compiled by markit

مؤشر مدراء المشتريات لبنك SABB HSBC لعام 2013

يحظر النشر حتى 08:30 (توقيت الرياض) 3 سبتمبر 2013

مؤشر PMI™ لبنك ساب SABB HSBC بالمملكة العربية السعودية

تسارع النمو لدى القطاع الخاص السعودي في أغسطس

النتائج الأساسية:

- زيادة نمو الإنتاج
- الطلبات الجديدة تشهد أسرع وتيرة للزيادة في أربعة أشهر
- هبوط أسعار الإنتاج رغم زيادة تضخم التكاليف

قام البنك السعودي البريطاني «ساب» بنشر نتائج مؤشر مدراء المشتريات (*PMI™*) الرئيسي للمملكة العربية السعودية SABB HSBC لشهر أغسطس 2013 - وهو عبارة عن تقرير شهري يصدره البنك ومجموعة HSBC. ويعكس المؤشر الأداء الاقتصادي لشركات ومؤسسات القطاع الخاص السعودي غير العاملة بالنفط عبر رصد مجموعة من المتغيرات تشمل: الإنتاج، والطلبات الجديدة، وتكاليف مستلزمات الإنتاج، وأسعار المنتجات، وحجم المشتريات، والمخزون، والتوظيف.

أظهرت بيانات الدراسة الأخيرة توسعًا جديدًا في أوضاع التشغيل لدى القطاع الخاص غير المنتج للنفط في المملكة العربية السعودية. كما سجل مؤشر مدراء المشتريات (*PMI™*) الرئيسي أعلى قراءة في أربعة أشهر حيث سجل 57.5 نقطة في شهر أغسطس، مرتفعًا عن قراءة شهر يوليو والتي كانت 56.6 نقطة. وقد تحسنت أوضاع التشغيل في كل شهر من شهور الدراسة حتى الآن.

شهد الإنتاج زيادة بوتيرة متسارعة في شهر أغسطس، حيث أبلغ 22% من المشاركين في الدراسة عن زيادة النشاط. تم ذكر زيادة الأعمال على أنها المحرك الرئيسي خلف الزيادة الأخيرة. وتماشيًا مع نمو الإنتاج القوي كانت هناك زيادة قوية في الطلبات الجديدة. كانت الزيادة الأخيرة مدفوعة في جانب منها بتحسن أوضاع السوق، وزيادة جهود فرق المبيعات والتسويق. وكان النمو هو النمو الأقوى منذ شهر أبريل. في الوقت ذاته، شهدت الطلبات الواردة من الأسواق الأجنبية مزيدًا من القوة.

شهدت أسعار مستلزمات الإنتاج لدى شركات القطاع الخاص غير المنتجة للنفط في المملكة العربية السعودية زيادة بأسرع معدل في أربعة أشهر خلال شهر أغسطس مدفوعةً بزيادة أسعار الشراء وتكاليف التوظيف. طبقًا للأدلة المتواترة، كانت زيادة أسعار الشراء تعود في جانب منها إلى الضغوط التضخمية العامة وزيادة طلب السوق.

بالمقارنة مع الزيادة المتسارعة في تكاليف مستلزمات الإنتاج، قامت شركات القطاع الخاص السعودي غير المنتجة للنفط بخفض أسعارها استجابة منها لزيادة منافسة السوق. حيث شهدت أسعار البيع تراجعًا للشهر الثاني على التوالي، وثاني أقوى معدل على مدار تاريخ الدراسة التي بدأت منذ 49 شهرًا.

كما هو الحال خلال أغلب فترات الدراسة حتى الآن، شهدت مستويات التوظيف زيادة خلال شهر أغسطس. وقد علقت الشركات التي قامت بزيادة أعداد العاملين عادة على زيادة متطلبات الإنتاج. وشهد معدل خلق الوظائف الأخير تحررًا طفيفًا عما كان عليه في شهر يوليو وجاء دون متوسط سلسلة الدراسة، حيث أبلغت غالبية الشركات عن عدم تغيير أعداد العاملين.

شهدت تراكمات الأعمال زيادة بأسرع وتيرة لها على مدار عام ونصف في شهر أغسطس، مع إشارة قرابة 12% من أعضاء اللجنة إلى زيادة حجم الأعمال غير المنجزة. ربط أعضاء اللجنة الزيادة في حجم الطلبات غير المنجزة بزيادة الأعمال.

كانت زيادة المبيعات هي العامل الرئيسي للزيادة الأخيرة في نشاط الشراء لدى شركات القطاع الخاص السعودي غير المنتجة للنفط. جاء معدل الزيادة الأخير متماشيًا مع المعدل المسجل في شهر يوليو. في الوقت ذاته، شهد مخزون المشتريات تراكمًا بأضعف وتيرة منذ شهر ديسمبر 2011، مع إشارة الغالبية العظمى من المشاركين في الدراسة إلى عدم تغيير مستويات المخزون.

شهدت المهل الزمنية المستغرقة في التسليم قصرًا مرة أخرى في شهر أغسطس. وقد ربط أعضاء اللجنة هذا التحسن بزيادة منافسة السوق.

مؤشر مدراء المشتريات لبنك SABB HSBC بالمملكة العربية السعودية (*PMI™*)

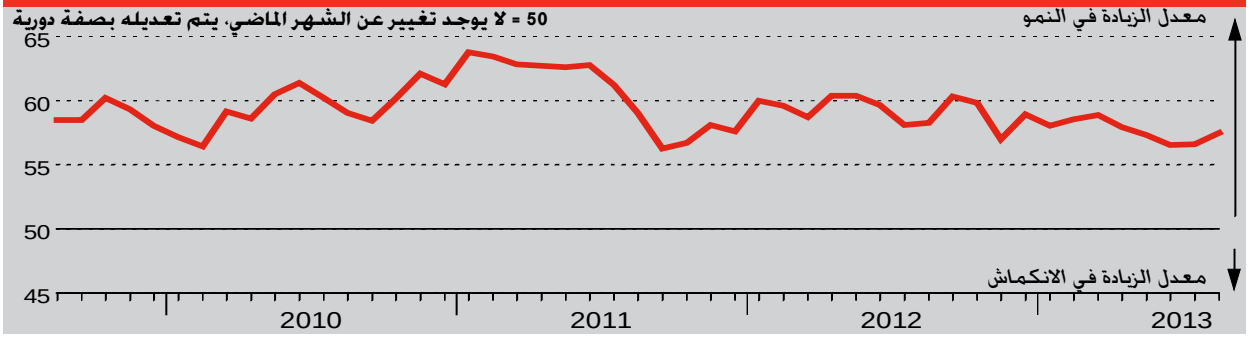

يعتبر مؤشر مدراء المشتريات الرئيسي (*PMI™*) لمجموعة ساب SABB HSBC بالمملكة العربية السعودية مؤشر مركب تم تصميمه ليعطي نظرة عامة على النشاط/ الاقتصاد في القطاع الخاص السعودي غير العامل في النفط. يتم أخذ المؤشرات من المؤشرات الفردية على نطاق واسع والتي تقيس التغيرات في الإنتاج، الطلبات الجديدة، التوظيف، مواعيد تسليم الموردين ومخزون البضائع المشتراة. تشير قراءة مؤشر مدراء المشتريات (*PMI™*) التي تسجل أقل من 50.0 نقطة إلى وجود تراجع عام في الاقتصاد؛ بينما تشير القراءة التي تسجل أعلى من 50.0 نقطة إلى توسع عام. أما القراءة التي تسجل 50.0 نقطة فهي تشير إلى عدم وجود تغيير. كلما زاد الفرق بين القراءة وبين 50.0 نقطة، زاد معدل التغير المسجل من قبل المؤشر. يعتبر *Purchasing Managers' Index™* و*PMI™* علامات تجارية مسجلة باسم Markit Economics Limited، ويقوم HSBC باستخدام العلامات الواردة أعلاه بموجب ترخيص. تعتبر كلمة Markit وشعار Markit علامات تجارية مسجلة باسم Markit Group Limited.

HSBC SABB ساب Local vision, international expertise markit

مؤشر الإنتاج

س. يرجى مقارنة معدل الإنتاج/الإنتاجية هذا الشهر مع معدل الإنتاج/الإنتاجية الشهر الماضي.

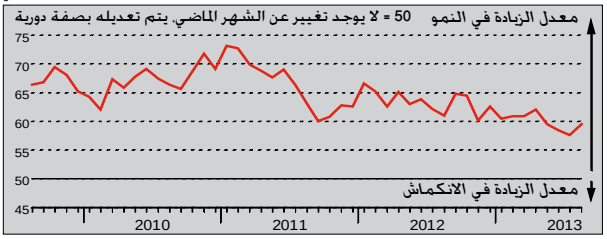

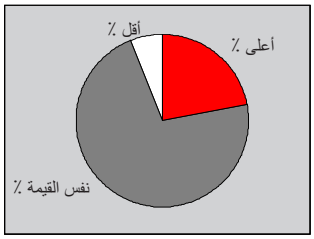

أبلغت شركات القطاع الخاص السعودي غير المنتجة للنفط عن زيادة أخرى في مستويات الإنتاج خلال شهر أغسطس. في حين ظل معدل التوسع دون المتوسط العام لسلسلة الدراسة، إلا أن زيادة الإنتاج قد سجلت أقوى معدل في ثلاثة أشهر. وعزى أعضاء اللجنة زيادة النشاط إلى زيادة الأعمال الجديدة الواردة.

مؤشر الطلبات الجديدة

س. يرجى مقارنة مستوى الطلبات الجديدة/العمل الجديد هذا الشهر بالوضع في الشهر الماضي.

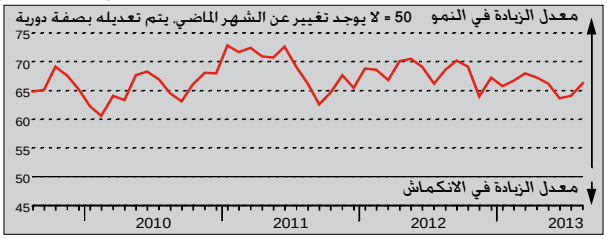

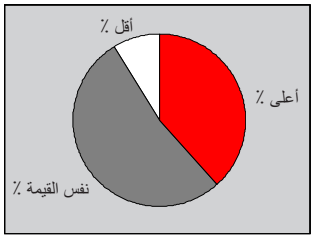

أظهرت بيانات شهر أغسطس وجود زيادة قوية في الأعمال الجديدة لدى شركات القطاع الخاص السعودي غير المنتجة للنفط، مع إشارة 38% من أعضاء اللجنة إلى وجود زيادة في حجم الطلبات الجديدة. تسارع معدل التوسع للشهر الثاني على التوالي وكان هو الأسرع منذ شهر أبريل. كما ساهمت زيادة جهود المبيعات وتحسن أوضاع السوق في نمو الأعمال الجديدة، طبقًا لما أورده أعضاء اللجنة.

طلبات التصدير الجديدة

س. يرجى مقارنة مستوى طلبات التصدير الجديدة التي تم تلقيها هذا الشهر بالوضع في الشهر الماضي.

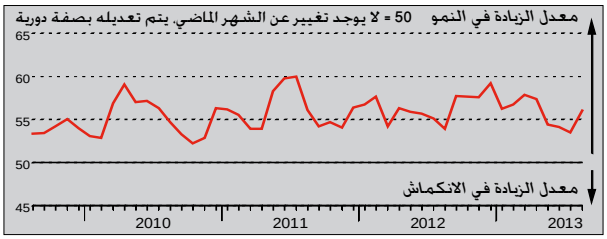

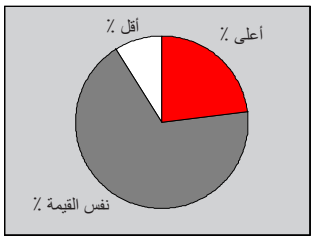

سجل مؤشر طلبات التصدير الجديدة الذي يتم تعديله دوريًا فوق المستوى المحايد 50.0 نقطة في شهر أغسطس، مشيرًا إلى زيادة الطلب الأجنبي على المنتجات والخدمات السعودية. كما شهدت الأعمال الجديدة الواردة من الخارج زيادة بأقوى معدل في أربعة أشهر وقد تم ربط هذه الزيادة بتحسن الأوضاع الاقتصادية.

مؤشر تراكم الأعمال غير المنجزة

س. يرجى مقارنة مستوى الأعمال المعلقة في شركتك هذا الشهر بالوضع في الشهر الماضي.

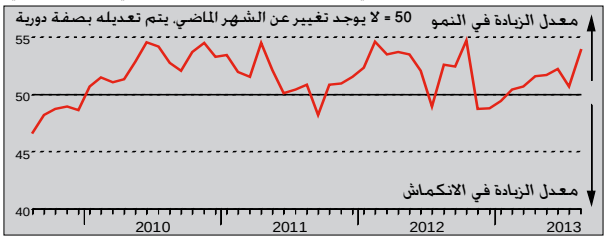

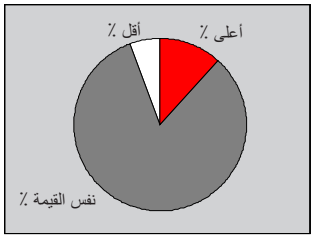

استمرت تراكمات الأعمال في الزيادة في شهر أغسطس، بمدة الفترة الحالية لزيادة الأعمال المعلقة للشهر السابع. كان معدل التراكم الأخير هو المعدل الأعلى منذ شهر فبراير 2012، مع إشارة حوالي 12% من المشاركين إلى زيادة الأعمال المعلقة. كانت زيادة العمل هي المحرك الرئيسي لزيادة الأعمال غير المنجزة، طبقًا لأعضاء اللجنة.

مؤشر مواعيد تسليم الموردين

س. يرجى مقارنة مواعيد تسليم الموردين (مع اعتبار الحجم) هذا الشهر بالوضع في الشهر الماضي.

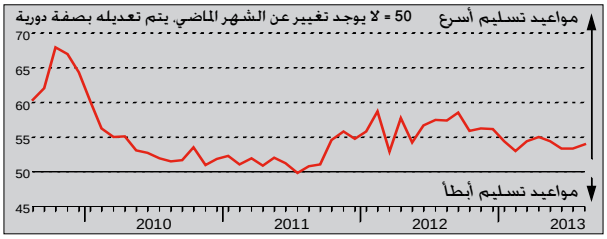

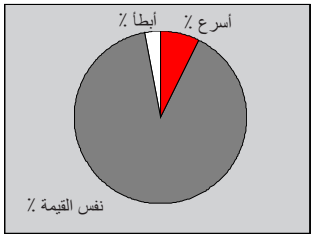

كما هو الحال خلال أغلب فترات الدراسة حتى الآن، شهدت المهل الزمنية المستغرقة في التسليم قصرًا خلال شهر أغسطس. ظهر هذا واضحًا من خلال قراءة مؤشر مواعيد تسليم الموردين الذي يتم تعديله دوريًا حيث جاءت أعلى من المستوى المحايد 50.0 نقطة. وقد ربط أعضاء اللجنة هذا التحسن في أداء الموردين بزيادة منافسة السوق.

All Intellectual Property Rights owned by Markit Economics Limited

مؤشر التوظيف

س. يرجى مقارنة مستوى التوظيف في وحدتك بالوضع في الشهر الماضي.

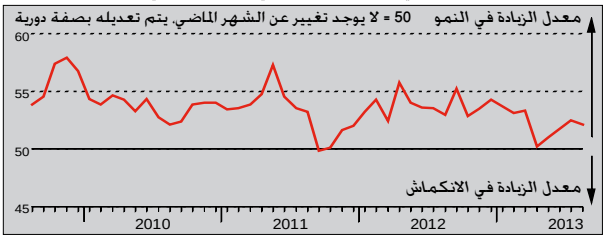

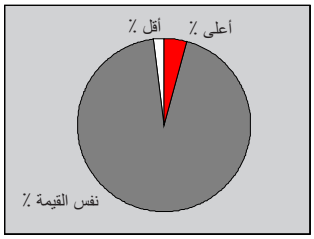

قامت شركات القطاع الخاص السعودي غير المنتجة للنفط بزيادة أعداد العاملين لديها خلال شهر أغسطس. وبهذا تكون مستويات التوظيف قد شهدت زيادة مستمرة منذ شهر أكتوبر 2011. وكان معدل خلق الوظائف الجديدة الأخير هو ثاني أعلى معدل في خمسة أشهر. طبقًا للأدلة المتواترة، كانت زيادة أعداد العاملين مدفوعة بزيادة متطلبات الإنتاج.

مؤشر أسعار الإنتاج

س. يرجى مقارنة متوسط السعر الذي دفعته هذا الشهر بالوضع في الشهر الماضي.

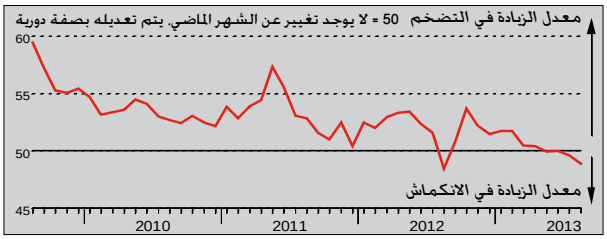

أظهرت بيانات الدراسة الأخيرة تراجعًا في متوسط الأسعار لدى شركات القطاع الخاص غير المنتجة للنفط في المملكة العربية السعودية. وقد ربط أعضاء اللجنة هذا التراجع في الأسعار بزيادة المنافسة في السوق. في حين أن أسعار البيع قد شهدت تراجعًا بثاني أقوى معدل في تاريخ الدراسة التي بدأت منذ 49 شهرًا. كان التراجع الإجمالي متواضعًا مع إبلاغ غالبية أعضاء اللجنة عن عدم وجود تغيير في الأسعار.

مؤشر إجمالي أسعار مستلزمات الإنتاج

س. يرجى مقارنة إجمالي متوسط سعر المستلزمات هذا الشهر بالوضع في الشهر الماضي.

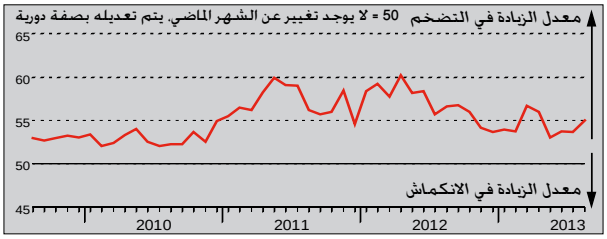

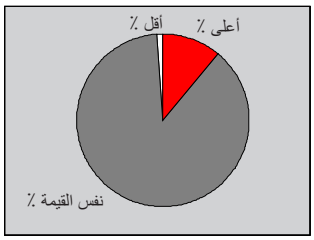

سجل مؤشر إجمالي أسعار مستلزمات الإنتاج فوق المستوى المحايد 50.0 نقطة في شهر أغسطس، مشيرًا إلى زيادة أخرى في تكاليف مستلزمات الإنتاج لدى القطاع الخاص السعودي غير المنتج للنفط. شهدت أسعار الإنتاج زيادة بأسرع وتيرة منذ شهر أبريل، مع تسجيل 11% من الشركات زيادة تكاليف مستلزمات الإنتاج.

تكاليف مستلزمات الإنتاج: مؤشر أسعار الشراء

س. يرجى مقارنة سعر مشترياتك (مع اعتبار الحجم) هذا الشهر بالوضع في الشهر الماضي.

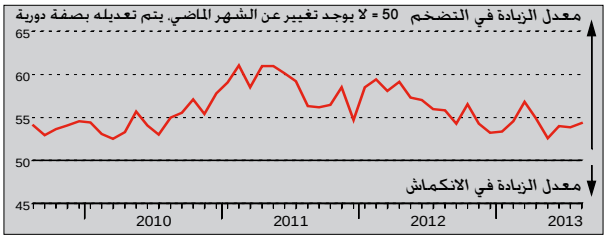

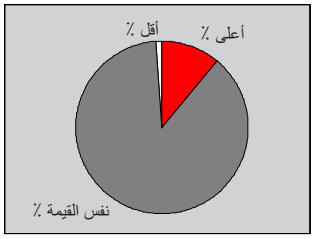

سجلت شركات القطاع الخاص غير المنتجة للنفط في المملكة العربية السعودية زيادة في أسعار الشراء في شهر أغسطس. سجل 11% تحديدًا من أعضاء اللجنة زيادة في أعباء التكاليف، في حين أشار 1% فقط إلى هبوط أسعار الشراء. كان تضخم الأسعار الأخير هو الأعلى في أربعة أشهر وجاء مدفوعًا بالضغوط التضخمية العامة وزيادة طلب السوق.

تكاليف مستلزمات الإنتاج: مؤشر تكاليف الموظفين

س. يرجى مقارنة متوسط السعر الذي دفعته كرواتب/أجور هذا الشهر بالوضع في الشهر الماضي.

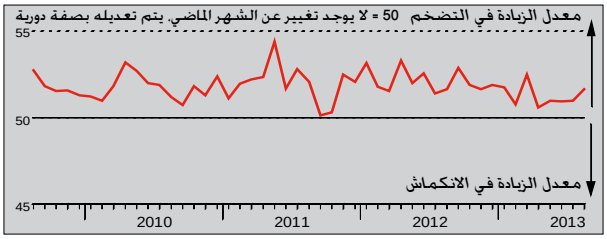

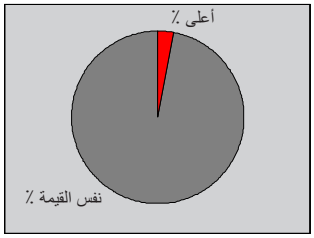

شهد متوسط تكاليف التوظيف لدى القطاع الخاص السعودي غير المنتج للنفط زيادة في شهر أغسطس. تسارع معدل تضخم الأجور عما كان عليه في شهر يوليو. وكان الأقوى منذ شهر مارس. وعلى الرغم من ذلك، فقد كانت الزيادة الإجمالية في متوسط الأجور معتدلة حيث أبلغت الغالبية العظمى من الشركات عن عدم تغيير في متوسط الرواتب.

مؤشر عروض الشراء

س. يرجى مقارنة كمية العناصر التي تم شرائها (بالوحدة) هذا الشهر بالوضع في الشهر الماضي.

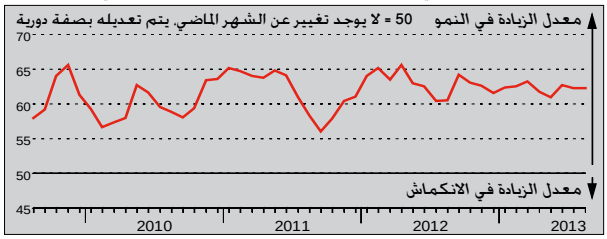

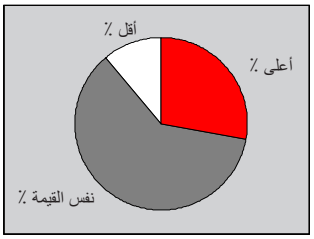

أظهرت بيانات شهر أغسطس زيادة أخرى في أنشطة الشراء لدى شركات القطاع الخاص السعودي غير المنتجة للنفط. مع تسجيل مؤشر حجم المشتريات فوق المستوى المحايد 50.0 نقطة. جاء معدل التوسع الأخير متماشيًا مع بيانات شهر يوليو وقد تم ربطها بشكل عام بزيادة العمل.

مؤشر المخزون من المشتريات

س. يرجى مقارنة مخزون المشتريات (بالوحدة) بالوضع في الشهر الماضي.

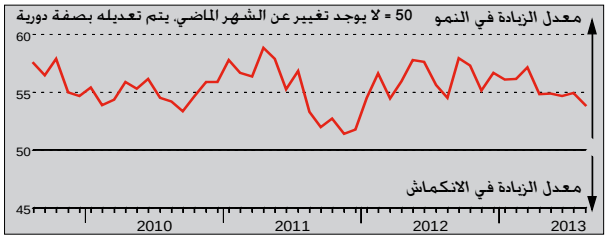

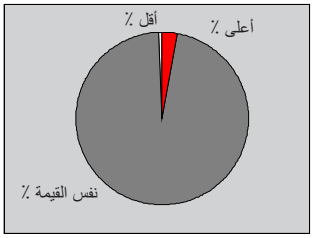

أدى زيادة متطلبات الإنتاج إلى مزيد من تراكم المخزون من المشتريات لدى شركات القطاع الخاص السعودي غير المنتجة للنفط خلال شهر أغسطس. وعلى الرغم من ذلك، كانت الزيادة الأخيرة هي الأضعف منذ شهر ديسمبر 2011، حيث أبلغ غالبية أعضاء اللجنة عن عدم تغيير مستويات المخزون.

مؤشرات PMI™ الدولية

الاقتصاد العام الإماراتي

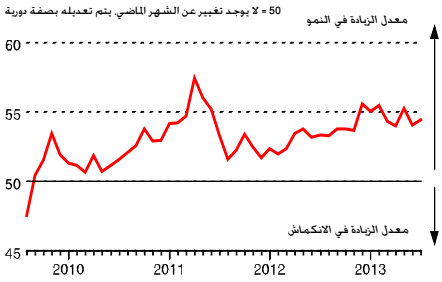

المصدر: HSBC، Markit.

سجل مؤشر مدراء المشتريات (PMI™) الرئيسي لشركة HSBC في الإمارات العربية المتحدة والذي يجري تعديله بصورة دورية - وهو مؤشر مركب تم إعداده ليقدم مقياسًا رقميًا بسيطًا يسهل فهم الأداء الاقتصادي للقطاع الاقتصادي الخاص الغير منتج للنفط - 54.5 نقطة في شهر يوليو، مسجلاً ارتفاعًا طفيفًا عن قراءة شهر يونيو والتي كانت 54.1 نقطة مما أدى إلى وصول فترة تحسن أوضاع التشغيل الحالية إلى 47 شهرًا.

المؤشر المركب لمنطقة اليورو

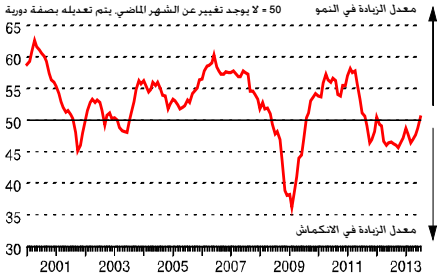

المصدر: Markit.

سجل شهر يوليو عودة مؤقتة إلى التوسع في اقتصاد منطقة اليورو. حيث سجل الإنتاج الصناعي توسعًا قويًا وقد تحرك الاتجاه في نشاط الخدمات مقتربًا من تحقيق الاستقرار. ارتفع مؤشر الإنتاج المركب لمؤشر PMI لشركة ماركيت في منطقة اليورو في يوليو حيث سجل 50.5 مقتربًا من أعلى مستوى في عامين حيث سجل فوق المستوى المحايد 50.0 للمرة الأولى منذ شهر يونيو 2012.

قطاع الصناعات والخدمات الأمريكي

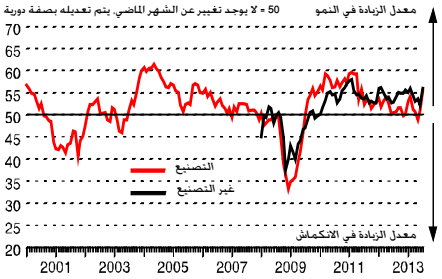

المصدر: ISM.

شهدت أوضاع التشغيل لدى قطاع الصناعات الأمريكي تحسنًا بأسرع وتيرة خلال 25 شهرًا وذلك في شهر يوليو، مع تسجيل مؤشر مدراء المشتريات (PMI™) الرئيسي 55.4 نقطة مرتفعًا عن قراءة شهر يوليو 50.9 نقطة. كما أبلغت الشركات غير الصناعية عن تحسن أوضاع التشغيل. وقد ارتفع المؤشر الرئيسي من 52.2 نقطة في شهر يونيو إلى 56.0 نقطة في شهر يوليو وهي أعلى قراءة مكررة على مدار 17 فترة من فترات الدراسة.

ملاحظات على البيانات وطريقة العرض

يستند مؤشر الأداء الاقتصادي (PMI™) إلى البيانات المجمعة من الإجابات الشهرية على الاستبيانات التي يتم إرسالها للمسئولين التنفيذيين في حوالي 400 شركة من شركات القطاع الخاص، والتي تم انتقائها بعناية لتمثل الهيكل الحقيقي لاقتصاد المملكة العربية السعودية، بما في ذلك التصنيع، والخدمات، والإنشاء، والبيع بالتجزئة. اللجنة متطابقة مع مجموعة التصنيف الصناعي القياسي (SIC)، بناء على إسهام الصناعة في إجمالي الناتج المحلي (GDP). تعكس إجابات الاستبيان حجم التغيير، إن وجد، في الشهر الحالي مقارنة بالشهر الماضي بناء على البيانات التي يتم جمعها في منتصف الشهر. يعرض «التقرير» لكل مؤشر من المؤشرات النسبة المئوية التي توضحها كل إجابة، وصافي التغيير بين رقم أعلى/ أفضل التغييرات وأقل/أسوأ الإجابات، ومؤشر «الانتشار». وهذا المؤشر عبارة عن مجموعة من الردود الإيجابية، إضافة إلى أن نصف هذه الإجابات تشير إلى «نفس القيمة».

إن مؤشر مديري المشتريات (PMI™) هو مؤشر مركب من خمسة مؤشرات فردية تضم القيم التالية: الطلبات الجديدة - 0.3، الإنتاج - 0.25، التوظيف - 0.2، ومواعيد تسليم الموردين - 0.15، مخزون العناصر التي تم شراؤها - 0.1، مع عكس مؤشر مواعيد التسليم بحيث تتحرك في اتجاه قابل للمقارنة.

تعتبر مؤشرات الانتشار ذات خصائص مؤشرات رئيسية، وهي ملخص قياس مناسب يوضح الاتجاه السائد للتغيير. تشير قراءة المؤشر الأعلى من 50 إلى زيادة شاملة في المتغير، والأقل من 50 إلى الانخفاض. لا تقم ماركيت Markit بتعديل بيانات الدراسة الأساسية بعد النشر الأول، في حين يمكن إعادة النظر في عوامل التعديل الموسمية من حين لآخر وفقاً لما يقتضيه الأمر الذي سيؤثر على سلسلة البيانات التي يتم تعديلها بصفة موسمية.

تحذير

تمتلك Markit Economics Limited حقوق الملكية الفكرية لمؤشر الأداء الاقتصادي (PMI™) لشركة SABB HSBC المملكة العربية السعودية. ولا يسمح بأي استخدام غير مصرح به. يتضمن على سبيل المثال لا الحصر، النسخ، أو التوزيع، أو النشر، أو نقل البيانات بأي وسيلة كانت دون موافقة مسبقة من مجموعة Markit. ولا تتحمل مجموعة Markit أي مسئولية، أو التزام حيال المحتوى أو المعلومات («البيانات») الواردة في هذا التقرير، أو أي أخطاء، أو حالات عدم الدقة، أو حالات الحذف، أو تأخير للبيانات، أو عن أي إجراء يتخذ على أساس هذا التقرير. ولا تتحمل مجموعة Markit أي مسئولية في أي حال من الأحوال عن الأحداث الخاصة، أو الأضرار التبعية التي تنتج عن استخدام البيانات الواردة في التقرير. يعتبر Purchasing Managers' Index™ و PMI™ علامات تجارية مسجلة باسم Markit Economics Limited، ويقوم HSBC باستخدام العلامات الواردة أعلاه بموجب ترخيص. تعتبر كلمة Markit وشعار Markit علامات تجارية مسجلة باسم Markit Group Limited.

 All Intellectual Property Rights owned by Markit Economics Limited