compiled by markit

مؤشر مدراء المشتريات لبنك SABB HSBC لعام 2013

يحظر النشر حتى 08:30 (توقيت الرياض) 5 أغسطس 2013

مؤشر PMI™ لبنك ساب SABB HSBC بالمملكة العربية السعودية

نمو النشاط يشهد مزيدًا من التباطؤ

النتائج الأساسية:

- التوسع الأضعف في الإنتاج منذ بدء جمع البيانات في شهر أغسطس 2009
- الطلبات الجديدة تشهد زيادة بوتيرة أسرع هامشيًا
- تراجع أسعار الشركات للمرة الأولى منذ أغسطس 2012

قام البنك السعودي البريطاني "ساب" بنشر نتائج مؤشر مدراء المشتريات (*PMI™*) الرئيسي للمملكة العربية السعودية SABB HSBC لشهر يوليو 2013 - وهو عبارة عن تقرير شهري يصدره البنك ومجموعة HSBC. ويعكس هذا التقرير الأداء الاقتصادي لشركات ومؤسسات القطاع الخاص السعودي غير المنتجة للنفط عبر رصد مجموعة من المتغيرات تشمل: الإنتاج، والطلبات الجديدة، وتكاليف مستلزمات الإنتاج، وأسعار المنتجات، وحجم المشتريات، والمخزون، والتوظيف.

سجل مؤشر مدراء المشتريات (*PMI™*) الرئيسي 56.6 نقطة في شهر يوليو مشيرًا إلى مزيد من التحسن في مجمل أوضاع التشغيل لدى شركات القطاع الخاص السعودي غير المنتجة للنفط. وعلى الرغم، فقد تحرر معدل التحسن ووصل إلى أضعف معدل له منذ بدء جمع البيانات في أغسطس 2009.

شهد الإنتاج مزيدًا من النمو في شهر يوليو، إلا أن معدل التوسع قد تراجع للشهر الثالث على التوالي وكان هو الأضعف على مدار 48 شهرًا وهي إجمالي عمر الدراسة. ومع هذا، فقد ظل التوسع الإجمالي قويًا مع إبلاغ 24% من الشركات عن نمو النشاط.

كما شهدت الطلبات الجديدة أيضًا نموًا قويًا مع ربط أعضاء اللجنة هذه الزيادة بتحسن جهود فرق المبيعات وتحسن الأوضاع الاقتصادية. وكان معدل التوسع قد شهد صعودًا طفيفًا عن انخفاضه في شهر أبريل إلى أدنى مستوى له في 21 شهرًا، ولكنه ظل دون المتوسط العام للدراسة. في الوقت ذاته، شهد الطلب من أسواق التصدير زيادة بأبطأ وتيرة منذ شهر نوفمبر 2010.

شهدت أعداد القوى العاملة ومستويات الأعمال غير المنجزة ارتفاعًا في شهر يوليو، مدفوعة بزيادة الأعمال الجديدة. وفي حين تسارع معدل خلق الوظائف الجديدة ووصل إلى أقوى معدل له منذ شهر مارس، شهدت الأعمال المتراكمة زيادة بأبطأ وتيرة في أربعة أشهر. وبالتزامن مع ذلك، تحسن أداء الموردين، حيث تم الاتفاق على سرعة مواعيد التسليم مع الموردين لتلبية احتياجات السوق. كما أبلغ قرابة 7% من المشاركين عن تحسن مواعيد التسليم، في حين أشار 1% فقط إلى تراجعها.

شهد إجمالي أسعار مستلزمات الإنتاج زيادة لدى شركات القطاع الخاص السعودي غير المنتجة للنفط في شهر يوليو، مع عدم تغيير معدل تضخم التكاليف بشكل كبير عما كان عليه الشهر السابق. وقد ربط أعضاء اللجنة زيادة أسعار الشراء بالضغوط التضخمية العامة وزيادة أسعار المواد الخام.

وفي حين واصلت تكاليف مستلزمات الإنتاج الزيادة، قامت شركات القطاع الخاص السعودي غير المنتجة للنفط بتخفيض أسعارها للمرة الأولى منذ أغسطس الماضي، وإن كان ذلك هامشيًا فقط. وكانت زيادة المنافسة في السوق هي العامل الرئيسي خلف تراجع أسعار البيع، طبقًا لما أورده أعضاء اللجنة.

شهدت أنشطة الشراء لدى شركات القطاع الخاص السعودي غير المنتجة للنفط زيادة قوية في شهر يوليو، مع قيام 32% من الشركات بزيادة مشترياتها من المواد الخام والبضائع نصف المصنعة. وقد عزى المشاركون زيادة أنشطة الشراء في الغالب إلى زيادة العمل.

شهد مخزون المشتريات تراكمًا بأسرع وتيرة في أربعة أشهر وذلك في شهر يوليو، مع إبلاغ 12% من الشركات عن زيادة مخزون مستلزمات الإنتاج لديها.

مؤشر مدراء المشتريات لبنك SABB HSBC بالمملكة العربية السعودية (*PMI™*)

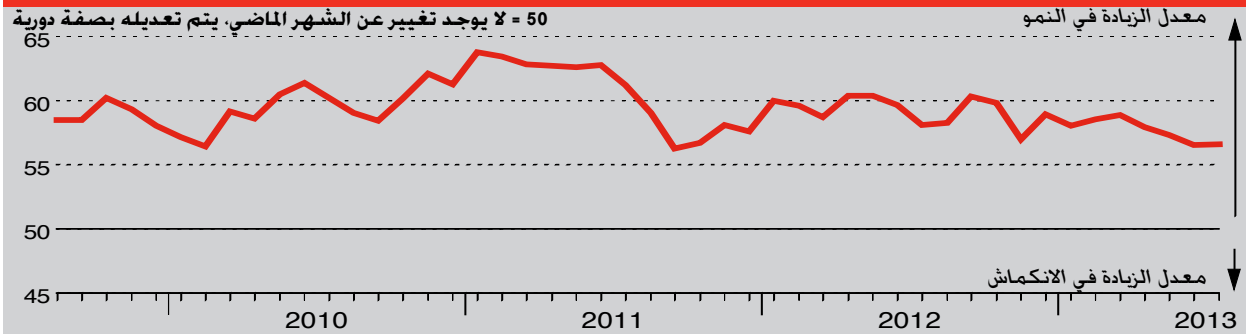

يعتبر مؤشر مدراء المشتريات الرئيسي (*PMI™*) لمجموعة ساب SABB HSBC بالمملكة العربية السعودية مؤشر مركب تم تصميمه ليعطي نظرة عامة على النشاط/ الاقتصاد في القطاع الخاص السعودي غير العامل في النفط. يتم أخذ المؤشرات من المؤشرات الفردية على نطاق واسع والتي تقيس التغيرات في الإنتاج، الطلبات الجديدة، التوظيف، مواعيد تسليم الموردين ومخزون البضائع المشتراة. تشير قراءة مؤشر مدراء المشتريات (*PMI™*) التي تسجل أقل من 50.0 نقطة إلى وجود تراجع عام في الاقتصاد؛ بينما تشير القراءة التي تسجل أعلى من 50.0 نقطة إلى توسع عام. أما القراءة التي تسجل 50.0 نقطة فهي تشير إلى عدم وجود تغيير. كلما زاد الفرق بين القراءة وبين 50.0 نقطة، زاد معدل التغير المسجل من قبل المؤشر. يعتبر *Purchasing Managers' Index™* و*PMI™* علامات تجارية مسجلة باسم Markit Economics Limited، ويقوم HSBC باستخدام العلامات الواردة أعلاه بموجب ترخيص. تعتبر كلمة Markit وشعار Markit علامات تجارية مسجلة باسم Markit Group Limited.

HSBC SABB ساب Local vision, international expertise markit

مؤشر الإنتاج

س. يرجى مقارنة معدل الإنتاج/الإنتاجية هذا الشهر مع معدل الإنتاج/الإنتاجية الشهر الماضي.

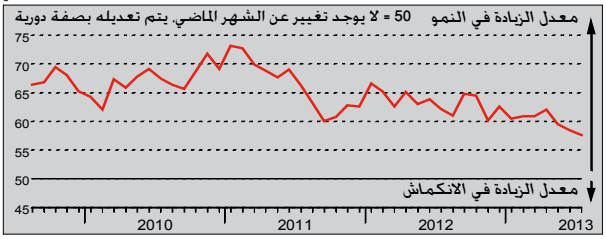

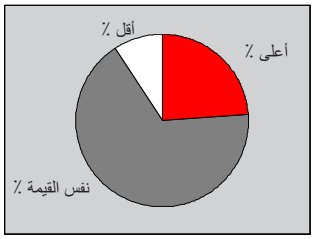

أظهرت بيانات شهر يوليو مزيدًا من التوسع في الإنتاج لدى شركات القطاع الخاص السعودي غير المنتجة للنفط، مع إشارة 24% من الشركات إلى زيادة النشاط. ربطت الشركات الزيادة الإجمالية بزيادة الطلب وتحسن أوضاع السوق. ومع ذلك، فقد تسارع معدل النمو بأبطأ وتيرة على مدار تاريخ الدراسة التي بدأت منذ 48 شهرًا.

مؤشر الطلبات الجديدة

س. يرجى مقارنة مستوى الطلبات الجديدة/العمل الجديد هذا الشهر بالوضع في الشهر الماضي.

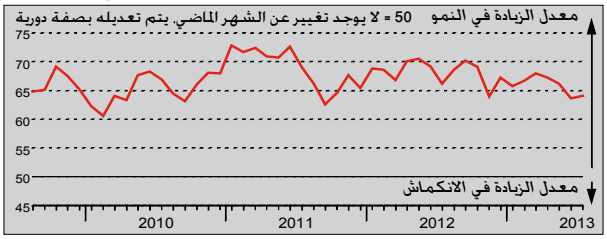

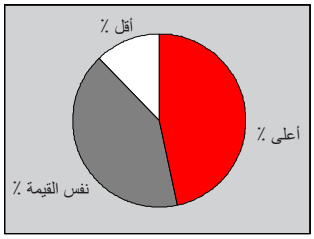

سجل مؤشر الطلبات الجديدة الذي يتم تعديله دوريًا فوق المستوى المحايد 50.0 نقطة في شهر يوليو. سجل حوالي 47% من أعضاء اللجنة زيادة في حجم الطلبات الجديدة، وقد عزوا هذه الزيادة إلى تحسن الأوضاع الاقتصادية، وزيادة أعمال الإنشاء وتحسن جهود فرق المبيعات. وكان معدل التوسع قد شهد صعودًا طفيفًا عن انخفاضه في شهر يونيو، ولكنه ظل دون المتوسط العام للدراسة.

طلبات التصدير الجديدة

س. يرجى مقارنة مستوى طلبات التصدير الجديدة التي تم تلقيها هذا الشهر بالوضع في الشهر الماضي.

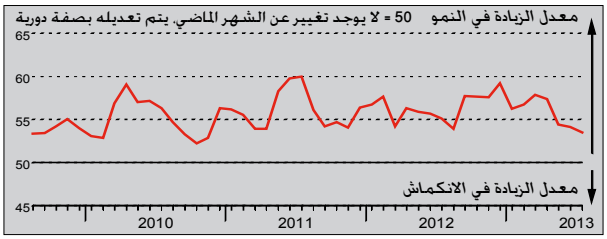

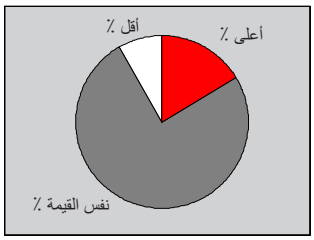

شهدت الأعمال الجديدة الواردة من الخارج لدى شركات القطاع الخاص السعودي غير المنتجة للنفط زيادةً خلال شهر يوليو. في حين شهد الطلب الأجنبي زيادة في كل شهر على مدار تاريخ الدراسة، فقد تراجع معدل التوسع للشهر الرابع على التوالي ووصل إلى أدنى مستوى له منذ شهر نوفمبر 2010. وقد أبلغ حوالي 16% من الشركات عن زيادة الأعمال الواردة من الأسواق الأجنبية، في الوقت الذ أبلغ فيه 8% عن وجود تراجع.

مؤشر تراكم الأعمال غير المنجزة

س. يرجى مقارنة مستوى الأعمال المعلقة في شركتك هذا الشهر بالوضع في الشهر الماضي.

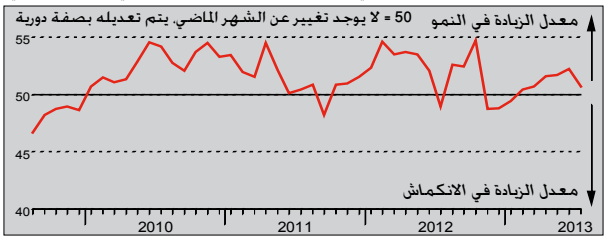

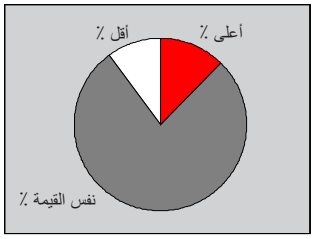

شهد متوسط الأعمال غير المنجزة لدى شركات القطاع الخاص السعودي غير المنتجة للنفط زيادة في شهر يوليو، مما أدى إلى وصول الفترة الحالية لزيادة الأعمال المعلقة إلى الشهر السادس. ومع ذلك فقد شهد معدل التراكم الأخير تحررًا وكان هامشيًا فقط في مجمله. ونظراً للإبلاغ عن زيادة حجم الأعمال المعلقة، فقد ربط أعضاء اللجنة هذا غالبًا بزيادة الطلبات الجديدة.

مؤشر مواعيد تسليم الموردين

س. يرجى مقارنة مواعيد تسليم الموردين (مع اعتبار الحجم) هذا الشهر بالوضع في الشهر الماضي.

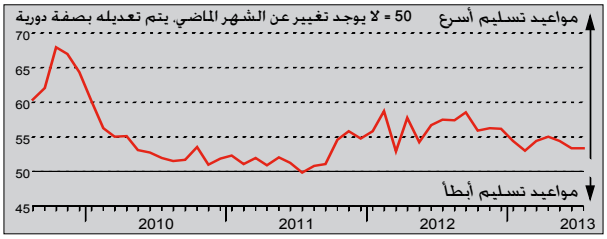

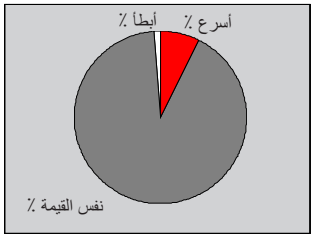

شهد متوسط المهل الزمنية المستغرقة في تسليم مستلزمات الإنتاج قصرًا خلال شهر يوليو. أبرزها مؤشر مواعيد تسليم الموردين الذي يتم تعديله دوريًا حيث سجل أعلى من المستوى المحايد 50.0 نقطة. وقد ذكر أعضاء اللجنة أنه تم الاتفاق مع الموردين على سرعة مواعيد التسليم تماشيًا مع زيادة متطلبات الإنتاج. وبهذا يكون أداء الموردين قد شهد تحسنًا للشهر 24 على التوالي، رغم أن وتيرة التحسن تباطأت ووصلت إلى أدنى مستوى لها منذ شهر فبراير.

All Intellectual Property Rights owned by Markit Economics Limited

مؤشر التوظيف

س. يرجى مقارنة مستوى التوظيف في وحدتك بالوضع في الشهر الماضي.

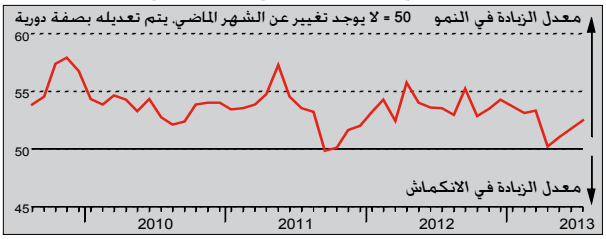

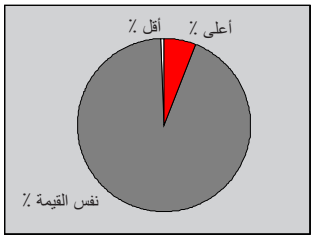

أظهرت بيانات الدراسة الأخيرة توسعًا جديدًا في أعداد القوى العاملة لدى القطاع الخاص غير المنتج للنفط في المملكة العربية السعودية. وبذلك تكون مستويات التوظيف قد شهدت زيادة للشهر 22 على التوالي. وكان معدل خلق الوظائف الجديدة هو الأسرع منذ شهر مارس. كما كانت زيادة الأعمال هي المحرك الرئيسي للزيادة الأخيرة في التوظيف، طبقًا لما أورده أعضاء اللجنة.

مؤشر أسعار الإنتاج

س. يرجى مقارنة متوسط السعر الذي دفعته هذا الشهر بالوضع في الشهر الماضي.

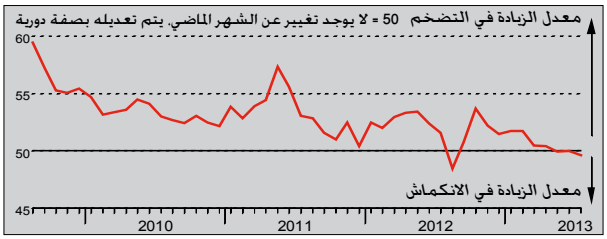

قامت شركات القطاع الخاص السعودي غير المنتجة للنفط بخفض أسعارها في شهر يوليو، مدفوعة بزيادة المنافسة في السوق. وقد شهدت أسعار البيع تراجعًا للمرة الأولى منذ شهر أغسطس، وإن كان ذلك هامشيًا فقط، حيث أبلغ غالبية المشاركين عن عدم تغيير أسعار الإنتاج عما كانت عليه خلال فترة الدراسة السابقة.

مؤشر إجمالي أسعار مستلزمات الإنتاج

س. يرجى مقارنة إجمالي متوسط سعر المستلزمات هذا الشهر بالوضع في الشهر الماضي.

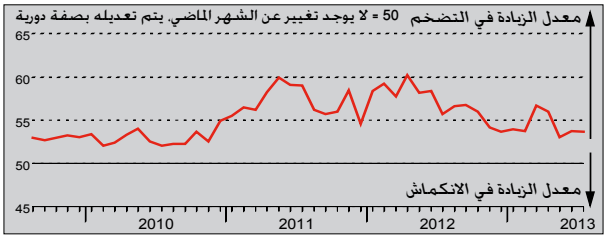

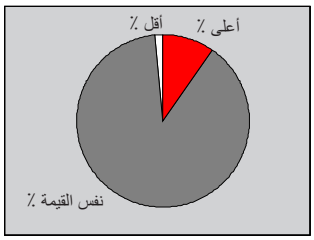

سجل مؤشر إجمالي أسعار مستلزمات الإنتاج فوق المستوى المحايد 50.0 نقطة في شهر يوليو، مشيرًا إلى زيادة أخرى في تكاليف مستلزمات الإنتاج لدى القطاع الخاص السعودي غير المنتج للنفط. لم يشهد معدل تضخم التكاليف تغيرًا كبيرًا عما كان عليه في شهر يونيو وظل دون المتوسط العام المسجل على مدار الدراسة.

تكاليف مستلزمات الإنتاج: مؤشر أسعار الشراء

س. يرجى مقارنة سعر مشترياتك (مع اعتبار الحجم) هذا الشهر بالوضع في الشهر الماضي.

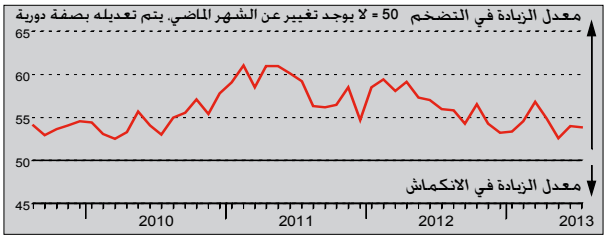

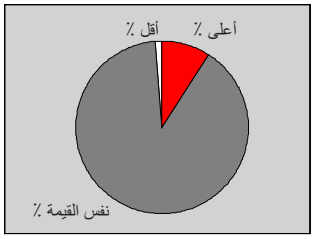

شهد متوسط أسعار الشراء لدى القطاع الخاص السعودي غير المنتج للنفط زيادة خلال شهر يوليو، حيث أبلغت 9% من الشركات عن زيادة في أعباء التكاليف. وكانت الضغوط التضخمية العامة وزيادة أسعار شراء المواد الخام ساهمت في زيادة التكاليف الأخيرة، طبقًا للمشاركين في الدراسة. كما كان معدل التضخم الأخير أضعف من الاتجاه الملحوظ على مدار تاريخ الدراسة.

تكاليف مستلزمات الإنتاج: مؤشر تكاليف الموظفين

س. يرجى مقارنة متوسط السعر الذي دفعته كرواتب/أجور هذا الشهر بالوضع في الشهر الماضي.

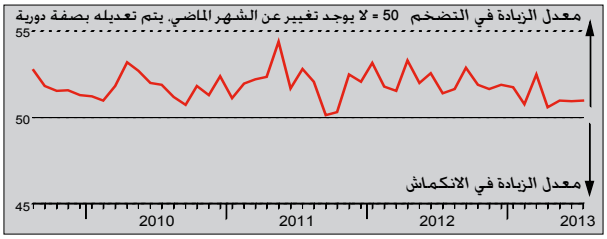

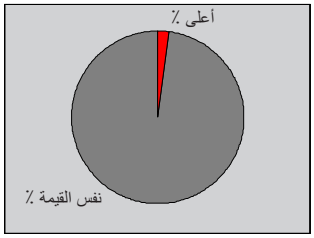

أشارت شركات القطاع الخاص غير المنتجة للنفط في المملكة العربية السعودية إلى زيادة أخرى في تكاليف التوظيف خلال شهر يوليو. لم يشهد معدل تضخم تكاليف التوظيف تغيرًا عن فترتي الدراسة السابقتين وجاء معتدلاً في مجمله. وقد أشار 2% فقط من أعضاء اللجنة إلى زيادة تكاليف التوظيف، في حين أبلغ الغالبية عن عدم تغيير الأجور.

مؤشر عروض الشراء

س. يرجى مقارنة كمية العناصر التي تم شرائها (بالوحدة) هذا الشهر بالوضع في الشهر الماضي.

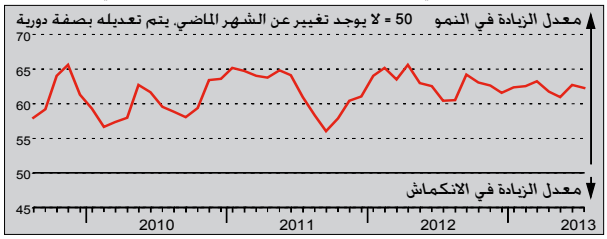

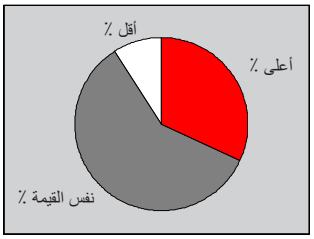

شهدت أنشطة الشراء لدى شركات القطاع الخاص السعودي غير المنتجة للنفط زيادة قوية خلال شهر يوليو. مع إشارة 32% من المشاركين في الدراسة إلى زيادة الشراء. وطبقًا للأدلة المتواترة، كانت الزيادة الأخيرة مدفوعة بزيادة الأعمال الجديدة بشكل أساسي. وقد شهد معدل التوسع تراجعًا هامشيًا عن المعدل المسجل في شهر يونيو. ولكنه ظل قويًا في مجمله.

مؤشر المخزون من المشتريات

س. يرجى مقارنة مخزون المشتريات (بالوحدة) بالوضع في الشهر الماضي.

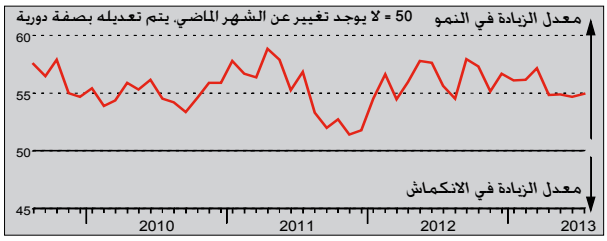

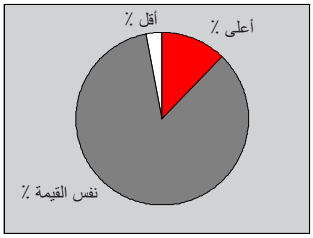

سجلت شركات القطاع الخاص السعودي غير المنتجة للنفط زيادة في المخزون من مستلزمات الإنتاج. وظهر ذلك من خلال مؤشر مخزون المشتريات الذي يتم تعديله دوريًا حيث سجل أعلى من المستوى المحايد 50.0 نقطة. وكان معدل التراكم الأخير هو المعدل الأقوى في أربعة أشهر. وتم ربط ذلك بنمو الطلبات الجديدة.

مؤشرات PMI™ الدولية

الاقتصاد العام الإماراتي

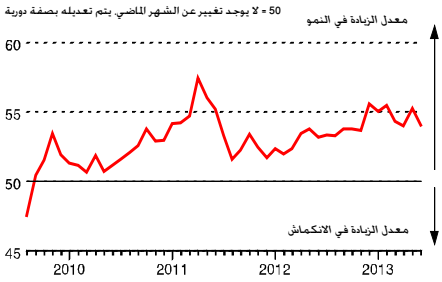

المصدر: HSBC، Markit.

سجل مؤشر مدراء المشتريات (PMI™) لمجموعة HSBC في الإمارات العربية المتحدة من 54.1 نقطة في شهر يونيو بانخفاض عن قراءة مايو 55.3 نقطة، مشيرًا إلى مزيد من التحسن في أوضاع التشغيل لدى القطاع شهد كل من النشاط والطلبات الجديدة والتوظيف ومخزون المشتريات تحسنًا. ولكن أعداد الموظفين فقط هي التي شهدت زيادة بمعدل سريع عن فترة الدراسة السابقة.

المؤشر المركب لمنطقة اليورو

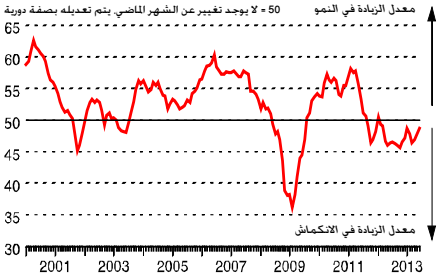

المصدر: Markit.

سجل مؤشر الإنتاج المركب لمؤشر مدراء المشتريات (PMI™) التابع لشركة ماركيت في منطقة اليورو 48.7 نقطة في يونيو بارتفاع عن قراءة شهر مايو 47.7 نقطة، مشيرًا إلى تحرر معدل الانكماش في الإنتاج الاقتصادي إلى أدنى مستوى في 15 شهرًا. ومع ذلك، أشارت القراءة الأخيرة إلى أن مجمل النشاط قد شهد هبوطًا في كل شهر من الشهور 17 الماضية.

قطاع الصناعات والخدمات الأمريكي

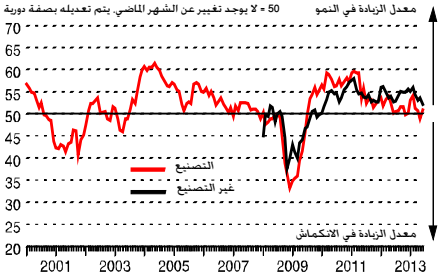

المصدر: ISM.

أشارت بيانات معهد إدارة التوريدات الأمريكي للتصنيع ISM إلى تحسن في إجمالي أوضاع التشغيل لدى قطاع الصناعات في الولايات المتحدة مع تسجيل المؤشر الرئيسي PMI لـ50.9 نقطة في شهر يونيو. بارتفاع عن 49.0 نقطة في شهر مايو. كانت قراءة شهر يونيو هي الأقوى في الربع الثاني. وقد تحسنت أوضاع التشغيل لدى القطاع غير الصناعي. وإن كان ذلك بمعدل أقل. سجل المؤشر الرئيسي أدنى قراءة له في 40 شهرًا حيث سجل 52.2 نقطة في شهر يونيو. متراجعًا عن 53.7 نقطة في شهر مايو.

ملاحظات على البيانات وطريقة العرض

يستند مؤشر الأداء الاقتصادي (PMI™) إلى البيانات المجمعة من الإجابات الشهرية على الاستبيانات التي يتم إرسالها للمسئولين التنفيذيين في حوالي 400 شركة من شركات القطاع الخاص، والتي تم انتقائها بعناية لتمثل الهيكل الحقيقي لاقتصاد المملكة العربية السعودية، بما في ذلك التصنيع، والخدمات، والإنشاء، والبيع بالتجزئة. اللجنة متطابقة مع مجموعة التصنيف الصناعي القياسي (SIC)، بناء على إسهام الصناعة في إجمالي الناتج المحلي (GDP). تعكس إجابات الاستبيان حجم التغيير، إن وجد، في الشهر الحالي مقارنة بالشهر الماضي بناء على البيانات التي يتم جمعها في منتصف الشهر. يعرض «التقرير» لكل مؤشر من المؤشرات النسبة المئوية التي توضحها كل إجابة، وصافي التغيير بين رقم أعلى/ أفضل التغييرات وأقل/أسوأ الإجابات، ومؤشر «الانتشار». وهذا المؤشر عبارة عن مجموعة من الردود الإيجابية، إضافة إلى أن نصف هذه الإجابات تشير إلى «نفس القيمة».

إن مؤشر مديري المشتريات (PMI™) هو مؤشر مركب من خمسة مؤشرات فردية تضم القيم التالية: الطلبات الجديدة - 0.3، الإنتاج - 0.25، التوظيف - 0.2، ومواعيد تسليم الموردين - 0.15، مخزون العناصر التي تم شراؤها - 0.1، مع عكس مؤشر مواعيد التسليم بحيث تتحرك في اتجاه قابل للمقارنة.

تعتبر مؤشرات الانتشار ذات خصائص مؤشرات رئيسية، وهي ملخص قياس مناسب يوضح الاتجاه السائد للتغيير. تشير قراءة المؤشر الأعلى من 50 إلى زيادة شاملة في المتغير، والأقل من 50 إلى الانخفاض. لا تقم ماركيت Markit بتعديل بيانات الدراسة الأساسية بعد النشر الأول، في حين يمكن إعادة النظر في عوامل التعديل الموسمية من حين لآخر وفقاً لما يقتضيه الأمر الذي سيؤثر على سلسلة البيانات التي يتم تعديلها بصفة موسمية.

تحذير

تمتلك Markit Economics Limited حقوق الملكية الفكرية لمؤشر الأداء الاقتصادي (PMI™) لشركة SABB HSBC المملكة العربية السعودية. ولا يسمح بأي استخدام غير مصرح به. يتضمن على سبيل المثال لا الحصر، النسخ، أو التوزيع، أو النشر، أو نقل البيانات بأي وسيلة كانت دون موافقة مسبقة من مجموعة Markit. ولا تتحمل مجموعة Markit أي مسئولية، أو التزام حيال المحتوى أو المعلومات («البيانات») الواردة في هذا التقرير، أو أي أخطاء، أو حالات عدم الدقة، أو حالات الحذف، أو تأخير للبيانات، أو عن أي إجراء يتخذ على أساس هذا التقرير. ولا تتحمل مجموعة Markit أي مسئولية في أي حال من الأحوال عن الأحداث الخاصة، أو الأضرار التبعية التي تنتج عن استخدام البيانات الواردة في التقرير. يعتبر Purchasing Managers' Index™ و PMI™ علامات تجارية مسجلة باسم Markit Economics Limited، ويقوم HSBC باستخدام العلامات الواردة أعلاه بموجب ترخيص. تعتبر كلمة Markit وشعار Markit علامات تجارية مسجلة باسم Markit Group Limited.

 All Intellectual Property Rights owned by Markit Economics Limited