compiled by markit

مؤشر مدراء المشتريات لبنك SABB HSBC لعام 2013

يحظر النشر حتى 08:30 (توقيت الرياض) 2 يوليو 2013

مؤشر PMI™ لبنك ساب SABB HSBC بالمملكة العربية السعودية

أوضاع العمل تشهد تحسنًا بأبطأ وتيرة في 21 شهرًا

النتائج الأساسية:

- نمو النشاط يشهد أبطأ مستوى له في شهر يونيو
- تباطؤ نمو الطلبات الجديدة
- ركود أسعار المنتجات مع زيادة تكاليف التوظيف

قام البنك السعودي البريطاني "ساب" بنشر نتائج مؤشر مدراء المشتريات (*PMI™*) للمملكة العربية السعودية SABB HSBC لشهر يونيو 2013 - وهو عبارة عن تقرير شهري يصدره البنك ومجموعة HSBC . ويعكس المؤشر الأداء الاقتصادي لشركات ومؤسسات القطاع الخاص السعودي غير العاملة في النفط عبر رصد مجموعة من المتغيرات تشمل: الإنتاج، والطلبات، والأسعار، والمخزون، والتوظيف.

وقد سجل المؤشر 56.6 في شهر يونيو، متراجعًا عن قراءة شهر مايو التي كانت 57.3، مشيرًا إلى استمرار التحسن في أوضاع التشغيل لدى القطاع الخاص السعودي غير المنتج للنفط. ومع ذلك، فقد تباطأت وتيرة التحسن للشهر الثالث على التوالي، وكانت من بين الأضعف على مدار تاريخ الدراسة التي بدأت منذ 47 شهرًا.

أشارت بيانات شهر يونيو إلى مزيد من التباطؤ في نمو النشاط في القطاع الخاص غير المنتج للنفط في المملكة العربية السعودية. وفي حين سجل الإنتاج زيادة واضحة، كان معدل التوسع هو المعدل الأضعف منذ بدء جمع البيانات في أغسطس 2009. وقد ربطت الشركات ضعف النمو بتباطؤ طلب السوق.

وتماشيًا مع اتجاه النشاط، فقد تباطأ نمو الطلبات الجديدة لأدنى مستوى له في 21 شهرًا. ومع ذلك، كان معدل التوسع قويًا في مجمله، مع إشارة 37% من أعضاء اللجنة إلى زيادة في مستوى الطلبات الجديدة. كما شهد الطلب من الأسواق الأجنبية زيادة أيضًا، وقد ربط بعض أعضاء اللجنة هذا بزيادة السياحة . في الوقت ذاته، شهدت مستويات التوظيف مزيدًا من النمو، وإن كان ذلك هامشيًا فقط، كما أشارت بعض الأدلة المتواترة على أن الزيادة الأخيرة في أعداد العاملين جاءت مدفوعة بزيادة الأعمال الجديدة.

شهد إجمالي تكاليف مستلزمات الإنتاج لدى شركات القطاع الخاص السعودي غير المنتجة للنفط زيادة خلال شهر يونيو، وكان ذلك بوتيرة أسرع قليلاً ما كانت عليه في شهر مايو. في حين اعتبرت الضغوط التضخمية وزيادة طلب السوق مسؤولة عن الجانب الأكبر من زيادة أسعار الشراء، فقد أشير إلى زيادة تكاليف المعيشة على أنها أحد أسباب زيادة تكاليف التوظيف. ظلت أسعار البيع لدى القطاع الخاص غير المنتج للنفط في المملكة العربية السعودية دون تغيير عما كانت عليه خلال فترة الدراسة السابقة في شهر يونيو. وفي حين قامت بعض الشركات بزيادة أسعارها استجابة لزيادة أسعار مستلزمات الإنتاج، فقد ترك البعض أسعار الإنتاج على ما هي عليه للحفاظ على المنافسة.

شهدت مستويات الأعمال المعلقة زيادة خلال شهر يونيو، حيث أشارت الشركات إلى زيادة الأعمال الجديدة. وشهد معدل التوسع تسارعًا للشهر الرابع على التوالي، ولكنه كان متواضعًا في مجمله. سجل 11% بالضبط من المشاركين زيادة في الأعمال المعلقة، في حين أبلغ 7% عن وجود تراجع . في الوقت ذاته، شهدت مواعيد تسليم الموردين تحسنًا، ولكن بأبطأ وتيرة منذ شهر فبراير.

أبلغت شركات القطاع الخاص السعودي غير المنتج للنفط عن زيادة أخرى في أنشطة الشراء خلال شهر يونيو. وذكر العديد من أعضاء اللجنة أن زيادة الأعمال الجديدة قد ساهمت في زيادة الشراء . في الوقت ذاته، شهد مخزون مستلزمات الإنتاج زيادة، حيث أشار 13% من الشركات إلى زيادة في مخزون المشتريات. وطبقًا للأدلة المتواترة، فقد كانت الزيادة الأخيرة نتيجة لزيادة حجم العمل.

مؤشر مدراء المشتريات لبنك SABB HSBC بالمملكة العربية السعودية (*PMI™*)

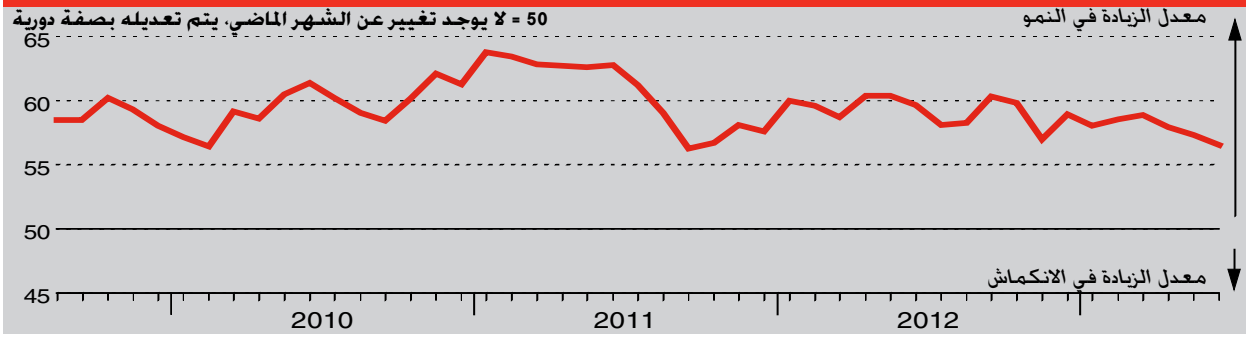

يعتبر مؤشر مدراء المشتريات الرئيسي (*PMI™*) لمجموعة ساب SABB HSBC بالمملكة العربية السعودية مؤشر مركب تم تصميمه ليعطي نظرة عامة على النشاط/ الاقتصاد في القطاع الخاص السعودي غير العامل في النفط. يتم أخذ المؤشرات من المؤشرات الفردية على نطاق واسع والتي تقيس التغيرات في الإنتاج، الطلبات الجديدة، التوظيف، مواعيد تسليم الموردين ومخزون البضائع المشتراة. تشير قراءة مؤشر مدراء المشتريات (*PMI™*) التي تسجل أقل من 50.0 نقطة إلى وجود تراجع عام في الاقتصاد؛ بينما تشير القراءة التي تسجل أعلى من 50.0 نقطة إلى توسع عام. أما القراءة التي تسجل 50.0 نقطة فهي تشير إلى عدم وجود تغيير. كلما زاد الفرق بين القراءة وبين 50.0 نقطة، زاد معدل التغير المسجل من قبل المؤشر. يعتبر *Purchasing Managers' Index™* و*PMI™* علامات تجارية مسجلة باسم Markit Economics Limited، ويقوم HSBC باستخدام العلامات الواردة أعلاه بموجب ترخيص. تعتبر كلمة Markit وشعار Markit علامات تجارية مسجلة باسم Markit Group Limited.

HSBC SABB ساب Local vision, international expertise markit

مؤشر الإنتاج

س. يرجى مقارنة معدل الإنتاج/الإنتاجية هذا الشهر مع معدل الإنتاج/الإنتاجية الشهر الماضي.

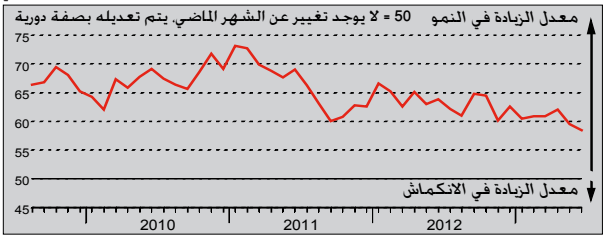

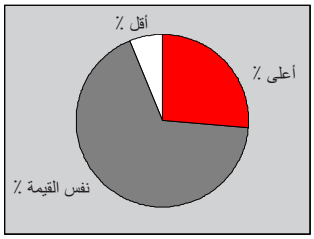

أشارت شركات القطاع الخاص غير المنتجة للنفط في المملكة العربية السعودية إلى زيادة أخرى في مستويات الإنتاج خلال شهر يونيو. وفي حين ظل معدل التوسع قويًا، فقد تباطأ نمو الإنتاج ووصل إلى أضعف مستوياته على مدار تاريخ الدراسة التي بدأت منذ 47 شهرًا. عزت بعض الشركات ضعف النمو إلى تراجع أوضاع السوق، رغم أن زيادة العمل ظلت المحرك الرئيسي لمجمل الزيادة في الإنتاج.

مؤشر الطلبات الجديدة

س. يرجى مقارنة مستوى الطلبات الجديدة/العمل الجديد هذا الشهر بالوضع في الشهر الماضي.

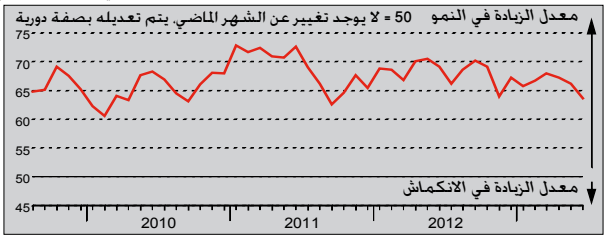

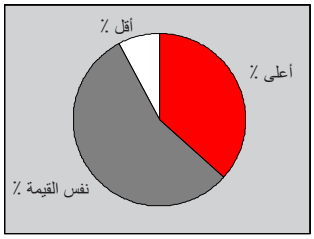

شهدت الأعمال الجديدة المستلمة لدى شركات القطاع الخاص السعودي غير المنتجة للنفط زيادة خلال شهر يونيو، مع إشارة 37% من المشاركين إلى نمو الأعمال الجديدة. ومع ذلك، فقد تراجعت وتيرة التوسع للشهر الثالث على التوالي، وكانت الأبطأ منذ شهر سبتمبر 2011. وكان تحسن جهود فرق المبيعات وكسب عملاء جدد هي الأسباب الرئيسية لمجمل الزيادة في الطلبات الجديدة.

طلبات التصدير الجديدة

س. يرجى مقارنة مستوى طلبات التصدير الجديدة التي تم تلقيها هذا الشهر بالوضع في الشهر الماضي.

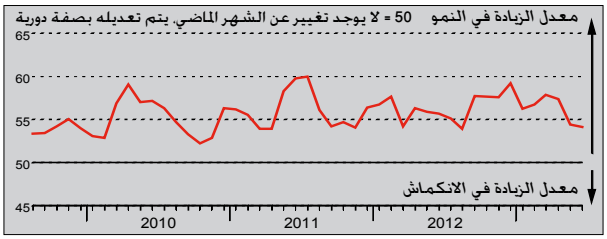

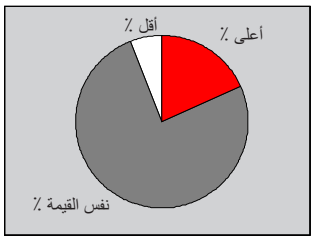

سجل مؤشر طلبات التصدير الجديدة أعلى من المستوى المحايد 50.0 نقطة خلال شهر يونيو، مشيرًا بذلك إلى زيادة قوة طلب العملاء من الأسواق الأجنبية. وكانت هناك بعض الأدلة المتواترة على أن زيادة الأعمال الجديدة الواردة من الخارج كانت مدفوعة بزيادة السياحة. وفي حين شهدت طلبات التصدير الجديدة زيادة في كل شهر من شهور الدراسة، كانت الزيادة الأخيرة هي الزيادة الأضعف خلال عشرة أشهر.

مؤشر تراكم الأعمال غير المنجزة

س. يرجى مقارنة مستوى الأعمال المعلقة في شركتك هذا الشهر بالوضع في الشهر الماضي.

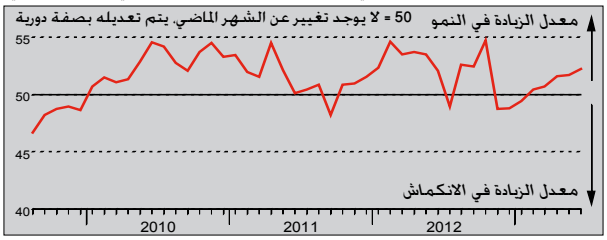

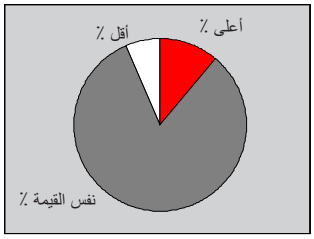

أشارت بيانات شهر يونيو إلى زيادة الأعمال المعلقة لدى شركات القطاع الخاص السعودي غير المنتجة للنفط. وقد تسارع معدل تراكم الأعمال المعلقة للشهر الرابع على التوالي ووصل إلى أعلى معدل له في ثمانية أشهر، ولكنه كان متواضعًا في مجمله. وكانت زيادة الأعمال الجديدة الواردة هي السبب الرئيسي خلف الزيادة الأخيرة في الأعمال المعلقة، طبقًا لما أورده أعضاء اللجنة.

مؤشر مواعيد تسليم الموردين

س. يرجى مقارنة مواعيد تسليم الموردين (مع اعتبار الحجم) هذا الشهر بالوضع في الشهر الماضي.

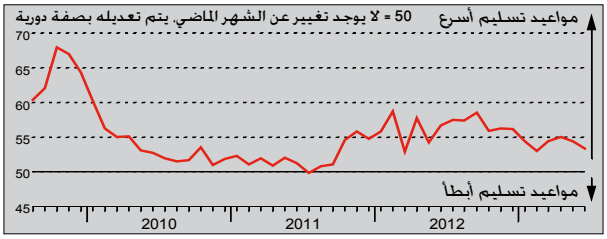

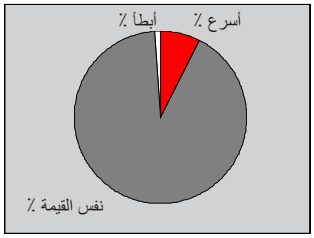

شهد متوسط المهل الزمنية المستغرقة في تسليم مستلزمات الإنتاج زيادة خلال شهر يونيو. أبرزها مؤشر مواعيد تسليم الموردين الذي يتم تعديله دوريًا حيث سجل أعلى من المستوى المحايد 50.0 نقطة. وبذلك يكون أداء الموردين قد تحسن في شهر يونيو للشهر الثالث والعشرين على التوالي، ولكنه كان بأبطأ وتيرة منذ شهر فبراير. وقد اتفق الموردون على سرعة مواعيد التسليم تماشيًا مع زيادة متطلبات الإنتاج.

All Intellectual Property Rights owned by Markit Economics Limited

مؤشر التوظيف

س. يرجى مقارنة مستوى التوظيف في وحدتك بالوضع في الشهر الماضي.

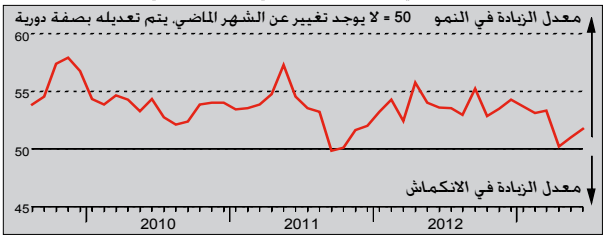

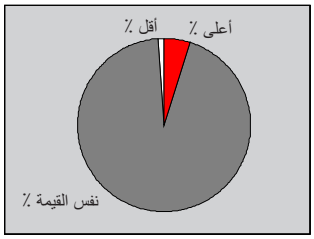

قامت شركات القطاع الخاص السعودي غير المنتج للنفط بزيادة أعداد العاملين لديها خلال فترة الدراسة الأخيرة. وبذلك تكون مستويات التوظيف قد شهدت زيادة على مدار 21 شهرًا متتالية، بالرغم من تواضعها خلال شهر يونيو. وقد ربط أعضاء اللجنة الزيادة الأخيرة في مستويات التوظيف بزيادة الأعمال الجديدة.

مؤشر أسعار الإنتاج

س. يرجى مقارنة متوسط السعر الذي دفعته هذا الشهر بالوضع في الشهر الماضي.

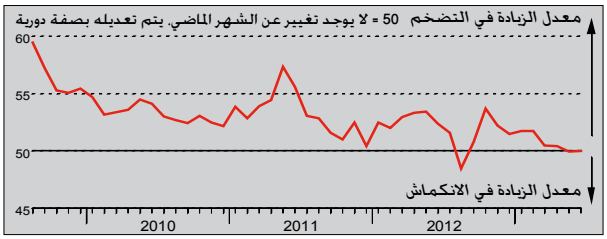

لم تشهد أسعار البضائع والخدمات التي تقدمها شركات القطاع الخاص السعودي غير المنتجة للنفط تغييرًا في شهر يونيو، حيث أبلغ غالبية المشاركين عن وجود ركود في أسعار المنتجات. وقد ربطت الشركات التي أبلغت عن زيادة أسعار البيع هذه الزيادة بزيادة تكاليف مستلزمات الإنتاج. في حين علق أعضاء اللجنة الذين أبلغوا عن تراجع أسعار المنتجات على الأوضاع التنافسية في السوق.

مؤشر إجمالي أسعار مستلزمات الإنتاج

س. يرجى مقارنة إجمالي متوسط سعر المستلزمات هذا الشهر بالوضع في الشهر الماضي.

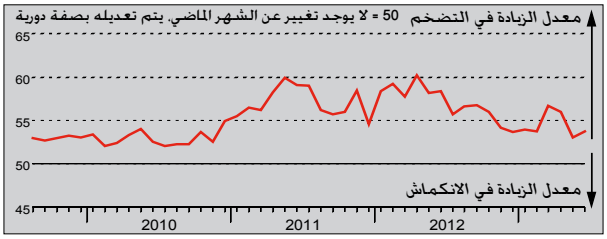

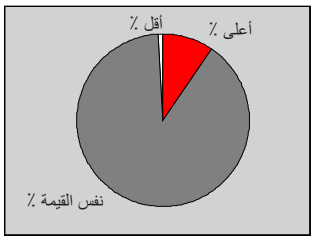

أشارت بيانات الدراسة الأخيرة إلى وجود زيادة في إجمالي أسعار مستلزمات الإنتاج لدى شركات القطاع الخاص السعودي غير المنتجة للنفط. أبرز ذلك مؤشر إجمالي أسعار مستلزمات الإنتاج الذي يتم تعديله دوريًا حيث سجل أعلى من المستوى المحايد 50.0 نقطة. وتزايد معدل تضخم التكاليف بشكل طفيف عما كان عليه في شهر مايو، ولكنه ظل دون متوسط السلسلة.

تكاليف مستلزمات الإنتاج: مؤشر أسعار الشراء

س. يرجى مقارنة سعر مشترياتك (مع اعتبار الحجم) هذا الشهر بالوضع في الشهر الماضي.

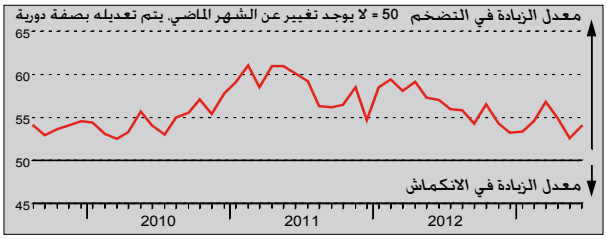

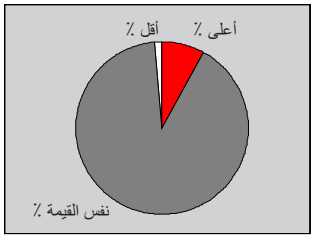

شهد متوسط أسعار الشراء زيادة في شهر يونيو، حيث أبلغ 8% من شركات القطاع الخاص السعودي غير المنتجة للنفط عن زيادة في أعباء التكاليف. وطبقًا للأدلة المتواترة، فقد كانت الزيادة مدفوعة بزيادة طلب السوق والضغوط التضخمية العامة. وفي حين ارتفع معدل تضخم التكاليف عن فترة الدراسة السابقة، كانت الزيادة الأخيرة في أسعار مستلزمات الإنتاج ضعيفة في الإطار التاريخي للبيانات.

تكاليف مستلزمات الإنتاج: مؤشر تكاليف الموظفين

س. يرجى مقارنة متوسط السعر الذي دفعته كرواتب/أجور هذا الشهر بالوضع في الشهر الماضي.

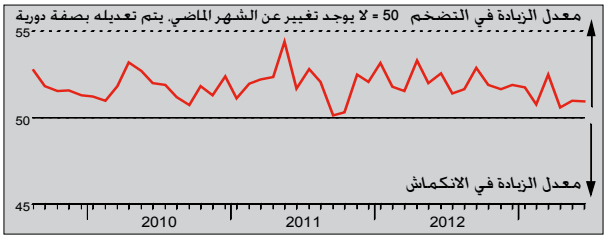

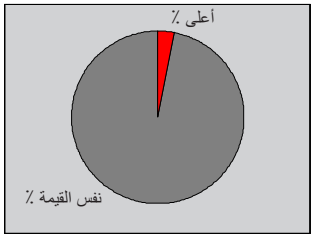

شهدت تكاليف التوظيف لدى القطاع الخاص السعودي غير المنتج للنفط زيادة في شهر يونيو. ومع ذلك، فقد كان معدل تضخم التكاليف هامشيًا فقط، مع إبلاغ غالبية الشركات عن عدم تغيير تكاليف الأجور. وحيث تم الإبلاغ عن زيادة في الأجور، ربط بعض أعضاء اللجنة هذه الزيادة بارتفاع تكاليف المعيشة.

مؤشر عروض الشراء

س. يرجى مقارنة كمية العناصر التي تم شرائها (بالوحدة) هذا الشهر بالوضع في الشهر الماضي.

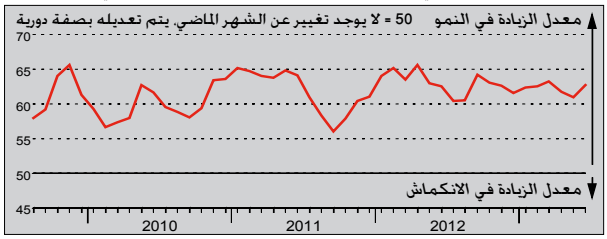

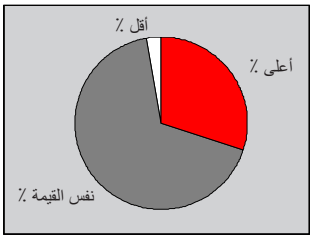

قامت شركات القطاع الخاص السعودي غير المنتج للنفط بزيادة حجم مستلزمات الإنتاج لديها في شهر يونيو. أبلغ 30% من المشاركين عن زيادة أنشطة الشراء، في حين أبلغ 3% عن وجود تراجع. وقد جاء معدل التوسع قويًا، وكان الأعلى في ثلاثة أشهر. كانت زيادة الطلب هي المحرك الرئيسي للزيادة الأخيرة في نشاط الشراء، طبقًا للمشاركين في الدراسة.

مؤشر المخزون من المشتريات

س. يرجى مقارنة مخزون المشتريات (بالوحدة) بالوضع في الشهر الماضي.

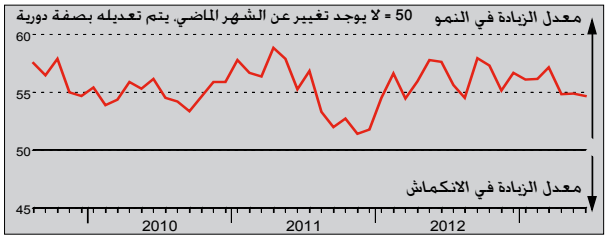

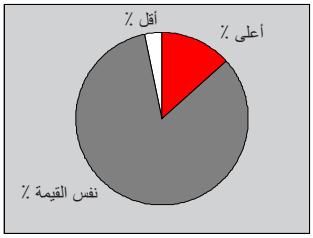

شهد مخزون المواد الخام ومستلزمات الإنتاج زيادة لدى شركات القطاع الخاص غير المنتجة للنفط في المملكة العربية السعودية زيادة خلال شهر يونيو، حيث قام 13% من الشركات بزيادة المخزون. وجاء معدل التراكم متماشيًا إلى حد كبير مع المعدلات المسجلة خلال فترتي الدراسة السابقتين، ولكنه جاء دون المتوسط العام للسلسلة. وقد ربط أعضاء اللجنة زيادة مستويات مخزون مستلزمات الإنتاج بزيادة الأعمال الجديدة.

مؤشرات PMI™ الدولية

الاقتصاد العام الإماراتي

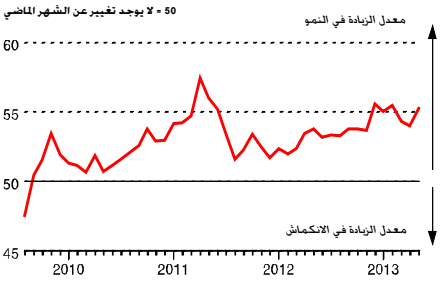

المصدر: HSBC، Markit.

سجل المؤشر الرئيسي لمؤشر مدراء المشتريات (PMI™) لمجموعة HSBC في الإمارات العربية المتحدة مزيدًا من التحسن في أوضاع التشغيل. سجل المؤشر 55.3 في شهر مايو، بصعود عن قراءة أبريل 54.0، وكانت القراءة الأخيرة هي أعلى قراءة منذ شهر فبراير وقد مددت سلسلة التحسن الحالية في أوضاع التشغيل إلى الشهر 45.

المؤشر المركب لمنطقة اليورو

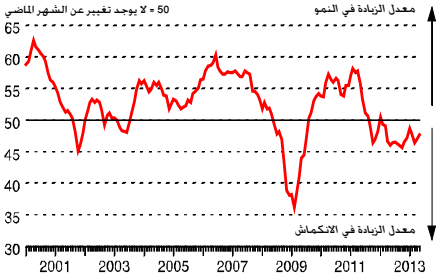

المصدر: Markit.

بعد الصعود من 46.9 في شهر إبريل إلى 47.7 في شهر مايو، يكون الانكماش الاقتصادي في منطقة اليورو قد شهد تراجعًا للشهر الثاني على التوالي خلال شهر مايو. وشهدت معدلات التراجع انخفاضًا في كل من إنتاج قطاع الصناعات ونشاط العمل لدى قطاع الخدمات، ووصلت إلى الشهر الخامس عشر والشهر الثالث على التوالي.

قطاع الصناعات والخدمات الأمريكي

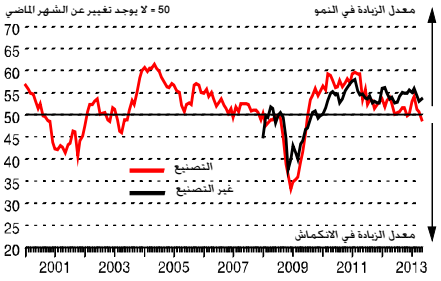

المصدر: ISM.

أشارت بيانات مؤشر معهد إدارة التوريدات (ISM) الأمريكي للتصنيع في شهر مايو إلى وجود انكماش، حيث سجل المؤشر الرئيسي 49.0 نقطة بتراجع عن قراءة أبريل 50.7. وكانت قراءة شهر مايو هي القراءة الأضعف في ستة أشهر. في الوقت ذاته، استمرت أوضاع التشغيل في القطاع غير الصناعي في التحسن، مع تسجيل المؤشر الرئيسي 53.7، بارتفاع طفيف عن قراءة شهر أبريل التي كانت 53.1.

ملاحظات على البيانات وطريقة العرض

يستند مؤشر الأداء الاقتصادي (PMI™) إلى البيانات المجمعة من الإجابات الشهرية على الاستبيانات التي يتم إرسالها للمسئولين التنفيذيين في حوالي 400 شركة من شركات القطاع الخاص، والتي تم انتقائها بعناية لتمثل الهيكل الحقيقي لاقتصاد المملكة العربية السعودية، بما في ذلك التصنيع، والخدمات، والإنشاء، والبيع بالتجزئة. اللجنة متطابقة مع مجموعة التصنيف الصناعي القياسي (SIC)، بناء على إسهام الصناعة في إجمالي الناتج المحلي (GDP). تعكس إجابات الاستبيان حجم التغيير، إن وجد، في الشهر الحالي مقارنة بالشهر الماضي بناء على البيانات التي يتم جمعها في منتصف الشهر. يعرض «التقرير» لكل مؤشر من المؤشرات النسبة المئوية التي توضحها كل إجابة، وصافي التغيير بين رقم أعلى/ أفضل التغييرات وأقل/أسوأ الإجابات، ومؤشر «الانتشار». وهذا المؤشر عبارة عن مجموعة من الردود الإيجابية، إضافة إلى أن نصف هذه الإجابات تشير إلى «نفس القيمة».

إن مؤشر مديري المشتريات (PMI™) هو مؤشر مركب من خمسة مؤشرات فردية تضم القيم التالية: الطلبات الجديدة - 0.3، الإنتاج - 0.25، التوظيف - 0.2، ومواعيد تسليم الموردين - 0.15، مخزون العناصر التي تم شراؤها - 0.1، مع عكس مؤشر مواعيد التسليم بحيث تتحرك في اتجاه قابل للمقارنة.

تعتبر مؤشرات الانتشار ذات خصائص مؤشرات رئيسية، وهي ملخص قياس مناسب يوضح الاتجاه السائد للتغيير. تشير قراءة المؤشر الأعلى من 50 إلى زيادة شاملة في المتغير، والأقل من 50 إلى الانخفاض. لا تقم ماركيت Markit بتعديل بيانات الدراسة الأساسية بعد النشر الأول، في حين يمكن إعادة النظر في عوامل التعديل الموسمية من حين لآخر وفقاً لما يقتضيه الأمر الذي سيؤثر على سلسلة البيانات التي يتم تعديلها بصفة موسمية.

تحذير

تمتلك Markit Economics Limited حقوق الملكية الفكرية لمؤشر الأداء الاقتصادي (PMI™) لشركة SABB HSBC المملكة العربية السعودية. ولا يسمح بأي استخدام غير مصرح به. يتضمن على سبيل المثال لا الحصر، النسخ، أو التوزيع، أو النشر، أو نقل البيانات بأي وسيلة كانت دون موافقة مسبقة من مجموعة Markit. ولا تتحمل مجموعة Markit أي مسئولية، أو التزام حيال المحتوى أو المعلومات («البيانات») الواردة في هذا التقرير، أو أي أخطاء، أو حالات عدم الدقة، أو حالات الحذف، أو تأخير للبيانات، أو عن أي إجراء يتخذ على أساس هذا التقرير. ولا تتحمل مجموعة Markit أي مسئولية في أي حال من الأحوال عن الأحداث الخاصة، أو الأضرار التبعية التي تنتج عن استخدام البيانات الواردة في التقرير. يعتبر Purchasing Managers' Index™ وPMI™ علامات تجارية مسجلة باسم Markit Economics Limited، ويقوم HSBC باستخدام العلامات الواردة أعلاه بموجب ترخيص. تعتبر كلمة Markit وشعار Markit علامات تجارية مسجلة باسم Markit Group Limited.

 All Intellectual Property Rights owned by Markit Economics Limited