compiled by markit

مؤشر مدراء المشتريات لبنك SABB HSBC لعام 2013

يحظر النشر حتى 08:30 (توقيت الرياض) 3 يونيو 2013

مؤشر PMI™ لبنك ساب SABB HSBC بالمملكة العربية السعودية

استمرار النمو خلال شهر مايو، ولكن بمعدل أبطأ

النتائج الأساسية:

- أبطأ وتيرة لزيادة الإنتاج منذ بدء الدراسة
- زيادة أضعف في الطلبات الجديدة، وأبطأ وتيرة للصادرات خلال تسعة أشهر
- تتحرر تضخم تكاليف مستلزمات الإنتاج

قام البنك السعودي البريطاني "ساب" بنشر نتائج مؤشر مدراء المشتريات (*PMI™*) الرئيسي للمملكة العربية السعودية SABB HSBC لشهر مايو 2013 - وهو عبارة عن تقرير شهري يصدره البنك ومجموعة HSBC. ويعكس هذا المؤشر الأداء الاقتصادي لشركات ومؤسسات لقطاع الخاص السعودي غير المنتجة للنفط عبر رصد مجموعة من المتغيرات تشمل: الإنتاج، والطلبات الجديدة، وتكاليف مستلزمات الإنتاج، وأسعار المنتجات، وحجم المشتريات، والمخزون، والتوظيف.

كما هو الحال منذ بدأ الدراسة إلى الآن، شهدت أوضاع التشغيل في القطاع الخاص السعودي غير المنتج للنفط مزيدًا من التحسن خلال شهر مايو. ومع ذلك، تراجعت درجة التحسن وسجل المؤشر الرئيسي أدنى قراءة له في ستة اشهر وهي 57.3 نقطة منخفضًا عن قراءة أبريل التي كانت 58.0 نقطة.

ورغم قوة بيانات شهر مايو، إلا أنها أظهرت التوسع الأضعف في مستويات الإنتاج منذ البدء في جمع البيانات في شهر أغسطس من عام 2009، وقد أظهرت الأدلة المتواترة أن ضعف معدل النمو جاء مدفوعًا بتباطؤ أوضاع السوق بشكل عام. كما شهد نمو الأعمال الجديدة ضعفًا أيضًا خلال فترة الدراسة الأخيرة، ولكنه ظل قويًا في مجمله، حيث أشار نصف المشاركين في الدراسة إلى زيادة حجم الطلب. وفي الوقت نفسه، شهدت أعمال التصدير الجديدة زيادة بأضعف معدل في تسعة أشهر.

انعكست الزيادة القوية في حجم الأعمال الجديدة في زيادة الأعمال المتراكمة. وشهدت الأعمال المعلقة زيادة للشهر الرابع على التوالي، وبأسرع وتيرة خلال الفترة الحالية. في الوقت ذاته، استمرت مستويات التوظيف في الزيادة، حيث استجابت الشركات لزيادة أعباء العمل. وقد شهد معدل خلق الوظائف الجديدة زيادة طفيفة عن شهر أبريل، ولكنها كانت متواضعة في مجملها. كما تحسن أداء الموردين خلال فترة الدراسة الأخيرة، حيث تم الاتفاق مع الموردين على سرعة التسليم للمساعدة في تلبية متطلبات الإنتاج.

سجلت شركات القطاع الخاص غير المنتج للنفط في المملكة العربية السعودية زيادة في إجمالي أسعار مستلزمات الإنتاج. ومع ذلك تحرر معدل تضخم التكاليف ووصل إلى أضعف معدل له في 30 شهرًا. في حين ارتفع متوسط تكاليف التوظيف بمعدل طفيف عما كان عليه في شهر أبريل، حيث كان معدل تضخم أسعار الشراء هو ثاني أبطأ معدل في تاريخ الدراسة. وكان ضعف الطلب مسؤولاً عن الجانب الأكبر من تباطؤ الزيادة، طبقًا لما أورده أعضاء اللجنة.

سجلت أغلبية شركات القطاع الخاص السعودي غير المنتجة للنفط عدم تغيير أسعار الإنتاج خلال شهر مايو. فقد سجلت القراءة الأخيرة عدم زيادة أسعار الإنتاج للشهر الثاني فقط في تاريخ الدراسة وكان ذلك مدفوعًا في جانب منه بزيادة المنافسة في السوق.

استمر نشاط الشراء في الزيادة خلال شهر مايو، حيث سجل 30% من أعضاء اللجنة زيادة في مستويات الشراء. وقد عزت الشركات هذه الزيادة إلى زيادة الأعمال الجديدة. ورغم أن وتيرة التوسع كانت قوية، إلا أن القراءة الأخيرة كانت هي الأضعف في تسعة أشهر.

أشارت شركات القطاع الخاص السعودي غير المنتجة للنفط إلى زيادة مستويات مخزون مستلزمات الإنتاج لديهم خلال شهر مايو. حيث شهد مخزون المشتريات زيادة على مدار تاريخ الدراسة، ولكن وتيرة التوسع الأخيرة كانت دون المتوسط العام لسلسلة الدراسة.

مؤشر مدراء المشتريات لبنك SABB HSBC بالمملكة العربية السعودية (*PMI™*)

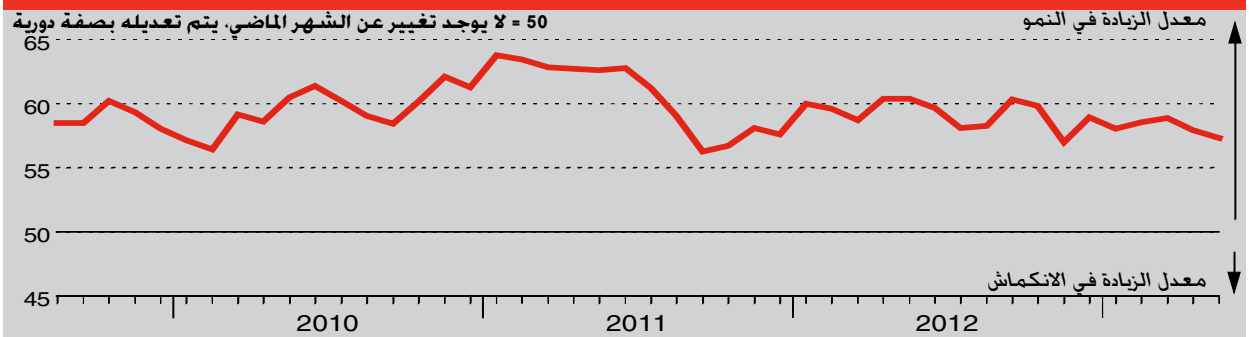

يعتبر مؤشر مدراء المشتريات الرئيسي (*PMI™*) لمجموعة ساب SABB HSBC بالمملكة العربية السعودية مؤشر مركب تم تصميمه ليعطي نظرة عامة على النشاط/ الاقتصاد في القطاع الخاص السعودي غير العامل في النفط. يتم أخذ المؤشرات من المؤشرات الفردية على نطاق واسع والتي تقيس التغيرات في الإنتاج، الطلبات الجديدة، التوظيف، مواعيد تسليم الموردين ومخزون البضائع المشتراة. تشير قراءة مؤشر مدراء المشتريات (*PMI™*) التي تسجل أقل من 50.0 نقطة إلى وجود تراجع عام في الاقتصاد؛ بينما تشير القراءة التي تسجل أعلى من 50.0 نقطة إلى توسع عام. أما القراءة التي تسجل 50.0 نقطة فهي تشير إلى عدم وجود تغيير. كلما زاد الفرق بين القراءة وبين 50.0 نقطة، زاد معدل التغير المسجل من قبل المؤشر. يعتبر *Purchasing Managers' Index™* و*PMI™* علامات تجارية مسجلة باسم Markit Economics Limited، ويقوم HSBC باستخدام العلامات الواردة أعلاه بموجب ترخيص. تعتبر كلمة Markit وشعار Markit علامات تجارية مسجلة باسم Markit Group Limited.

HSBC SABB ساب Local vision, international expertise markit

مؤشر الإنتاج

س. يرجى مقارنة معدل الإنتاج/الإنتاجية هذا الشهر مع معدل الإنتاج/الإنتاجية الشهر الماضي.

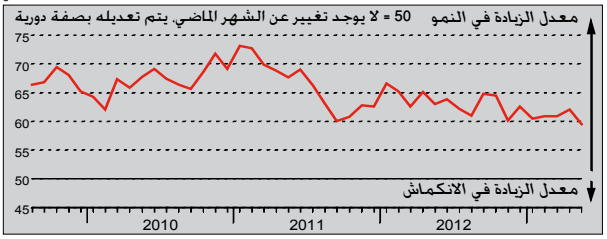

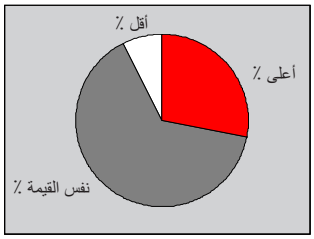

أشارت شركات القطاع الخاص غير المنتجة للنفط في المملكة العربية السعودية إلى زيادة أخرى في مستويات الإنتاج خلال شهر مايو. في حين كان معدل التوسع قويًا، تحرر نمو الإنتاج ووصل إلى أضعف مستوياته على مدار تاريخ الدراسة. وطبقًا للأدلة المتواترة، كان تباطؤ أوضاع السوق هو السبب الرئيسي لضعف معدل النمو. على الجانب الآخر، تمت الإشارة إلى زيادة الطلبات الجديدة على أنها المحرك الرئيسي لإجمالي زيادة الإنتاج.

مؤشر الطلبات الجديدة

س. يرجى مقارنة مستوى الطلبات الجديدة/العمل الجديد هذا الشهر بالوضع في الشهر الماضي.

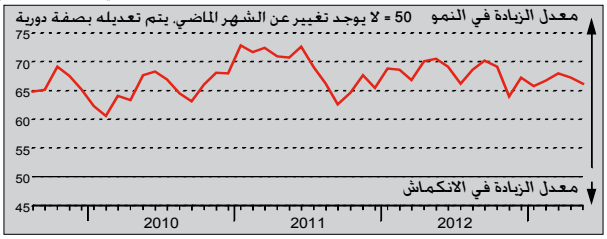

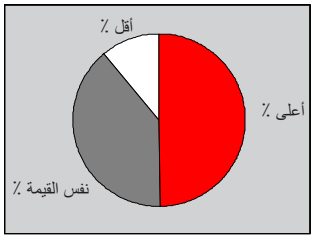

استمرت الطلبات الجديدة لدى شركات القطاع الخاص السعودي غير المنتجة للنفط في الزيادة خلال فترة الدراسة الأخيرة. مع إبلاغ نصف المشاركين عن زيادة حجم الطلبات الجديدة. تمت الإشارة من قبل الشركات إلى أن جهود فرق التسويق والمبيعات كان لها دور في الزيادة الأخيرة. كما كان معدل نمو الأعمال الجديدة قويًا، رغم أنه كان الأضعف في أربعة أشهر.

طلبات التصدير الجديدة

س. يرجى مقارنة مستوى طلبات التصدير الجديدة التي تم تلقيها هذا الشهر بالوضع في الشهر الماضي.

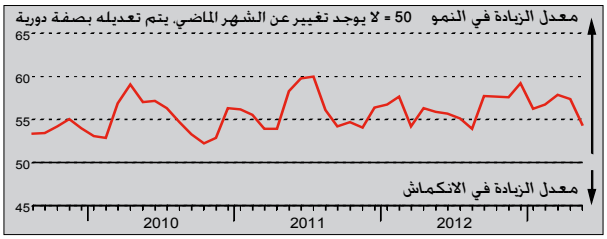

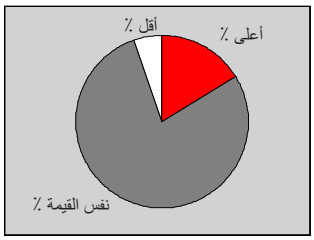

سجل مؤشر طلبات التصدير الذي يتم تعديله دوريًا فوق المستوى المحايد 50.0 نقطة خلال شهر مايو. مشيرًا إلى زيادة في الأعمال الواردة من الخارج لدى شركات القطاع الخاص السعودي غير المنتج للنفط. وقد تباطأ معدل النمو عما كان عليه في شهر أبريل كما كان المعدل هو الأبطأ في تسعة أشهر. وكانت هناك أدلة متواترة تشير إلى أن أوضاع السوق هي السبب في ضعف الزيادة.

مؤشر تراكم الأعمال غير المنجزة

س. يرجى مقارنة مستوى الأعمال المعلقة في شركتك هذا الشهر بالوضع في الشهر الماضي.

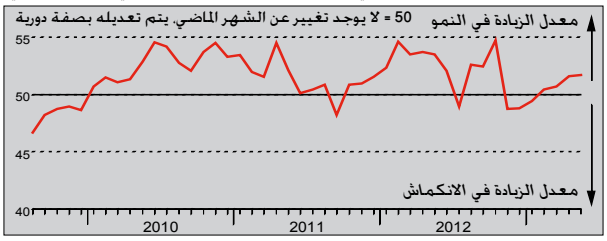

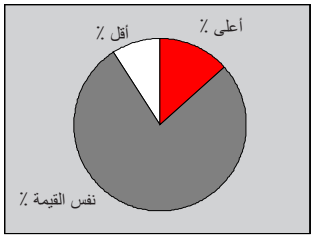

أشارت بيانات شهر مايو إلى زيادة الأعمال المعلقة لدى شركات القطاع الخاص غير المنتجة للنفط في المملكة العربية السعودية. وبذلك تكون الأعمال المعلقة قد شهدت زيادة للشهر الرابع على التوالي، وبأسرع وتيرة خلال هذه الفترة. ربطت الشركات عمومًا زيادة الأعمال المتراكمة بزيادة الأعمال الجديدة المستلمة.

مؤشر مواعيد تسليم الموردين

س. يرجى مقارنة مواعيد تسليم الموردين (مع اعتبار الحجم) هذا الشهر بالوضع في الشهر الماضي.

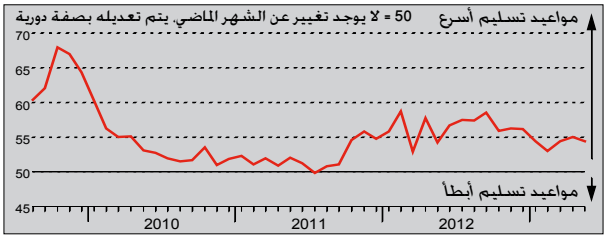

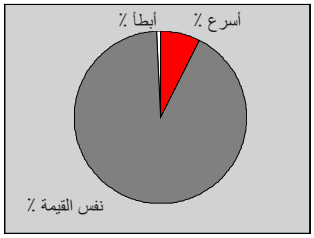

شهد متوسط المهل الزمنية المستغرقة في تسليم مستلزمات الإنتاج لدى شركات القطاع الخاص السعودي غير المنتجة للنفط قصرًا في شهر مايو. مع إبلاغ 7% من الشركات عن تحسن في أداء الموردين. وذكر أعضاء اللجنة أنه قد تم الاتفاق مع الموردين على سرعة مواعيد التسليم تماشيًا مع زيادة متطلبات الإنتاج. وكانت وتيرة التحسن أقل بشكل طفيف مما كانت عليه في شهر أبريل.

All Intellectual Property Rights owned by Markit Economics Limited

مؤشر التوظيف

س. يرجى مقارنة مستوى التوظيف في وحدتك بالوضع في الشهر الماضي.

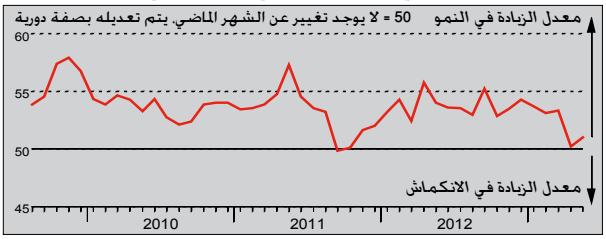

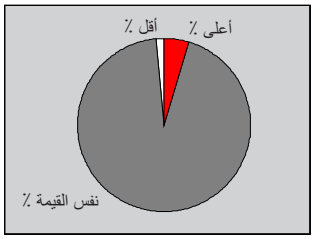

شهدت أعداد القوى العاملة لدى القطاع الخاص السعودي غير المنتج للنفط زيادة في شهر مايو. ظهرت عبر صعود مؤشر التوظيف الذي يتم تعديله دوريًا فوق المستوى المحايد 50.0 نقطة. وكان معدل خلق الوظائف الجديدة قد شهد صعودًا طفيفًا عن انخفاضه في شهر أبريل إلى أدنى مستوى له في 18 شهرًا، ولكنه ظل دون متوسط الدراسة. ربط العديد من الشركات التوسع الأخير في أعداد العاملين بزيادة أعباء العمل.

مؤشر أسعار الإنتاج

س. يرجى مقارنة متوسط السعر الذي دفعته هذا الشهر بالوضع في الشهر الماضي.

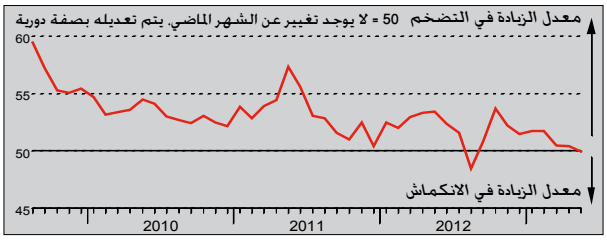

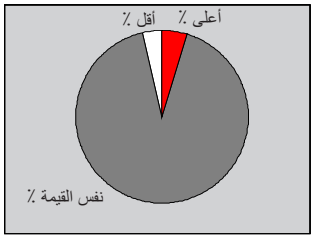

لم يشهد متوسط أسعار البضائع والخدمات تغيرًا في شهر نوفمبر. حيث سجلت غالبية شركات القطاع الخاص غير المنتجة للنفط في المملكة العربية السعودية عدم تغيير أسعار الإنتاج. كانت القراءة الأخيرة هي ثاني أدنى قراءة في تاريخ الدراسة وقد عزى أعضاء اللجنة هذا إلى زيادة المنافسة في السوق.

مؤشر إجمالي أسعار مستلزمات الإنتاج

س. يرجى مقارنة إجمالي متوسط سعر المستلزمات هذا الشهر بالوضع في الشهر الماضي.

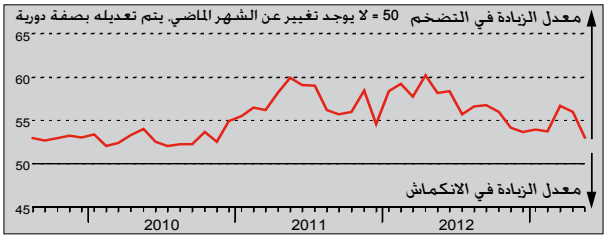

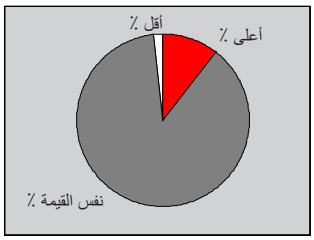

شهد إجمالي تكاليف مستلزمات الإنتاج لدى شركات القطاع الخاص السعودي غير المنتجة للنفط زيادة خلال فترة الدراسة الأخيرة. وقد تحرر معدل تضخم أسعار مستلزمات الإنتاج بشكل واضح وكان هو الأضعف منذ شهر نوفمبر 2010. أبلغ قرابة 88% من المشاركين في الدراسة عن عدم تغيير تكاليف مستلزمات الإنتاج. في حين أشار 10% فقط إلى وجود زيادة.

تكاليف مستلزمات الإنتاج: مؤشر أسعار الشراء

س. يرجى مقارنة سعر مشترياتك (مع اعتبار الحجم) هذا الشهر بالوضع في الشهر الماضي.

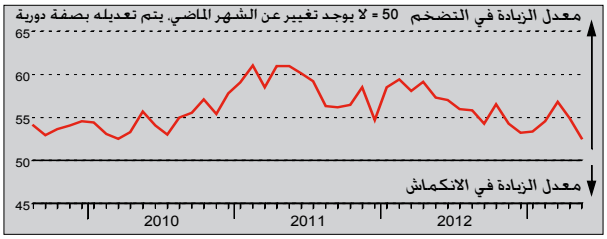

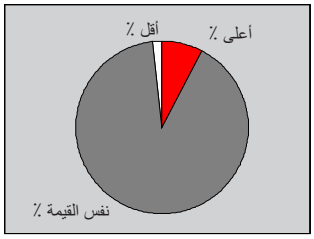

سجلت شركات القطاع الخاص السعودي غير المنتجة للنفط زيادة في أسعار خلال شهر مايو. وحينما تم الإبلاغ عن وجود زيادة، عزى أعضاء اللجنة هذا عادة إلى الضغوط التضخمية العامة. وقد علقت الشركات التي أبلغت عن تراجع الأسعار على ضعف الطلب. كما تراجعت سرعة معدل تضخم التكاليف وكان ثاني أبطأ معدل في تاريخ الدراسة.

تكاليف مستلزمات الإنتاج: مؤشر تكاليف الموظفين

س. يرجى مقارنة متوسط السعر الذي دفعته كرواتب/أجور هذا الشهر بالوضع في الشهر الماضي.

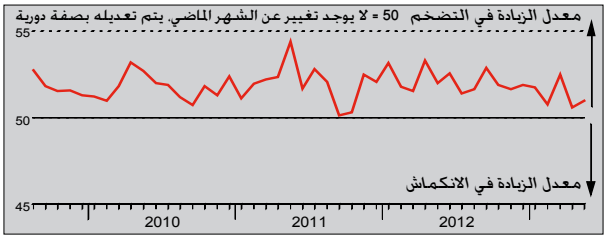

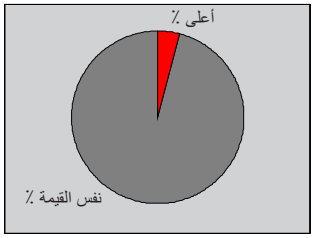

استمر متوسط تكاليف التوظيف لدى شركات القطاع الخاص السعودي غير المنتجة للنفط في الزيادة خلال فترة الدراسة الأخيرة. وكان ارتفاع تكاليف المعيشة خلف الجانب الأكبر من الزيادة الأخيرة، طبقًا للأدلة المتواترة. كان معدل تضخم الأجور طفيفًا، حيث سجل 96% من المشاركين عن عدم تغيير متوسط الرواتب.

مؤشر عروض الشراء

س. يرجى مقارنة كمية العناصر التي تم شرائها (بالوحدة) هذا الشهر بالوضع في الشهر الماضي.

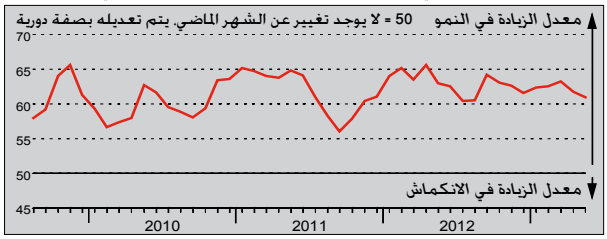

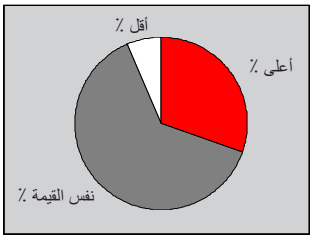

كما هو عليه الحال على مدار تاريخ الدراسة حتى الآن، شهد نشاط الشراء لدى شركات القطاع الخاص السعودي غير المنتجة للنفط زيادة في شهر مايو. مع إشارة 30% من الشركات إلى زيادة أنشطة الشراء، ربط عدد كبير من الشركات الزيادة بنمو الطلبات الجديدة. كان وتيرة التوسع واضحة، ولكنها كانت الأبطأ في تسعة أشهر.

مؤشر المخزون من المشتريات

س. يرجى مقارنة مخزون المشتريات (بالوحدة) بالوضع في الشهر الماضي.

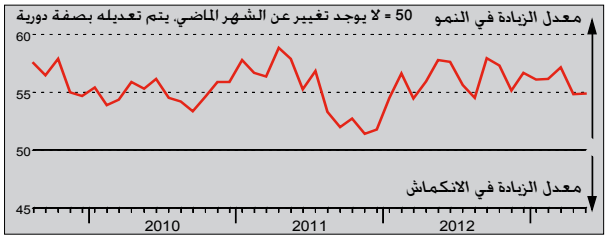

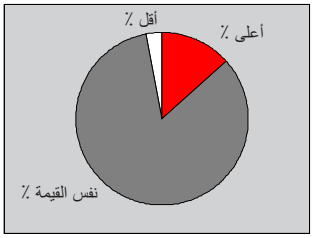

شهد تراكم مخزون المشتريات لدى شركات القطاع الخاص السعودي غير المنتجة للنفط زيادة خلال شهر مايو، حيث توقعت الشركات زيادة في الأعمال الجديدة الواردة. سجل حوالي 13% من المشاركين زيادة في مخزون مستلزمات الإنتاج، في حين سجل 3% تراجعًا. كان معدل النمو ثابتًا على ما كان عليه خلال فترة الدراسة الأخيرة، وظل دون المتوسط العام للدراسة.

مؤشرات PMI™ الدولية

الاقتصاد العام الإماراتي

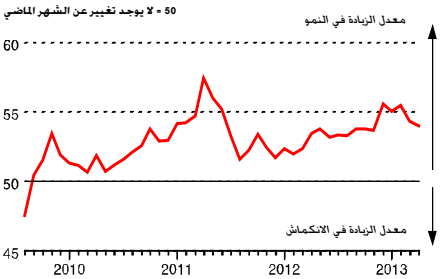

المصدر: HSBC، Markit.

سجل مؤشر مدراء المشتريات (PMI™) لمجموعة HSBC في الإمارات العربية المتحدة 54.0 نقطة في شهر أبريل بانخفاض طفيف عن قراءة مارس 54.3 نقطة، مشيرًا إلى مزيد من التحسن في أوضاع التشغيل في الإمارات العربية المتحدة. في حين أظهرت بيانات شهر أبريل التحسن الرابع والأربعين على التوالي، كانت القراءة الأخيرة هي أدنى قراءة خلال خمس فترات من الدراسة.

المؤشر المركب لمنطقة اليورو

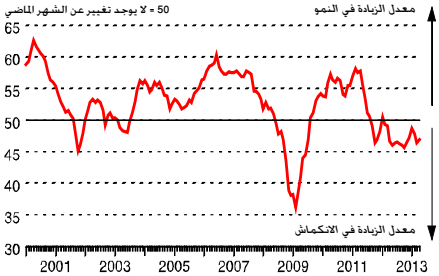

المصدر: Markit.

سجل مؤشر PMI® لشركة ماركيت للإنتاج المركب في منطقة اليورو 46.9 نقطة في شهر أبريل ليسجل بذلك انخفاضًا طفيفًا عن قراءة مارس 46.5 نقطة. وبذلك يكون إجمالي الإنتاج قد تراجع خلال الأشهر 15 الماضية، ورغم أن معدل التراجع الذي أظهره المؤشر الرئيسي هو الأول منذ شهر يناير، شهد إنتاج قطاع الصناعات ونشاط قطاع الخدمات في منطقة اليورو تراجعًا بمعدلات متشابهة إلى حد كبير في شهر أبريل.

قطاع الصناعات والخدمات الأمريكي

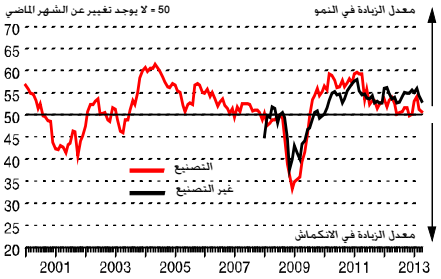

المصدر: ISM.

شهدت أوضاع التشغيل في قطاع الصناعات بالولايات المتحدة تحسنًا خلال شهر أبريل، ظهر ذلك عبر مؤشر مدراء المشتريات (PMI™) لمعهد إدارة التوريدات الأمريكي ISM للتصنيع حيث سجل 50.7 نقطة. وبذلك يكون قد تراجع عن قراءة مارس 51.3 نقطة كما أنها القراءة الأضعف خلال أربعة أشهر. كما تباطأت وتيرة النمو في القطاع غير الصناعي، مع تسجيل المؤشر الرئيسي أقوى تراجع له في تسعة أشهر 53.1 نقطة. وبذلك يكون المؤشر قد تراجع عن قراءة شهر مارس التي كانت 54.4 نقطة.

ملاحظات على البيانات وطريقة العرض

يستند مؤشر الأداء الاقتصادي (PMI™) إلى البيانات المجمعة من الإجابات الشهرية على الاستبيانات التي يتم إرسالها للمسئولين التنفيذيين في حوالي 400 شركة من شركات القطاع الخاص، والتي تم انتقائها بعناية لتمثل الهيكل الحقيقي لاقتصاد المملكة العربية السعودية، بما في ذلك التصنيع، والخدمات، والإنشاء، والبيع بالتجزئة. اللجنة متطابقة مع مجموعة التصنيف الصناعي القياسي (SIC)، بناء على إسهام الصناعة في إجمالي الناتج المحلي (GDP). تعكس إجابات الاستبيان حجم التغيير، إن وجد، في الشهر الحالي مقارنة بالشهر الماضي بناء على البيانات التي يتم جمعها في منتصف الشهر. يعرض «التقرير» لكل مؤشر من المؤشرات النسبة المئوية التي توضحها كل إجابة، وصافي التغيير بين رقم أعلى/ أفضل التغييرات وأقل/أسوأ الإجابات، ومؤشر «الانتشار». وهذا المؤشر عبارة عن مجموعة من الردود الإيجابية، إضافة إلى أن نصف هذه الإجابات تشير إلى «نفس القيمة».

إن مؤشر مديري المشتريات (PMI™) هو مؤشر مركب من خمسة مؤشرات فردية تضم القيم التالية: الطلبات الجديدة - 0.3، الإنتاج - 0.25، التوظيف - 0.2، ومواعيد تسليم الموردين - 0.15، مخزون العناصر التي تم شراؤها - 0.1، مع عكس مؤشر مواعيد التسليم بحيث تتحرك في اتجاه قابل للمقارنة.

تعتبر مؤشرات الانتشار ذات خصائص مؤشرات رئيسية، وهي ملخص قياس مناسب يوضح الاتجاه السائد للتغيير. تشير قراءة المؤشر الأعلى من 50 إلى زيادة شاملة في المتغير، والأقل من 50 إلى الانخفاض. لا تقم ماركيت Markit بتعديل بيانات الدراسة الأساسية بعد النشر الأول، في حين يمكن إعادة النظر في عوامل التعديل الموسمية من حين لآخر وفقاً لما يقتضيه الأمر الذي سيؤثر على سلسلة البيانات التي يتم تعديلها بصفة موسمية.

تحذير

تمتلك Markit Economics Limited حقوق الملكية الفكرية لمؤشر الأداء الاقتصادي (PMI™) لشركة SABB HSBC المملكة العربية السعودية. ولا يسمح بأي استخدام غير مصرح به. يتضمن على سبيل المثال لا الحصر، النسخ، أو التوزيع، أو النشر، أو نقل البيانات بأي وسيلة كانت دون موافقة مسبقة من مجموعة Markit. ولا تتحمل مجموعة Markit أي مسئولية، أو التزام حيال المحتوى أو المعلومات («البيانات») الواردة في هذا التقرير، أو أي أخطاء، أو حالات عدم الدقة، أو حالات الحذف، أو تأخير للبيانات، أو عن أي إجراء يتخذ على أساس هذا التقرير. ولا تتحمل مجموعة Markit أي مسئولية في أي حال من الأحوال عن الأحداث الخاصة، أو الأضرار التبعية التي تنتج عن استخدام البيانات الواردة في التقرير. يعتبر Purchasing Managers' Index™ و PMI™ علامات تجارية مسجلة باسم Markit Economics Limited، ويقوم HSBC باستخدام العلامات الواردة أعلاه بموجب ترخيص. تعتبر كلمة Markit وشعار Markit علامات تجارية مسجلة باسم Markit Group Limited.

All Intellectual Property Rights owned by Markit Economics Limited