compiled by markit

مؤشر مدراء المشتريات لبنك SABB HSBC لعام 2013

يحظر النشر حتى 08:30 (توقيت الرياض) 4 فبراير 2013

مؤشر PMI™ لبنك ساب SABB HSBC بالمملكة العربية السعودية

مؤشر مدراء المشتريات يشير إلى بداية واعدة في 2013

النتائج الأساسية:

- نمو الإنتاج يشهد تراجعًا طفيفًا، ولكنه يظل قويًا
- زيادة أخرى في مستويات التوظيف
- ارتفاع طفيف في تضخم أسعار مستلزمات الإنتاج

قام البنك السعودي البريطاني "ساب" بنشر نتائج مؤشر مدراء المشتريات (*PMI™*) الرئيسي للمملكة العربية السعودية SABB HSBC لشهر يناير 2013 - وهو تقرير شهري يصدره البنك ومجموعة HSBC. ويعكس المؤشر الأداء الاقتصادي لشركات ومؤسسات القطاع الخاص السعودي غير العاملة في مجال النفط من خلال رصد مجموعة من المتغيرات تشمل: الإنتاج، والطلبات الجديدة، وتكاليف مستلزمات الإنتاج، وأسعار المنتجات، وحجم المشتريات، والمخزون، والتوظيف.

ظلت أوضاع التشغيل لدى القطاع الخاص السعودي غير المنتج للنفط إيجابية في بداية 2013، حيث سجل المؤشر الرئيسي لمؤشر مدراء المشتريات (*PMI™*) 58.1 نقطة بهبوط طفيف عن قراءة ديسمبر التي كانت 58.9 نقطة. شهد الإنتاج والطلبات الجديدة زيادة قوية ولكن تضخم أسعار مستلزمات الإنتاج يشهد زيادة. في الوقت ذاته، استمرت مستويات التوظيف في الارتفاع.

شهد الإنتاج لدى شركات القطاع الخاص السعودي غير العاملة بالنفط زيادة خلال شهر يناير. كما شهد معدل النمو بطئًا طفيفًا، ولكنه ظل ملحوظًا. وقد أشار نحو 45% تقريبًا من المشاركين في الدراسة إلى زيادة في الطلبات الجديدة، والتي جاءت مدفوعة بصفة أساسية بتحسن الأوضاع الاقتصادية وجهود فرق المبيعات. وشهدت الأعمال الجديدة الواردة من الخارج زيادة في شهر يناير، وإن كان ذلك بأبطأ وتيرة خلال الأشهر الخمسة الأخيرة.

أشارت بيانات الدراسة الأخيرة إلى تراجع في الأعمال المعلقة لدى شركات القطاع الخاص السعودي غير العاملة بالنفط. وقد أدت زيادة القدرة إلى دعم إنجاز الأعمال المعلقة. وشهدت مستويات التوظيف زيادة في شهر يناير، حيث جاء معدل خلق الوظائف متماشيًا مع المتوسط العام لسلسلة الدراسة. تمت الإشارة إلى أن زيادة الطلبات الجديدة كانت المحرك الرئيسي وراء الزيادة الأخيرة في جداول الرواتب.

شهدت أسعار المنتجات لدى شركات القطاع الخاص السعودي غير العاملة بالنفط زيادة خلال شهر يناير، وإن كانت بمعدل أسرع قليلاً مما كانت عليه في شهر ديسمبر. وقد تم ربط زيادة أسعار المنتجات بزيادة أسعار مستلزمات الإنتاج وزيادة طلب السوق.

شهد إجمالي أسعار مستلزمات الإنتاج زيادة في شهر يناير، وقد شهد معدل التضخم زيادة هامشية. في حين أن الزيادة التي شهدتها أسعار الشراء كانت مدفوعة بزيادة أسعار المواد الخام والضغوط التضخمية العامة، ذكر أعضاء اللجنة أيضًا زيادة متوسط الأجور، وكان هذا مربوطًا بزيادة أعداد العاملين.

أظهرت بيانات شهر يناير زيادة في أنشطة الشراء في القطاع الخاص السعودي غير العامل بالنفط، وكان معدل النمو أعلى مما كان عليه في فترة الدراسة السابقة. حيث أبلغ ثلث المشاركين تقريبًا عن زيادة في حجم المشتريات، في حين أبلغ 6% فقط عن وجود تراجع. استمر مخزون المشتريات في الزيادة خلال شهر يناير. وكانت هناك بعض الإشارات إلى أن النمو جاء مدفوعًا بتوقعات زيادة الطلبات الجديدة والإنتاج خلال الأشهر المقبلة.

في الوقت ذاته، استمر التحسن في مواعيد تسليم الموردين. حيث أبلغ 2% فقط من الشركات عن تراجع في أداء الموردين في حين أشار 12% إلى وجود تحسن. وطبقًا للأدلة المتواترة، جاء قصر المهل الزمنية التي يستغرقها الموردون في جانب منه نتيجة لتحسن مواعيد السداد.

مؤشر مدراء المشتريات لبنك SABB HSBC بالمملكة العربية السعودية (*PMI™*)

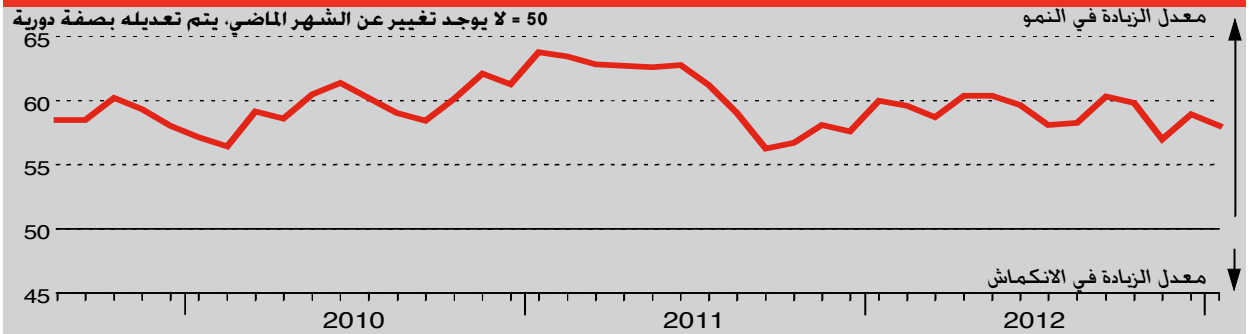

يعتبر مؤشر مدراء المشتريات الرئيسي (*PMI™*) لمجموعة ساب SABB HSBC بالمملكة العربية السعودية مؤشر مركب تم تصميمه ليعطي نظرة عامة على النشاط/ الاقتصاد في القطاع الخاص السعودي غير العامل في النفط. يتم أخذ المؤشرات من المؤشرات الفردية على نطاق واسع والتي تقيس التغيرات في الإنتاج، الطلبات الجديدة، التوظيف، مواعيد تسليم الموردين ومخزون البضائع المشتراة. تشير قراءة مؤشر مدراء المشتريات (*PMI™*) التي تسجل أقل من 50.0 نقطة إلى وجود تراجع عام في الاقتصاد؛ بينما تشير القراءة التي تسجل أعلى من 50.0 نقطة إلى توسع عام. أما القراءة التي تسجل 50.0 نقطة فهي تشير إلى عدم وجود تغيير. كلما زاد الفرق بين القراءة وبين 50.0 نقطة، زاد معدل التغير المسجل من قبل المؤشر. يعتبر *Purchasing Managers' Index™* و*PMI™* علامات تجارية مسجلة باسم Markit Economics Limited، ويقوم HSBC باستخدام العلامات الواردة أعلاه بموجب ترخيص. تعتبر كلمة Markit وشعار Markit علامات تجارية مسجلة باسم Markit Group Limited.

HSBC SABB ساب Local vision, international expertise markit

مؤشر الإنتاج

س. يرجى مقارنة معدل الإنتاج/الإنتاجية هذا الشهر مع معدل الإنتاج/الإنتاجية الشهر الماضي.

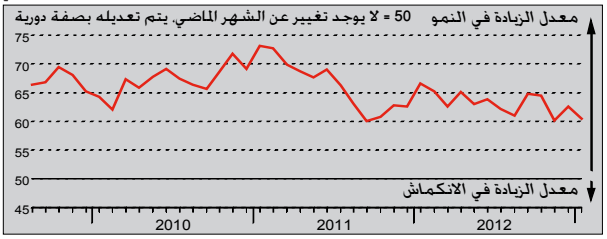

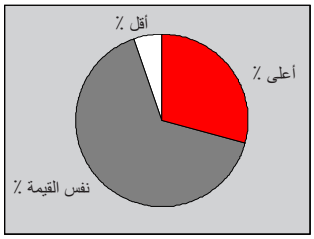

شهد الإنتاج لدى القطاع الخاص السعودي غير العامل بالنفطي زيادة خلال شهر يناير. وقد أبلغ تقريبًا ثلث المشاركين عن زيادة الإنتاج وربطوا ذلك بشكل أساسي بزيادة الطلبات الجديدة وتحسن أوضاع العمل. وشهد معدل النمو، مع ذلك، تراجعًا وكان من بين أبطأ المعدلات في تاريخ الدراسة.

مؤشر الطلبات الجديدة

س. يرجى مقارنة مستوى الطلبات الجديدة/العمل الجديد هذا الشهر بالوضع في الشهر الماضي.

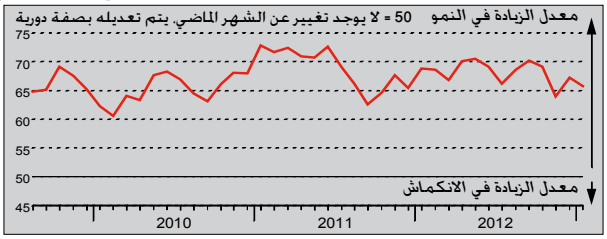

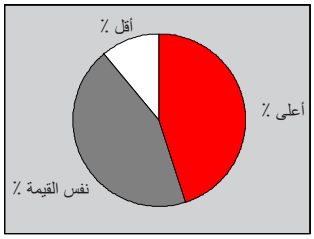

أظهرت بيانات شهر يناير زيادة أخرى في حجم الطلبات الجديدة لدى شركات القطاع الخاص السعودي غير المنتج للنفط. وشهد نمو الطلبات الجديدة تراجعًا طفيفًا، ولكنه ظل قويًا. وطبقًا للأدلة المتوافرة، تم ربط الزيادة الأخيرة في الأعمال الجديدة في جانب منها بتحسن الأوضاع الاقتصادية والجهود المبذولة من فرق المبيعات في الشركات.

طلبات التصدير الجديدة

س. يرجى مقارنة مستوى طلبات التصدير الجديدة التي تم تلقيها هذا الشهر بالوضع في الشهر الماضي.

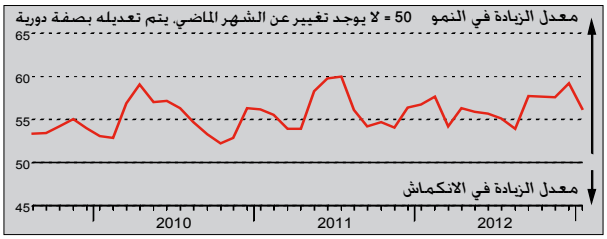

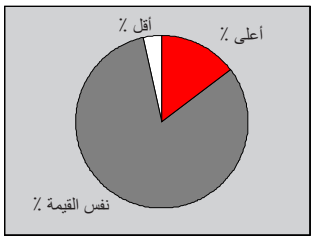

سجل مؤشر الطلبات الجديدة الذي يتم تعديله دوريًا أعلى من المستوى المحايد 50.0 نقطة الذي يفصل النمو عن الانكماش خلال شهر يناير. وأشار إلى نمو قوي في الأعمال الواردة من الخارج. في حين كانت وتيرة التوسع هي الوتيرة الأبطأ في خمسة أشهر، إلا أنها ظلت فوق المتوسط العام للدراسة. وتمت الإشارة دائمًا إلى زيادة تحسن أوضاع السوق وتحسن الطلب على أنها الأسباب الرئيسية للزيادة الأخيرة.

مؤشر تراكم الأعمال غير المنجزة

س. يرجى مقارنة مستوى الأعمال المعلقة في شركتك هذا الشهر بالوضع في الشهر الماضي.

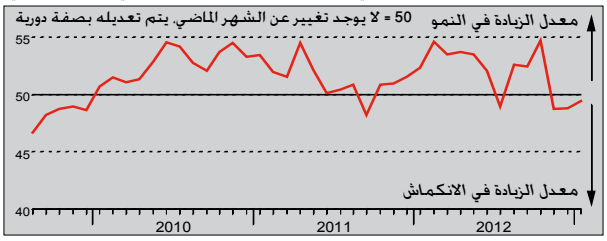

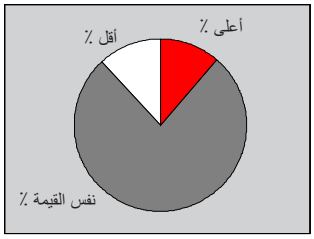

أشارت بيانات الدراسة الأخيرة إلى تراجع في الأعمال المعلقة لدى شركات القطاع الخاص السعودي غير العامل بالنفط. ويعد هذا هو الشهر الثالث على التوالي لتراجع مستوى الأعمال المعلقة، رغم أن معدل التراجع كان هامشيًا. وأشار عدد من الشركات إلى أن زيادة الأعمال المتراكمة يتشابه في نسبته إلى حد كبير مع النسبة التي ذكرت وجود تراجع.

مؤشر مواعيد تسليم الموردين

س. يرجى مقارنة مواعيد تسليم الموردين (مع اعتبار الحجم) هذا الشهر بالوضع في الشهر الماضي.

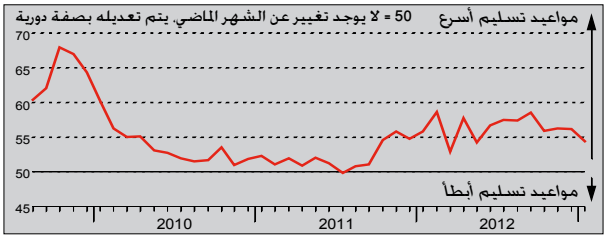

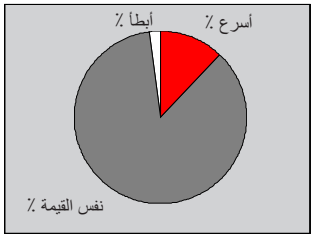

استمر متوسط طول المهل الزمنية المستغرقة في التسليم لدى شركات القطاع الخاص السعودي في القصر خلال شهر يناير. حيث أبلغ أكثر من 12% من أعضاء اللجنة عن تحسن في أداء الموردين. وأشار 2% فقط إلى تراجعه. وكانت هناك بعض الإشارات إلى أن التحسن الأخير في المهل الزمنية جاء مدفوعًا بالعلاقات الطويلة التي تتمتع بها الشركات مع الموردين. كما ساعد تحسن مواعيد الدفع أيضًا في ذلك.

All Intellectual Property Rights owned by Markit Economics Limited

مؤشر التوظيف

س. يرجى مقارنة مستوى التوظيف في وحدتك بالوضع في الشهر الماضي.

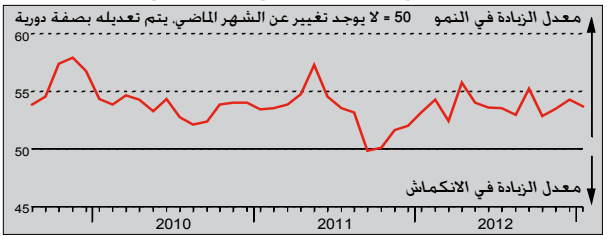

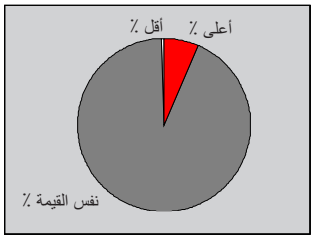

قامت شركات القطاع الخاص السعودي غير العاملة بالنفط بزيادة أعداد العاملين لديها خلال شهر يناير. وباستثناء شهر سبتمبر 2011، شهدت مستويات التوظيف زيادة في كل شهر من شهور الدراسة التي بدأت في أغسطس 2009. وكانت زيادة أعباء العمل هي العامل الرئيسي الذي ذكرته الشركات التي أبلغت عن زيادة أعداد العاملين في شهر يناير.

مؤشر أسعار الإنتاج

س. يرجى مقارنة متوسط السعر الذي دفعته هذا الشهر بالوضع في الشهر الماضي.

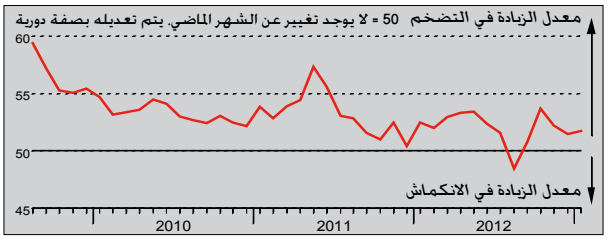

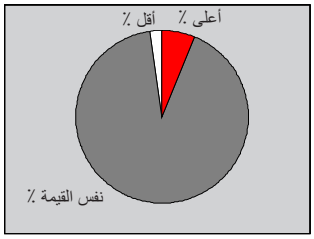

استمرت الأسعار التي تحددها شركات القطاع الخاص السعودي غير المنتجة للنفط في الزيادة خلال شهر يناير. حيث تسارع معدل تضخم أسعار المنتجات بشكل طفيف، ولكنه ظل دون متوسطه المسجل على مدار الدراسة. ربط أعضاء اللجنة عادة زيادة الأسعار بزيادة طلب السوق وزيادة أسعار مستلزمات الإنتاج.

مؤشر إجمالي أسعار مستلزمات الإنتاج

س. يرجى مقارنة إجمالي متوسط سعر المستلزمات هذا الشهر بالوضع في الشهر الماضي.

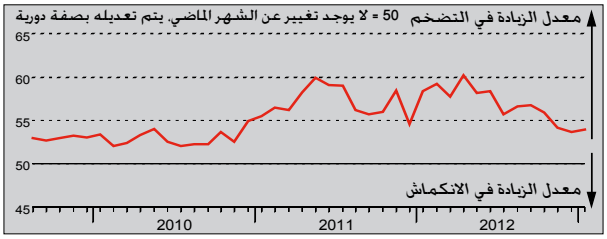

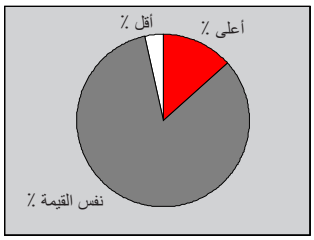

استمر إجمالي أسعار مستلزمات الإنتاج لدى القطاع الخاص السعودي غير العامل بالنفط في الزيادة خلال شهر يناير. اتضح ذلك من خلال مؤشر إجمالي أسعار مستلزمات الإنتاج الذي يتم تعديله بصورة دورية والذي صعد فوق المستوى المحايد 50.0 نقطة. جاءت الزيادة الأخيرة في تكاليف مستلزمات الإنتاج مدفوعة بزيادة كل من أسعار الشراء وتكاليف التوظيف.

تكاليف مستلزمات الإنتاج: مؤشر أسعار الشراء

س. يرجى مقارنة سعر مشترياتك (مع اعتبار الحجم) هذا الشهر بالوضع في الشهر الماضي.

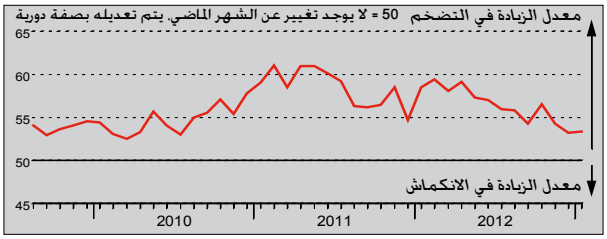

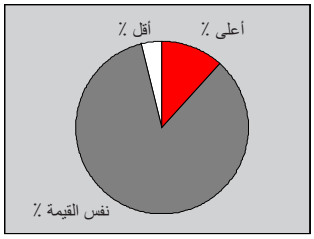

أشارت بيانات شهر ديسمبر إلى زيادة أخرى في أسعار الشراء لدى القطاع الخاص السعودي غير المنتج للنفط. وشهد معدل التضخم تغييرًا طفيفًا عما كان عليه في شهر ديسمبر وظل دون المتوسط العام للدراسة. كانت زيادة أسعار المواد الخام والضغوط التضخمية العامة من بين الأسباب الكامنة وراء الزيادة الأخيرة في الأسعار.

تكاليف مستلزمات الإنتاج: مؤشر تكاليف الموظفين

س. يرجى مقارنة متوسط السعر الذي دفعته كرواتب/أجور هذا الشهر بالوضع في الشهر الماضي.

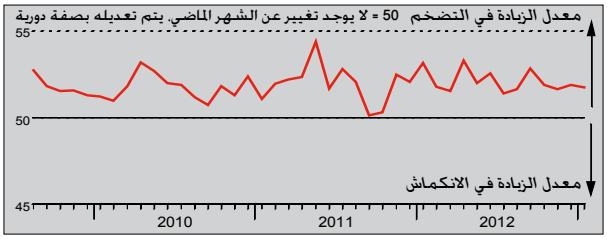

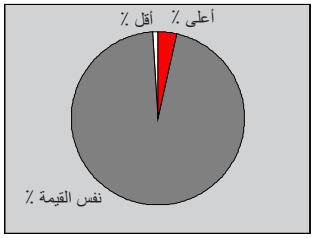

شهد متوسط تكاليف الأجور لدى شركات القطاع الخاص السعودي غير العاملة بالنفط زيادة أخرى خلال شهر يناير. ظل معدل التضخم دون تغيير إلى حد كبير عما كان عليه في شهر ديسمبر وظل متماشيًا مع المتوسط العام للدراسة. وقد عزى بعض أعضاء اللجنة زيادة متوسط تكاليف الأجور إلى زيادة أعداد العاملين.

مؤشر عروض الشراء

س. يرجى مقارنة كمية العناصر التي تم شرائها (بالوحدة) هذا الشهر بالوضع في الشهر الماضي.

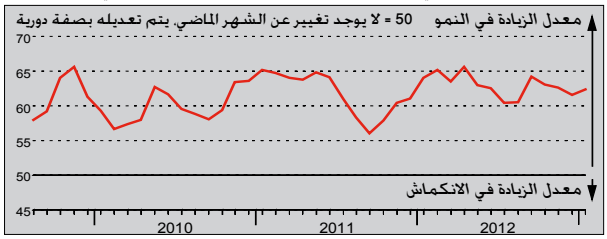

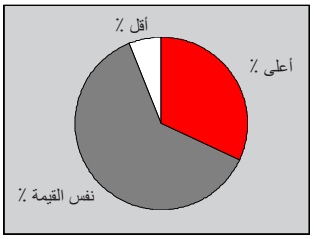

شهدت أنشطة الشراء لدى شركات القطاع الخاص السعودي غير العامل بالنفطي زيادة خلال شهر يناير، وبمعدل أعلى مما كانت عليه في فترة الدراسة السابقة. أبلغ ثلث المشاركين تقريبًا عن زيادة في حجم المشتريات، في حين أبلغ 6% فقط عن وجود تراجع. وقد عزت الشركات الزيادة الأخيرة إلى زيادة الطلبات الجديدة.

مؤشر المخزون من المشتريات

س. يرجى مقارنة مخزون المشتريات (بالوحدة) بالوضع في الشهر الماضي.

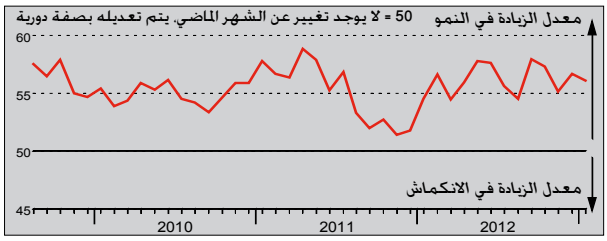

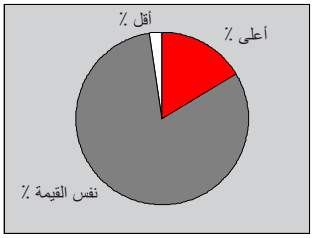

كما هو الحال في كل شهر من شهور الدراسة، شهدت مستويات المخزون مستلزمات الإنتاج زيادة لدى شركات القطاع الخاص غير المنتج للنفط في المملكة العربية السعودية خلال شهر يناير. أبلغ أكثر من 16% من أعضاء اللجنة عن زيادة مخزون مستلزمات الإنتاج، في حين أشار أقل من 3% إلى وجود تراجع. وكانت التوقعات بزيادة الطلبات الجديدة والإنتاج هي السبب الرئيسي خلف تراكم مستويات مخزون المشتريات.

مؤشرات PMI™ الدولية

الاقتصاد العام الإماراتي

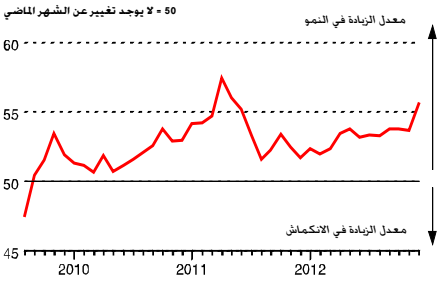

المصدر: HSBC، Markit.

سجل المؤشر الرئيسي لمؤشر مدراء المشتريات (PMI™) في الإمارات العربية المتحدة أعلى من المستوى المحايد 50.0 نقطة في شهر ديسمبر، مشيرًا بذلك إلى تحسن في مجمل أوضاع العمل. أظهر مؤشر مدراء المشتريات (PMI™) التحسن الأقوى في أوضاع التشغيل على مدار 19 شهرًا، وذلك بصعوده من 53.7 نقطة في شهر نوفمبر إلى 55.6 نقطة. وشهد الإنتاج زيادة قوية خلال شهر ديسمبر، وسجل المؤشر أعلى قراءة له منذ شهر مايو 2011.

المؤشر المركب لمنطقة اليورو

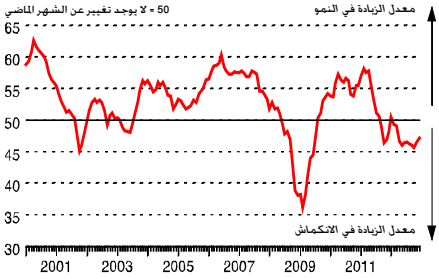

المصدر: Markit.

شهد الانكماش في منطقة اليورو مزيدًا من التراجع في نهاية 2012، حيث تباطأت معدلات التراجع في الإنتاج والطلبات الجديدة. جاء مؤشر الإنتاج المركب لمؤشر مدراء المشتريات PMI® لشركة Markit في منطقة اليورو أدنى من المستوى المحايد 50.0 نقطة للشهر الحادي عشر على التوالي، بعد أن سجل أعلى مستوى له في تسعة أشهر خلال شهر ديسمبر 47.2 نقطة.

قطاع الصناعات والخدمات الأمريكي

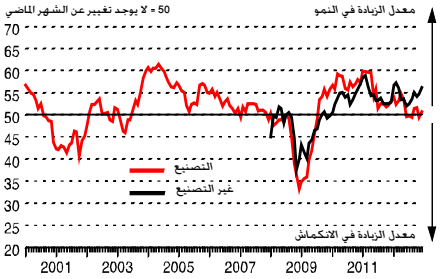

المصدر: ISM.

بعد تدهور لشركات قطاع الصناعات في الولايات المتحدة خلال شهر نوفمبر، أظهر مؤشر معهد إدارة التوريدات (ISM) الأمريكي للتصنيع تحسنًا خلال شهر ديسمبر حيث سجل مؤشر مدراء المشتريات (PMI™) 50.7 نقطة مسجلاً ارتفاعًا عن 49.5 نقطة في الشهر السابق. أبلغت الشركات غير الصناعية في الولايات المتحدة عن مزيد من التحسن في الأوضاع التشغيلية، حيث سجل مؤشر القطاع غير الصناعي NMI أعلى قراءة له في 10 أشهر 56.1 نقطة في شهر ديسمبر، مرتفعًا بذلك عن قراءة شهر نوفمبر 54.7 نقطة.

ملاحظات على البيانات وطريقة العرض

يستند مؤشر الأداء الاقتصادي (PMI™) إلى البيانات المجمعة من الإجابات الشهرية على الاستبيانات التي يتم إرسالها للمسئولين التنفيذيين في حوالي 400 شركة من شركات القطاع الخاص، والتي تم انتقائها بعناية لتمثل الهيكل الحقيقي لاقتصاد المملكة العربية السعودية، بما في ذلك التصنيع، والخدمات، والإنشاء، والبيع بالتجزئة. اللجنة متطابقة مع مجموعة التصنيف الصناعي القياسي (SIC)، بناء على إسهام الصناعة في إجمالي الناتج المحلي (GDP). تعكس إجابات الاستبيان حجم التغيير، إن وجد، في الشهر الحالي مقارنة بالشهر الماضي بناء على البيانات التي يتم جمعها في منتصف الشهر. يعرض «التقرير» لكل مؤشر من المؤشرات النسبة المئوية التي توضحها كل إجابة، وصافي التغيير بين رقم أعلى/ أفضل التغييرات وأقل/أسوأ الإجابات، ومؤشر «الانتشار». وهذا المؤشر عبارة عن مجموعة من الردود الإيجابية، إضافة إلى أن نصف هذه الإجابات تشير إلى «نفس القيمة».

إن مؤشر مديري المشتريات (PMI™) هو مؤشر مركب من خمسة مؤشرات فردية تضم القيم التالية: الطلبات الجديدة - 0.3، الإنتاج - 0.25، التوظيف - 0.2، ومواعيد تسليم الموردين - 0.15، مخزون العناصر التي تم شراؤها - 0.1، مع عكس مؤشر مواعيد التسليم بحيث تتحرك في اتجاه قابل للمقارنة.

تعتبر مؤشرات الانتشار ذات خصائص مؤشرات رئيسية، وهي ملخص قياس مناسب يوضح الاتجاه السائد للتغيير. تشير قراءة المؤشر الأعلى من 50 إلى زيادة شاملة في المتغير، والأقل من 50 إلى الانخفاض. لا تقم ماركيت Markit بتعديل بيانات الدراسة الأساسية بعد النشر الأول، في حين يمكن إعادة النظر في عوامل التعديل الموسمية من حين لآخر وفقاً لما يقتضيه الأمر الذي سيؤثر على سلسلة البيانات التي يتم تعديلها بصفة موسمية.

تحذير

تمتلك Markit Economics Limited حقوق الملكية الفكرية لمؤشر الأداء الاقتصادي (PMI™) لشركة SABB HSBC المملكة العربية السعودية. ولا يسمح بأي استخدام غير مصرح به. يتضمن على سبيل المثال لا الحصر، النسخ، أو التوزيع، أو النشر، أو نقل البيانات بأي وسيلة كانت دون موافقة مسبقة من مجموعة Markit. ولا تتحمل مجموعة Markit أي مسئولية، أو التزام حيال المحتوى أو المعلومات («البيانات») الواردة في هذا التقرير، أو أي أخطاء، أو حالات عدم الدقة، أو حالات الحذف، أو تأخير للبيانات، أو عن أي إجراء يتخذ على أساس هذا التقرير. ولا تتحمل مجموعة Markit أي مسئولية في أي حال من الأحوال عن الأحداث الخاصة، أو الأضرار التبعية التي تنتج عن استخدام البيانات الواردة في التقرير. يعتبر Purchasing Managers' Index™ و PMI™ علامات تجارية مسجلة باسم Markit Economics Limited، ويقوم HSBC باستخدام العلامات الواردة أعلاه بموجب ترخيص. تعتبر كلمة Markit وشعار Markit علامات تجارية مسجلة باسم Markit Group Limited.

 All Intellectual Property Rights owned by Markit Economics Limited