# HSBC *Purchasing Managers' Index*™ 2013

compiled by markit

Эмбарго до: 09:00 (МОСКВА), 1 июля 2013

## Индекс PMI® обрабатывающих отраслей России Банка HSBC

### В июне наблюдались максимальные за четыре месяца темпы роста деловой конъюнктуры в обрабатывающих отраслях.

**Основные выводы в июне:**

- Первое повышение Индекса PMI с января.
- Существенный рост новых заказов.
- Первый рост занятости за восемь месяцев.

В июне произошло улучшение деловой конъюнктуры в обрабатывающих отраслях России, на что указали результаты исследования Индекса *PMI*®, проведенного компанией Markit для HSBC. Как новые заказы, так и объемы производства росли максимальными темпами за весь прошедший период 2013 года, а инфляционное давление оставалось исторически слабым.

Основной показатель исследования – сезонно очищенный Индекс *PMI* обрабатывающих отраслей России Банка HSBC, который отслеживает развитие общей конъюнктуры рынка. Любой показатель выше 50.0 балла указывает на рост, ниже 50.0 балла – на снижение деловой активности.

В июне Индекс PMI остался выше критической отметки 50.0 баллов, продолжив тенденцию, наблюдаемую с начала 2013 года. Более того, основной показатель достиг четырехмесячного максимума 51.7 балла после 50.4 балла в мае, что указывает на существенное общее повышение рыночной конъюнктуры в обрабатывающих отраслях России.

Повышение Индекса PMI произошло на фоне роста четырех из пяти основных компонентов. Исключение составили запасы сырья и материалов, однако их негативный эффект был слабее майского.

Основным движущим фактором улучшения показателей производителей в июне был существенный рост новых заказов. Темпы роста новых заказов ускорились впервые с начала этого года и были максимальными с февраля, что произошло на фоне усиления спроса со стороны внутреннего рынка. Экспортные заказы росли второй месяц подряд незначительными темпами. Максимальный рост новых заказов наблюдался в группе производителей потребительских товаров.

Объемы производства в обрабатывающих отраслях России в июне повысились, продлив текущую серию роста практически до четырех лет. Темпы роста ускорились до четырехмесячного максимума, но остались слабыми по сравнению со средними долгосрочными показателями исследования.

Ускорение роста объемов производства и новых заказов сопровождалось существенным ростом закупочной активности, темпы роста которой были максимальными с февраля, однако общие запасы сырья и материалов в обрабатывающих отраслях продолжали сокращаться.

Занятость в обрабатывающих отраслях России в июне в среднем выросла, завершив семимесячную серию сокращения рабочих мест. Однако темпы роста занятости были незначительными.

Рост средних закупочных цен в июне был максимальным за шесть месяцев из-за роста цен на металлы и валютных колебаний. Однако инфляция осталась слабой в контексте исторических данных исследования. Аналогичная тенденция наблюдалась с отпускными ценами, рост которых усилился до шестимесячного максимума, однако инфляционное давление было также исторически умеренным.

**Индекс *PMI*® обрабатывающих отраслей России банка HSBC**

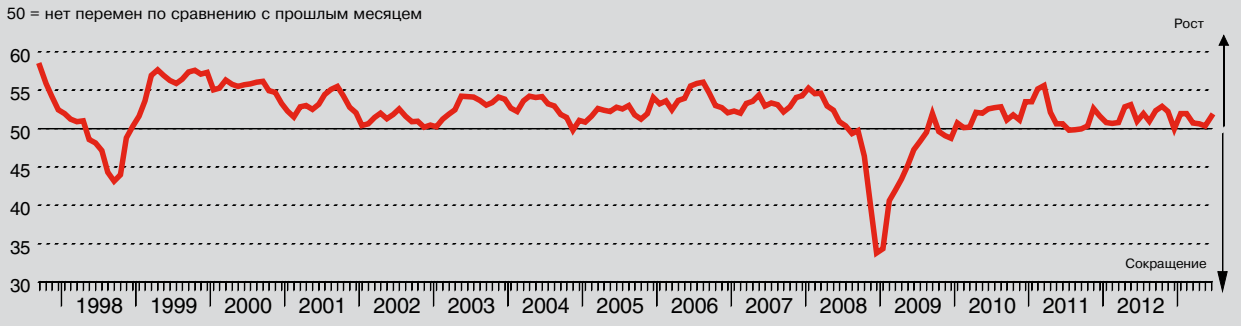


Индекс *PMI*® обрабатывающих отраслей России банка HSBC- это комплексный показатель, созданный с целью исследования общей конъюнктуры рынка в промышленном секторе и является лидирующим индикатором экономики в целом. Индикатор выводится из индивидуальных диффузионных индексов, которые измеряют происходящие изменения в объемах производства, новых заказах, занятости, сроках поставок сырья и материалов и объемах закупок сырья и материалов. Показатель индекса свыше 50.0 баллов указывает на общее повышение такой переменной величины, а ниже 50.0 баллов - на общее снижение. Показатель 50.0 баллов указывает на неизменность. Чем больше отклонение от 50.0 баллов, тем большее изменение происходит в индексе. *Purchasing Managers' Index*™ и *PMI*® - торговые марки Markit Economics Limited, HSBC использует указанные марки в соответствии с лицензией. Markit и Markit логотип являются зарегистрированными торговыми марками Markit Group Limited.

markit™

HSBC

## Индекс Объемов производства

Сравнение объемов производства на настоящий момент с положением в предыдущем месяце.

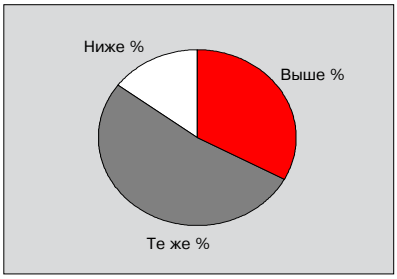


В июне произошло повышение роста объемов производства в обрабатывающих отраслях России, которое последовало после майского снижения до незначительных показателей. Сезонно скорректированный Индекс Объемов производства достиг четырехмесячного максимума, но остался ниже среднего долгосрочного значения исследования 54.1 балла. Текущая серия роста продлилась практически до четырех лет. Рост объемов производства произошел во всех трех основных группах с лидирующей группой производителей промежуточных товаров, в которой наблюдался существенный рост.

## Индекс Новых заказов

Сравнение уровня новых заказов, полученных в этом месяце, с положением в предыдущем месяце.

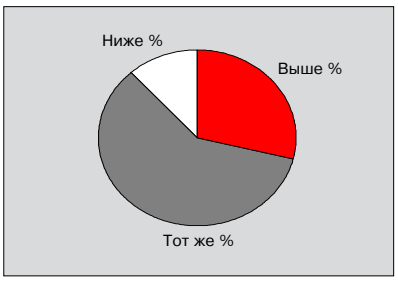


В июне в российских обрабатывающих отраслях произошло ускорение роста новых заказов. Сезонно скорректированный Индекс Новых заказов достиг четырехмесячного максимума, что свидетельствует о существенном росте, который практически был на уровне средних показателей за последние 12 месяцев. Часть компаний сообщила об усилении внутреннего спроса, одновременно сообщалось о выпуске новых видов продукции. Максимальный рост новых заказов наблюдался в группе производителей потребительских товаров.

## Индекс Новых экспортных заказов

Сравнение уровня новых экспортных заказов, полученных в этом месяце, с положением в предыдущем месяце.

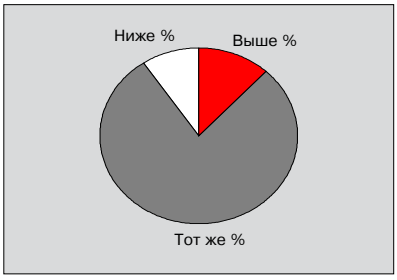


Сезонно скорректированный Индекс Новых экспортных заказов остался в июне выше критической отметки 50.0 баллов второй месяц подряд, а повторный рост произошел впервые за 11 месяцев. Темпы роста, однако, остаются незначительными. Согласно полученным данным, рост экспорта был связан с новыми клиентами и выпуском новой продукции. Рост новых экспортных заказов был сконцентрирован в группе производителей потребительских товаров, в группах производителей промежуточных и инвестиционных товаров наблюдалось сокращение экспорта.

## Индекс Невыполненных заказов

Сравнение уровня невыполненных компанией заказов в этом месяце с положением в предыдущем месяце.

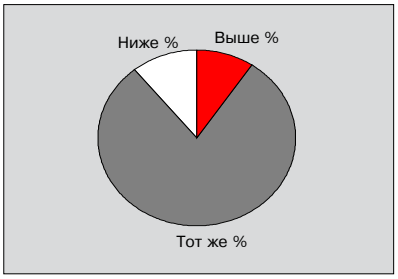


На фоне относительного умеренного роста объемов производства, в июне отмечалось наличие незадействованных производственных мощностей в российских обрабатывающих отраслях. Незавершенные заказы сократились четвертый месяц подряд, однако темпы сокращения были незначительными. Сокращение объемов незавершенных заказов в основном произошло на фоне усиления роста производительности и повышения эффективности труда. Рост незавершенных заказов отмечался в группе производителей потребительских товаров, а существенное сокращение - в группе производителей промежуточных товаров.

All Intellectual Property Rights owned by Markit Economics Limited 

## Индекс Остатков готовой продукции

Сравнение остатков готовой продукции (в един.) на настоящий момент с положением в предыдущем месяце.

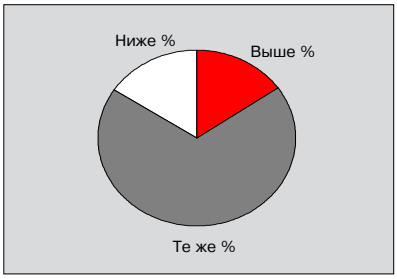


Объемы запасов готовой продукции в российских обрабатывающих отраслях в июне увеличились второй месяц подряд, однако темпы роста остались незначительными. Индекс Остатков готовой продукции, с поправкой на сезонные колебания, немного превысил критическую отметку 50.0 баллов, но был значительно больше исторического среднего значения 45.6 балла. Увеличение запасов готовой продукции произошло на фоне выпуска новой продукции, ожидания больших заказов и понижения, по сравнению с ожидаемым, уровня продаж.

## Индекс Занятости

Сравнение уровня занятости в компании на настоящий момент с положением в предыдущем месяце.

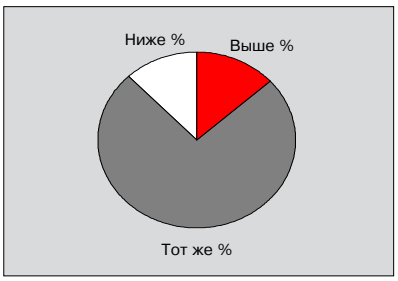


В июне в российских обрабатывающих отраслях произошел рост занятости, последовавший за семимесячной серией сокращения рабочих мест. Около 13% компаний сообщили о повышении уровня занятости в июне, однако общие темпы ее роста были незначительными. Дополнительный набор сотрудников происходил на фоне повышения объемов производства, также говорилось о поддержке сбыта и открытии новых филиалов. Рост рабочих мест отмечался в группах производителей потребительских и инвестиционных товаров, а снижение - в группе производителей промежуточных товаров.

## Индекс Цен на выпускаемую продукцию

Сравнение средних цен на продукцию компании за ед. (объем) на настоящий момент с положением в предыдущем месяце.

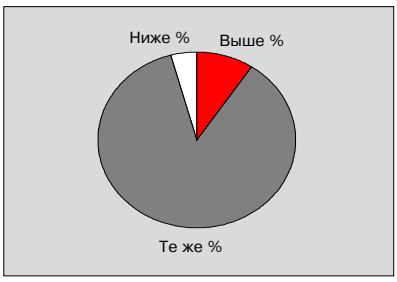


Отпускные цены в российских обрабатывающих отраслях повысились в июне второй месяц подряд. Темпы роста инфляции отпускных цен ускорились до шестимесячного максимума, но остались слабыми в контексте исторических данных исследования. Согласно сообщениям, полученным от участников исследования, увеличение отпускных цен в основном было связанно с ростом цен на сырье, необходимостью повысить прибыль и выпуском новых видов продукции. Усиление общих темпов инфляции отпускных цен произошло на фоне существенного роста цен в группе производителей потребительских товаров.

## Индекс Цен на сырье и материалы

Сравнение средних цен на закупаемое сырье (объем) на настоящий момент с положением в предыдущем месяце.

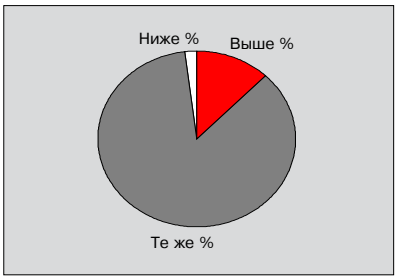


Инфляция закупочных цен усилилась в июне, но осталась слабой в контексте исторических данных исследования. Сезонно скорректированный Индекс Цен на сырье и материалы повысился четвертый месяц подряд и достиг максимального значения с декабря прошлого года, однако остался значительно ниже среднего долгосрочного значения 63.7 балла. Максимальная инфляция закупочных цен отмечалась в группе производителей потребительских товаров.

## Индекс Сроков поставок сырья и материалов

Сравнение количества закупленного сырья (в ед.) на настоящий момент с положением в предыдущем месяце.

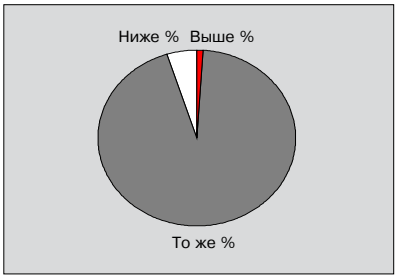


Сезонно скорректированный Индекс Сроков поставок сырья и материалов в июне остался практически без изменения второй месяц подряд, что говорит о дальнейшем незначительном замедлении сроков поставок сырья и материалов в российских обрабатывающих отраслях. Около 5% компаний сообщали о задержках, связанных с проблемами у поставщиков и ремонтом железнодорожных коммуникаций. Наиболее часто задержки с поставками происходили в группе компаний промежуточных товаров.

## Индекс Закупок сырья и материалов

Сравнение количества закупленного сырья (в ед.) на настоящий момент с положением в предыдущем месяце.

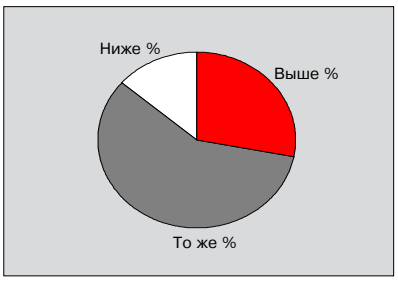


Объемы сырьевых закупок в российских обрабатывающих отраслях увеличились седьмой месяц подряд в июне. Темпы роста были существенными и сезонно скорректированный Индекс Закупок сырья и материалов достиг четырехмесячного максимума. Последнее значение также немного превысило среднее долгосрочное значение исследования 52.9 балла. Усиление закупочной активности в основном произошло на фоне роста объемов производства.

## Индекс Остатков сырья и материалов

Сравнение остатков сырья и материалов ( в ед.) на настоящий момент с положением в предыдущем месяце.

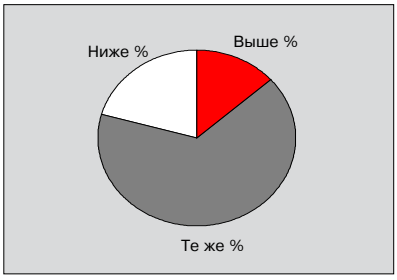


Остатки сырья и материалов в компаниях обрабатывающих отраслей России в среднем в июне сократились. Темпы сокращения были существенными, но минимальными за четыре месяца. Сокращение сырьевых запасов в основном было связанно с ростом производительности. Около 21% компаний указали на снижение запасов по сравнению с маем.

## Заметки к исследованию и методологический комментарий

*PMI*® основан на анализе ответов на вопросы анкеты, ежемесячно получаемых от руководящих работников более 300 предприятий промышленности. Выборка респондентов отражает вклад представляемой респондентами отрасли промышленности в ВВП согласно делению, принятому Группой промышленных классификационных стандартов. Ответы на вопросы отражают изменения, имевшие место по сравнению с предыдущим месяцем, и основываются на показателях на середину месяца. В Отчет включены следующие данные по каждому показателю: процентные соотношения между группами ответов, разница между количеством позитивных и негативных ответов, а также "диффузионный" индекс. Этот индекс выводится как сумма положительных ответов и половины ответов группы "без изменений".

*PMI* - это комбинированный индикатор, основанный на пяти показателях со следующим удельным весом: Новые заказы - 0.3; Объемы производства - 0.25; Занятость - 0.2; Сроки поставок сырья и материалов - 0.15; Запасы сырья и материалов - 0.1. Индекс Сроков поставок инвертирован, чтобы сохранить направление, аналогичное остальным индексам.

Диффузионные индексы обладают всеми характеристиками ведущих индикаторов и являются подходящими суммарными показателями, показывающими превалирующее направление изменения. Показатель индекса свыше 50.0 баллов указывает на общее повышение такой переменной величины, а ниже 50.0 баллов – на общее снижение.

Markit не пересматривает базовые данные исследования после первой публикации. Однако сезонно откорректированные факторы время от времени могут пересматриваться по мере необходимости, что отразиться на серии сезонно откорректированных данных.

## Предупреждение

Права на интеллектуальную собственность Индекса *PMI*® обрабатывающих отраслей России банка HSBC, предусмотренные в этом документе, принадлежат компании Markit Economics Limited. Любое несанкционированное использование, включая, среди прочего, копирование, распространение, передачу или иное применение любых фигурирующих в данном документе данных, не разрешается без предварительного согласия Markit. Компания Markit не несет никакой ответственности, обязанности или обязательств за или в отношении содержания или информации («данные»), содержащихся в этом документе, любые ошибки, неточности, пропуски или задержки данных, либо за любые действия, предпринятые в отношении этого. Ни при каких обстоятельствах Markit не несет ответственности за любые фактические, случайные или косвенные убытки, понесенные в результате использования таких данных. *Purchasing Managers' Index*™ и *PMI*® - торговые марки Markit Economics Limited, HSBC использует указанные марки в соответствии с лицензией. Markit и Markit логотип являются зарегистрированными торговыми марками Markit Group Limited.