HSBC *Purchasing Managers' Index*™ 2013

compiled by markit

Эмбарго до: 09:00 (МОСКВА), 3 июня 2013

Индекс PMI® обрабатывающих отраслей России Банка HSBC

Рост обрабатывающих отраслей России в мае был близок к стагнации.

Основные выводы в мае:

- Замедление роста производства до незначительного, несмотря на увеличение новых заказов.
- Инфляционное давление остается приглушенным.
- Сокращение занятости седьмой месяц подряд.

Как показали результаты исследования Индекса *PMI*®, проведенного компанией Markit для HSBC, в середине второго квартала практически не произошло улучшения деловой конъюнктуры в обрабатывающих отраслях России. Несмотря на рост новых заказов и стабилизацию экспортного спроса, темпы роста производства замедлились до незначительных, а компании продолжали сокращать количество сотрудников седьмой месяц подряд. Объемы сырьевых запасов остались практически на уровне предыдущего месяца, в то время как рост запасов готовой продукции был зарегистрирован впервые с мая 2011 года. Между тем, инфляционное давление оставалось подавленным.

Основной показатель исследования – сезонно очищенный Индекс *PMI* обрабатывающих отраслей России Банка HSBC, который отслеживает развитие общей конъюнктуры рынка. Любой показатель выше 50.0 балла указывает на рост, ниже 50.0 балла – на снижение деловой активности.

В мае Индекс PMI остался выше критической отметки 50.0 балла, однако еще более приблизился к ней, составив 50.4 балла после апрельских 50.6 баллов. Понижение Индекса происходит ежемесячно третий месяц подряд, что говорит о потере темпов роста в обрабатывающих отраслях России. Дальнейшее сокращение занятости и почти стагнация темпов роста производства, а также непрерывное существенное снижение закупочной активности негативно отразились на росте головного показателя.

Основным положительным результатом последнего исследования явился рост новых заказов в обрабатывающих отраслях России, который продолжается непрерывно на протяжении 20 месяцев. В мае также стабилизировался рост экспортных заказов. Тем не менее, общий рост новых заказов был минимальным за девять месяцев и остался слабым в контексте исторических данных исследования.

Несмотря на то, что рост новых заказов в мае был по-прежнему устойчивым, объемы производства выросли лишь незначительно и минимальными темпами за текущую 46-месячную последовательность роста. Близкий к стагнации рост производительности наблюдался на фоне наращивания запасов готовой продукции по всему сектору впервые за два года в мае. В то же время объемы закупок сырья и материалов практически не изменились с апреля.

Занятость в обрабатывающих отраслях России сократилась в мае седьмой месяц подряд, однако темпы сокращения были незначительными. Сокращение занятости частично отразило наличие свободных производственных мощностей, на что указало третье подряд сокращение незавершенных заказов.

В мае в обрабатывающих отраслях России наблюдался максимальный рост закупочных цен за период 2013 года, однако темпы роста инфляции закупочных цен остаются ниже уровня долгосрочной тенденции исследования. Рост закупочных цен в основном произошел на фоне высоких цен на энергоносители, повышения транспортных расходов, а также цен поставщиками. Рост отпускных цен в мае незначительно восстановился после апрельского несущественного сокращения.

Индекс *PMI*® обрабатывающих отраслей России банка HSBC

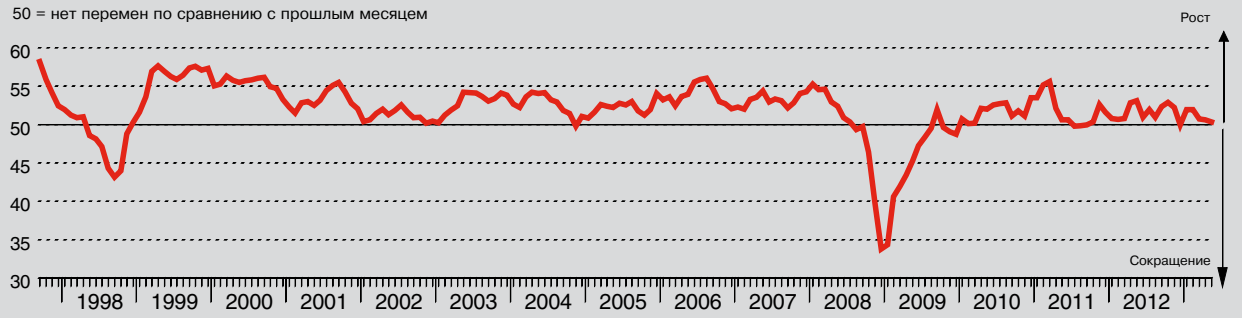

Сводка данных (С корректировкой на сезонные изменения, 50 = нет перемен по сравнению с прошлым месяцем)

	PMI	Объемы пр-ва	Новые заказы	Экспорт. заказы	Невып. заказы	Остатки готов.пр.	Заня-тость	Отпускн. цены	Закупочн. цены	Сроки поставок	Объемы зак. сырья	Остатки сырья
03 `13	**50.8**	51.3	53.3	49.5	48.5	49.1	49.1	51.4	53.2	49.7	50.6	46.1
04	**50.6**	51.4	52.7	49.3	46.5	49.8	48.5	49.3	53.8	48.1	51.0	45.0
05	**50.4**	50.4	52.4	50.2	47.2	50.5	48.9	50.6	53.9	48.2	50.1	45.1

Индекс *PMI*® обрабатывающих отраслей России банка HSBC - это комплексный показатель, созданный с целью исследования общей конъюнктуры рынка в помышленном секторе и является лидирующим индикатором экономики в целом. Индикатор выводится из индивидуальных диффузионных индексов, которые измеряют происходящие изменения в объемах производства, новых заказах, занятости, сроках поставок сырья и материалов и объемах закупок сырья и материалов. Показатель индекса свыше 50.0 баллов указывает на общее повышение такой переменной величины, а ниже 50.0 баллов - на общее снижение. Показатель 50.0 баллов указывает на неизменность. Чем больше отклонение от 50.0 баллов, тем большее изменение происходит в индексе. *Purchasing Managers' Index*™ и *PMI*® - торговые марки Markit Economics Limited, HSBC использует указанные марки в соответствии с лицензией. Markit и Markit логотип являются зарегистрированными торговыми марками Markit Group Limited.

markit™

HSBC

Индекс Объемов производства

Сравнение объемов производства на настоящий момент с положением в предыдущем месяце.

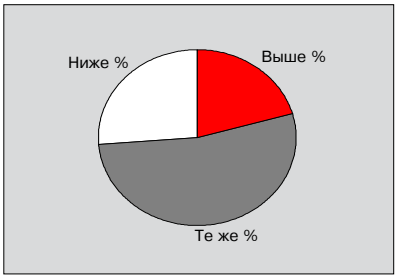

Сезонно скорректированный Индекс Объемов производства в мае придвинулся ближе к критической отметке 50.0 баллов, указав на приближении производственного роста в обрабатывающих отраслях России к стагнации. Последнее значение свидетельствует о незначительном росте, который был минимальным за 46-месячную серию роста. Общий рост объемов производства произошел благодаря росту производительности в группе производителей инвестиционных товаров. Рост в группе производителей потребительских товаров был боковым, в то время как в группе производителей промежуточных товаров сократился.

Индекс Новых заказов

Сравнение уровня новых заказов, полученных в этом месяце, с положением в предыдущем месяце.

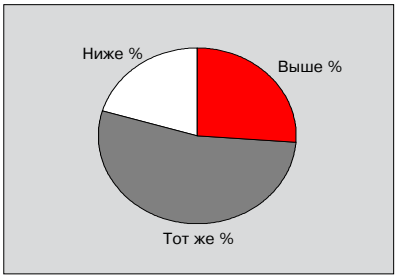

В мае продолжился рост новых заказов в обрабатывающих отраслях России. Часть компаний сообщила об увеличении клиентской базы. Текущая серия роста новых заказов продлилась до 20 месяцев, однако темпы роста, замедляясь на протяжении четырех последних месяцев, достигли минимальных показателей с августа прошлого года. Существенный рост новых заказов был отмечен в группах производителей потребительских и инвестиционных товаров и понижение в группе производителей промежуточных товаров.

Индекс Новых экспортных заказов

Сравнение уровня новых экспортных заказов, полученных в этом месяце, с положением в предыдущем месяце.

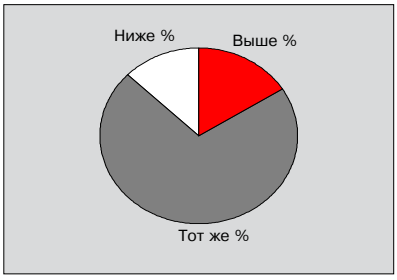

Объемы новых экспортных заказов в обрабатывающих отраслях России немного изменились по сравнению с предыдущим месяцем, на что указал сезонно скорректированный Индекс Новых экспортных заказов, слегка превысивший критическую отметку 50.0 баллов. Последний незначительный рост последовал после трехмесячного периода слабого сокращения. 16% опрошенных компаний сообщили о росте экспортных заказов, связанном с появлением новых клиентов. Заметный рост новых экспортных заказов был отмечен в группе производителей потребительских товаров.

Индекс Невыполненных заказов

Сравнение уровня невыполненных компанией заказов в этом месяце с положением в предыдущем месяце.

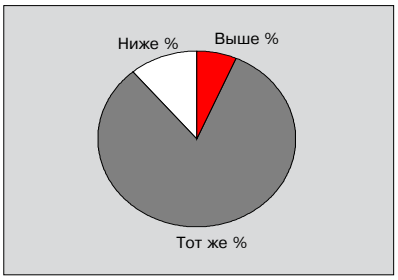

Объемы незавершенных заказов в обрабатывающих отраслях России в мае сократились третий месяц подряд. Сезонно скорректированный Индекс Невыполненных заказов превысил апрельское значение, указав на ослабление темпов сокращения. Он также был выше среднего долгосрочного уровня. Существенное сокращение незавершенных заказов произошло в группе производителей промежуточных товаров, а рост - в группе производителей потребительских товаров.

All Intellectual Property Rights owned by Markit Economics Limited

Индекс Остатков готовой продукции

Сравнение остатков готовой продукции (в един.) на настоящий момент с положением в предыдущем месяце.

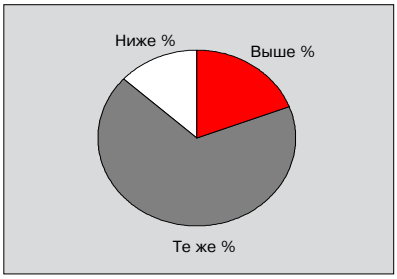

Майские данные свидетельствуют о росте запасов готовой продукции в компаниях обрабатывающих отраслей России. Индекс Остатков готовой продукции, с поправкой на сезонные колебания, впервые с мая 2011 года превысил критическую отметку 50.0 баллов, указав на незначительные темпы роста. Повышение запасов готовой продукции у производителей потребительских и промежуточных товаров было практически нейтрализовано падением у производителей инвестиционных товаров.

Индекс Занятости

Сравнение уровня занятости в компании на настоящий момент с положением в предыдущем месяце.

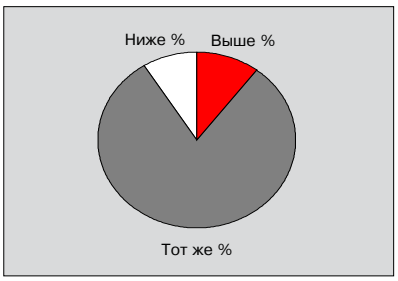

В мае произошло очередное сокращение занятости в компаниях обрабатывающих отраслей России. Сезонно скорректированный Индекс Занятости остался ниже критической отметки 50.0 баллов седьмой месяц подряд, тем не менее, последний показатель говорит о лишь незначительных темпах сокращения. Уменьшение числа служащих в некоторых компаниях произошло на фоне снижения объемов производства в силу слабого притока новых заказов. Группа производителей потребительских товаров нарушила общую тенденцию, продемонстрировав рост занятости.

Индекс Цен на выпускаемую продукцию

Сравнение средних цен на продукцию компании за ед. (объем) на настоящий момент с положением в предыдущем месяце.

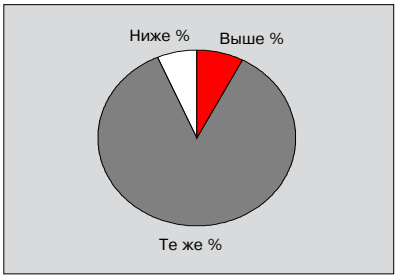

Отпускные цены в обрабатывающих отраслях России слегка увеличились в мае после незначительного сокращения в апреле, что говорит о низких возможностях российских производственных компаний диктовать свои цены. Около 86% опрошенных компаний оставили цены на свою продукцию на уровне прошлого месяца. Только 8 % компаний сообщили о повышении отпускных цен на фоне роста закупочных цен. Увеличение цен на выпускаемую продукцию было отмечено в группах производителей инвестиционных и потребительских товаров.

Индекс Цен на сырье и материалы

Сравнение средних цен на закупаемое сырье (объем) на настоящий момент с положением в предыдущем месяце.

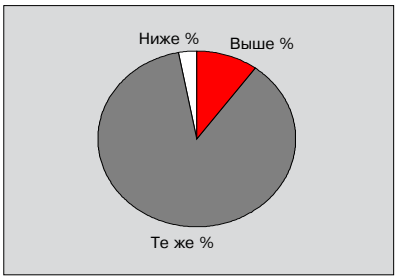

Сезонно скорректированный Индекс Цен на сырье и материалы достиг в мае максимального уровня за период 2013 года, однако продолжил указывать на исторически низкий уровень инфляции закупочных цен в обрабатывающих отраслях России. Компании сообщали о росте цен на энергоносители и повышение транспортных тарифов. Ценовое давление было одинаково приглушенным во всех трех основных группах производителей товаров.

Индекс Сроков поставок сырья и материалов

Сравнение количества закупленного сырья (в ед.) на настоящий момент с положением в предыдущем месяце.

Сроки поставок сырья в мае вновь увеличились. Сезонно скорректированный Индекс Сроков поставок сырья и материалов лишь немного изменился с апреля, указав на очередной месяц незначительных темпов удлинения времени поставок. Около 5% опрошенных компаний сообщили в мае о сбоях.

Индекс Закупок сырья и материалов

Сравнение количества закупленного сырья (в ед.) на настоящий момент с положением в предыдущем месяце.

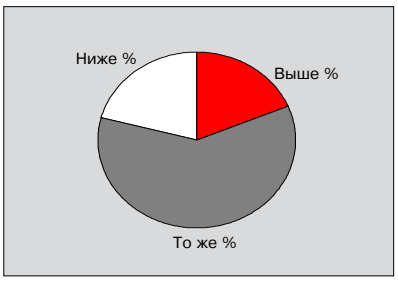

Объемы сырьевых закупок в компаниях обрабатывающих отраслей России в мае практически не изменились по сравнению с апрелем. Сезонно скорректированный Индекс Закупок сырья и материалов приблизился к критической отметке 50.0 баллов после 15-месячного периода положительных показателей. Рост закупочной активности в основном был связан с увеличением производства и с восстановлением уровня запасов.

Индекс Остатков сырья и материалов

Сравнение остатков сырья и материалов (в ед.) на настоящий момент с положением в предыдущем месяце.

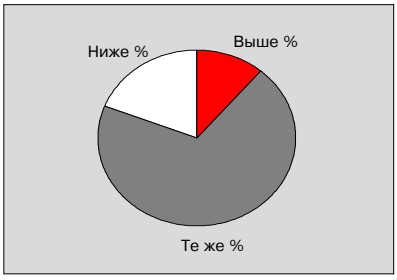

Общий уровень запасов сырья и материалов в компаниях обрабатывающих отраслей России в мае соответствовал исторической тенденции исследования. Темпы сокращения остались устойчивыми и практически не изменились с апреля. Максимальное сокращение было отмечено в группе производителей инвестиционных товаров, а минимальное - в группе производителей промежуточных товаров.

Заметки к исследованию и методологический комментарий

PMI® основан на анализе ответов на вопросы анкеты, ежемесячно получаемых от руководящих работников более 300 предприятий промышленности. Выборка респондентов отражает вклад представляемой респондентами отрасли промышленности в ВВП согласно делению, принятому Группой промышленных классификационных стандартов. Ответы на вопросы отражают изменения, имевшие место по сравнению с предыдущим месяцем, и основываются на показателях на середину месяца. В Отчет включены следующие данные по каждому показателю: процентные соотношения между группами ответов, разница между количеством позитивных и негативных ответов, а также "диффузионный" индекс. Этот индекс выводится как сумма положительных ответов и половины ответов группы "без изменений".

PMI - это комбинированный индикатор, основанный на пяти показателях со следующим удельным весом: Новые заказы - 0.3; Объемы производства - 0.25; Занятость - 0.2; Сроки поставок сырья и материалов - 0.15; Запасы сырья и материалов - 0.1. Индекс Сроков поставок инвертирован, чтобы сохранить направление, аналогичное остальным индексам.

Диффузионные индексы обладают всеми характеристиками ведущих индикаторов и являются подходящими суммарными показателями, показывающими превалирующее направление изменения. Показатель индекса свыше 50.0 баллов указывает на общее повышение такой переменной величины, а ниже 50.0 баллов – на общее снижение.

Markit не пересматривает базовые данные исследования после первой публикации. Однако сезонно откорректированные факторы время от времени могут пересматриваться по мере необходимости, что отразиться на серии сезонно откорректированных данных.

Предупреждение

Права на интеллектуальную собственность Индекса *PMI*® обрабатывающих отраслей России банка HSBC, предусмотренные в этом документе, принадлежат компании Markit Economics Limited. Любое несанкционированное использование, включая, среди прочего, копирование, распространение, передачу или иное применение любых фигурирующих в данном документе данных, не разрешается без предварительного согласия Markit. Компания Markit не несет никакой ответственности, обязанности или обязательств за или в отношении содержания или информации («данные»), содержащихся в этом документе, любые ошибки, неточности, пропуски или задержки данных, либо за любые действия, предпринятые в отношении этого. Ни при каких обстоятельствах Markit не несет ответственности за любые фактические, случайные или косвенные убытки, понесенные в результате использования таких данных. *Purchasing Managers' Index*™ и *PMI*® - торговые марки Markit Economics Limited, HSBC использует указанные марки в соответствии с лицензией. Markit и Markit логотип являются зарегистрированными торговыми марками Markit Group Limited.