HSBC *Purchasing Managers' Index*™ 2013

compiled by markit

Эмбарго до: 09:00 (МОСКВА), 30 апреля 2013

Индекс PMI® обрабатывающих отраслей России Банка HSBC

Рост в обрабатывающих отраслях России остается подавленным на фоне замедления роста новых заказов.

Основные выводы в апреле:

- Минимальный рост новых заказов с августа.
- Рост объемов производства практически на уровне сдержанного мартовского роста.
- Второе падение отпускных цен за три месяца.

Деловая конъюнктура в обрабатывающих отраслях России в начале второго квартала улучшилась лишь незначительно, как показали результаты исследования Индекса *PMI*®, проведенного компанией Markit для HSBC. Рост новых заказов замедлился третий месяц подряд, что частично отразило очередное сокращение новых экспортных заказов. Рост объемов производства был сдержанным, практически на уровне мартовского значения, а занятость сократилась шестой месяц подряд. Инфляционное давление на закупочные цены осталось слабым, а отпускные цены понизились второй раз за три месяца.

Основной показатель исследования – сезонно очищенный Индекс *PMI* обрабатывающих отраслей России Банка HSBC, который отслеживает развитие общей конъюнктуры рынка. Любой показатель выше 50.0 балла указывает на рост, ниже 50.0 балла – на снижение деловой активности.

В апреле Индекс PMI остался выше критической отметки 50.0 балла восемнадцатый раз за последние девятнадцать месяцев, что говорит об общем улучшение деловой ситуации в России. Тем не менее, снижаясь второй месяц подряд с 50.8 балла до четырехмесячного минимума 50.6 балла, Индекс указал на сохранение сдержанного роста. Последний показатель был вторым минимальным за полтора года.

Рост объемов новых заказов в обрабатывающих отраслях России продолжился девятнадцатый месяц подряд. Однако темпы роста замедлились третий месяц подряд до минимальных за восемь месяцев. Ситуация на экспортных рынках остается сложной, несмотря на ослабление рубля, а сокращение новых экспортных заказов произошло в апреле третий месяц подряд.

Объемы производства в обрабатывающих отраслях России в апреле увеличились, продлив серию. роста, наблюдаемую с августа 2009 года. Темпы роста мало изменились с мартовских сдержанных показателей и были ниже среднего уровня за текущую серию роста.

Рост закупочной активности в апреле также был сдержанным, лишь незначительно превысив темпы прошлого месяца. На этом фоне произошло сокращение запасов сырья и материалов максимальными темпами за четыре месяца.

Данные исследования указали на непрекращающееся сокращение занятости в обрабатывающих отраслях России. Текущая серия сокращения рабочих мест продлилась до шести месяцев с незначительным ускорением темпов в апреле.

Средние закупочные цены в обрабатывающих отраслях увеличились в апреле на фоне повышения цен на энергоносители, тарифов поставщиков и ослабления рубля. Темпы инфляции были максимальными за четыре месяцев, но остались слабыми в контексте исторических данных исследования.

Отпускные цены в обрабатывающих отраслях России в апреле снизились второй раз за последние три месяца. Несмотря на незначительность сокращения, его темпы были максимальными с июня 2009 года. Компании связали падение цен на свою продукцию со слабой рыночной конъюнктурой.

Индекс *PMI*® обрабатывающих отраслей России банка HSBC

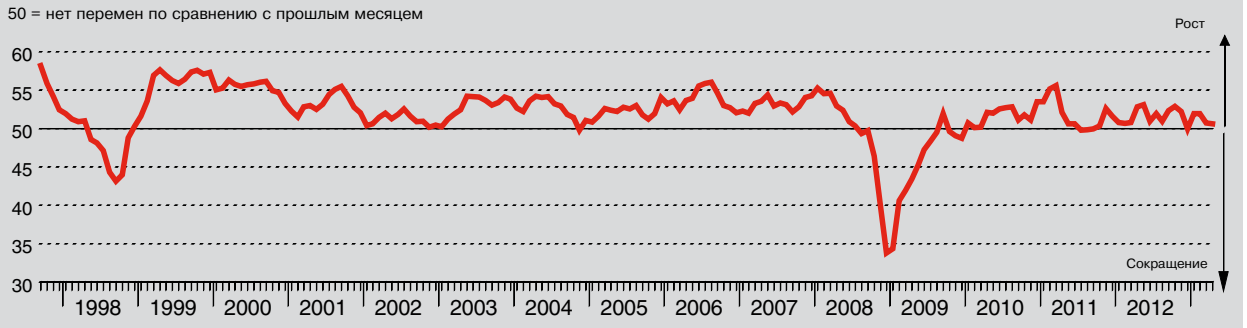

Индекс *PMI*® обрабатывающих отраслей России банка HSBC- это комплексный показатель, созданный с целью исследования общей конъюнктуры рынка в промышленном секторе и является лидирующим индикатором экономики в целом. Индикатор выводится из индивидуальных диффузионных индексов, которые измеряют происходящие изменения в объемах производства, новых заказах, занятости, сроках поставок сырья и материалов и объемах закупок сырья и материалов. Показатель индекса свыше 50.0 баллов указывает на общее повышение такой переменной величины, а ниже 50.0 баллов - на общее снижение. Показатель 50.0 баллов указывает на неизменность. Чем больше отклонение от 50.0 баллов, тем большее изменение происходит в индексе. *Purchasing Managers' Index*™ и *PMI*® - торговые марки Markit Economics Limited, HSBC использует указанные марки в соответствии с лицензией. Markit и Markit логотип являются зарегистрированными торговыми марками Markit Group Limited.

markit™

HSBC

Индекс Объемов производства

Сравнение объемов производства на настоящий момент с положением в предыдущем месяце.

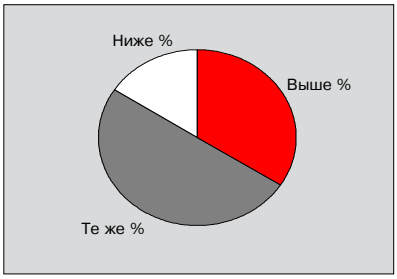

Объемы производства в обрабатывающих отраслях России выросли в апреле, продлив текущую последовательность роста до 45 месяцев. Рост был связан с увеличением новых заказов. Тем не менее, сезонно скорректированный Индекс Объемов производства мало изменился по сравнению с трехмесячным минимум марта и указал лишь на скромные темпы роста. Показатель был значительно ниже своего долгосрочного среднего значения 54.1 балла. Рост в группах производителей потребительских и промежуточных товаров было частично нейтрализован незначительным падением в группе производителей инвестиционных товаров.

Индекс Новых заказов

Сравнение уровня новых заказов, полученных в этом месяце, с положением в предыдущем месяце.

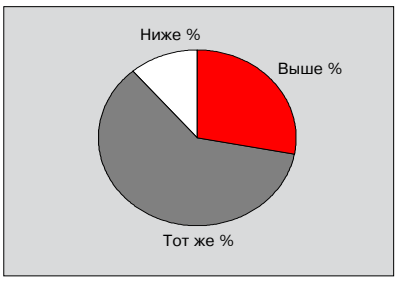

Рост новых заказов в обрабатывающих отраслях России в апреле сохранился, продлив тенденцию с октября 2011 года. Компании сообщали об улучшении внутреннего спроса, а также о получении государственных контрактов. Тем не менее, сезонно скорректированный Индекс Новых заказов опустился третий месяц подряд и указал на минимальные темпы роста с августа 2012 года. Сильный рост новых заказов в группе производителей потребительских товаров был нейтрализован незначительным ростом в группе производителей промежуточных товаров и боковым ростом в группе производителей инвестиционных товаров.

Индекс Новых экспортных заказов

Сравнение уровня новых экспортных заказов, полученных в этом месяце, с положением в предыдущем месяце.

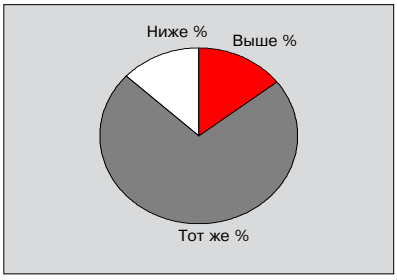

Сезонно скорректированный Индекс Новых экспортных заказов остался ниже критической отметки 50.0 балла третий месяц подряд в апреле, указав на непрерывное сокращение экспортных заказов в обрабатывающих отраслях России. Кроме того, новые экспортные заказы продемонстрировали сокращение шесть раз за последние девять месяцев. Общее сокращение отразило наблюдающуюся тенденцию как в группе производителей промежуточных, так и в группе производителей инвестиционных товаров. В группе производителей потребительских товаров был выявлен устойчивый рост. Общие темпы сокращения по всей отрасли были незначительными, но выше чем в феврале и марте.

Индекс Невыполненных заказов

Сравнение уровня невыполненных компанией заказов в этом месяце с положением в предыдущем месяце.

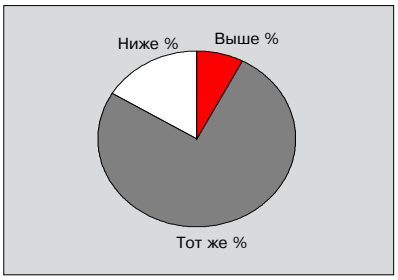

Общий уровень незавершенных заказов в обрабатывающих отраслях России в апреле понизился. Более того, сезонно скорректированный Индекс Невыполненных заказов еще более опустился и указал на максимальные темпы сокращения за семь месяцев. Сокращение было отмечено во всех трех группах производителей во главе с группой производителей инвестиционных товаров. Сокращение незавершенных заказов произошло на фоне вялого спроса, избыточного производства и повышения эффективности.

All Intellectual Property Rights owned by Markit Economics Limited

Индекс Остатков готовой продукции

Сравнение остатков готовой продукции (в един.) на настоящий момент с положением в предыдущем месяце.

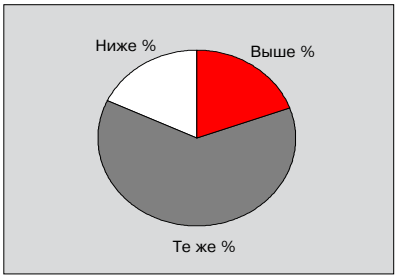

Индекс Остатков готовой продукции, с поправкой на сезонные колебания, в апреле практически достиг критической отметки 50.0 баллов, указывающей на отсутствие каких-либо изменений. Около 19% опрошенных компаний указали на рост, а 18% указали на сокращение. Повышение запасов готовой продукции в группах производителей потребительских и инвестиционных товаров было нейтрализовано сокращением в группе производителей промежуточных товаров.

Индекс Занятости

Сравнение уровня занятости в компании на настоящий момент с положением в предыдущем месяце.

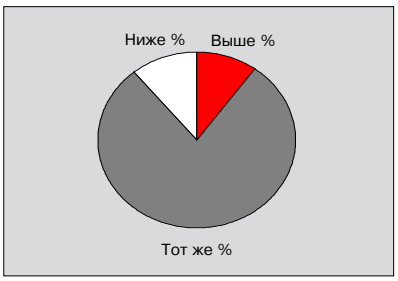

Сокращение рабочих мест в обрабатывающих отраслях России в апреле произошло шестой месяц подряд. Данная серия сокращения стала максимальной за три года. Сезонно скорректированный Индекс Занятости, опускаясь с марта, достиг максимальных темпов за три месяца. Компании в основном объясняли сокращение рабочих мест малоблагоприятной ситуацией на рынке. Существенное сокращение занятости наблюдалось в группе производителей инвестиционных товаров, в то время как в группе потребительских товаров был отмечен незначительный рост.

Индекс Цен на выпускаемую продукцию

Сравнение средних цен на продукцию компании за ед. (объем) на настоящий момент с положением в предыдущем месяце.

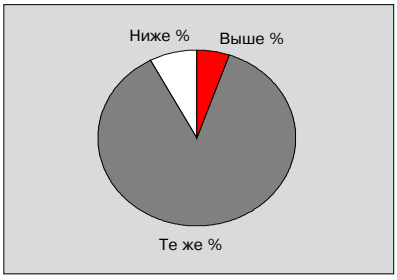

Отпускные цены в обрабатывающих отраслях России в апреле сократились второй раз за три месяца. Сезонно скорректированный Индекс Цен на выпускаемую продукцию опустился до минимального уровня с июня 2009 года, однако указал на незначительные темпы сокращения. Около 8% компаний понизили свои отпускные цены с марта на фоне текущей рыночной конъюнктуры. Понижение отпускных цен было отмечено в группе производителей инвестиционных товаров, а существенное увеличение в группе производителей потребительских товаров.

Индекс Цен на сырье и материалы

Сравнение средних цен на закупаемое сырье (объем) на настоящий момент с положением в предыдущем месяце.

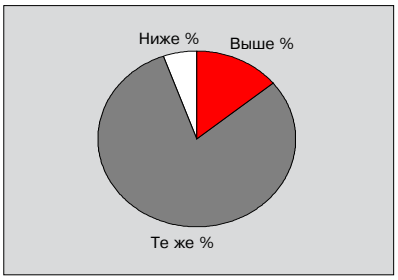

Инфляционное давление на закупочные цены в апреле осталось сдержанным. Индекс Цен на сырье и материалы, с поправкой на сезонные колебания, остался значительно ниже долгосрочного уровня, несмотря на максимальный рост за четыре месяца. 14% компаний, указавших на рост, отмечали ослабление рубля, рост цен на электроэнергию и повышение транспортных тарифов. Максимальная инфляция закупочных цен отмечалась в группе производителей потребительских товаров, а минимальная в группе производителей инвестиционных товаров.

Индекс Сроков поставок сырья и материалов

Сравнение количества закупленного сырья (в ед.) на настоящий момент с положением в предыдущем месяце.

Сезонно скорректированный Индекс Сроков поставок сырья и материалов остался в апреле ниже критической отметки 50.0 баллов, указав на ухудшение показателей поставщиков в среднем по всему промышленному сектору. Более того, Индекс опустился за месяц, что говорит о максимальном увеличении сроков поставок с сентября прошлого года. Как и в марте, максимальное увеличение сроков поставок было отмечено в группе производителей инвестиционных товаров.

Индекс Закупок сырья и материалов

Сравнение количества закупленного сырья (в ед.) на настоящий момент с положением в предыдущем месяце.

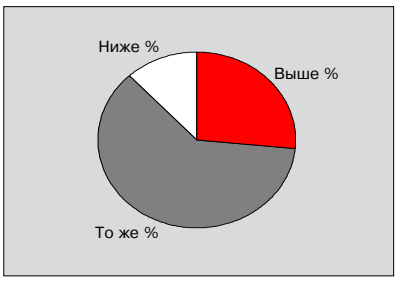

Закупочная активность в обрабатывающих отраслях России в апреле выросла пятнадцатый месяц подряд, что в основном было связанно с увеличением выпуска продукции. Темпы роста закупочной активности слегка усилились с марта, но остались слабыми. Сезонно скорректированный Индекс Закупок сырья и материалов был ниже среднего долгосрочного показателя 52.9 балла. Рост закупок был отмечен в группе производителей потребительских и промежуточных товаров. В группе производителей инвестиционных товаров произошло очередное снижение закупок.

Индекс Остатков сырья и материалов

Сравнение остатков сырья и материалов (в ед.) на настоящий момент с положением в предыдущем месяце.

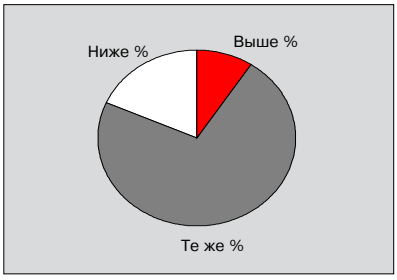

В соответствии с тенденцией, наблюдаемой на протяжении большей части настоящего исследования, сырьевые запасы в обрабатывающих отраслях России в среднем понизились в апреле. Более того, сезонно скорректированный Индекс Остатков сырья и материалов опустился за месяц до минимального уровня за прошедший период 2013 года. Сокращение сырьевых запасов было наиболее распространенным в группе производителей инвестиционных товаров, что частично отразило сокращение закупочной активности.

Заметки к исследованию и методологический комментарий

PMI® основан на анализе ответов на вопросы анкеты, ежемесячно получаемых от руководящих работников более 300 предприятий промышленности. Выборка респондентов отражает вклад представляемой респондентами отрасли промышленности в ВВП согласно делению, принятому Группой промышленных классификационных стандартов. Ответы на вопросы отражают изменения, имевшие место по сравнению с предыдущим месяцем, и основываются на показателях на середину месяца. В Отчет включены следующие данные по каждому показателю: процентные соотношения между группами ответов, разница между количеством позитивных и негативных ответов, а также "диффузионный" индекс. Этот индекс выводится как сумма положительных ответов и половины ответов группы "без изменений".

PMI - это комбинированный индикатор, основанный на пяти показателях со следующим удельным весом: Новые заказы - 0.3; Объемы производства - 0.25; Занятость - 0.2; Сроки поставок сырья и материалов - 0.15; Запасы сырья и материалов - 0.1. Индекс Сроков поставок инвертирован, чтобы сохранить направление, аналогичное остальным индексам.

Диффузионные индексы обладают всеми характеристиками ведущих индикаторов и являются подходящими суммарными показателями, показывающими превалирующее направление изменения. Показатель индекса свыше 50.0 баллов указывает на общее повышение такой переменной величины, а ниже 50.0 баллов – на общее снижение.

Markit не пересматривает базовые данные исследования после первой публикации. Однако сезонно откорректированные факторы время от времени могут пересматриваться по мере необходимости, что отразиться на серии сезонно откорректированных данных.

Предупреждение

Права на интеллектуальную собственность Индекса *PMI*® обрабатывающих отраслей России банка HSBC, предусмотренные в этом документе, принадлежат компании Markit Economics Limited. Любое несанкционированное использование, включая, среди прочего, копирование, распространение, передачу или иное применение любых фигурирующих в данном документе данных, не разрешается без предварительного согласия Markit. Компания Markit не несет никакой ответственности, обязанности или обязательств за или в отношении содержания или информации («данные»), содержащихся в этом документе, любые ошибки, неточности, пропуски или задержки данных, либо за любые действия, предпринятые в отношении этого. Ни при каких обстоятельствах Markit не несет ответственности за любые фактические, случайные или косвенные убытки, понесенные в результате использования таких данных. *Purchasing Managers' Index*™ и *PMI*® - торговые марки Markit Economics Limited, HSBC использует указанные марки в соответствии с лицензией. Markit и Markit логотип являются зарегистрированными торговыми марками Markit Group Limited.