HSBC *Purchasing Managers' Index*™ 2013

compiled by markit

Эмбарго до: 09:00 (МОСКВА), 1 апреля 2013

Индекс PMI® обрабатывающих отраслей России Банка HSBC

Умеренное замедление роста производства в секторе обрабатывающей промышленности России в марте.

Основные выводы в марте:

- Минимальный рост производительности с декабря.
- Второе подряд сокращение экспортных заказов.
- Сокращение занятости пятый месяц подряд.

Согласно результатам исследования PMI®, проведенного компанией Markit для HSBC, темпы роста в обрабатывающих отраслях России в марте замедлились, а инфляционное давление оставалось приглушенным. Объемы производства, новые заказы и закупочная активность росли более низкими темпами на фоне сокращающегося экспортного спроса. Сокращение занятости имело место быть пятый месяц подряд. Темпы роста как закупочных, так и отпускных цен оставались низкими на фоне исторических средних значений.

Основной показатель исследования – сезонно очищенный Индекс *PMI* обрабатывающих отраслей России Банка HSBC, который отслеживает развитие общей конъюнктуры рынка. Любой показатель выше 50.0 балла указывает на рост, ниже 50.0 балла – на снижение деловой активности.

В марте Индекс PMI оставался выше критической отметки 50.0 баллов семнадцатый раз за последние восемнадцать месяцев, что указывает на долгосрочный общий рост рыночной конъюнктуры в обрабатывающих отраслях. Однако Индекс опустился до 50.8 балла в марте с 52.0 балла в феврале и указал на вторые минимальные результаты серии за последние 12 месяцев. Разворот основного показателя в сторону снижения в марте произошел на фоне ослабления всех основных пяти компонентов (объемы производства, новые заказы, занятость, сроки поставок и закупочная активность).

Объемы производства в обрабатывающих отраслях России в марте росли сорок четвертый месяц подряд. Однако темпы роста замедлились до умеренных и были ниже исторического среднего значения.

К концу первого квартала произошло замедление темпов роста новых заказов. Темпы роста были минимальными за прошедший период 2013 года и в целом остались на среднем уровне за текущую восемнадцатимесячную серию роста. Новые экспортные заказы продолжали снижаться, довлея над развитием сектора обрабатывающей промышленности России в марте.

Инфляционное давление в российских обрабатывающих отраслях в марте оставалось приглушенным. Средние закупочные цены росли пятнадцатый месяц подряд. Только 11% опрошенных компаний, в основном из группы производителей потребительских товаров, указали на рост сырьевых цен. Одновременно средние отпускные цены в обрабатывающих отраслях России также увеличились в марте после незначительного сокращения в феврале. Тем не менее, рост инфляции отпускных цен оставался слабым в контексте исторических данных исследования – лишь 9% опрошенных компаний указали на повышение цен на свою продукцию.

В марте произошло первое за три месяца сокращение объемов незавершенных заказов. Следует отметить, что темпы сокращения были умеренными, ниже среднего исторического уровня исследования.

Занятость в обрабатывающих отраслях России в марте сокращалась пятый месяц подряд. Несмотря на незначительные темпы сокращения, текущая серия снижения рабочих мест стала максимально длительной за три года. Рост закупочной активности происходит на протяжении четырнадцатого месяца подряд, однако в марте темпы роста замедлились, что привело к дальнейшему сокращению сырьевых запасов.

Индекс *PMI*® обрабатывающих отраслей России банка HSBC

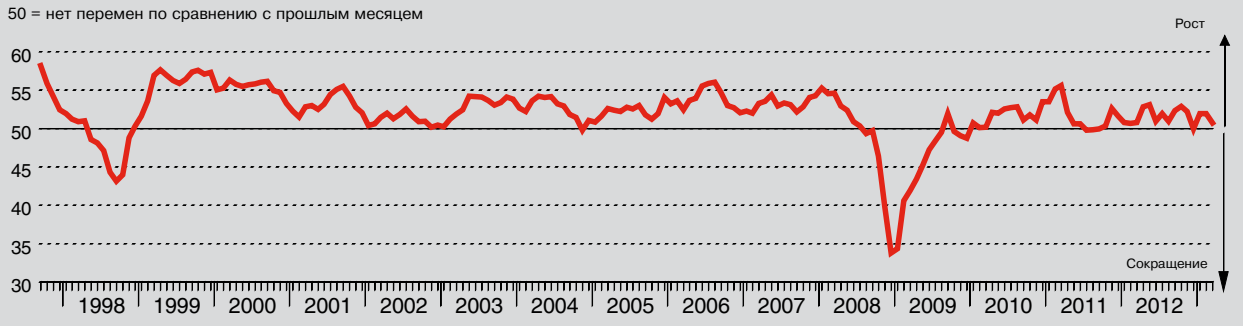

Индекс *PMI*® обрабатывающих отраслей России банка HSBC- это комплексный показатель, созданный с целью исследования общей конъюнктуры рынка в промышленном секторе и является лидирующим индикатором экономики в целом. Индикатор выводится из индивидуальных диффузионных индексов, которые измеряют происходящие изменения в объемах производства, новых заказах, занятости, сроках поставок сырья и материалов и объемах закупок сырья и материалов. Показатель индекса свыше 50.0 баллов указывает на общее повышение такой переменной величины, а ниже 50.0 баллов - на общее снижение. Показатель 50.0 баллов указывает на неизменность. Чем больше отклонение от 50.0 баллов, тем большее изменение происходит в индексе. *Purchasing Managers' Index*™ и *PMI*® - торговые марки Markit Economics Limited, HSBC использует указанные марки в соответствии с лицензией. Markit и Markit логотип являются зарегистрированными торговыми марками Markit Group Limited.

markit™

HSBC

Индекс Объемов производства

Сравнение объемов производства на настоящий момент с положением в предыдущем месяце.

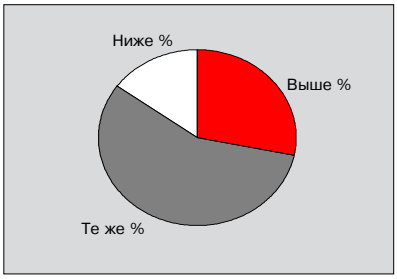

Сезонно скорректированный Индекс Объемов производства остался в марте выше критической отметки 50.0 балла сорок четвертый месяц подряд, указав на устойчивый рост производительности в обрабатывающих отраслях России. Компании сообщали о росте новых заказов и увеличении производственных мощностей. Следует отметить, что умеренные темпы роста замедлились до минимальных за прошедший период 2013 года и вторых минимальных за год. Рост объемов производства был отмечен в группах производителей потребительских и инвестиционных товаров, в группе производителей промежуточных товаров он остался без изменений.

Индекс Новых заказов

Сравнение уровня новых заказов, полученных в этом месяце, с положением в предыдущем месяце.

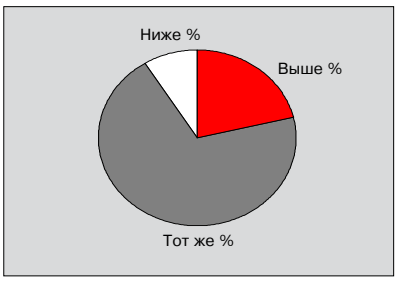

В марте произошел очередной рост новых заказов в обрабатывающих отраслях России, продлив текущую серию роста до полутора лет. Часть компаний сообщила о подписании крупных контрактов и маркетинговых кампаниях. Тем не менее, общие темпы роста были минимальные за 2013 год и слабее среднего долгосрочного уровня исследования. Усиление роста новых заказов отмечалось в группах производителей потребительских и инвестиционных товаров, в то время как в группе производителей промежуточных товаров рост был незначительный.

Индекс Новых экспортных заказов

Сравнение уровня новых экспортных заказов, полученных в этом месяце, с положением в предыдущем месяце.

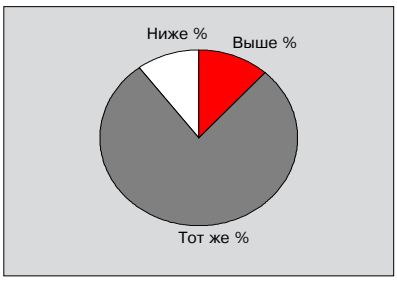

Рост новых экспортных заказов в марте сократился второй месяц подряд. Темпы сокращения, оставаясь незначительными в целом, слегка усилились по сравнению с февралем. Сокращение новых заказов произошло пятый раз за последние восемь месяцев. В группе производителей потребительских товаров было отмечено продолжение роста экспортных товаров, сокращение было отмечено в группах производителей инвестиционных и промежуточных товаров.

Индекс Невыполненных заказов

Сравнение уровня невыполненных компанией заказов в этом месяце с положением в предыдущем месяце.

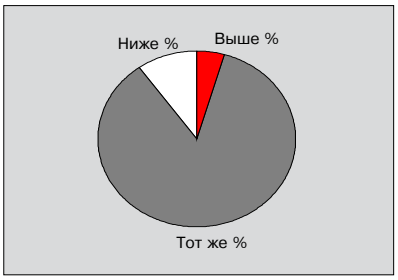

После незначительного роста в январе 2013 года и неизменности показателя в феврале незавершенные заказы в обрабатывающих отраслях России в марте сократились впервые за три месяца. Сезонно скорректированный Индекс Невыполненных заказов указал на общее незначительное сокращение показателя. Существенное сокращение незавершенных заказов было отмечено в группе производителей потребительских товаров, а продолжение роста в группе производителей инвестиционных товаров.

All Intellectual Property Rights owned by Markit Economics Limited

Индекс Остатков готовой продукции

Сравнение остатков готовой продукции (в един.) на настоящий момент с положением в предыдущем месяце.

Результаты последнего исследования указали на незначительное сокращение запасов готовой продукции в компаниях российских обрабатывающих отраслей к концу первого квартала. Запасы готовой продукции снижаются ежемесячно с июня 2011 года, однако темпы сокращения в марте были минимальными в этой серии. В группе производителей инвестиционных товаров сокращение остатков готовой продукции превысило сокращение в группе производителей потребительских товаров, а в группе производителей промежуточных товаров уровень запасов остался неизменным.

Индекс Занятости

Сравнение уровня занятости в компании на настоящий момент с положением в предыдущем месяце.

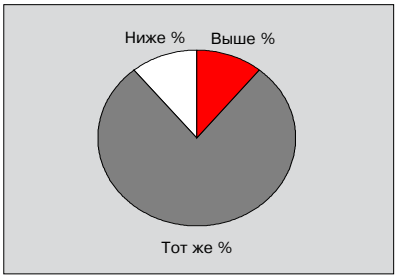

Занятость в обрабатывающих отраслях России сократилась в марте пятый месяц подряд. Темпы сокращения рабочих мест по-прежнему умеренные, однако они незначительно ускорились с февраля. Текущая серия сокращения рабочих мест у производителей стала самой длительной за три года. Сокращение занятости произошло на фоне снижения объемов производства и новых заказов. Падение занятости отмечалось в группе производителей потребительских и инвестиционных товаров, а незначительный рост в группе производителей промежуточных товаров.

Индекс Цен на выпускаемую продукцию

Сравнение средних цен на продукцию компании за ед. (объем) на настоящий момент с положением в предыдущем месяце.

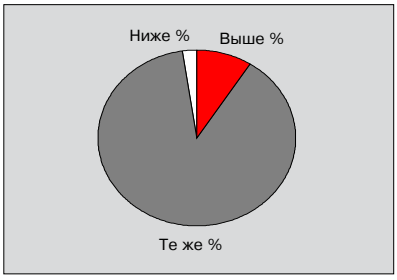

В марте произошел рост цен на выпускаемую продукцию в компаниях обрабатывающих отраслей России, который последовал после февральского сокращения – второго за 45 месяца. Основными причинами для роста закупочных цен были коррекция цен в соответствии с уровнем инфляции и увеличение расходов. Повышение отпускных цен было отмечено во всех трех основных группах производителей во главе с группой производителей потребительских товаров.

Индекс Цен на сырье и материалы

Сравнение средних цен на закупаемое сырье (объем) на настоящий момент с положением в предыдущем месяце.

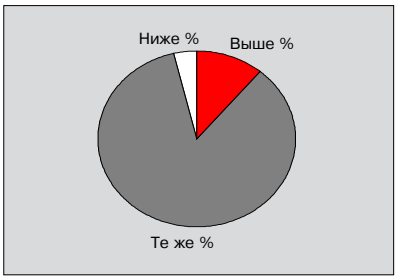

Средние закупочные цены в обрабатывающих отраслях России в марте увеличились, продолжив тенденцию, наблюдаемую с февраля 2009 года. Темпы роста инфляции незначительно ускорились после минимальных за восемь месяцев февральских темпов, но остались слабее в контексте исторических данных исследования. Максимальный уровень инфляции закупочных цен отмечался в группе производителей потребительских товаров и в следующей за ней группе производителей инвестиционных товаров.

Индекс Сроков поставок сырья и материалов

Сравнение количества закупленного сырья (в ед.) на настоящий момент с положением в предыдущем месяце.

Сроки поставок сырья и материалов в марте практически не изменились. 98% опрошенных компаний не указали на какие-либо изменения в сроках поставок по сравнению с февралем. Сезонно скорректированный Индекс Сроков поставок сырья и материалов остался лишь немного ниже критической отметки 50.0 баллов и указал на максимальный уровень за 13 месяцев. В марте в группе производителей промежуточных товаров было отмечено незначительное ускорение сроков поставок.

Индекс Закупок сырья и материалов

Сравнение количества закупленного сырья (в ед.) на настоящий момент с положением в предыдущем месяце.

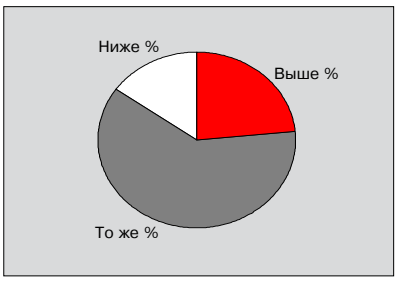

В марте произошел очередной рост объемов закупок сырья и материалов в обрабатывающих отраслях России, который объяснялся новыми заказами и увеличением производительности. Сезонно скорректированный Индекс Закупок сырья и материалов остался выше критической отметки 50.0 баллов четырнадцатый месяцев подряд, однако существенно опустился с февраля и указал на незначительные темпы роста, которые практически были на уровне декабря – минимальном за десять месяцев. Рост закупочной активности был отмечен в группе производителей потребительских товаров и сокращение в группах производителей промежуточных и инвестиционных товаров.

Индекс Остатков сырья и материалов

Сравнение остатков сырья и материалов (в ед.) на настоящий момент с положением в предыдущем месяце.

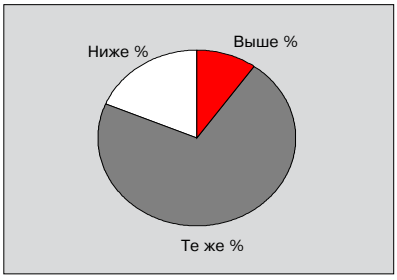

Сырьевые запасы в обрабатывающих отраслях России в марте в среднем упали. Сезонно скорректированный Индекс Остатков сырья и материалов понизился с февраля, но по-прежнему указывал на вторые минимальные темпы сокращения за последние восемь месяцев. Снижение сырьевых запасов было отмечено во всех основных группах производителей, с максимальным сокращением в группе производителей потребительских товаров.

Заметки к исследованию и методологический комментарий

PMI® основан на анализе ответов на вопросы анкеты, ежемесячно получаемых от руководящих работников более 300 предприятий промышленности. Выборка респондентов отражает вклад представляемой респондентами отрасли промышленности в ВВП согласно делению, принятому Группой промышленных классификационных стандартов. Ответы на вопросы отражают изменения, имевшие место по сравнению с предыдущим месяцем, и основываются на показателях на середину месяца. В Отчет включены следующие данные по каждому показателю: процентные соотношения между группами ответов, разница между количеством позитивных и негативных ответов, а также "диффузионный" индекс. Этот индекс выводится как сумма положительных ответов и половины ответов группы "без изменений".

PMI - это комбинированный индикатор, основанный на пяти показателях со следующим удельным весом: Новые заказы - 0.3; Объемы производства - 0.25; Занятость - 0.2; Сроки поставок сырья и материалов - 0.15; Запасы сырья и материалов - 0.1. Индекс Сроков поставок инвертирован, чтобы сохранить направление, аналогичное остальным индексам.

Диффузионные индексы обладают всеми характеристиками ведущих индикаторов и являются подходящими суммарными показателями, показывающими превалирующее направление изменения. Показатель индекса свыше 50.0 баллов указывает на общее повышение такой переменной величины, а ниже 50.0 баллов – на общее снижение.

Markit не пересматривает базовые данные исследования после первой публикации. Однако сезонно откорректированные факторы время от времени могут пересматриваться по мере необходимости, что отразиться на серии сезонно откорректированных данных.

Предупреждение

Права на интеллектуальную собственность Индекса *PMI*® обрабатывающих отраслей России банка HSBC, предусмотренные в этом документе, принадлежат компании Markit Economics Limited. Любое несанкционированное использование, включая, среди прочего, копирование, распространение, передачу или иное применение любых фигурирующих в данном документе данных, не разрешается без предварительного согласия Markit. Компания Markit не несет никакой ответственности, обязанности или обязательств за или в отношении содержания или информации («данные»), содержащихся в этом документе, любые ошибки, неточности, пропуски или задержки данных, либо за любые действия, предпринятые в отношении этого. Ни при каких обстоятельствах Markit не несет ответственности за любые фактические, случайные или косвенные убытки, понесенные в результате использования таких данных. *Purchasing Managers' Index*™ и *PMI*® - торговые марки Markit Economics Limited, HSBC использует указанные марки в соответствии с лицензией. Markit и Markit логотип являются зарегистрированными торговыми марками Markit Group Limited.