Index nákupních manažerů od HSBC 2013

compiled by markit

Zákaz zveřejnění do: 09:30 (PRAHA), 2. září 2013

Výrobní HSBC PMI® pro Českou republiku

Objem nových zakázek stoupá nejrychleji za déle než dva roky

Klíčové body:

- Prudký nárůst exportních zakázek zvýšil celkový objem nových zakázek
- Tempo výroby roste
- Zaměstnanost ve výrobní sféře již čtvrtý měsíc za sebou stoupá

Podle aktuálních údajů *PMI®*, zpracovaných pro banku HSBC společností Markit, nabralo oživení v české výrobní sféře v srpnu na síle. Aktuální průzkum odhalil prudký nárůst nových zakázek, na němž se podílely zejména nové exportní zakázky. Výsledkem byl rychlejší nárůst výroby a setrvalý růst zaměstnanosti. Navíc solidní růst nákupů vedl poprvé za více než dva roky i k zvýšení skladových zásob vstupů. Inflační tlaky zůstaly utlumené – jak ceny vstupů, tak ceny výstupů mírně klesaly.

Hlavní výrobní PMI pro Českou republiku od HSBC je kompozitní jednociferný ukazatel celkového výkonu ekonomiky ve výrobním sektoru, který sleduje změny v objemu nových zakázek, ve výrobě, zaměstnanosti, výkonnosti dodavatelů a skladových zásobách. Výsledek vyšší než 50 bodů znamená celkové zlepšení sektoru.

PMI zůstal v srpnu již čtvrtý měsíc za sebou nad neutrální hranicí padesáti bodů a z 52 bodů stoupl na 53,9 bodu. Aktuální údaje tak svědčí o největším celkovém zlepšení podnikatelských podmínek od června 2011.

Všech pět složek hlavního indexu mělo v srpnu pozitivní náboj a jde tak o první zlepšení od července 2011, které je založené na tak pevných základech. Navíc se nárůst PMI odrazil (s výjimkou zaměstnanosti) ve všech složkách.

V srpnu vzrostl objem nových zakázek třetí měsíc za sebou. Jde o nejdelší růstovou řadu za bezmála dva roky. Navíc tempo růstu zrychlilo nejmarkantněji od května 2011. Údaje signalizují solidní růst na domácím trhu a nejrychlejší nárůst nových zakázek od dubna 2011.

Zlepšení v oblasti nových zakázek vedlo v srpnu k posílení růstu výroby. Objem výroby se zvýšil pátý měsíc za sebou, a to nejrychlejším tempem od září 2011. Již třetí měsíc za sebou stoupl rovněž objem rozpracovaných zakázek. Tempo nárůstu objemu nedodělků bylo také nejrychlejší od září 2011.

Vyšší vytíženost a ostřejší nárůst nových zakázek vedl u výrobců ke zvýšené poptávce po vstupech. Objem nákupní aktivity rostl nejrychleji za bezmála dva roky, když před tím v červenci mírně poklesl. Výsledkem bylo zvýšení zásob vstupů na skladě, které průzkum zaznamenal poprvé od července 2011.

V srpnu vzrostla zaměstnanost ve výrobním sektoru v České republice již čtvrtý měsíc za sebou. Za celých 22 měsíců je to nejdelší řada růstu zaměstnanosti. Tempo růstu zaměstnanosti ovšem oproti červenci zvolnilo a bylo jen mírné.

Inflační tlaky zůstaly v českém výrobním sektoru v polovině třetího čtvrtletí mírné. Ceny vstupů klesly počtvrté za pět měsíců, byť jen lehce. Ceny účtované českými výrobci za hotové výrobky v srpnu poklesly, stejně jako v předchozích osmnácti měsících. Jde o jednu ze dvou nejdelších sérií zlevňování v dějinách průzkumu, nicméně tempo snižování cen v posledním období bylo rovněž zanedbatelné.

Index nákupních manažerů (*PMI®*) pro Českou republiku od HSBC

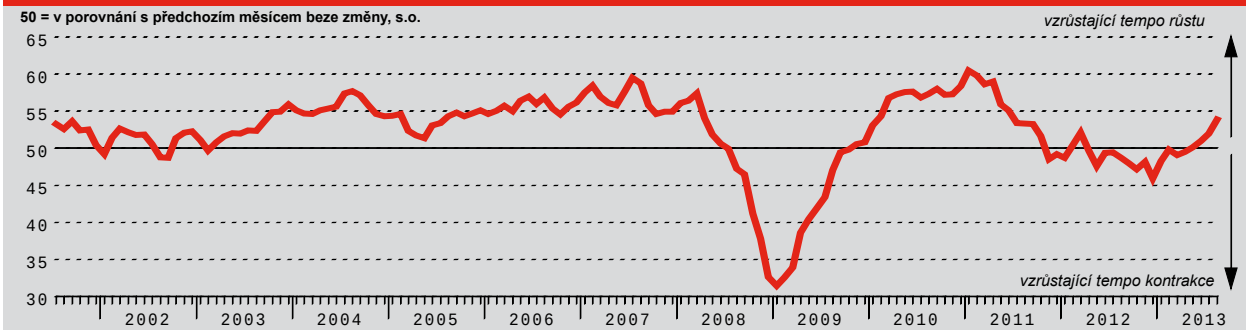

Index nákupních manažerů (*PMI®*) pro Českou republiku od HSBC je složený indikátor odrážející celkový pohled na činnost ve výrobním sektoru a je zároveň hlavním ukazatelem celé ekonomiky. Ukazatel je složen z individuálních difúzních indexů, které měří změny v produkci, nových zakázkách, zaměstnanosti, dodavatelských lhůtách a výrobních zásobách. Hodnota PMI pod 50 vyjadřuje, že se výrobní ekonomika celkově snižuje, nad 50 se celkově zvyšuje. Hodnota 50 ukazuje neměnný stav. Čím větší je vzdálenost hodnoty od 50, tím vyšší je tempo změny zaznamenané indexem. *Purchasing Managers' Index®* a *PMI®* jsou registrované ochranné známky náležící společnosti Markit Economics Limited, na které HSBC vlastní licenci. Markit a Markit logo jsou ochranné známky náležící společnosti Markit Group Limited.

markit™

HSBC

Index výroby

O. Porovnejte objem Vaší současné výroby se situací před měsícem.

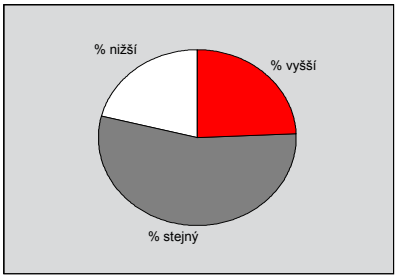

V srpnu vzrostla výroba v České republice již pátý měsíc za sebou. Navíc tempo růstu zrychlilo nejvíce za poslední dva roky. Index stoupl počtvrté za pět měsíců a aktuální hodnota je vyšší, než dlouhodobý průměr průzkumu. Firmy uvádějí, že hlavním důvodem vyššího objemu výroby je stoupající počet nových zakázek.

Index nových zakázek

O. Porovnejte objem nových zakázek obdržených tento měsíc se situací před měsícem.

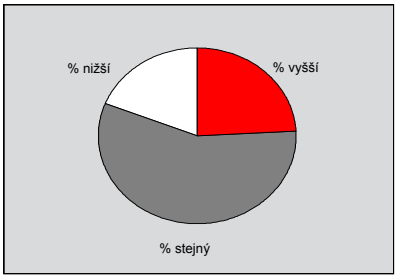

Podle údajů průzkumu v srpnu již třetí měsíc za sebou stoupal objem nových zakázek přijatých českými výrobci. Za posledních 22 měsíců je to nejdelší řada růstu výroby. Sezónně upravený Index nových zakázek stoupl navíc na maximum za posledních 27 měsíců a pohyboval se nad svým dlouhodobým průměrem, což svědčí o silném tempu růstu. Firmy spojují vyšší objem nových zakázek s lepšící se poptávkou.

Index nových exportních zakázek

O. Porovnejte objem exportních zakázek obdržených tento měsíc se situací před měsícem.

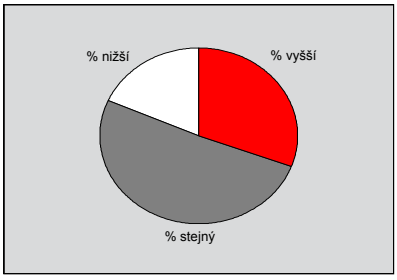

Sezónně upravený Index nových exportních zakázek stoupl v srpnu posedmé za osm měsíců na nejvyšší hodnotu od dubna 2011. To svědčí o ostrém nárůstu nových zakázek z mezinárodních trhů. Celkový objem nových exportních zakázek roste již tři měsíce za sebou, a to po rekordních 19 měsících ustavičného poklesu. Firmy uvádějí, že o růst se postaraly zejména zakázky z USA, Británie a kontinentální Evropy.

Index rozpracovanosti

O. Porovnejte objem současné rozpracovanosti se situací před měsícem.

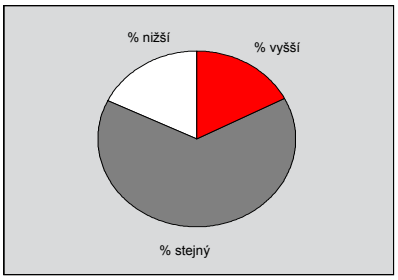

O sílícím tlaku na kapacitu svědčí i to, že rozpracovanost u českých výrobců v srpnu tak jako ve dvou předchozích měsících stoupla. Navíc dále vzrostlo tempo růstu objemu nedodělků, a je tak nejrychlejší od září 2011. Firmy spojují vyšší rozpracovanost se zvýšenou poptávkou.

All Intellectual Property Rights owned by Markit Economics Limited

Index zásob hotových výrobků na skladě

O. Porovnejte současné zásoby hotových produktů se situací před měsícem.

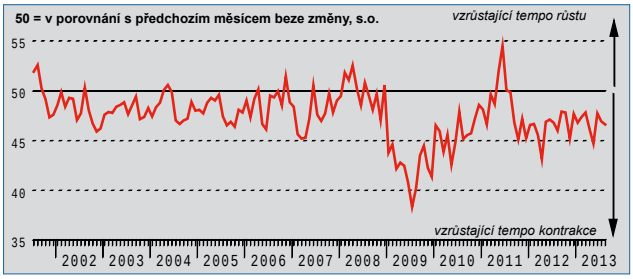

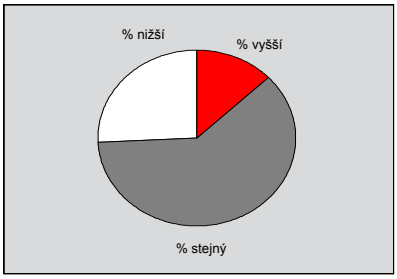

Celkový objem hotových výrobků ve skladech výrobců v srpnu dále klesal. Tempo snižování skladových zásob bylo solidní, nejrychlejší od května. Sezónně upravený Index zásob hotových výrobků byl navíc pod svým dlouhodobým průměrem ve výši 47,5 bodu. Firmy dále hlásí, že se snaží zbavit starých zásob.

Index zaměstnanosti

O. Porovnejte současnou úroveň zaměstnanosti se situací před měsícem.

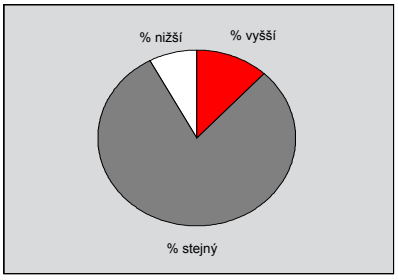

V srpnu zaměstnanost ve výrobnmí sektoru České republiky vzrostla, podobně jako ve třech předchozích měsících. Tempo vytváření pracovních míst nicméně mírně oslabilo oproti červencovému maximu za 21 měsíců a bylo celkově nevelké. Firmy spojují nábor nových zaměstnanců během sledovaného měsíce s vyšším stávajícím a očekávaným pracovním vytížením. Až do května zaměstnanost ve výrobním sektoru devět měsíců setrvale klesala.

Index cen výstupů

O. Porovnejte současné průměrné ceny účtované za jednotku s cenami před měsícem.

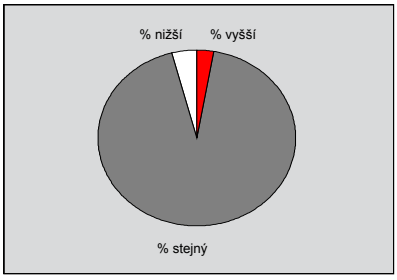

Ceny hotových výrobků účtované českými výrobci v srpnu klesaly, stejně jako v předchozích osmnácti měsících. Jde o druhou nejdelší sérii poklesů od té doby, co se tato data začala v lednu 2003 shromažďovat. Ovšem tempo snižování cen oslabuje již tři měsíce po sobě na nejnižší úroveň od dubna 2012.

Index cen vstupů

O. Porovnejte současné nákupní ceny za jednotku s cenami před měsícem.

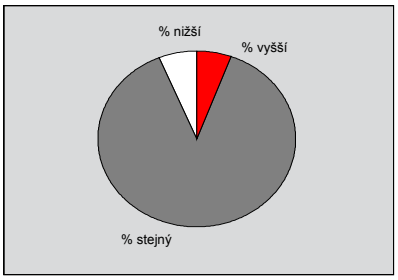

Sezónně upravený Index cen vstupů klesl v srpnu počtvrté za pět měsíců pod neutrální hranicí padesáti bodů, což svědčí o poklesu průměrných nákladů za vstupy, které platí čeští výrobci. Firmy spojují nižší ceny vstupů s klesajícími cenami kovů a gumárenských výrobků, například pneumatik. Celkové tempo poklesu bylo ovšem ve sledovaném období jen mírné.

compiled by markit

Index dodavatelských lhůt

O. Porovnejte současné lhůty dodání se situací před měsícem.

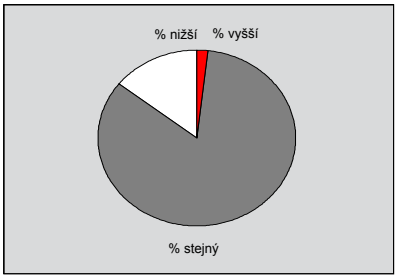

Výkonnost dodavatelů v srpnu dále poklesla. Sezónně upravený Index dodacích lhůt dodavatelů zůstává pod neutrální hranicí padesáti bodů již čtyři měsíce za sebou a tentokrát klesl na nejnižší úroveň od února. Přesto aktuální údaje signalizují pouze mírné prodloužení průměrných dodacích lhůt. Delší dodací lhůty tak odrážejí stoupající poptávku po vstupech.

Index množství nákupů vstupů

O. Porovnejte současné množství nákupu vstupů (v jednotkách) se situací před měsícem.

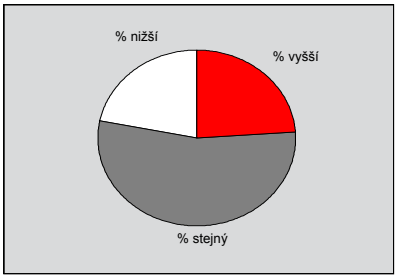

V srpnu se nákupní aktivita českých výrobců odrazila ode dna, když v předchozím měsíci mírně poklesla. Je to teprve třetí nárůst nákupní aktivity za posledních dvacet dva měsíců. Navíc tempo růstu bylo nejrychlejší od září 2011. Firmy spojují vyšší nákupní aktivitu s nárůstem výroby a nových zakázek.

Index výrobních zásob

O. Porovnejte současné množství zásob vstupů na skladě (v jednotkách) se situací před měsícem.

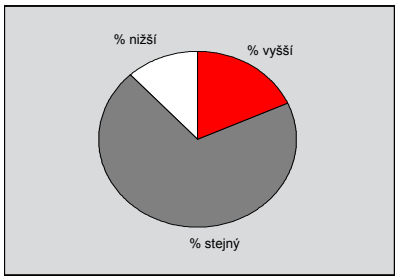

Sezónně upravený Index zásob vstupů na skladě v srpnu stoupl nad neutrální hranici padesáti bodů, a to po dvouletém období, kdy se pohyboval pod ní. Údaje průzkumu poukazují na celkový nárůst zásob vstupů ve skladech českých výrobců. Firmy spojují vyšší zásoby se stoupajícím objemem výroby, zahájením nových projektů a budováním pohotovostních zásob.

Poznámky k údajům a metodě prezentace

Index nákupních manažerů je založen na údajích získaných z měsíčních odpovědí dotazníků od nákupních manažerů z více než 250 průmyslových podniků. Panel je rozvrstven zeměpisně a podle Mezinárodní standardní průmyslové klasifikace (ISIC) na základě příspěvku českému HDP. Výsledky průzkumu odrážejí případné změny v současném měsíci v porovnání s předchozím na základě údajů shromážděných v polovině měsíce. U každého ukazatele výsledek ukazuje procentuální počet daných odpovědí, čistý rozdíl mezi počtem odpovědí „vyšší/lepší" a „nižší/horší" a difúzní index. Tento index je souhrnem kladných odpovědí plus polovina těch, které značí stav „beze změn".

Index nákupních manažerů (*PMI*®) je smíšený index založený na pěti individuálních indexech, které mají následující váhy odvozené z průzkumu britské ekonomiky od Chartered Institute of Purchasing & Supply: nové zakázky - 0,3, celková výroba - 0,25, zaměstnanost - 0,2, lhůty dodávek od dodavatelů - 0,15, nakoupené zásoby na skladě - 0,1, přičemž Index lhůt dodávek je obrácen tak, aby se pohyboval ve srovnatelném směru.

Difúzní indexy mají vlastnosti předních ukazatelů a jsou praktickým souhrnným prostředkem identifikujícím převažující směr změny. Index, který dosáhne hodnoty nad 50,0 vyjadřuje u této proměnné celkový růst, index pod 50,0 ukazuje na celkový pokles. Markit po první publikaci neupravuje základní data, ale čas od času může podle potřeby upravit činitele sezónních korektur, což ovlivní řady sezónně upravených údajů.

Upozornění

Autorská práva zde uvedeného Výrobního indexu *PMI* pro Českou republiku od HSBC patří společnosti Markit Economics Limited. Jakékoli neoprávněné užití, například kopírování, šíření a přenos zde uvedených údajů, není povoleno bez předchozího souhlasu společnosti Markit. Firma Markit nenese žádnou odpovědnost za obsah ani zde uvedené údaje („data"), za chyby, nepřesnosti, opomenutí nebo opožděné dodání dat ani za žádná opatření přijatá na základě těchto informací. Markit v žádném případě neodpovídá za žádné mimořádné, vedlejší nebo nepřímé škody způsobené použitím těchto dat. *Purchasing Managers' Index*® a *PMI*® jsou registrované ochranné známky náležící společnosti Markit Economics Limited, na které HSBC vlastní licenci. Markit a Markit logo jsou ochranné známky náležící společnosti Markit Group Limited.