Index nákupních manažerů od HSBC 2013

compiled by markit

Zákaz zveřejnění do: 09:30 (PRAHA), 1. srpna 2013

Výrobní HSBC PMI® pro Českou republiku

Základem oživení výroby je nejmohutnější nárůst nových zakázek za bezmála dva roky

Klíčové body:

- Novým zakázkám pomohl nárůst poptávky ze zahraničí
- Výroba roste již čtyři měsíce v řadě
- Ceny vstupů potřetí za čtyři měsíce poklesly

Údaje *PMI*® od HSBC svědčí o tom, že obchodní podmínky v českém výrobním sektoru se na počátku druhé poloviny roku 2013 dále zlepšují. V červenci vzrostly nové zakázky, nové exportní zakázky, výroba i zaměstnanost; poptávka tedy očividně nabírá na síle. Inflační tlaky zůstaly slabé – jak ceny vstupů, tak ceny výstupů během sledovaného měsíce klesaly. Firmy ovšem zůstaly opatrné, co se úrovně zásob týče. Mírně omezily nové nákupy a zaznamenaly další pokles skladových zásob vstupů i hotových výrobků.

Hlavní výrobní PMI pro Českou republiku od HSBC je kompozitní jednociferný ukazatel celkového výkonu ve výrobním sektoru, který sleduje změny v objemu nových zakázek, ve výrobě, zaměstnanosti, výkonnosti dodavatelů a skladových zásobách. Výsledek vyšší než 50 bodů znamená celkové zlepšení sektoru.

PMI roste již čtyři měsíce za sebou, tentokrát to bylo z hodnoty 51 bodů v červnu na 52 bodů v červenci. To svědčí o nejlepším celkovém zlepšení provozních podmínek od března 2012 a jde o druhý nejlepší výsledek od září 2011. Index byl rovněž jen lehce pod dlouhodobým průměrem průzkumu ve výši 52,3 bodu.

K posílení hlavního indexu přispěly v červenci čtyři z jeho pěti složek – nové zakázky, výroba, zaměstnanost a dodací lhůty dodavatelů. Největším přínosem z uvedených složek byly nové zakázky, po nichž následovala výroba. Zásoby vstupů na skladě hlavní index nadále oslabovaly, ovšem nejmenší měrou od prosince 2011.

V červenci podruhé za dva měsíce v řadě vzrostl objem nových zakázek přijatých českými výrobci. Jde o první dlouhodobější nárůst nových zakázek v sektoru za posledních 16 měsíců. Navíc tempo růstu zrychlilo nejvíce od srpna 2011. Údaje z průzkumu svědčí o tom, že nové exportní zakázky rostly nejrychlejším tempem od září 2011 a firmy hlásí zlepšení poptávky z celé řady trhů včetně USA, Británie, Německa, Ruska, Polska a Dálného východu.

V červenci rostla výroba již čtvrtý měsíc za sebou, prakticky stejným tempem jako v červnu, kdy dosáhla maxima za 15 měsíců. Do dubna přitom výroba setrvale po osm měsíců klesala, což byla druhá nejdelší řada v dvanáctileté historii průzkumu. Růst výroby ve sledovaném období byl ovšem slabší než nárůst nových zakázek, což vedlo k dalšímu nárůstu rozpracovanosti.

Zaměstnanost v českém výrobním sektoru stoupla v červenci potřetí za tři měsíce, a to díky stoupajícímu objemu zakázek. Tempo nárůstu zaměstnanosti bylo nejrychlejší od října 2011. Firmy ovšem lehce omezily nákup vstupů, takže stávající fáze snižování skladových zásob pokračuje již 24 měsíců. Průměrné ceny vstupů klesly potřetí za čtyři měsíce, a to podobným tempem jako v dubnu, kdy klesaly nejrychleji za 45 měsíců.

Čeští výrobci v červenci dále snižovali ceny hotových výrobků. Zlevňuje se tedy nepřetržitě již osmnáct měsíců, ačkoli tempo poklesu zvolnilo.

Index nákupních manažerů (*PMI*®) pro Českou republiku od HSBC

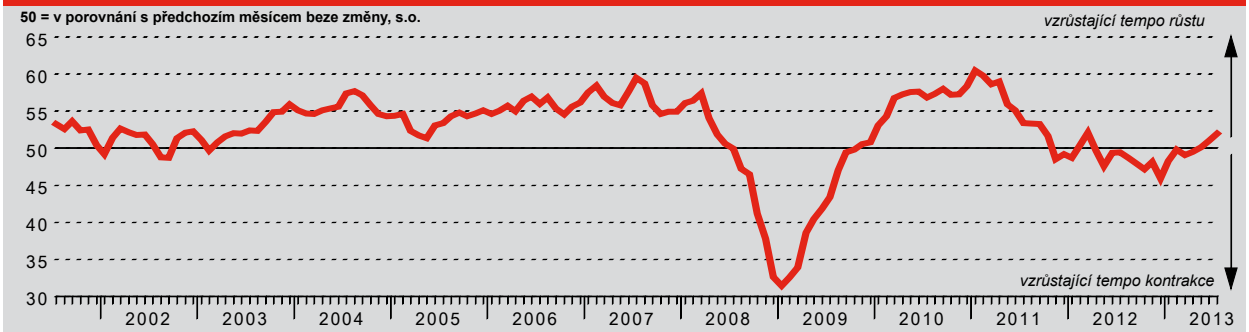

Index nákupních manažerů (*PMI*®) pro Českou republiku od HSBC je složený indikátor odrážející celkový pohled na činnost ve výrobním sektoru a je zároveň hlavním ukazatelem celé ekonomiky. Ukazatel je složen z individuálních difúzních indexů, které měří změny v produkci, nových zakázkách, zaměstnanosti, dodavatelských lhůtách a výrobních zásobách. Hodnota PMI pod 50 vyjadřuje, že se výrobní ekonomika celkově snižuje, nad 50 se celkově zvyšuje. Hodnota 50 ukazuje neměnný stav. Čím větší je vzdálenost hodnoty od 50, tím vyšší je tempo změny zaznamenané indexem. *Purchasing Managers' Index*® a *PMI*® jsou registrované ochranné známky náležící společnosti Markit Economics Limited, na které HSBC vlastní licenci. Markit a Markit logo jsou ochranné známky náležící společnosti Markit Group Limited.

markit™

HSBC

Index výroby

O. Porovnejte objem Vaší současné výroby se situací před měsícem.

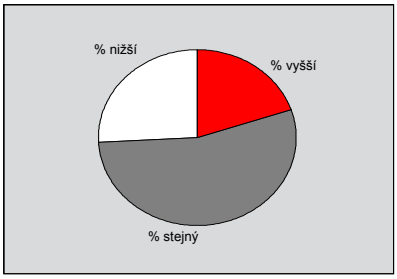

V červenci zůstal růst výroby v České republice již čtvrtý měsíc za sebou na stejné úrovni. Respondenti uvádějí, že za zvyšující se výrobou stojí hlavně narůstající objem objednávek. Tempo růstu bylo celkově mírné a zhruba odpovídalo červnovému maximu za patnáct měsíců. Sezónně upravený Index výroby byl pod svým dlouhodobým průměrem ve výši 54,3 bodu.

Index nových zakázek

O. Porovnejte objem nových zakázek obdržených tento měsíc se situací před měsícem.

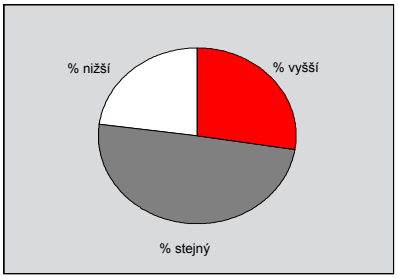

Objem nových zakázek přijatých českými výrobci se v červenci podruhé za dva měsíce zvýšil. Jde o první takový růst za 16 měsíců. Navíc sezónně upravený Index nových zakázek ve sledovaném měsíci stoupl nejrychleji od srpna 2011. Index byl ve sledovaném období mírně pod svým dlouhodobým průměrem. Firmy hlásí zlepšující se poptávku jak z tuzemska, tak z exportních trhů.

Index nových exportních zakázek

O. Porovnejte objem exportních zakázek obdržených tento měsíc se situací před měsícem.

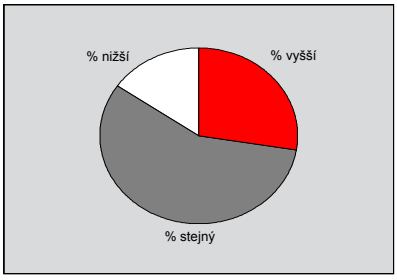

Červencová data svědčí o solidním nárůstu nových exportních zakázek přijatých českými výrobci. Sezónně upravený Index nových exportních zakázek zůstal podruhé za dva měsíce nad neutrální hranicí padesáti bodů a svědčí o nejrychlejším tempu růstu od září 2011. Index byl rovněž vysoko nad svým dlouhodobým průměrem ve výši 51,7 bodu. Firmy hlásí růst exportu na celou řadu trhů včetně USA, Británie, Německa, Ruska, Polska a dalších evropských trhů, ale i Dálného východu.

Index rozpracovanosti

O. Porovnejte objem současné rozpracovanosti se situací před měsícem.

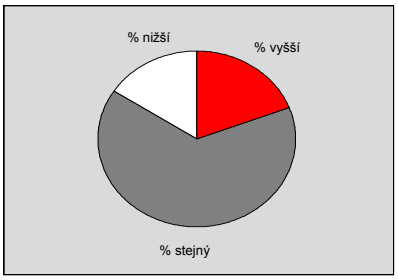

Vzhledem ke zvýšení objemu nových přijatých zakázek vzrostla v českém výrobním sektoru v červenci i rozpracovanost. Řada firem spojuje vyšší úroveň rozpracovanosti s novými projekty a stoupající poptávkou. Navíc je tempo nárůstu nedodělků nejvyšší od prosince 2011. Červencový nárůst rozpracovanosti kontrastuje s její stagnací v předchozím měsíci.

All Intellectual Property Rights owned by Markit Economics Limited

Index zásob hotových výrobků na skladě

O. Porovnejte současné zásoby hotových produktů se situací před měsícem.

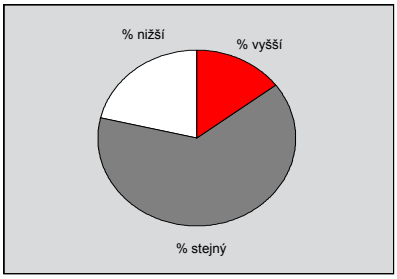

Zásoby hotových výrobků v českém výrobním sektoru setrvale klesají již dva roky. Sezónně upravený Index zásob hotových výrobků byl zhruba v souladu s průměrnými výsledky za posledních 24 měsíců a svědčí o slušném tempu vyprazdňování skladů. Firmy spojují nižší skladové zásoby jak se stoupajícími prodeji, tak se snahou snížit přebytečné zásoby.

Index zaměstnanosti

O. Porovnejte současnou úroveň zaměstnanosti se situací před měsícem.

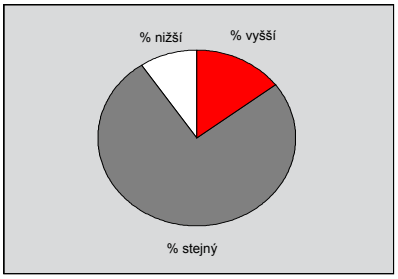

Zaměstnanost v červenci třetí měsíc za sebou vzrostla. Je to nejdelší řada růstu zaměstnanosti za celých 21 měsíců. Navíc sezónně upravený Index zaměstnanosti ve sledovaném měsíci stoupl, a to nejrychleji od října 2011. Respondenti spojují nárůst zaměstnanosti s vyššími nároky výroby, stoupající poptávkou a plánovaným rozšířením kapacity.

Index cen výstupů

O. Porovnejte současné průměrné ceny účtované za jednotku s cenami před měsícem.

Ceny účtované českými výrobci za hotové zboží v červenci klesly - tak jako v předchozích sedmnácti měsících; jde o druhou nejdelší řadu snižování cen v historii průzkumu. Tempo snižování cen ale lehce oslabilo na nejnižší úroveň za čtyři měsíce. Firmy uvádějí, že ceny snižují v rámci akčních nabídek a rovněž v reakci na nižší ceny surovin.

Index cen vstupů

O. Porovnejte současné nákupní ceny za jednotku s cenami před měsícem.

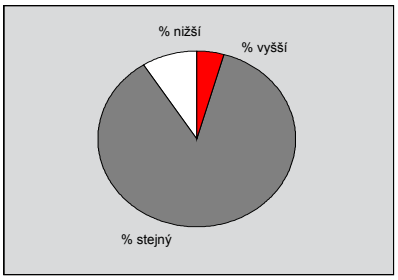

Průměrné ceny vstupů placené českými výrobci v červenci potřetí za čtyři měsíce klesly, přičemž sezónně upravený Index cen vstupů klesl na druhou nejnižší úroveň za čtyři měsíce. Respondenti uvádějí, že klesla cena kovů včetně mědi a oceli, což vyvážilo vyšší ceny ropných produktů.

Index dodavatelských lhůt

O. Porovnejte současné lhůty dodání se situací před měsícem.

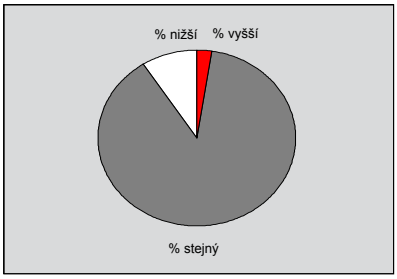

Dodací lhůty v českém výrobním sektoru se v červenci v průměru prodloužily, zatímco v předchozím měsíci zůstaly víceméně stejné. Výkonnost dodavatelů se za posledních třináct měsíců zlepšila jen jednou - v dubnu, kdy se dodací lhůty lehce zkrátily. Za prodloužením dodacích lhůt ve sledovaném období zčásti stojí červnový nárůst objemu vstupů u výrobců.

Index množství nákupů vstupů

O. Porovnejte současné množství nákupu vstupů (v jednotkách) se situací před měsícem.

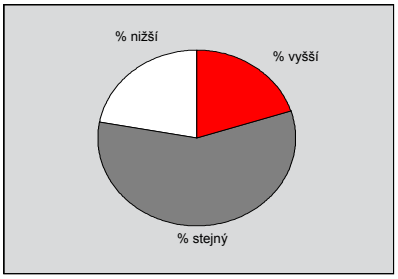

Sezónně upravený Index množství nákupů vstupů v červenci sklouzl pod neutrální hranici 50 bodů, což svědčí o poklesu nákupní aktivity mezi českými výrobci. Oproti tomu v předchozím měsíci nákupní aktivita vzrostla, a to vůbec poprvé od března 2012. Tempo poklesu objemu nákupů nových vstupů bylo ale ve sledovaném období jen mírné.

Index výrobních zásob

O. Porovnejte současné množství zásob vstupů na skladě (v jednotkách) se situací před měsícem.

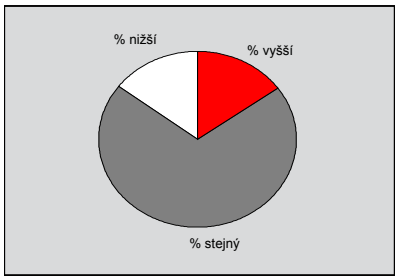

V červenci se zásoby vstupů ve skladech českých výrobců dále snižovaly; setrvalý pokles tak trvá již dva roky. Hodnota sezónně upraveného Indexu zásob vstupů na skladě ovšem podruhé za dva měsíce stoupla a svědčí o pouze mírném poklesu.

Poznámky k údajům a metodě prezentace

Index nákupních manažerů je založen na údajích získaných z měsíčních odpovědí dotazníků od nákupních manažerů z více než 250 průmyslových podniků. Panel je rozvrstven zeměpisně a podle Mezinárodní standardní průmyslové klasifikace (ISIC) na základě příspěvku českému HDP. Výsledky průzkumu odrážejí případné změny v současném měsíci v porovnání s předchozím na základě údajů shromážděných v polovině měsíce. U každého ukazatele výsledek ukazuje procentuální počet daných odpovědí, čistý rozdíl mezi počtem odpovědí „vyšší/lepší" a „nižší/horší" a difúzní index. Tento index je souhrnem kladných odpovědí plus polovina těch, které značí stav „beze změn".

Index nákupních manažerů (*PMI*®) je smíšený index založený na pěti individuálních indexech, které mají následující váhy odvozené z průzkumu britské ekonomiky od Chartered Institute of Purchasing & Supply: nové zakázky - 0,3, celková výroba - 0,25, zaměstnanost - 0,2, lhůty dodávek od dodavatelů - 0,15, nakoupené zásoby na skladě - 0,1, přičemž Index lhůt dodávek je obrácen tak, aby se pohyboval ve srovnatelném směru.

Difúzní indexy mají vlastnosti předních ukazatelů a jsou praktickým souhrnným prostředkem identifikujícím převažující směr změny. Index, který dosáhne hodnoty nad 50,0 vyjadřuje u této proměnné celkový růst, index pod 50,0 ukazuje na celkový pokles. Markit po první publikaci neupravuje základní data, ale čas od času může podle potřeby upravit činitele sezónních korektur, což ovlivní řady sezónně upravených údajů.

Upozornění

Autorská práva zde uvedeného Výrobního indexu *PMI* pro Českou republiku od HSBC patří společnosti Markit Economics Limited. Jakékoli neoprávněné užití, například kopírování, šíření a přenos zde uvedených údajů, není povoleno bez předchozího souhlasu společnosti Markit. Firma Markit nenese žádnou odpovědnost za obsah ani zde uvedené údaje („data"), za chyby, nepřesnosti, opomenutí nebo opožděné dodání dat ani za žádná opatření přijatá na základě těchto informací. Markit v žádném případě neodpovídá za žádné mimořádné, vedlejší nebo nepřímé škody způsobené použitím těchto dat. *Purchasing Managers' Index*® a *PMI*® jsou registrované ochranné známky náležící společnosti Markit Economics Limited, na které HSBC vlastní licenci. Markit a Markit logo jsou ochranné známky náležící společnosti Markit Group Limited.