Index nákupních manažerů od HSBC 2013

compiled by markit

Zákaz zveřejnění do: 09:30 (PRAHA), 1. července 2013

Výrobní HSBC PMI® pro Českou republiku

Díky nárůstu nových zakázek rostla výroba v červnu rychleji

Klíčové body:

- Nejvyšší nárůst výroby od března 2012
- Objem nových exportních zakázek stoupl poprvé od října 2011
- Ceny hotových výrobků dále klesají

Podle aktuálních údajů PMI® zpracovaných pro banku HSBC společností Markit se obchodní podmínky v českém výrobním sektoru v červnu poprvé za více než rok výrazně zlepšily. Výroba vzrostla rychleji a nové zakázky poprvé za poslední čtyři měsíce stouply, k čemuž jim pomohl opětovný nárůst exportu. Od května se lehce zvýšil jak objem zboží zakoupeného výrobci, tak průměrné ceny vstupů, ovšem skladové zásoby dál klesaly. Zaměstnanost vzrostla pouze nepatrně a firmy nadále snižovaly ceny hotových výrobků, což svědčí o dlouhodobé křehkosti poptávky ve výrobním sektoru.

Hlavní výrobní PMI pro Českou republiku od HSBC je kompozitní jednociferný ukazatel celkového výkonu ve výrobním sektoru, který sleduje změny v objemu nových zakázek, ve výrobě, zaměstnanosti, výkonnosti dodavatelů a skladových zásobách. Výsledek vyšší než 50 bodů znamená celkové zlepšení sektoru.

PMI roste již tři měsíce za sebou, tentokrát to bylo z hodnoty 50,1 bodů v květnu na 51 bodů v červnu. To svědčí o největším celkovém zlepšení provozních podmínek od března 2012, přestože Index zůstal pod svou dlouhodobou úrovní ve výši 52,3 bodu.

Tři nejdůležitější složky hlavního indexu – nové zakázky, výroba a zaměstnanost – v červnu rostly, což jsme za posledních dvacet měsíců zaznamenali pouze dvakrát. Na dodacích lhůtách dodavatelů se víceméně nic nezměnilo a zásoby vstupů na skladě hodnotu hlavního indexu dál mírně oslabovaly, byť v menší míře.

Objem nových zakázek přijatých českými výrobci v červnu poprvé za čtyři měsíce vzrostl. Navíc byl nárůst silnější, než v únoru a poprvé od října 2011 jej navíc podpořil růst objemu nových exportních zakázek.

V červnu se nové zakázky zasloužily o nárůst výroby. Navíc se oproti dvěma předchozím slabým měsícům tempo růstu výroby zvýšilo nejvíc od března 2012. Rozpracovanost se v červnu nezměnila, zatímco v květnu klesala nejrychlejším tempem za posledních pět měsíců.

Vyšší potřeby výroby motivovaly výrobce vůbec poprvé za posledních 15 měsíců ke koupi většího množství vstupů. Přesto byl tento nárůst pouze malý a zásoby vstupů dále klesaly (byť nejpomaleji od loňského listopadu). Dodací lhůty dodavatelů se od května víceméně nezměnily.

Zaměstnanost ve výrobním sektoru v červnu vzrostla druhý měsíc za sebou. Tempo růstu zaměstnanosti ovšem oslabilo na minimum.

V červnu zůstaly inflační tlaky slabé. Průměrné ceny vstupů vzrostly poprvé za poslední tři měsíce, ovšem pouze slabým tempem, které bylo hluboko pod dvanáctiletým průměrem průzkumu. Ceny účtované za hotové výrobky klesají kvůli silné konkurenci v sektoru již sedmnáct měsíců za sebou.

Index nákupních manažerů (*PMI®*) pro Českou republiku od HSBC

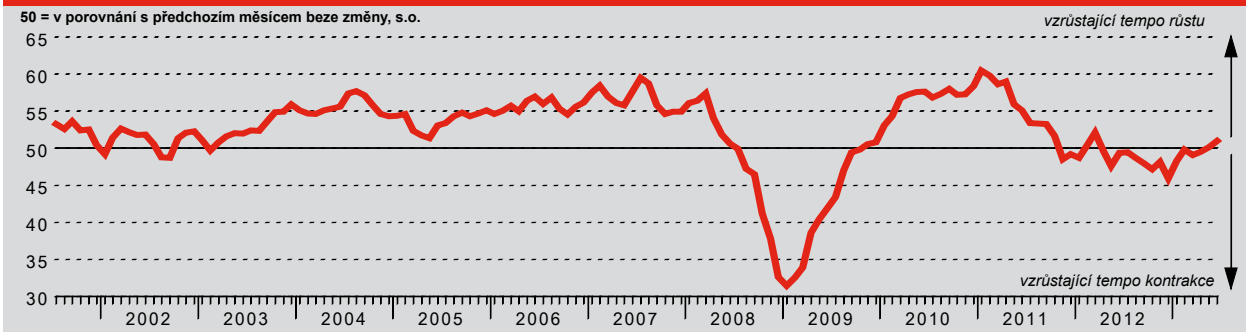

Index nákupních manažerů (*PMI®*) pro Českou republiku od HSBC je složený indikátor odrážející celkový pohled na činnost ve výrobním sektoru a je zároveň hlavním ukazatelem celé ekonomiky. Ukazatel je složen z individuálních difúzních indexů, které měří změny v produkci, nových zakázkách, zaměstnanosti, dodavatelských lhůtách a výrobních zásobách. Hodnota PMI pod 50 vyjadřuje, že se výrobní ekonomika celkově snižuje, nad 50 se celkově zvyšuje. Hodnota 50 ukazuje neměnný stav. Čím větší je vzdálenost hodnoty od 50, tím vyšší je tempo změny zaznamenané indexem. *Purchasing Managers' Index®* a *PMI®* jsou registrované ochranné známky náležící společnosti Markit Economics Limited, na které HSBC vlastní licenci. Markit a Markit logo jsou ochranné známky náležící společnosti Markit Group Limited.

markit™

HSBC

Index výroby

O. Porovnejte objem Vaší současné výroby se situací před měsícem.

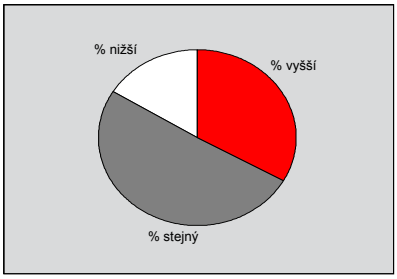

Výroba v České republice v červnu vzrostla třetí měsíc za sebou, o čemž svědčí i sezónně upravený Index výroby, který zůstal nad hranicí padesáti bodů. Navíc index od května stoupl nejrychleji od března 2012. Za poslední dva měsíce se objem výroby zvýšil pouze marginálně. Firmy obecně připisují vyšší objem výroby nárůstu nových zakázek.

Index nových zakázek

O. Porovnejte objem nových zakázek obdržených tento měsíc se situací před měsícem.

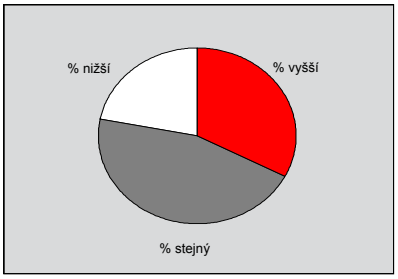

Sezónně upravený Index nových zakázek se v červnu zvedl nad neutrální hranici padesáti bodů. Stalo se tak po tříměsíčním období, kdy se pohyboval pod ní. Nárůst nových zakázek sice nebyl velký, přesto však nejprudší od března 2012. Za posledních dvacet měsíců vzrostl objem nových zakázek pouze čtyřikrát. Firmy hlásí mírné zlepšení poptávky a získávání nové práce jak od stávajících, tak od nových klientů.

Index nových exportních zakázek

O. Porovnejte objem exportních zakázek obdržených tento měsíc se situací před měsícem.

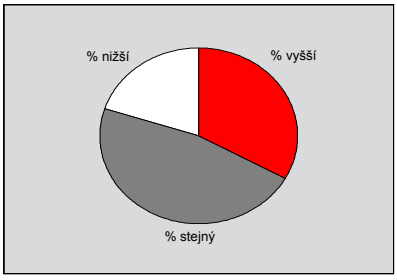

Objem nových zakázek, které čeští výrobci získali na exportních trzích, v červnu vůbec poprvé od října 2011 vzrostl. Sezónně upravený Index nových exportních zakázek stoupl popáté za šest měsíců a byl zhruba na úrovni svého historického průměru. Firmy uvádějí, že v červnu zaznamenaly zvýšenou poptávku zejména z Německa, Asie a východoevropských trhů.

Index rozpracovanosti

O. Porovnejte objem současné rozpracovanosti se situací před měsícem.

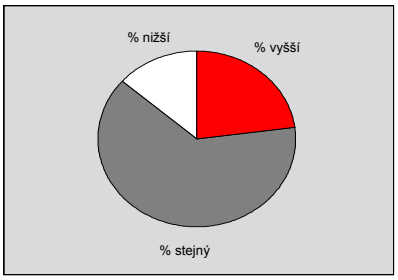

Objem nedodělků v českém výrobním sektoru se v červnu oproti předchozímu měsíci prakticky nezměnil, v květnu přitom došlo k jeho značnému poklesu. Tam, kde došlo k nárůstu rozpracovanosti, jej firmy spojovaly s přílivem nových zakázek a vyššími potřebami výroby. Nižší objem nedodělků společnosti přičítají nižší poptávce.

All Intellectual Property Rights owned by Markit Economics Limited

Index zásob hotových výrobků na skladě

O. Porovnejte současné zásoby hotových produktů se situací před měsícem.

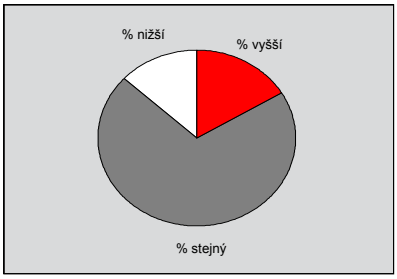

Pokles skladových zásob v českém výrobním sektoru v červnu dále pokračoval. Sezónně upravený Index hotových výrobků zůstal pod neutrální hranicí padesáti bodů již třiadvacet měsíců za sebou, ačkoli aktuální údaje signalizují pomalejší tempo poklesu, než bylo květnové maximum za 13 měsíců.

Index zaměstnanosti

O. Porovnejte současnou úroveň zaměstnanosti se situací před měsícem.

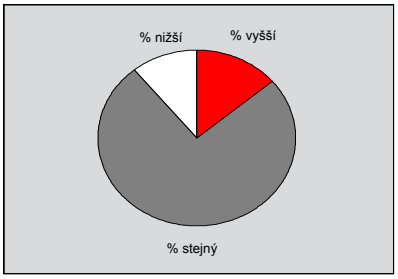

V červnu zaměstnanost ve výrobním sektoru v České republice již druhý měsíc za sebou vzrostla, když předtím devět měsíců setrvale klesala. Nábor pracovníků spojují firmy s novými zakázkami, vyšší výrobou a zvýšenou kapacitou. Tempo růstu ovšem oslabilo z květnového jedenáctiměsíčního maxima a roste jen slabě. Ve zhruba třech čtvrtinách firem se během sledovaného měsíce na stavu zaměstnanců nic nezměnilo.

Index cen výstupů

O. Porovnejte současné průměrné ceny účtované za jednotku s cenami před měsícem.

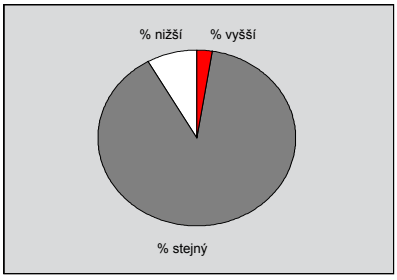

I přes čerstvý vzestup nových objednávek si čeští výrobci nemohli v červnu dovolit zvyšovat ceny. Průměrné ceny účtované za hotové výrobky proto poklesly, stejně jako již šestnáctkrát předtím. Tempo poklesu zůstalo silnější, než trend za celou tuto řadu, přestože od května lehce pokleslo. Firmy spojují nižší ceny s tlakem zákazníků na poskytování slev (obzvláště v Evropě a v USA) a s tlakem směnných kurzů.

Index cen vstupů

O. Porovnejte současné nákupní ceny za jednotku s cenami před měsícem.

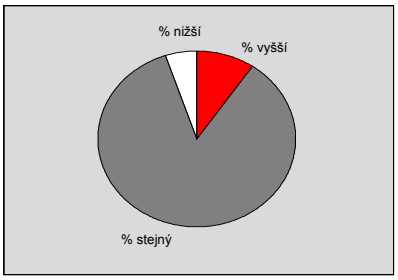

Sezónně upravený Index cen vstupů se v červnu zvedl nad neutrální hranici padesáti bodů, zatímco v dubnu a květnu klesal. Firmy spojují tlak na vyšší ceny vstupů se stoupajícími cenami potravin a kovů. Celkové tempo nárůstu cen bylo ovšem jen slabé. Zhruba 10 % respondentů uvádí, že během sledovaného měsíce ceny vstupů v průměru stouply.

Index dodavatelských lhůt

O. Porovnejte současné lhůty dodání se situací před měsícem.

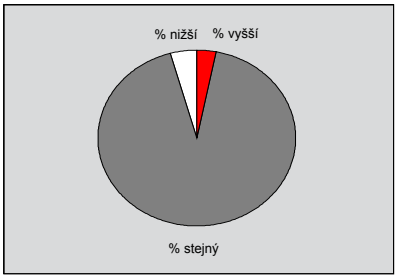

Na dodacích lhůtách dodavatelů se v červnu v České republice v porovnání s předchozím měsícem prakticky nic nezměnilo. To je v souladu s trendem v celém druhém čtvrtletí. Dodavatelé také uváděli, že je v červnu negativně ovlivnilo špatné počasí.

Index množství nákupů vstupů

O. Porovnejte současné množství nákupu vstupů (v jednotkách) se situací před měsícem.

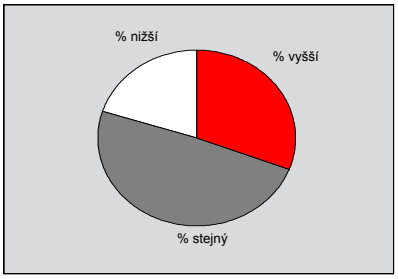

V červnu objem vstupů zakoupených českými výrobci poprvé za patnáct měsíců vzrostl. Firmy spojují vyšší nákupní aktivitu s nárůstem nových zakázek a rostoucí výrobou. Sezónně upravený Index množství nákupů vstupů se teprve podruhé za dvacet měsíců vyhoupl nad neutrální hranici padesáti bodů, ovšem aktuální údaje svědčí pouze o mírném tempu nárůstu.

Index výrobních zásob

O. Porovnejte současné množství zásob vstupů na skladě (v jednotkách) se situací před měsícem.

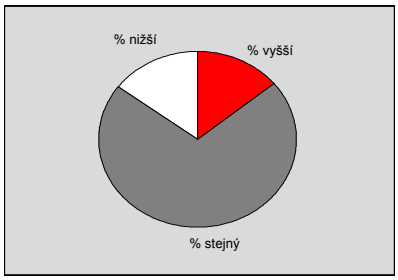

Skladové zásoby v červnu přes celkový nárůst nákupní aktivity v průměru dále klesaly. To bylo odrazem silného růstu výroby, ovšem poslední pokles zásob vstupů byl vůbec nejslabší od listopadu 2012. Zhruba 15 % firem hlásí nižší zásoby surovin a dalších nákupů.

Poznámky k údajům a metodě prezentace

Index nákupních manažerů je založen na údajích získaných z měsíčních odpovědí dotazníků od nákupních manažerů z více než 250 průmyslových podniků. Panel je rozvrstven zeměpisně a podle Mezinárodní standardní průmyslové klasifikace (ISIC) na základě příspěvku českému HDP. Výsledky průzkumu odrážejí případné změny v současném měsíci v porovnání s předchozím na základě údajů shromážděných v polovině měsíce. U každého ukazatele výsledek ukazuje procentuální počet daných odpovědí, čistý rozdíl mezi počtem odpovědí „vyšší/lepší" a „nižší/horší" a difúzní index. Tento index je souhrnem kladných odpovědí plus polovina těch, které značí stav „beze změn".

Index nákupních manažerů (*PMI*®) je smíšený index založený na pěti individuálních indexech, které mají následující váhy odvozené z průzkumu britské ekonomiky od Chartered Institute of Purchasing & Supply: nové zakázky - 0,3, celková výroba - 0,25, zaměstnanost - 0,2, lhůty dodávek od dodavatelů - 0,15, nakoupené zásoby na skladě - 0,1, přičemž Index lhůt dodávek je obrácen tak, aby se pohyboval ve srovnatelném směru.

Difúzní indexy mají vlastnosti předních ukazatelů a jsou praktickým souhrnným prostředkem identifikujícím převažující směr změny. Index, který dosáhne hodnoty nad 50,0 vyjadřuje u této proměnné celkový růst, index pod 50,0 ukazuje na celkový pokles. Markit po první publikaci neupravuje základní data, ale čas od času může podle potřeby upravit činitele sezónních korektur, což ovlivní řady sezónně upravených údajů.

Upozornění

Autorská práva zde uvedeného Výrobního indexu *PMI* pro Českou republiku od HSBC patří společnosti Markit Economics Limited. Jakékoli neoprávněné užití, například kopírování, šíření a přenos zde uvedených údajů, není povoleno bez předchozího souhlasu společnosti Markit. Firma Markit nenese žádnou odpovědnost za obsah ani zde uvedené údaje („data"), za chyby, nepřesnosti, opomenutí nebo opožděné dodání dat ani za žádná opatření přijatá na základě těchto informací. Markit v žádném případě neodpovídá za žádné mimořádné, vedlejší nebo nepřímé škody způsobené použitím těchto dat. *Purchasing Managers' Index*® a *PMI*® jsou registrované ochranné známky náležící společnosti Markit Economics Limited, na které HSBC vlastní licenci. Markit a Markit logo jsou ochranné známky náležící společnosti Markit Group Limited.