Index nákupních manažerů od HSBC 2013

compiled by markit

Zákaz zveřejnění do: 09:30 (PRAHA), 2. května 2013

Výrobní HSBC PMI® pro Českou republiku

V dubnu došlo k menšímu nárůstu výroby

Klíčové body:

- Výroba od června poprvé stoupla, ale nové zakázky dále klesají
- PMI zůstává pět desetin pod 50 body
- Ceny vstupů klesají nejrychleji od července 2009

Z údajů *PMI*® od HSBC plyne, že podnikatelské podmínky se v českém výrobním sektoru v dubnu dále zhoršovaly, a to i přes lehké zvýšení výroby. Celkové zhoršení podnikatelského klimatu bylo ovšem jen nepodstatné a zdaleka nebylo tak závažné, jako v posledních měsících roku 2012. Nové zakázky, zaměstnanost i nákupní aktivita mírně klesly a firmy opět omezily skladové zásoby vstupů i hotových výrobků. Ceny vstupů oslabily nejrychleji od července 2009 a ceny účtované za hotové výrobky klesají nepřetržitě patnáct měsíců za sebou.

Hlavní výrobní PMI pro Českou republiku od HSBC je kompozitní jednociferný ukazatel celkového výkonu ve výrobním sektoru, který sleduje změny v objemu nových zakázek, ve výrobě, zaměstnanosti, výkonnosti dodavatelů a skladových zásobách. Výsledek vyšší než 50 bodů znamená celkové zlepšení sektoru.

Dubnová hodnota PMI činí 49,5 bodu, což představuje lehký nárůst oproti březnové hodnotě 49,1 bodu a svědčí jen o mírném zhoršení obchodních podmínek v českém výrobním sektoru. Hlavní index se pohybuje pod neutrální úrovní posledních 13 měsíců, ovšem tempo poklesu v roce 2013 je zatím pouze mírné (49,2 bodu). Na negativním vyznění PMI v dubnu se nejvíce podepsaly složky nových zakázek, zaměstnanosti, dodacích lhůt dodavatelů a zásob vstupů na skladě - výroba totiž poprvé od června 2012 vzrostla.

Aktuální data průzkumu svědčí o dalším poklesu nových zakázek v České republice, k němuž došlo již po patnácté za osmnáct měsíců. Tempo poklesu oproti březnu zpomalilo na zanedbatelnou úroveň. Objem nových exportních zakázek klesá již osmnáctý měsíc za sebou, a to nejrychlejším tempem od ledna. Respondenti upozorňovali na slabou evropskou poptávku a obzvláště pak nižší objem nových zakázek z německého trhu.

I přes pokles nových objednávek v dubnu výroba mírně vzrostla. To vedlo ke snížení rozpracovanosti, vůbec poprvé od ledna. Objem nákupů vstupů ovšem poklesl po sedmnácté za 18 měsíců, což vedlo k dalšímu vyprazdňování skladů. Tempo poklesu zásob vstupů bylo v roce 2013 zatím nejrychlejší a i zásoby hotových výrobků se snižovaly nejrychleji za posledních pět měsíců.

V dubnu zaměstnanost v České republice poklesla, a to již devátý měsíc za sebou. Ovšem tempo propouštění oproti předchozímu měsíci oslabilo na nejnižší úroveň ve stávající řadě.

Údaje z průzkumu svědčí o tom, že čeští výrobci na počátku druhého čtvrtletí nečelí žádným inflačním tlakům. Průměrné ceny vstupů poklesly nejrychleji od července 2009, hlavně díky nižším cenám kovů. Ceny účtované českými výrobci za jejich zboží poklesly v dubnu patnáctý měsíc za sebou, a to nejvýraznějším tempem od prosince. Firmy hlásí intenzivní konkurenční boj o nové zakázky a žádosti o slevy od stávajících klientů.

Index nákupních manažerů (*PMI*®) pro Českou republiku od HSBC

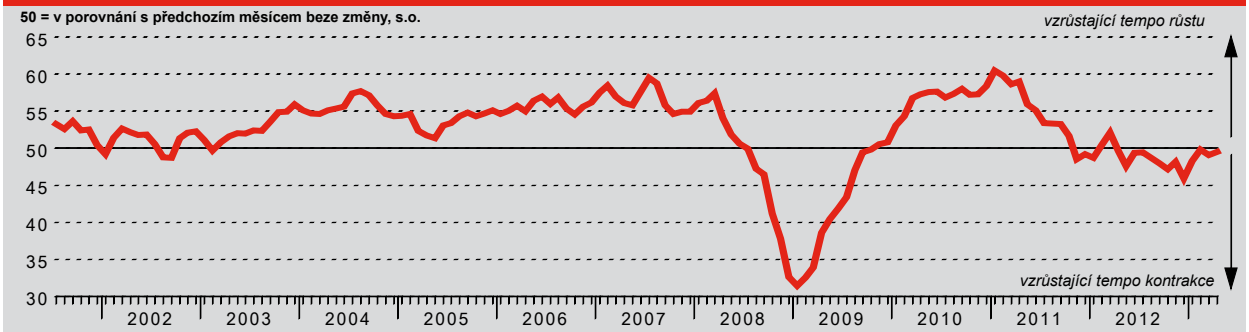

Index nákupních manažerů (*PMI*®) pro Českou republiku od HSBC je složený indikátor odrážející celkový pohled na činnost ve výrobním sektoru a je zároveň hlavním ukazatelem celé ekonomiky. Ukazatel je složen z individuálních difúzních indexů, které měří změny v produkci, nových zakázkách, zaměstnanosti, dodavatelských lhůtách a výrobních zásobách. Hodnota PMI pod 50 vyjadřuje, že se výrobní ekonomika celkově snižuje, nad 50 se celkově zvyšuje. Hodnota 50 ukazuje neměnný stav. Čím větší je vzdálenost hodnoty od 50, tím vyšší je tempo změny zaznamenané indexem. *Purchasing Managers' Index*® a *PMI*® jsou registrované ochranné známky náležící společnosti Markit Economics Limited, na které HSBC vlastní licenci. Markit a Markit logo jsou ochranné známky náležící společnosti Markit Group Limited.

markit™

HSBC

Index výroby

O. Porovnejte objem Vaší současné výroby se situací před měsícem.

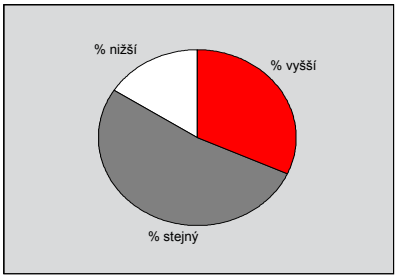

Sezónně upravený Index výroby stoupl v dubnu poprvé za deset měsíců nad neutrální hranici padesáti bodů, což svědčí o růstu produkce českých výrobců. Tam, kde výroba vzrostla, firmy hlásí pozitivní trend v nárůstu objednávek a oživení důvěry u klientů. Tempo růstu bylo nejvyšší od dubna 2012, ovšem v historickém kontextu průzkumu bylo pořád slabé.

Index nových zakázek

O. Porovnejte objem nových zakázek obdržených tento měsíc se situací před měsícem.

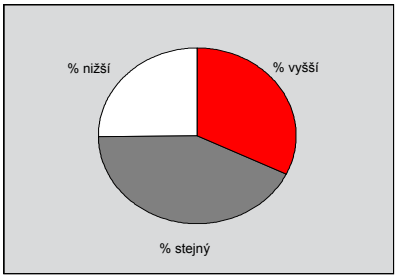

Objem nových zakázek přijatých českými výrobci klesl v dubnu podruhé za sebou. Za posledních třináct měsíců vzrostl objem nových zakázek pouze jednou. Tempo poklesu ovšem na počátku druhého čtvrtletí oslabilo na zanedbatelnou úroveň a sezónně upravený Index nových zakázek byl druhý nejvyšší za celý rok. Firmy spojují nižší objem nových zakázek s utlumeným trhem a obzvláště se slabou německou poptávkou.

Index nových exportních zakázek

O. Porovnejte objem exportních zakázek obdržených tento měsíc se situací před měsícem.

Údaje z průzkumu svědčí o tom, že v dubnu nové exportní zakázky u českých výrobců poklesly po osmnácté v řadě. Tempo poklesu se lehce zvýšilo na nejvyšší úroveň od ledna, celkově ale zůstalo skrovné. Firmy hlásí slabou poptávku obzvláště z německého trhu.

Index rozpracovanosti

O. Porovnejte objem současné rozpracovanosti se situací před měsícem.

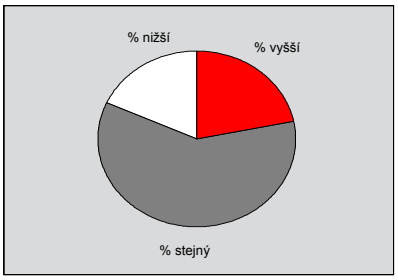

Zatímco ve dvou předchozích měsících objem nedodělků víceméně stagnoval, v dubnu rozpracovanost u českých výrobců poklesla. Objem nedodělků v sektoru poklesl za posledních osmnáct měsíců čtrnáctkrát, byť poslední snížení bylo jen zanedbatelné. Firmy obecně spojovaly pokles rozpracovanosti s nedostatkem nových zakázek, které by nahradily stávající kontrakty.

All Intellectual Property Rights owned by Markit Economics Limited

Index zásob hotových výrobků na skladě

O. Porovnejte současné zásoby hotových produktů se situací před měsícem.

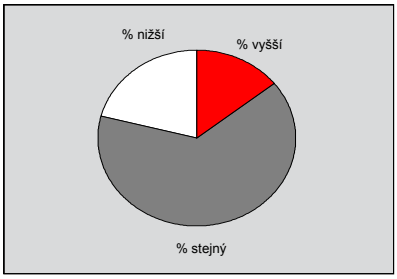

Celkový objem hotových výrobků ve skladech výrobců v dubnu dále klesal. Sezónně upravený Index hotových výrobků na skladě ve sledovaném měsíci poklesl a svědčí o nejrychlejším tempu poklesu skladových zásob od listopadu. Zásoby hotového zboží na skladě klesají v průměru každý měsíc od srpna 2011. Firmy spojují klesající množství zásob se slabou poptávkou a nižším objemem výroby.

Index zaměstnanosti

O. Porovnejte současnou úroveň zaměstnanosti se situací před měsícem.

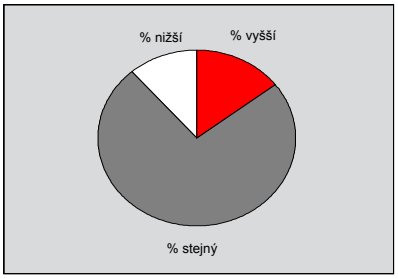

Sezónně upravený Index zaměstnanosti zůstal v dubnu pod neutrální hranicí padesáti bodů již devět měsíců za sebou, což svědčí o dalším propouštění u výrobců v České republice. Firmy uvádějí, že upravily svou kapacitu tak, aby odpovídala nižší poptávce. Přestože tempo poklesu zaměstnanosti oslabilo již po čtvrté za sebou, je dnes prakticky zanedbatelné a vůbec nejpomalejší v celé sérii propouštění.

Index cen výstupů

O. Porovnejte současné průměrné ceny účtované za jednotku s cenami před měsícem.

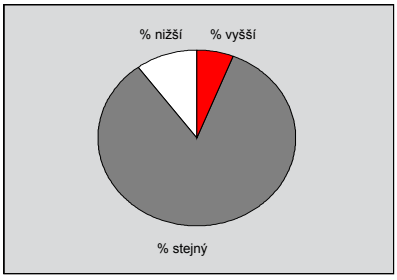

Ceny účtované českými výrobci za jejich zboží v dubnu poklesly a klesají tak již bez přerušení patnáct měsíců v řadě. Firmy uvádějí, že kvůli pokračujícímu tlaku zákazníků snižují ceny, aby zůstaly konkurenceschopné. Řada firem rovněž tvrdí, že nižší ceny vstupů jim umožnily nabídnout slevy. Tempo poklesu cen hotových výrobků během sledovaného měsíce vzrostlo na zatím nejvyšší úroveň v roce 2013.

Index cen vstupů

O. Porovnejte současné nákupní ceny za jednotku s cenami před měsícem.

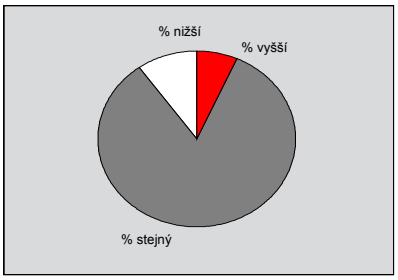

Údaje dubnového průzkumu svědčí o poklesu cen, které čeští výrobci zaplatili za suroviny a další vstupy. Sezónně upravený Index cen vstupů poklesl pod neutrální hranici padesáti bodů poprvé od července 2012, přičemž deset procent respondentů uvedlo, že se jim náklady na vstupy snížily. Nižší náklady na vstupy spojují firmy hlavně s klesající cenou kovů. Celkový pokles průměrných cen vstupů byl nejvýraznější od července 2009.

Index dodavatelských lhůt

O. Porovnejte současné lhůty dodání se situací před měsícem.

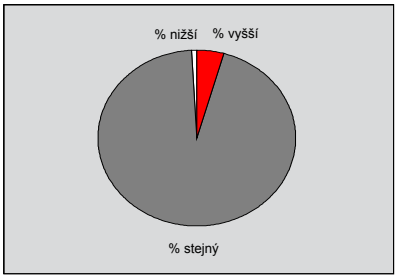

Výkonnost dodavatelů se v dubnu oproti předchozímu měsíci lehce zlepšila. Sezónně upravený Index dodacích lhůt u dodavatelů stoupl nad neutrální hranici padesáti bodů a signalizoval tak, že průměrné dodací lhůty se od března mírně zkrátily. Tím skončila devítiměsíční řada zhoršující se výkonnosti dodavatelů.

Index množství nákupů vstupů

O. Porovnejte současné množství nákupu vstupů (v jednotkách) se situací před měsícem.

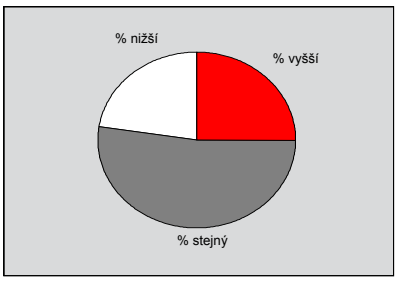

Nákupní aktivita výrobců v dubnu nadále klesala, byť jen lehce. Objemy vstupů nepřetržitě klesají již třináct měsíců, ačkoli poslední pokles byl nejslabší od loňského června. Ve firmách, kde nákupní aktivita od března klesá, tento vývoj přisuzují hlavně snížení objemu nových zakázek.

Index výrobních zásob

O. Porovnejte současné množství zásob vstupů na skladě (v jednotkách) se situací před měsícem.

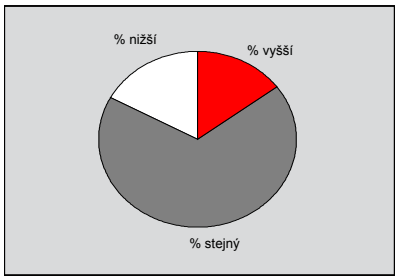

Skladové zásoby českých výrobců v dubnu v průměru dále klesaly. Stávající jednadvacet měsíců dlouhá řada klesajících zásob vstupů je vůbec nejdelší v posledních devíti letech. Navíc tempo vyprazdňování oproti předchozímu měsíci poskočilo nahoru na vůbec nejvyšší úroveň v roce 2013 a sezónně upravený Index zásob vstupů na skladě zůstal pod svým dlouhodobým trendem. Firmy uvádějí, že množství zásob optimalizovaly podle stávajícího objemu objednávek.

Poznámky k údajům a metodě prezentace

Index nákupních manažerů je založen na údajích získaných z měsíčních odpovědí dotazníků od nákupních manažerů z více než 250 průmyslových podniků. Panel je rozvrstven zeměpisně a podle Mezinárodní standardní průmyslové klasifikace (ISIC) na základě příspěvku českému HDP. Výsledky průzkumu odrážejí případné změny v současném měsíci v porovnání s předchozím na základě údajů shromážděných v polovině měsíce. U každého ukazatele výsledek ukazuje procentuální počet daných odpovědí, čistý rozdíl mezi počtem odpovědí „vyšší/lepší" a „nižší/horší" a difúzní index. Tento index je souhrnem kladných odpovědí plus polovina těch, které značí stav „beze změn".

Index nákupních manažerů (*PMI*®) je smíšený index založený na pěti individuálních indexech, které mají následující váhy odvozené z průzkumu britské ekonomiky od Chartered Institute of Purchasing & Supply: nové zakázky - 0,3, celková výroba - 0,25, zaměstnanost - 0,2, lhůty dodávek od dodavatelů - 0,15, nakoupené zásoby na skladě - 0,1, přičemž Index lhůt dodávek je obrácen tak, aby se pohyboval ve srovnatelném směru.

Difúzní indexy mají vlastnosti předních ukazatelů a jsou praktickým souhrnným prostředkem identifikujícím převažující směr změny. Index, který dosáhne hodnoty nad 50,0 vyjadřuje u této proměnné celkový růst, index pod 50,0 ukazuje na celkový pokles. Markit po první publikaci neupravuje základní data, ale čas od času může podle potřeby upravit činitele sezónních korektur, což ovlivní řady sezónně upravených údajů.

Upozornění

Autorská práva zde uvedeného Výrobního indexu *PMI* pro Českou republiku od HSBC patří společnosti Markit Economics Limited. Jakékoli neoprávněné užití, například kopírování, šíření a přenos zde uvedených údajů, není povoleno bez předchozího souhlasu společnosti Markit. Firma Markit nenese žádnou odpovědnost za obsah ani zde uvedené údaje („data"), za chyby, nepřesnosti, opomenutí nebo opožděné dodání dat ani za žádná opatření přijatá na základě těchto informací. Markit v žádném případě neodpovídá za žádné mimořádné, vedlejší nebo nepřímé škody způsobené použitím těchto dat. *Purchasing Managers' Index*® a *PMI*® jsou registrované ochranné známky náležící společnosti Markit Economics Limited, na které HSBC vlastní licenci. Markit a Markit logo jsou ochranné známky náležící společnosti Markit Group Limited.