# Index nákupních manažerů od HSBC 2013

compiled by markit

Zákaz zveřejnění do: 09:30 (PRAHA), 2. dubna 2013

# Výrobní HSBC PMI® pro Českou republiku

## V březnu začal objem nových zakázek opět klesat

**Klíčové body:**

- Po malém nárůstu v únoru nové zakázky opět oslabily
- PMI klesl na 49,1 bodu
- Ceny vstupů rostly pomaleji

Z březnových údajů *PMI®* od HSBC plyne, že český výrobní sektor nadále oslabuje. Obchodní podmínky se tak v České republice zhoršují již celý rok. Tempo poklesu se oproti minulému měsíci zvýšilo a nejvíce se o to zasloužil opětovný pokles nových zakázek. Výroba klesá již osmý měsíc za sebou, zato nárůst cen vstupů ještě více zpomalil.

Hlavní výrobní PMI pro Českou republiku od HSBC je kompozitní jednociferný ukazatel celkového výkonu ve výrobním sektoru, který sleduje změny v objemu nových zakázek, ve výrobě, zaměstnanosti, výkonnosti dodavatelů a skladových zásobách. Výsledek vyšší než 50 bodů znamená celkové zlepšení sektoru.

Březnová hodnota PMI činí 49,1 bodu, což svědčí o mírném zhoršení obchodních podmínek v českém výrobním sektoru. Oproti tomu v předchozím měsíci se index vyšplhal k hodnotě 49,9 bodu, což naznačovalo bezmála stabilizaci poměrů. PMI zůstal pod neutrální hodnotou 50 bodů 12 měsíců za sebou, přestože průměr za první čtvrtletí (49,1 bodu) byl nejvyšší za jakékoli čtvrtletí v této řadě. Za poklesem PMI v březnu stojí pokles tří z jeho pěti složek; výjimkou byly zásoby vstupů na skladě a zaměstnanost.

Nové zakázky po mírném nárůstu v předchozím měsíci v březnu oslabily. Za posledních sedmnáct měsíců klesly dohromady čtrnáctkrát. Celkové tempo poklesu bylo ovšem mírné a nové exportní zakázky poklesly jen lehce, z čehož můžeme usuzovat, že hlavní příčinou oslabení byl pokles domácí poptávky. Stávající pokles objemu nových exportních zakázek je ovšem nejdelší v celé historii průzkumu.

Opětovný pokles nových zakázek vedl v březnu k dalšímu omezování výroby. Nové zakázky klesají nepřetržitě již osm měsíců, ovšem tempo poklesu bylo v posledním období jen mírné. Objem rozpracovaných zakázek se již druhý měsíc za sebou příliš nezměnil.

V březnu poklesla zaměstnanost v České republice již osmý měsíc za sebou. Tempo propouštění bylo ovšem nejslabší v celé řadě.

Čeští výrobci omezili v březnu nákup vstupů, tak jako v předchozích jedenácti měsících. Tempo poklesu bylo ovšem jen mírné. Ve sledovaném období se dodací lhůty dodavatelů mírně prodloužily a zásoby vstupů na skladě klesaly nejmírnějším tempem od listopadu.

V březnu dále oslabily inflační tlaky. Průměrné ceny vstupů ve sledovaném období stouply, podobně jako v předchozích sedmi měsících, ovšem nejpomaleji v celé řadě. Tempo poklesu tak bylo nižší než dlouhodobý průměr celého průzkumu. Ceny hotových výrobků klesají již čtrnáct měsíců za sebou, byť nejpomalejším tempem od června roku 2012.

Index nákupních manažerů (*PMI®*) pro Českou republiku od HSBC

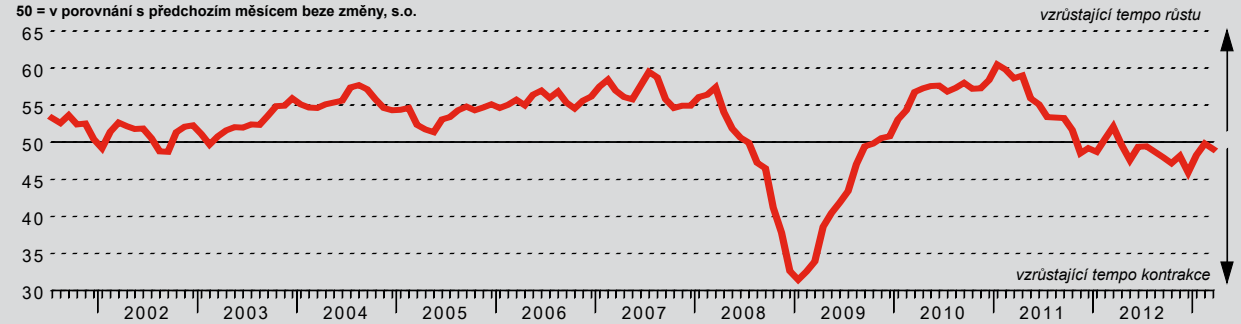


Index nákupních manažerů (*PMI®*) pro Českou republiku od HSBC je složený indikátor odrážející celkový pohled na činnost ve výrobním sektoru a je zároveň hlavním ukazatelem celé ekonomiky. Ukazatel je složen z individuálních difúzních indexů, které měří změny v produkci, nových zakázkách, zaměstnanosti, dodavatelských lhůtách a výrobních zásobách. Hodnota PMI pod 50 vyjadřuje, že se výrobní ekonomika celkově snižuje, nad 50 se celkově zvyšuje. Hodnota 50 ukazuje neměnný stav. Čím větší je vzdálenost hodnoty od 50, tím vyšší je tempo změny zaznamenané indexem. *Purchasing Managers' Index®* a *PMI®* jsou registrované ochranné známky náležící společnosti Markit Economics Limited, na které HSBC vlastní licenci. Markit a Markit logo jsou ochranné známky náležící společnosti Markit Group Limited.

markit™

HSBC

## Index výroby

O. Porovnejte objem Vaší současné výroby se situací před měsícem.

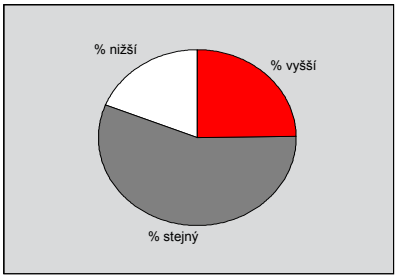


Produkce v českém výrobním sektoru v březnu klesla, tak jako v předchozích sedmi měsících. Tempo poklesu je sice celkově mírné, ovšem zrychlilo na nejvyšší úroveň od ledna 2013. Řada firem spojuje nižší výrobu s klesajícím objemem nových zakázek. Tempo poklesu výroby v prvním čtvrtletí bylo přesto slabší než ve třetím i čtvrtém čtvrtletí roku 2012.

## Index nových zakázek

O. Porovnejte objem nových zakázek obdržených tento měsíc se situací před měsícem.

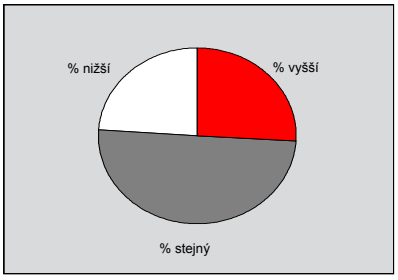


Nové zakázky v březnu poklesly. Stalo se tak po mírném nárůstu v únoru, vůbec prvním za jedenáct měsíců. Sezónně upravený Index nových zakázek se navíc po čtrnácté za posledních sedmnáct měsíců propadl pod neutrální hranici padesáti bodů. Firmy spojují klesající objem nových zakázek s nízkou poptávkou. Celkové tempo poklesu bylo ovšem jen skrovné.

## Index nových exportních zakázek

O. Porovnejte objem exportních zakázek obdržených tento měsíc se situací před měsícem.

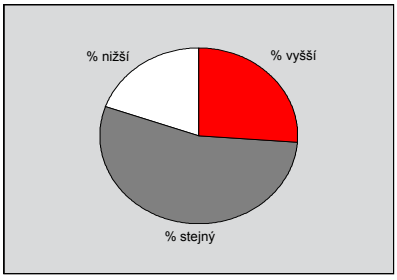


Sezónně upravený Index nových exportních zakázek zůstává v březnu pod neutrální hranicí padesáti bodů již sedmnáct měsíců za sebou, což svědčí o celkovém poklesu objemu nových exportních zakázek přijatých českými výrobci. Tempo poklesu ovšem zůstává mírné a bylo nejslabší od dubna 2012. Firmy hlásí, že poptávka z evropských zemí je slabá a že o zakázky se vede stále silnější konkurenční boj.

## Index rozpracovanosti

O. Porovnejte objem současné rozpracovanosti se situací před měsícem.

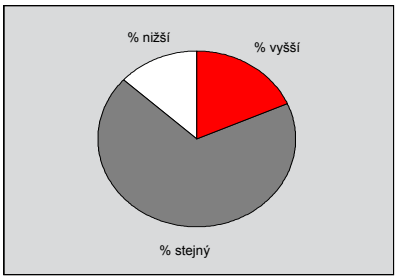


Rozpracovanost se v březnu oproti předchozímu měsíci příliš nezměnila. Sezónně upravený Index rozpracovanosti se pohyboval lehce nad neutrální hranicí, přičemž předtím od dubna 2012 do ledna 2013 svědčil o klesajícím objemu nedodělků. Ze stávajícího údaje plyne, že v sektoru není tlak na provozní kapacitu.

All Intellectual Property Rights owned by Markit Economics Limited 

## Index zásob hotových výrobků na skladě

O. Porovnejte současné zásoby hotových produktů se situací před měsícem.

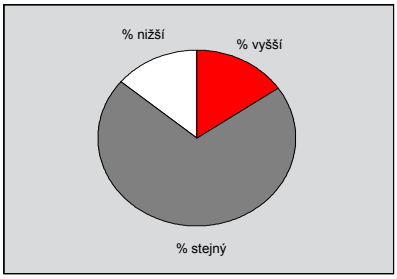


Objem skladových zásob hotových výrobků u českých výrobců klesl v březnu dvacátý měsíc za sebou. Ovšem tempo vyprazdňování skladů oproti předchozímu měsíci oslabilo na nejnižší úroveň od loňského října. Firmy hlásí výprodej starých zásob, přičemž 14 procent respondentů uvedlo, že během měsíce se jim skladové zásoby výrazně ztenčily.

## Index zaměstnanosti

O. Porovnejte současnou úroveň zaměstnanosti se situací před měsícem.

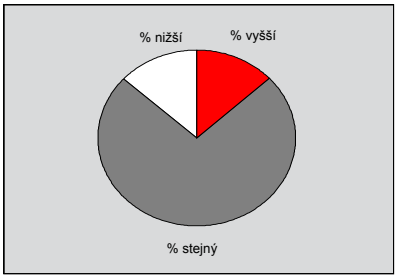


V březnu poklesla zaměstnanost v České republice již osmý měsíc za sebou. Některé firmy hlásí, že vzhledem k nižšímu objemu nových zakázek musely redukovat počty zaměstnanců. Tempo propouštění ale oslabilo a bylo nejnižší ve stávající řadě. Sezónně upravený Index zaměstnanosti byl lehce pod svým dlouhodobým průměrem ve výši 49,6 bodu.

## Index cen výstupů

O. Porovnejte současné průměrné ceny účtované za jednotku s cenami před měsícem.

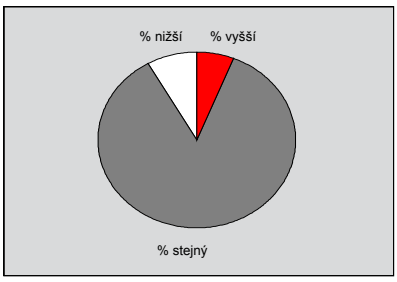


Ceny účtované českými výrobci za zboží v březnu poklesly, tak jako ve třinácti předchozích měsících. Sezónně upravený Index cen výstupů navíc ve sledovaném měsíci vzrostl a svědčí o nejpomalejším tempu zlevňování od června 2012. Firmy uvádějí, že kvůli zachování konkurenceschopnosti a získání nových zakázek musely snížit ceny.

## Index cen vstupů

O. Porovnejte současné nákupní ceny za jednotku s cenami před měsícem.

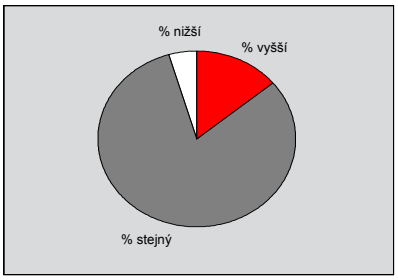


Průměrné ceny vstupů v České republice v prosinci klesly, tak jako v předchozích sedmi měsících. Sezónně upravený Index cen vstupů poklesl druhý měsíc za sebou, a to na nejnižší úroveň v celé řadě. Index tentokrát skončil pod svým dlouhodobým průměrem ve výši 55,6 bodu. Některé firmy hlásí oslabení tlaků na růst cen surovin, a to kvůli slabé poptávce ve stavebnictví.

## Index dodavatelských lhůt

O. Porovnejte současné lhůty dodání se situací před měsícem.

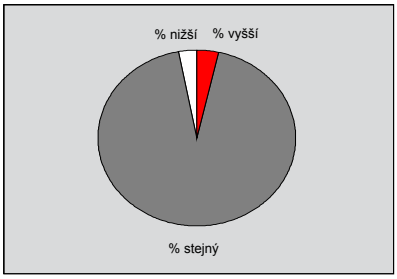


Respondenti hlásí, že výkonnost dodavatelů v březnu opět klesla. Sezónně upravený Index dodacích lhůt dodavatelů zůstal pod neutrální hranicí 50 bodů po deváté za sebou, ale aktuální údaje svědčí pouze o mírném prodloužení průměrných dodacích lhůt, což je zlepšení proti únorovému minimu za pět měsíců. Firmy uvádějí, že dodavatelé drží pouze nevelké zásoby a doplňují je jen na základě objednávky.

## Index množství nákupů vstupů

O. Porovnejte současné množství nákupu vstupů (v jednotkách) se situací před měsícem.

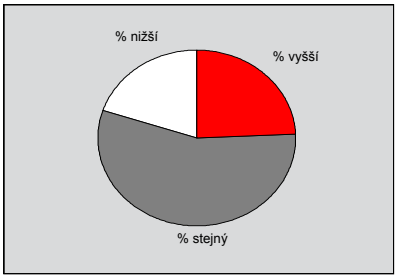


V březnu nákupní aktivita českých výrobců poklesla, tak jako v jedenácti předchozích měsících. Nižší nákupy vstupů spojují firmy hlavně s nižším objemem nových zakázek. Celkové tempo poklesu ovšem oproti prosincovému rekordu za tři a půl roku oslabilo a bylo jen mírné.

## Index výrobních zásob

O. Porovnejte současné množství zásob vstupů na skladě (v jednotkách) se situací před měsícem.

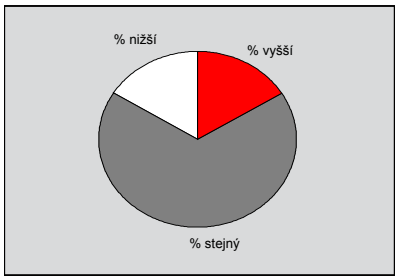


V souladu s trendem od srpna 2011 se objem hotových výrobků ve skladech českých výrobců v březnu snížil. Firmy uvádějí, že množství zásob upravily podle stávající vytíženosti. Sezónně upravený Index zásob vstupů na skladě oproti předchozímu měsíci vzrostl a svědčí o nejslabším tempu poklesu od listopadu.

## Poznámky k údajům a metodě prezentace

Index nákupních manažerů je založen na údajích získaných z měsíčních odpovědí dotazníků od nákupních manažerů z více než 250 průmyslových podniků. Panel je rozvrstven zeměpisně a podle Mezinárodní standardní průmyslové klasifikace (ISIC) na základě příspěvku českému HDP. Výsledky průzkumu odrážejí případné změny v současném měsíci v porovnání s předchozím na základě údajů shromážděných v polovině měsíce. U každého ukazatele výsledek ukazuje procentuální počet daných odpovědí, čistý rozdíl mezi počtem odpovědí „vyšší/lepší" a „nižší/horší" a difúzní index. Tento index je souhrnem kladných odpovědí plus polovina těch, které značí stav „beze změn".

Index nákupních manažerů (*PMI*®) je smíšený index založený na pěti individuálních indexech, které mají následující váhy odvozené z průzkumu britské ekonomiky od Chartered Institute of Purchasing & Supply: nové zakázky - 0,3, celková výroba - 0,25, zaměstnanost - 0,2, lhůty dodávek od dodavatelů - 0,15, nakoupené zásoby na skladě - 0,1, přičemž Index lhůt dodávek je obrácen tak, aby se pohyboval ve srovnatelném směru.

Difúzní indexy mají vlastnosti předních ukazatelů a jsou praktickým souhrnným prostředkem identifikujícím převažující směr změny. Index, který dosáhne hodnoty nad 50,0 vyjadřuje u této proměnné celkový růst, index pod 50,0 ukazuje na celkový pokles. Markit po první publikaci neupravuje základní data, ale čas od času může podle potřeby upravit činitele sezónních korektur, což ovlivní řady sezónně upravených údajů.

## Upozornění

Autorská práva zde uvedeného Výrobního indexu *PMI* pro Českou republiku od HSBC patří společnosti Markit Economics Limited. Jakékoli neoprávněné užití, například kopírování, šíření a přenos zde uvedených údajů, není povoleno bez předchozího souhlasu společnosti Markit. Firma Markit nenese žádnou odpovědnost za obsah ani zde uvedené údaje („data"), za chyby, nepřesnosti, opomenutí nebo opožděné dodání dat ani za žádná opatření přijatá na základě těchto informací. Markit v žádném případě neodpovídá za žádné mimořádné, vedlejší nebo nepřímé škody způsobené použitím těchto dat. *Purchasing Managers' Index*® a *PMI*® jsou registrované ochranné známky náležící společnosti Markit Economics Limited, na které HSBC vlastní licenci. Markit a Markit logo jsou ochranné známky náležící společnosti Markit Group Limited.