Index nákupních manažerů od HSBC 2013

compiled by markit

Zákaz zveřejnění do: 09:30 (PRAHA), 2. ledna 2013

Výrobní HSBC PMI® pro Českou republiku

Výroba klesá nejprudším tempem za posledního tři a půl roku

Klíčové body:

- Vedle výroby klesly i nové exportní zakázky a nákupní aktivita, a to nejrychlejším tempem za 42 měsíců
- Propouští se nejvíce za poslední tři roky
- Ceny hotových výrobků se snížily jedenáctý měsíc za sebou

Údaje *PMI*® od HSBC pro český výrobní sektor svědčí v posledním měsíci roku 2012 o prohlubujícím se propadu sledovaného odvětví. Výroba, nové exportní zakázky i nákupy vstupů poklesly nejprudším tempem za tři a půl roku, zatímco se v podnicích propouštělo nejvíc od listopadu roku 2009. Cenové tlaky zůstaly slabé – ceny vstupů rostly relativně mírným tempem a firmy snižovaly ceny hotových výrobků nejrychlejším tempem za posledních 32 měsíců.

Hlavní Výrobní PMI pro Českou republiku od HSBC je kompozitní jednociferný ukazatel celkového výkonu ve výrobním sektoru, který sleduje změny v objemu nových zakázek, ve výrobě, zaměstnanosti, výkonnosti dodavatelů a skladových zásobách. Výsledek vyšší než 50 bodů znamená celkové zlepšení sektoru.

PMI zůstal v prosinci pod neutrální hranicí 50 bodů, již devátý měsíc za sebou, a klesl ze 48,2 bodu na 46 bodů. Jde tedy o nejrychlejší celkové zhoršení podnikatelských podmínek v českém výrobním sektoru od července 2009. Ze čtvrtletního hlediska svědčí údaje ze čtvrtého čtvrtletí o největším poklesu od třetího čtvrtletí roku 2009. Za snížení hlavního indexu může v prosinci propad všech pěti sledovaných složek.

K setrvalému zhoršování všeobecných podnikatelských podmínek nejvíce přispěl prosincový propad nových zakázek. Tempo poklesu nabralo na obrátkách a za posledních devět měsíců bylo třetí nejrychlejší. Firmy uvádějí, že za poklesem nových zakázek stojí slabá poptávka jak na tuzemském trhu, tak i na trzích exportních. Výslovně se pak zmiňují o evropských odbytištích, stejně jako o zakázkách automobilového průmyslu a stavebnictví. Nové exportní zakázky poklesly nejrychleji od června 2009.

Nízký objem nových zakázek vedl v prosinci k dalšímu omezování výroby. Ta poklesla pátý měsíc za sebou, a to nejrychlejším tempem za tři a půl roku. Výrobci rovněž snížili množství rozpracovaných zakázek, jejichž objem poklesl již devátý měsíc za sebou.

Firmy přizpůsobily kapacitu výroby zhoršujícím se tržním podmínkám. Zaměstnanost ve výrobě poklesla pátý měsíc za sebou, a to nejrychlejším tempem od listopadu 2009. Stejně tak nákupy vstupů poklesly nejrychleji za tři a půl roku. Zásoby vstupů i hotových výrobků nadále klesaly, více však u vstupů.

V prosinci zůstaly inflační tlaky slabé. Ceny vstupů stouply pátý měsíc za sebou, ovšem nejslabším tempem v celé řadě. Firmy spojovaly vyšší náklady se stoupajícími cenami paliv, energie, potravin a surovin. Výrobci rovněž kvůli konkurenčním tlakům jedenáctý měsíc za sebou snížili ceny hotových výrobků. Tempo poklesu cen hotových výrobků bylo nejrychlejší od dubna 2010.

Index nákupních manažerů (*PMI*®) pro Českou republiku od HSBC

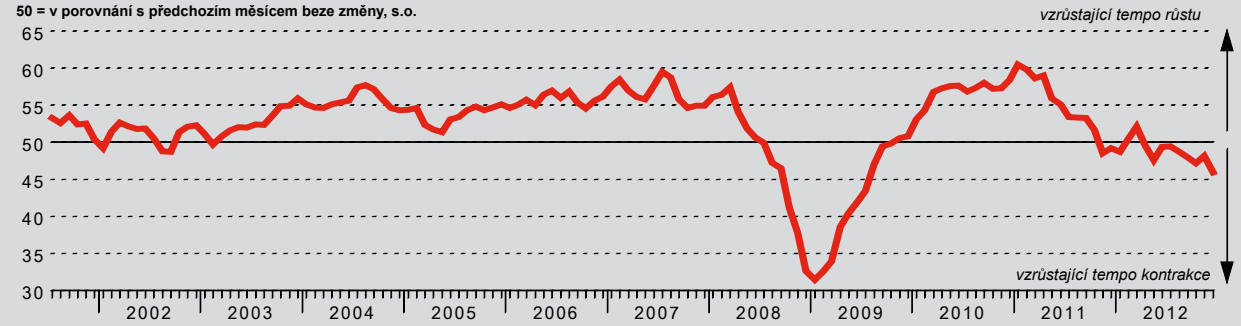

Index nákupních manažerů (*PMI*®) pro Českou republiku od HSBC je složený indikátor odrážející celkový pohled na činnost ve výrobním sektoru a je zároveň hlavním ukazatelem celé ekonomiky. Ukazatel je složen z individuálních difúzních indexů, které měří změny v produkci, nových zakázkách, zaměstnanosti, dodavatelských lhůtách a výrobních zásobách. Hodnota PMI pod 50 vyjadřuje, že se výrobní ekonomika celkově snižuje, nad 50 se celkově zvyšuje. Hodnota 50 ukazuje neměnný stav. Čím větší je vzdálenost hodnoty od 50, tím vyšší je tempo změny zaznamenané indexem. *Purchasing Managers' Index*® a *PMI*® jsou registrované ochranné známky náležící společnosti Markit Economics Limited, na které HSBC vlastní licenci. Markit a Markit logo jsou ochranné známky náležící společnosti Markit Group Limited.

markit™

HSBC

Index produkce

O. Porovnejte objem Vaší současné produkce se situací před měsícem.

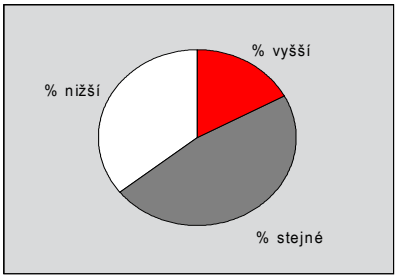

V prosinci oslabila výroba v České republice již pátý měsíc za sebou. Sezónně upravený Index výroby ve sledovaném měsíci klesl a svědčí o největším propadu od června 2009. Klesající výrobu firmy často spojovaly se slabou poptávkou ze zahraničí, obzvláště pak z evropských trhů. Zmiňována byla i slabá poptávka v automobilovém a stavebním sektoru.

Index nových zakázek

O. Porovnejte objem nových zakázek obdržených tento měsíc se situací před měsícem.

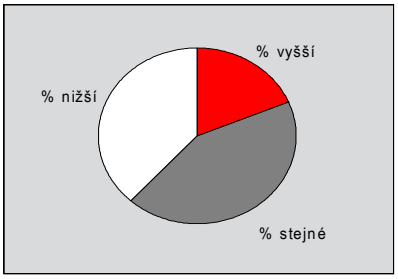

Objem nových zakázek přijatých českými výrobci klesl v prosinci podeváté za devět měsíců. Po oslabení v předchozím měsíci tempo poklesu opět zrychlilo a bylo silnější, než průměr aktuální řady. Údaje svědčí o výrazném poklesu nových zakázek jak z tuzemského trhu, tak z trhů exportních. Firmy se nejčastěji zmiňovaly o Evropě a o stavebnictví.

Index nových exportních zakázek

O. Porovnejte objem exportních zakázek obdržených tento měsíc se situací před měsícem.

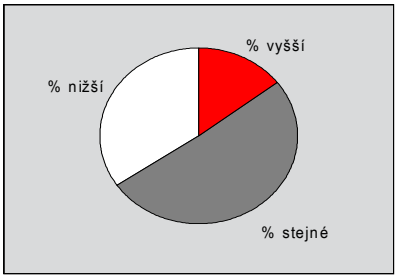

Sezónně upravený Index nových exportních zakázek zůstal v prosinci pod neutrální hranicí padesáti bodů již čtrnáct měsíců za sebou. Jedná se o jednu z nejdelších řad nepřetržitého poklesu nových exportních zakázek v dějinách celého průzkumu, byť tento propad není zdaleka tak drastický jako v letech 2008-2009. Navíc tempo poklesu ve sledovaném měsíci zrychlilo, a to na nejvyšší úroveň od června 2009. Respondenti se často zmiňovali o slabé evropské poptávce.

Index rozpracovanosti

O. Porovnejte objem současné rozpracovanosti se situací před měsícem.

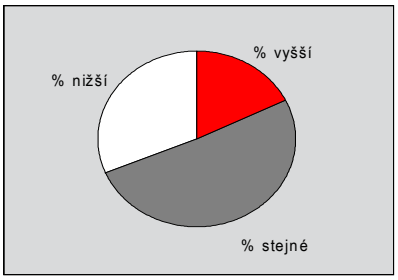

V prosinci klesl objem nevyřízených zakázek u českých výrobců devátý měsíc za sebou, hlavně kvůli pokračujícímu propadu nových zakázek. Celkové tempo poklesu rozpracovanosti ovšem dále oslabilo oproti říjnovému maximu za 39 měsíců na nejnižší úroveň od září. Firmy spojují klesající rozpracovanost s nízkou poptávkou.

All Intellectual Property Rights owned by Markit Economics Limited

Index zásob hotových výrobků na skladě

O. Porovnejte současné zásoby hotových produktů se situací před měsícem.

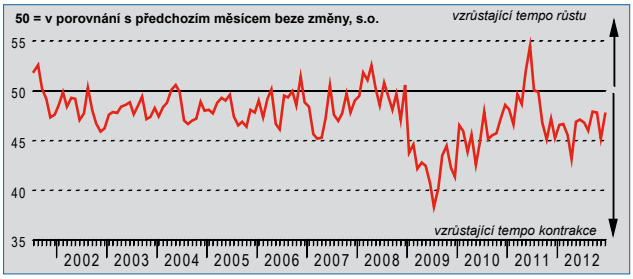

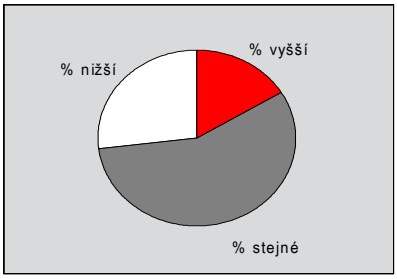

V posledním měsíci roku 2012 objemy zásob hotových výrobků ve skladech českých výrobců v průměru poklesly. Na druhou stranu tempo poklesu oproti listopadu oslabilo a bylo pozvolnější, než průměr za posledních sedmnáct měsíců snižování zásob. Firmy spojují klesající zásoby výrobků s nižšími prodeji a omezenou výrobou.

Index zaměstnanosti

O. Porovnejte současnou úroveň zaměstnanosti se situací před měsícem.

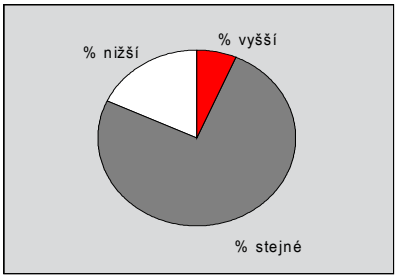

V prosinci poklesla zaměstnanost v České republice již pátý měsíc za sebou. Navíc se tempo poklesu zrychlilo nejvíce od listopadu 2009. Firmy spojují propouštění hlavně s nižšími požadavky výroby. Za posledních čtrnáct měsíců vzrostla zaměstnanost ve výrobě pouze třikrát.

Index cen výstupů

O. Porovnejte současné průměrné ceny účtované za jednotku s cenami před měsícem.

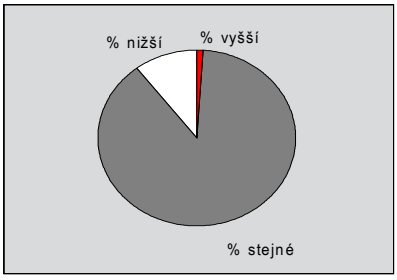

Výsledky průzkumu svědčí o tom, že čeští výrobci své zboží v prosinci dále zlevňovali. Sezónně upravený Index cen výstupů ve sledovaném měsíci klesl, a to nejrychleji od dubna 2010. Setrvalý pokles cen výstupů tak trvá již jedenáct měsíců za sebou. Firmy nadále spojují nižší ceny hotových výrobků s konkurenčními tlaky.

Index cen vstupů

O. Porovnejte současné nákupní ceny za jednotku s cenami před měsícem.

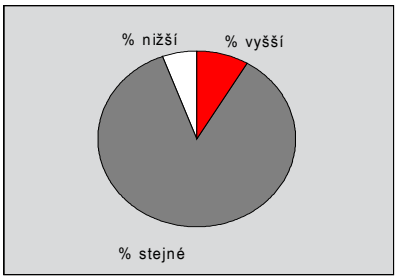

Průměrné ceny vstupů v České republice vzrostly v prosinci již pátý měsíc za sebou. Tempo nárůstu cen oproti zářijovému maximu za 15 měsíců ovšem oslabilo a bylo vůbec nejpomalejší v celé řadě. Sezónně upravený Index cen vstupů byl rovněž pod svým dlouhodobým průměrem ve výši 55,6 bodu. Pokud už někde došlo k nárůstu cen vstupů, firmy to spojovaly se stoupajícími cenami paliv, energie, potravin a surovin.

Index dodavatelských lhůt

O. Porovnejte současné lhůty dodání se situací před měsícem.

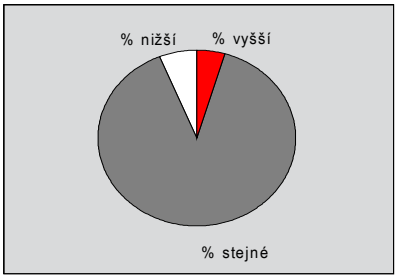

Z prosincových dat plyne, že oproti předchozímu měsíci zůstala výkonnost dodavatelů v českém výrobním sektoru na stejné úrovni. Sezónně upravený Index dodacích lhůt dodavatelů víceméně kopíroval neutrální hranici 50 bodů, přičemž se předchozích pět měsíců pohyboval pod ní a dodací lhůty se tedy prodlužovaly.

Index množství nákupů vstupů

O. Porovnejte současné množství nákupu vstupů (v jednotkách) se situací před měsícem.

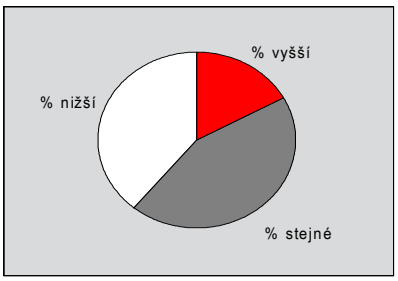

Sezónně upravený Index množství nákupů vstupů zůstal v prosinci pod neutrální hranicí padesáti bodů již devátý měsíc za sebou, což svědčí o poklesu objemu objednávek nových vstupů u českých výrobců. Navíc bylo tempo poklesu nejrychlejší za tři a půl roku. Za posledních čtrnáct měsíců klesla nákupní aktivita třináctkrát. Nižší zásoby vstupů spojují firmy hlavně s nižším objemem nových zakázek.

Index výrobních zásob

O. Porovnejte současné množství zásob vstupů na skladě (v jednotkách) se situací před měsícem.

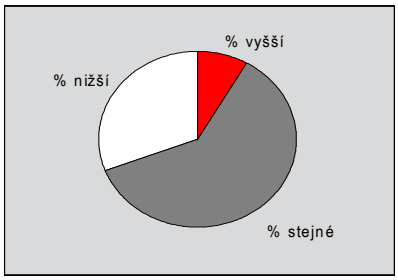

Skladové zásoby českých výrobců poklesly v prosinci sedmnáctý měsíc za sebou. Jedná se o nejdelší řadu nepřetržitého poklesu za více než osm a půl roku, byť tento pokles není zdaleka tak drastický jako v letech 2008-2009. Tempo poklesu ve sledovaném měsíci výrazně zrychlilo, a to na nejvyšší úroveň od listopadu 2009.

Poznámky k údajům a metodě prezentace

Index nákupních manažerů je založen na údajích získaných z měsíčních odpovědí dotazníků od nákupních manažerů z více než 250 průmyslových podniků. Panel je rozvrstven zeměpisně a podle Mezinárodní standardní průmyslové klasifikace (ISIC) na základě příspěvku českému HDP. Výsledky průzkumu odrážejí případné změny v současném měsíci v porovnání s předchozím na základě údajů shromážděných v polovině měsíce. U každého ukazatele výsledek ukazuje procentuální počet daných odpovědí, čistý rozdíl mezi počtem odpovědí „vyšší/lepší" a „nižší/horší" a difúzní index. Tento index je souhrnem kladných odpovědí plus polovina těch, které značí stav „beze změn".

Index nákupních manažerů (*PMI*®) je smíšený index založený na pěti individuálních indexech, které mají následující váhy odvozené z průzkumu britské ekonomiky od Chartered Institute of Purchasing & Supply: nové zakázky - 0,3, celková výroba - 0,25, zaměstnanost - 0,2, lhůty dodávek od dodavatelů - 0,15, nakoupené zásoby na skladě - 0,1, přičemž Index lhůt dodávek je obrácen tak, aby se pohyboval ve srovnatelném směru.

Difúzní indexy mají vlastnosti předních ukazatelů a jsou praktickým souhrnným prostředkem identifikujícím převažující směr změny. Index, který dosáhne hodnoty nad 50,0 vyjadřuje u této proměnné celkový růst, index pod 50,0 ukazuje na celkový pokles. Markit po první publikaci neupravuje základní data, ale čas od času může podle potřeby upravit činitele sezónních korektur, což ovlivní řady sezónně upravených údajů.

Upozornění

Autorská práva zde uvedeného Výrobního indexu *PMI* pro Českou republiku od HSBC patří společnosti Markit Economics Limited. Jakékoli neoprávněné užití, například kopírování, šíření a přenos zde uvedených údajů, není povoleno bez předchozího souhlasu společnosti Markit. Firma Markit nenese žádnou odpovědnost za obsah ani zde uvedené údaje („data"), za chyby, nepřesnosti, opomenutí nebo opožděné dodání dat ani za žádná opatření přijatá na základě těchto informací. Markit v žádném případě neodpovídá za žádné mimořádné, vedlejší nebo nepřímé škody způsobené použitím těchto dat. *Purchasing Managers' Index*® a *PMI*® jsou registrované ochranné známky náležící společnosti Markit Economics Limited, na které HSBC vlastní licenci. Markit a Markit logo jsou ochranné známky náležící společnosti Markit Group Limited.