compiled by markit

مؤشر مدراء المشتريات لبنك HSBC لعام 2013

يحظر النشر حتى 09:30 (توقيت دبي) 3 أكتوبر 2013

مؤشر PMI™ لبنك HSBC بالإمارات العربية المتحدة

التحسن الأقوى في أوضاع التشغيل على مدى عامين ونصف العام

النتائج الأساسية:

- تسارع نمو الإنتاج نظراً لزيادة الطلبات الجديدة بأسرع وتيرة في تاريخ الدراسة
- زيادة حادة في أعمال التصدير
- زيادة معدل خلق الوظائف الجديدة

أبلغت شركات القطاع الخاص الإماراتي الغير منتجة للنفط عن زيادة قوية في النشاط خلال شهر سبتمبر متزامنة مع وصول وتيرة التوسع لأعلى مستوياتها على مدار أكثر من عامين. حيث شهدت الطلبات الجديدة زيادة بأسرع وتيرة في تاريخ الدراسة كما شهدت أعمال التصدير الجديدة زيادة بوتيرة متسارعة. في الوقت ذاته، استمرت مستويات التوظيف في الزيادة.

سجل مؤشر مدراء المشتريات (*PMI™*) الرئيسي لشركة HSBC في الإمارات العربية المتحدة والذي يجري تعديله بصورة دورية - وهو مؤشر مركب تم إعداده ليقدم مقياسًا رقميًا بسيطًا يسهل فهم الأداء الاقتصادي للقطاع الاقتصادي الخاص غير المنتج للنفط - أعلى قراءة له على مدار 29 شهرًا حيث سجل 56.6 نقطة في شهر سبتمبر، مرتفعًا عن قراءته في شهر أغسطس حيث كانت 54.5 نقطة. شهدت أوضاع التشغيل تحسنًا مستمرًا منذ سبتمبر 2009.

أظهرت نتائج الدراسة الأخيرة زيادة حادة في مستويات الإنتاج لدى شركات القطاع الخاص الغير منتجة للنفط في الإمارات العربية المتحدة. فقد كان نمو الإنتاج هو الأعلى منذ مايو 2011 وتم ربطه بشكل كبير بزيادة الأعمال الجديدة. وتزامناً مع ارتفاع مستويات الإنتاج كانت هناك زيادة قوية في الطلبات الجديدة. حيث تسارع معدل نمو الأعمال الجديدة بشكل كبير عما كان عليه في شهر أغسطس ووصل إلى أعلى مستوى له على مدار تاريخ الدراسة التي بدأت منذ 50 شهرًا. وأشارت الأدلة المتواترة إلى أن زيادة الأعمال الجديدة جاءت مدفوعة بتحسن أوضاع السوق، وزيادة جهود المبيعات وطرح منتجات جديدة.

كما شهدت الطلبات الجديدة الواردة من الخارج زيادة حادة خلال شهر سبتمبر. وقد ساهمت زيادة السياحة وتحسن أوضاع السوق في الزيادة الأخيرة في أعمال التصدير الجديدة، طبقًا لما أورده أعضاء اللجنة.

استجابة لزيادة أعباء العمل، قامت شركات القطاع الخاص الإماراتي الغير منتجة للنفط بزيادة أعداد العاملين لديها في شهر سبتمبر. كما شهدت مستويات التوظيف زيادة بأسرع معدل لها خلال ثلاثة أشهر.

شهدت تراكمات الأعمال زيادة للشهر الثاني على التوالي خلال شهر سبتمبر، حيث واجهت الشركات زيادة في الطلب. وكان معدل تراكم المخزون، بالرغم من ذلك، هامشيًا فقط. في الوقت ذاته، شهد متوسط المهل الزمنية مزيدًا من القصر مع تعليق بعض الشركات على سرعة الدفع.

بعد الاتجاه المسجل في معظم فترات الدراسة، شهدت تكاليف مستلزمات الإنتاج زيادة خلال شهر سبتمبر. وقد تسارع معدل تضخم الأسعار ووصل إلى أعلى مستوى له في سبعة أشهر. في حين شهدت أسعار الشراء زيادة بوتيرة لم تتغير كثيرًا عما كانت عليه في شهر أغسطس، وشهدت تكاليف التوظيف زيادة بأسرع وتيرة منذ شهر يونيو 2011. وقد عزى المشاركون في الدراسة زيادة متوسط الأجور إلى ارتفاع تكاليف المعيشة وزيادات الأجور القائمة على الأداء.

أشارت بيانات شهر سبتمبر إلى زيادة أخرى في المشتريات من مستلزمات الإنتاج. فقد تسارعت وتيرة التوسع عما كانت عليه في شهر أغسطس ووصلت إلى ثاني أقوى مستوى لها على مدار تاريخ الدراسة. وكانت الزيادة في أنشطة الشراء هي المحرك الرئيسي لزيادة الأعمال الجديدة، طبقًا لأعضاء اللجنة. في الوقت ذاته، شهد مخزون المشتريات زيادة للشهر السابع عشر على التوالي. كانت زيادة مخزون مستلزمات الإنتاج أعلى مما كانت عليه في شهر أغسطس، رغم أنها كانت هامشية في مجملها.

مؤشر مدراء المشتريات لبنك HSBC بالإمارات العربية المتحدة (*PMI™*)

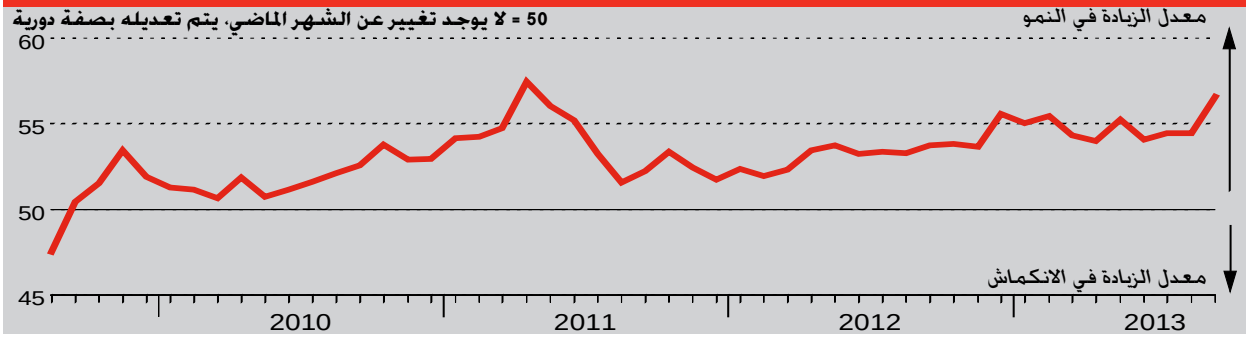

يعتبر مؤشر مدراء المشتريات الرئيسي (*PMI™*) الإمارات العربية المتحدة مؤشر مركب تم تصميمه ليعطي نظرة عامة على النشاط/ الاقتصاد في القطاع الخاص الإماراتي غير العامل في النفط. يتم أخذ المؤشرات من المؤشرات الفردية على نطاق واسع والتي تقيس التغيرات في الإنتاج، الطلبات الجديدة، التوظيف، مواعيد تسليم الموردين ومخزون البضائع المشتراة. تشير قراءة مؤشر مدراء المشتريات (*PMI™*) التي تسجل أقل من 50.0 نقطة إلى وجود تراجع عام في الاقتصاد؛ بينما تشير القراءة التي تسجل أعلى من 50.0 نقطة إلى توسع عام. أما القراءة التي تسجل 50.0 نقطة فهي تشير إلى عدم وجود تغيير. كلما زاد الفرق بين القراءة وبين 50.0 نقطة، زاد معدل التغير المسجل من قبل المؤشر. يعتبر *PMI™* و*Purchasing Managers' Index™* علامات تجارية مسجلة باسم Markit Economics Limited، ويقوم HSBC باستخدام العلامات الواردة أعلاه بموجب ترخيص. تعتبر كلمة Markit وشعار Markit علامات تجارية مسجلة باسم Markit Group Limited.

HSBC

markit

مؤشر الإنتاج

س. يرجى مقارنة معدل الإنتاج/الإنتاجية هذا الشهر مع معدل الإنتاج/الإنتاجية الشهر الماضي.

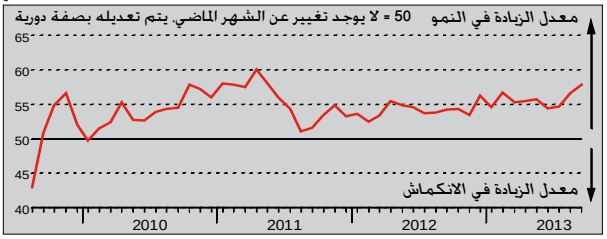

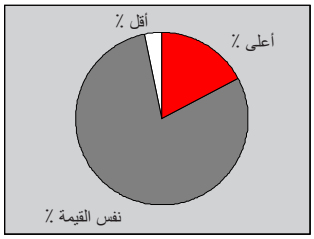

أظهرت بيانات شهر سبتمبر زيادة قوية في الإنتاج لدى شركات القطاع الخاص الإماراتي الغير منتجة للنفط. تسارعت وتيرة التوسع ووصلت إلى أعلى مستوى لها منذ مايو 2011، مع إشارة 17% من أعضاء اللجنة إلى وجود زيادة في النشاط. أشارت الأدلة المتواترة إلى أن نمو الإنتاج جاء مدفوعًا بشكل كبير بزيادة الأعمال الجديدة.

مؤشر الطلبات الجديدة

س. يرجى مقارنة مستوى الطلبات الجديدة/العمل الجديد (في الإمارات العربية المتحدة وللتصدير) هذا الشهر بالوضع في الشهر الماضي.

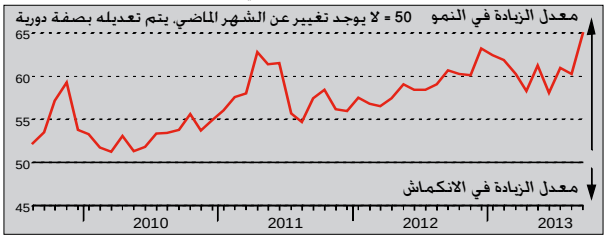

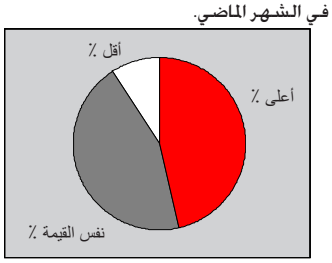

سجل مؤشر الطلبات الجديدة الذي يتم تعديله دوريًا فوق المستوى المحايد 50.0 نقطة في شهر سبتمبر، مشيرًا بذلك إلى زيادة حادة في الطلبات الجديدة لدى شركات القطاع الخاص الإماراتي الغير منتجة للنفط. وشهدت الطلبات الجديدة ارتفاعًا بأسرع وتيرة على مدار تاريخ الدراسة البالغ 50 شهرًا. وقد ربط أعضاء اللجنة النمو في الأعمال الجديدة بتحسن أوضاع السوق، وتقديم المنتجات الجديدة.

طلبات التصدير الجديدة

س. يرجى مقارنة مستوى طلبات التصدير الجديدة التي تم تلقيها هذا الشهر بالوضع في الشهر الماضي.

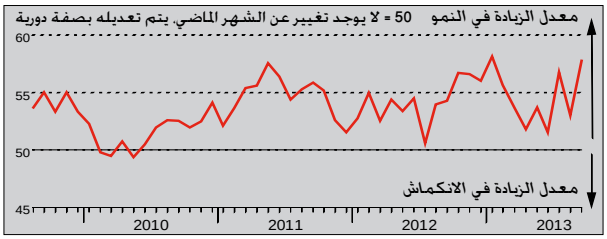

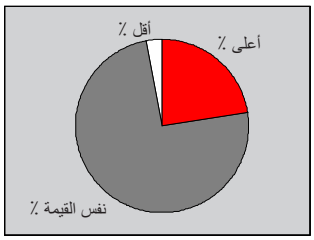

شهدت طلبات العملاء من الأسواق الأجنبية قوة خلال شهر سبتمبر، مع إبلاغ حوالي 22% من أعضاء اللجنة إلى زيادة طلبات التصدير الجديدة. وقد جاءت الزيادة الأخيرة في الأعمال الواردة من الخارج نتيجة لتحسن أوضاع السوق وزيادة السياحة وذلك طبقًا للمشاركين في الدراسة. وقد تسارعت وتيرة التوسع لتصل لأعلى مستوى لها في ثمانية أشهر.

مؤشر تراكم الأعمال غير المنجزة

س. يرجى مقارنة مستوى الأعمال المعلقة في شركتك هذا الشهر بالوضع في الشهر الماضي.

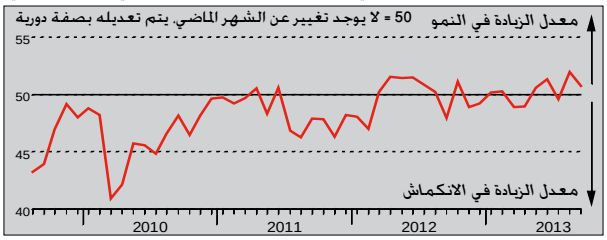

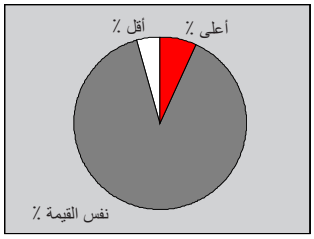

ارتفع حجم الأعمال غير المنجزة للشهر الثاني على التوالي خلال شهر سبتمبر. ظهر ذلك من خلال صعود مؤشر الأعمال غير المنجزة فوق المستوى المحايد 50.0 نقطة. كان معدل التراكم هامشيًا وأبطأ مما كان عليه في شهر أغسطس. ونظراً للإبلاغ عن زيادة الأعمال المعلقة، علق أعضاء اللجنة على زيادة الأعمال الجديدة.

مؤشر مواعيد تسليم الموردين

س. يرجى مقارنة مواعيد تسليم الموردين (مع اعتبار الحجم) هذا الشهر بالوضع في الشهر الماضي.

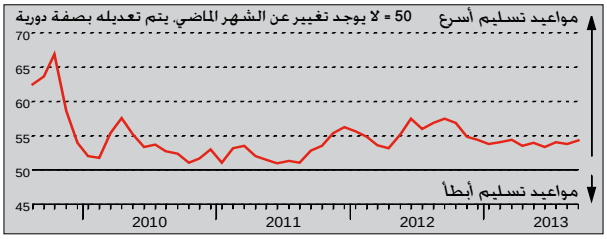

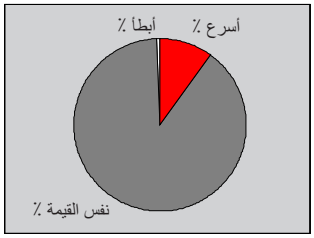

كما هو الحال على مدار تاريخ الدراسة، شهد متوسط المهل الزمنية المستغرقة في التسليم قصرًا خلال شهر سبتمبر. وقد تسارع معدل تحسن أداء الموردين بشكل طفيف وكان الأسرع منذ شهر مارس. ذكر أعضاء اللجنة أنه قد تم الاتفاق مع الموردين على زيادة سرعة مواعيد التسليم تماشيًا مع زيادة متطلبات الإنتاج. كما ساعدت سرعة السداد أيضًا في تقصير المهل الزمنية.

All Intellectual Property Rights owned by Markit Economics Limited

مؤشر التوظيف

س. يرجى مقارنة مستوى التوظيف في وحدتك بالوضع في الشهر الماضي.

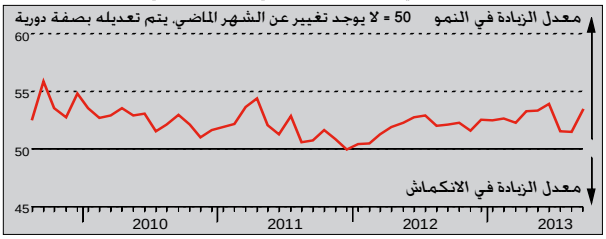

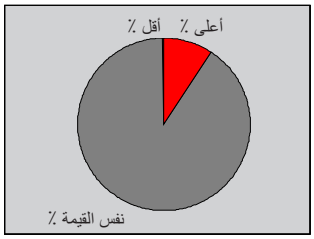

قامت شركات القطاع الخاص الإماراتي الغير منتجة للنفط بزيادة أعداد العاملين لديها في شهر سبتمبر. ممدة الفترة الحالية من زيادة فرص التوظيف الجديدة إلى 21 شهرًا. حيث شهدت مستويات التوظيف زيادة بأسرع وتيرة لها في ثلاثة أشهر وقد ربط المشاركون في الدراسة هذه الزيادة في أعداد العاملين بزيادة أعباء العمل.

مؤشر أسعار الإنتاج

س. يرجى مقارنة متوسط السعر الذي دفعته هذا الشهر بالوضع في الشهر الماضي.

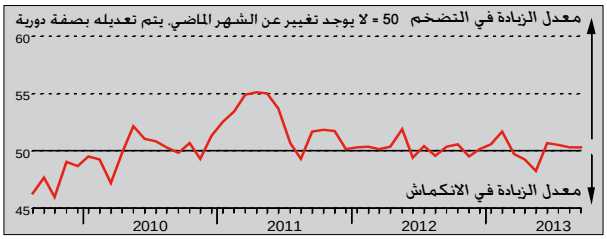

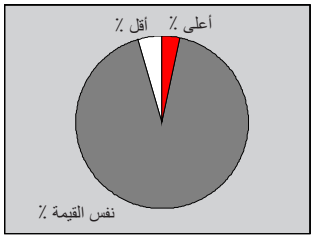

أظهرت نتائج الدراسة الأخيرة زيادة هامشية في أسعار الإنتاج لدى شركات القطاع الخاص الغير منتجة للنفط في الإمارات العربية المتحدة. وقد شهدت أسعار البيع زيادة للشهر الرابع على التوالي. ولم يشهد معدل التضخم تغييرًا عما كان عليه في شهر أغسطس. وقد ربط أعضاء اللجنة الذين أبلغوا عن زيادة أسعار الإنتاج هذه الزيادة بزيادة تكاليف الإنتاج.

مؤشر إجمالي أسعار مستلزمات الإنتاج

س. يرجى مقارنة إجمالي متوسط سعر المستلزمات هذا الشهر بالوضع في الشهر الماضي.

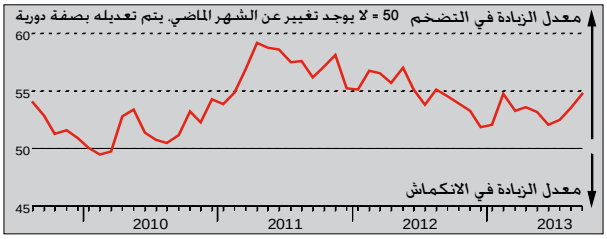

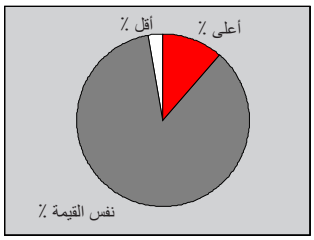

شهد إجمالي أسعار مستلزمات الإنتاج زيادة أخرى في شهر سبتمبر. اتضح ذلك من خلال مؤشر إجمالي أسعار مستلزمات الإنتاج الذي يتم تعديله بصورة دورية والذي سجل أعلى من المستوى المحايد 50.0 نقطة. فقد كان معدل تضخم التكاليف هو الأقوى منذ شهر فبراير وجاء مدفوعًا بزيادة أسعار الشراء وزيادة تكاليف التوظيف.

تكاليف مستلزمات الإنتاج: مؤشر أسعار الشراء

س. يرجى مقارنة سعر مشترياتك (مع اعتبار الحجم) هذا الشهر بالوضع في الشهر الماضي.

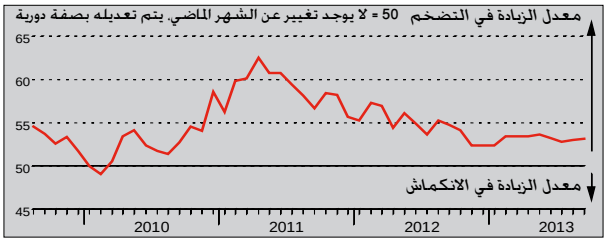

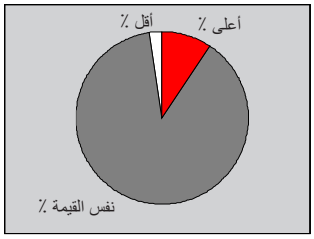

بعد الاتجاه المسجل في معظم فترات الدراسة. شهدت أسعار الشراء زيادة خلال شهر سبتمبر. جاء معدل تضخم إجمالي تكاليف مستلزمات الإنتاج دون تغيير كبير عما كان عليه في شهر أغسطس. وظل دون متوسط سلسلة الدراسة. عزى أعضاء اللجنة بشكل عام زيادة أسعار الشراء إلى الضغوط التضخمية العامة وزيادة طلب السوق.

تكاليف مستلزمات الإنتاج: مؤشر تكاليف الموظفين

س. يرجى مقارنة متوسط السعر الذي دفعته كرواتب/أجور هذا الشهر بالوضع في الشهر الماضي.

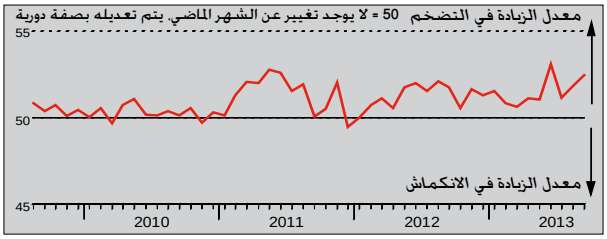

شهد متوسط تكاليف التوظيف لدى شركات القطاع الخاص الإماراتي الغير منتجة للنفط زيادة أخرى في شهر سبتمبر وكان معدل تضخم الأجور من بين أعلى المعدلات المسجلة على مدار تاريخ الدراسة. وقد ساهم ارتفاع تكاليف المعيشة والزيادة القائمة على الأداء في الزيادة الأخيرة في تكاليف التوظيف. طبقًا لما أورده أعضاء اللجنة.

مؤشر عروض الشراء

س. يرجى مقارنة كمية العناصر التي تم شرائها (بالوحدة) هذا الشهر بالوضع في الشهر الماضي.

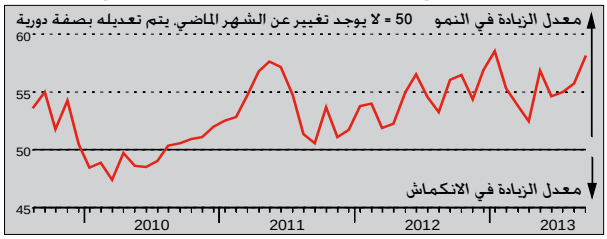

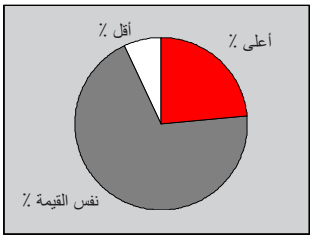

استمر نشاط الشراء في الزيادة خلال شهر سبتمبر، مما أدى إلى وصول فترة التوسع الحالية إلى 38 شهرًا. حيث تسارعت وتيرة التوسع ووصلت إلى ثاني أسرع مستوى لها على مدار الدراسة، مع إشارة ربع المشاركين تقريبًا إلى وجود زيادة في المشتريات من مستلزمات الإنتاج. طبقًا للأدلة المتواترة، كانت زيادة الأعمال الجديدة هي السبب الرئيسي للزيادة الأخيرة.

مؤشر المخزون من المشتريات

س. يرجى مقارنة مخزون المشتريات (بالوحدة) بالوضع في الشهر الماضي.

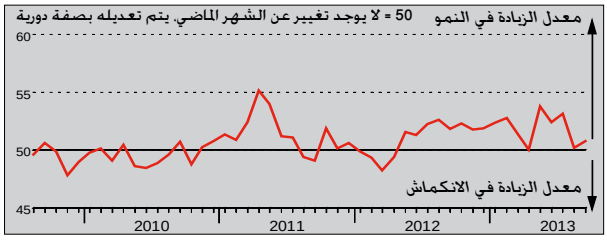

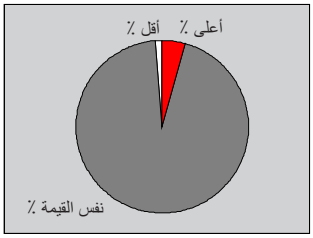

أظهرت بيانات شهر سبتمبر زيادة أخرى في مخزون مستلزمات الإنتاج لدى شركات القطاع الخاص الإماراتي الغير منتجة للنفط. وكانت زيادة حجم الأعمال الجديدة هي المسؤولة عن الجانب الأكبر من الزيادة الأخيرة في مخزون المشتريات. كما كان معدل تراكم المخزون هامشيًا، حيث أبلغت غالبية أعضاء اللجنة عن عدم تغيير مستويات المخزون.

مؤشرات PMI™ الدولية

الاقتصاد العام للملكة العربية السعودية

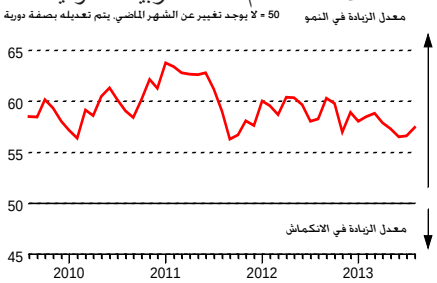

المصدر: SABB، HSBC، Markit.

أظهرت بيانات الدراسة الأخيرة توسعًا جديدًا في أوضاع التشغيل لدى القطاع الخاص الغير منتج للنفط في المملكة العربية السعودية. سجل مؤشر مدراء المشتريات (PMI™) الرئيسي أعلى قراءة في أربعة شهر حيث سجل 57.5 نقطة في شهر أغسطس، مرتفعًا عن قراءة شهر يوليو والتي كانت 56.6 نقطة. وقد تحسنت أوضاع التشغيل في كل شهر من شهور الدراسة حتى الآن.

المؤشر المركب لمنطقة اليورو

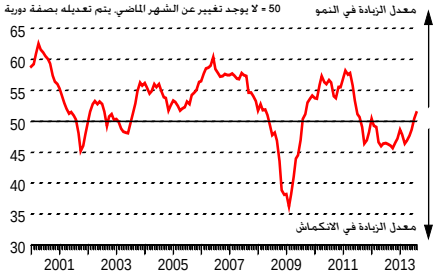

المصدر: Markit.

أشار مؤشر الإنتاج المركب لشركة ماركيت في منطقة اليورو PMI® التوسع الشهر الثاني على التوالي في نشاط العمل في شهر أغسطس. صعد المؤشر من 50.5 نقطة في شهر يوليو إلى 51.5 نقطة ليسجل أسرع معدل للنمو في أكثر من عامين. قاد قطاع الصناعات هذا الانتعاش في شهر أغسطس، مع توسع حجم الإنتاج بأقوى مستوى منذ شهر مايو 2011.

قطاع الصناعات والخدمات الأمريكي

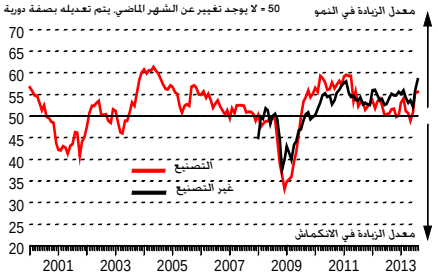

المصدر: معهد إدارة الإمداد (ISM).

أشارت بيانات معهد إدارة التوريدات ISM الأمريكي للتصنيع إلى تحسن أوضاع التشغيل لدى قطاع الصناعات خلال شهر أغسطس، مع تسجيل مؤشر PMI الرئيسي أعلى قراءة له في 26 شهرًا حيث سجل 55.7 نقطة عن قراءة شهر يوليو 55.4 نقطة. كما تحسنت أوضاع التشغيل أيضًا لدى القطاع غير الصناعي، مع تسجيل مؤشر NMI الرئيسي 58.6 نقطة في شهر أغسطس، مسجلاً زيادة عن قراءة شهر يوليو 56.0 نقطة.

ملاحظات على البيانات وطريقة العرض

يستند مؤشر مدراء المشتريات (PMI™) إلى البيانات المجمعة من الإجابات الشهرية على الاستبيانات التي يتم إرسالها للمسئولين التنفيذيين في أكثر من 400 شركة من شركات القطاع الخاص، والتي تم انتقائها بعناية لتمثل الهيكل الحقيقي لاقتصاد الإمارات العربية المتحدة، بما في ذلك التصنيع، والخدمات، والإنشاء، والبيع بالتجزئة. اللجنة متطابقة مع مجموعة التصنيف الصناعي القياسي (SIC)، بناء على إسهام الصناعة في إجمالي الناتج المحلي (GDP). تعكس إجابات الاستبيان حجم التغيير، إن وجد، في الشهر الحالي مقارنة بالشهر الماضي بناء على البيانات التي يتم جمعها في منتصف الشهر. يعرض «التقرير» لكل مؤشر من المؤشرات النسبة المئوية التي توضحها كل إجابة، وصافي التغيير بين رقم أعلى/ أفضل التغييرات وأقل/أسوء الإجابات، ومؤشر «الانتشار». وهذا المؤشر عبارة عن مجموعة من الردود الإيجابية، إضافة إلى أن نصف هذه الإجابات تشير إلى «نفس القيمة».

إن مؤشر مدراء المشتريات (PMI™) هو مؤشر مركب من خمسة مؤشرات فردية تضم القيم التالية المستمدة من استبيانات الشراء والإمداد التالية: الطلبات الجديدة - 0.3، الناتج - 0.25، التوظيف - 0.2، ومواعيد تسليم الموردين - 0.15، مخزون العناصر التي تم شراؤها - 0.1، مع عكس مؤشر مواعيد التسليم بحيث تتحرك في اتجاه قابل للمقارنة.

تعتبر مؤشرات الانتشار ذات خصائص مؤشرات رئيسية، وهي ملخص قياس مناسب يوضح الاتجاه السائد للتغيير. تشير قراءة المؤشر الأعلى من 50 إلى زيادة شاملة في المتغير، والأدنى من 50 إلى الانخفاض. لا تقم ماركيت Markit بتعديل بيانات الدراسة الأساسية بعد النشر الأول، في حين يمكن إعادة النظر في عوامل التعديل الموسمية من حين لآخر وفقاً لما يقتضيه الأمر الذي سيؤثر على سلسلة البيانات التي يتم تعديلها بصفة موسمية.

تحذير

تمتلك Markit Economics Limited حقوق الملكية الفكرية لمؤشر الأداء الاقتصادي (PMI™) لشركة HSBC الإمارات العربية المتحدة. ولا يسمح بأي استخدام غير مصرح، يتضمن على سبيل المثال لا الحصر، النسخ، أو التوزيع، أو النشر، أو نقل البيانات بأي وسيلة كانت دون موافقة مسبقة من مجموعة Markit. ولا تتحمل مجموعة Markit أي مسئولية، أو التزام حيال المحتوى أو المعلومات («البيانات») الواردة في هذا التقرير، أو أي أخطاء، أو حالات عدم الدقة، أو حالات الحذف، أو تأخير للبيانات، أو عن أي إجراء يتخذ على أساس هذا التقرير. ولا تتحمل مجموعة Markit أي مسئولية في أي حال من الأحوال عن الأضرار الخاصة، أو العارضة، أو التبعية التي تنتج عن استخدام البيانات الواردة في التقرير. يعتبر Purchasing Managers' Index™ و PMI™ علامات تجارية مسجلة باسم Markit Economics Limited، ويقوم HSBC باستخدام العلامات الواردة أعلاه بموجب ترخيص. تعتبر كلمة Markit وشعار Markit علامات تجارية مسجلة باسم Markit Group Limited

All Intellectual Property Rights owned by Markit Economics Limited