compiled by markit

مؤشر مدراء المشتريات لبنك HSBC لعام 2013

يحظر النشر حتى 09:30 (توقيت دبي) 2 يوليو 2013

مؤشر PMI™ لبنك HSBC بالإمارات العربية المتحدة

تحسن أوضاع التشغيل يشهد تباطؤ طفيف خلال شهر يونيو

النتائج الأساسية:

- زيادة الإنتاج والطلبات الجديدة بمعدلات أبطأ
- زيادة أعمال التصدير الجديدة، وإن كان هامشيًا فقط
- زيادة متوسط تكاليف التوظيف بأسرع وتيرة في تاريخ الدراسة

أبلغت شركات القطاع الخاص غير المنتج للنفط في الإمارات العربية المتحدة عن زيادة في مستويات الإنتاج والطلبات الجديدة خلال شهر يونيو. ومع ذلك فقد تراجعت معدلات التوسع عما كانت عليه في شهر مايو. كما شهدت الأعمال الجديدة الواردة من الأسواق الأجنبية توسعًا بوتيرة أبطأ. في الوقت ذاته شهدت أعداد العاملين زيادة بوتيرة قوية وتسارع تضخم معدل الأجور ووصل إلى أسرع معدل له على مدار تاريخ الدراسة التي بدأت منذ 47 شهرًا.

سجل مؤشر مدراء المشتريات (*PMI™*) الرئيسي لشركة HSBC في الإمارات العربية المتحدة والذي يجري تعديله بصورة دورية - وهو مؤشر مركب تم إعداده ليقدم مقياسًا رقميًا بسيطًا يسهل فهم الأداء الاقتصادي للقطاع الاقتصادي الخاص غير المنتج للنفط - 54.1 نقطة في شهر يونيو، متراجعًا عن قراءة شهر مايو 55.3، مشيرًا إلى مزيد من التحسن في أوضاع التشغيل لدى القطاع. وشهد كل من النشاط والطلبات الجديدة والتوظيف ومخزون المشتريات تحسنًا، ولكن أعداد الموظفين فقط هي التي شهدت زيادة بمعدل سريع عن فترة الدراسة السابقة.

أشارت بيانات شهر يونيو إلى زيادة أخرى في مستويات الإنتاج لدى القطاع الخاص الإماراتي غير المنتج للنفط، حيث أبلغ 24% من الشركات عن زيادة حجم النشاط. ومع ذلك فقد تراجع معدل التوسع وكان الأضعف منذ شهر نوفمبر الماضي، كما شهد مستوى الطلبات الجديدة زيادة أيضًا بوتيرة أبطأ، رغم أن النمو ظل حادًا في مجمله.

كان تدهور الأوضاع السياسية والاقتصادية في الأسواق الأجنبية محركًا دافعًا للتوسع الضعيف في الأعمال الجديدة الواردة من الخارج، وفي حين شهدت طلبات التصدير الجديدة زيادة في كل شهر من شهور الدراسة منذ يونيو 2010، كانت الزيادة الأخيرة هي الزيادة الأضعف خلال 11 شهر.

قامت شركات القطاع الخاص الإماراتي بزيادة أعداد العاملين لديها خلال شهر يونيو، وربطت هذه الزيادة بزيادة الأعمال الجديدة. تزايد معدل خلق الوظائف الجديدة وكان الأسرع خلال فترة زيادة مستويات التوظيف الحالية الممتدة على مدار 18 شهر.

شهد إجمالي أسعار مستلزمات الإنتاج زيادة في شهر يونيو، ولكن معدل تضخم التكاليف شهد تراجعًا ووصل إلى أضعف مستوى له منذ بداية العام. وفي حين شهد متوسط أسعار الشراء زيادة بوتيرة أبطأ، تسارع تضخم تكاليف التوظيف ووصل إلى أعلى مستوى له منذ بدء جمع البيانات في أغسطس 2009. وقد أشارت بعض الأدلة المتواترة إلى أن زيادة التكاليف كانت مدفوعة بزيادة الرواتب.

شهدت أسعار المنتجات في شهر يونيو زيادة للمرة الأولى خلال أربعة أشهر، حيث استجابت الشركات لزيادة تكاليف مستلزمات الإنتاج. ومع ذلك، فقد كان معدل إجمالي التضخم طفيفًا فقط.

شهدت مستويات الأعمال المعلقة زيادة بأسرع وتيرة خلال عام وذلك في شهر يونيو، بالرغم من أنها كانت متواضعة في مجملها. في الوقت ذاته، شهد متوسط المهل الزمنية المستغرقة في التسليم مزيدًا من الانخفاض، مع زيادة المنافسة بين الموردين. شهدت أنشطة الشراء لدى القطاع الخاص الإماراتي غير المنتج للنفط زيادة في شهر يونيو، رغم أن ذلك كان بوتيرة أبطأ من وتيرة الفترة السابقة. كما شهد مخزون مستلزمات الإنتاج ارتفاعًا أيضًا، حيث سجل 13% من أعضاء اللجنة تراكمًا في مخزون المشتريات.

مؤشر مدراء المشتريات لبنك HSBC بالإمارات العربية المتحدة (*PMI™*)

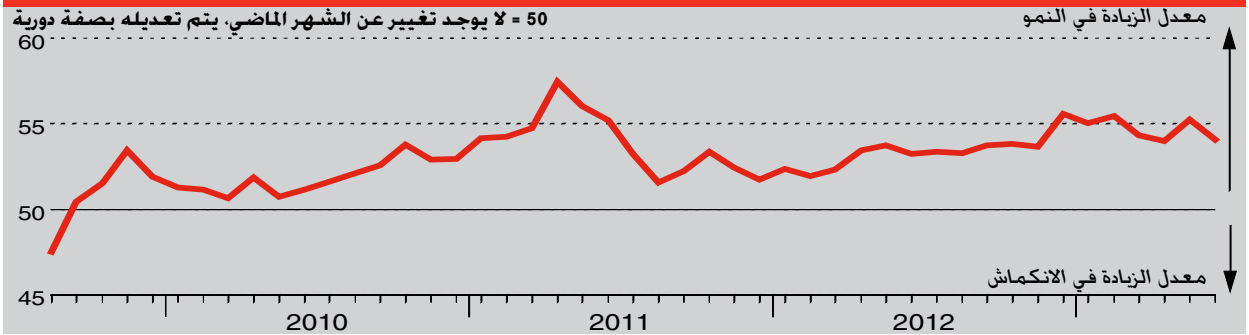

يعتبر مؤشر مدراء المشتريات الرئيسي (*PMI™*) الإمارات العربية المتحدة مؤشر مركب تم تصميمه ليعطي نظرة عامة على النشاط/ الاقتصاد في القطاع الخاص الإماراتي غير العامل في النفط. يتم أخذ المؤشرات من المؤشرات الفردية على نطاق واسع والتي تقيس التغيرات في الإنتاج، الطلبات الجديدة، التوظيف، مواعيد تسليم الموردين ومخزون البضائع المشتراة. تشير قراءة مؤشر مدراء المشتريات (*PMI™*) التي تسجل أقل من 50.0 نقطة إلى وجود تراجع عام في الاقتصاد؛ بينما تشير القراءة التي تسجل أعلى من 50.0 نقطة إلى توسع عام. أما القراءة التي تسجل 50.0 نقطة فهي تشير إلى عدم وجود تغيير. كلما زاد الفرق بين القراءة وبين 50.0 نقطة، زاد معدل التغير المسجل من قبل المؤشر. يعتبر *PMI™* و*Purchasing Managers' Index™* علامات تجارية مسجلة باسم Markit Economics Limited، ويقوم HSBC باستخدام العلامات الواردة أعلاه بموجب ترخيص. تعتبر كلمة Markit وشعار Markit علامات تجارية مسجلة باسم Markit Group Limited.

HSBC

markit

مؤشر الإنتاج

س. يرجى مقارنة معدل الإنتاج/الإنتاجية هذا الشهر مع معدل الإنتاج/الإنتاجية الشهر الماضي.

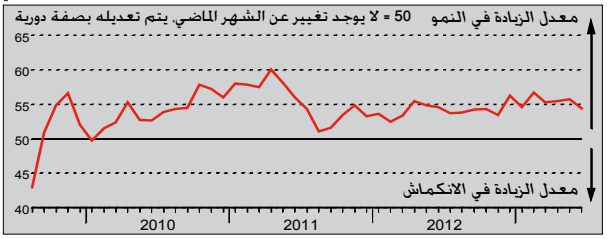

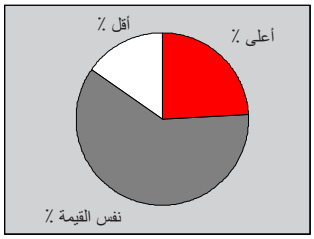

أبلغت شركات القطاع الخاص الإماراتي غير النفطي عن مزيد من النمو في النشاط خلال شهر يونيو. مع تسجيل مؤشر الإنتاج الذي يتم تعديله دوريًا أعلى من المستوى المحايد 50.0 نقطة. وربط بعض أعضاء اللجنة نمو النشاط بتحسن أوضاع السوق. وفي حين شهد الإنتاج زيادة للشهر الحادي والأربعين على التوالي، تراجع معدل التوسع الأخير ووصل إلى أضعف مستوىً له منذ شهر نوفمبر الماضي.

مؤشر الطلبات الجديدة

س. يرجى مقارنة مستوى الطلبات الجديدة/العمل الجديد (في الإمارات العربية المتحدة وللتصدير) هذا الشهر بالوضع في الشهر الماضي.

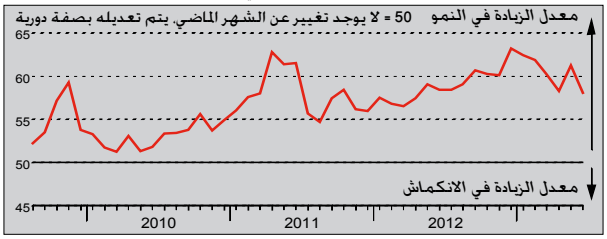

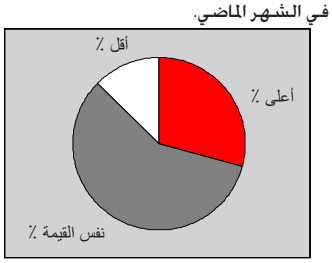

أشارت بيانات شهر يونيو إلى زيادة في الأعمال الجديدة الواردة لدى شركات القطاع الخاص الإماراتي غير المنتج للنفط، حيث سجل 29% من المشاركين نموًا في الأعمال الجديدة. كان كسب العملاء الجدد وزيادة السياحة هي الأسباب التي ذكرها أعضاء اللجنة على أنها قد ساهمت في زيادة الطلبات الجديدة. وقد شهدت الطلبات الجديدة زيادة قوية، رغم أن ذلك كان بأضعف وتيرة على مدار 14 شهر.

طلبات التصدير الجديدة

س. يرجى مقارنة مستوى طلبات التصدير الجديدة التي تم تلقيها هذا الشهر بالوضع في الشهر الماضي.

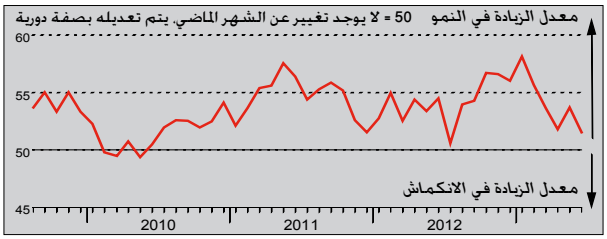

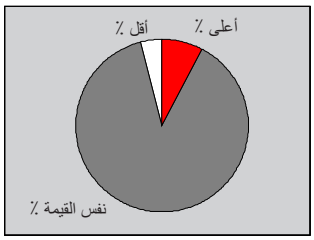

سجل مؤشر طلبات التصدير الجديدة الذي يتم تعديله دوريًا فوق المستوى المحايد 50.0 نقطة في شهر يونيو، مما أدى إلى وصول فترة النمو الحالية إلى 37 شهرًا. ومع ذلك فقد تراجع معدل النمو ووصل إلى أضعف مستوى له منذ شهر يوليو الماضي. وقد كان تدهور الأوضاع السياسية والاقتصادية في الأسواق الأجنبية من بين الأسباب التي أدت إلى بطء التوسع، حسب ما أورده أعضاء اللجنة.

مؤشر تراكم الأعمال غير المنجزة

س. يرجى مقارنة مستوى الأعمال المعلقة في شركتك هذا الشهر بالوضع في الشهر الماضي.

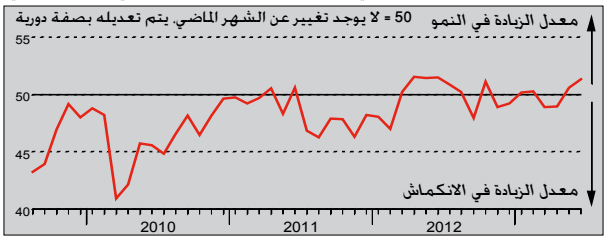

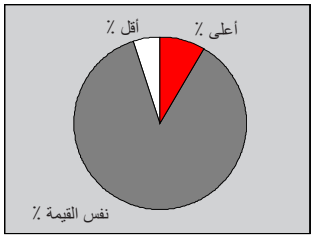

شهدت الأعمال المتراكمة لدى القطاع الخاص الإماراتي غير النفطي تراكمًا للشهر الثاني على التوالي خلال شهر يونيو. وأشار حوالي 9% من المشاركين إلى زيادة حجم الأعمال غير المنجزة، في حين أبلغ 5% عن وجود تراجع.وكان معدل تراكم الأعمال غير المنجزة هو المعدل الأقوى على مدار عام، ولكنه كان معتدلاً في مجمله. هذا وأشارت بعض الأدلة المتواترة إلى أن زيادة الأعمال المتراكمة جاءت مدفوعة بزيادة الأعمال الجديدة.

مؤشر مواعيد تسليم الموردين

س. يرجى مقارنة مواعيد تسليم الموردين (مع اعتبار الحجم) هذا الشهر بالوضع في الشهر الماضي.

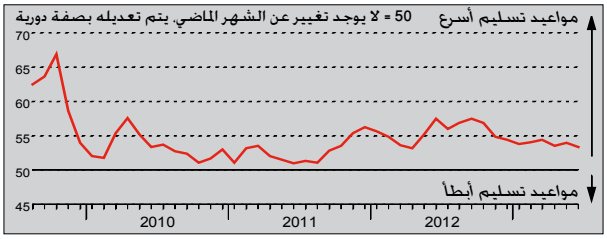

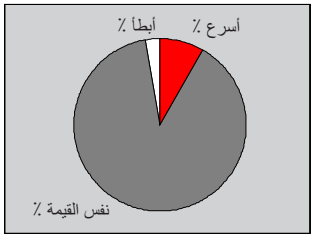

تم الإبلاغ عن تحسن جديد في أداء الموردين لدى شركات القطاع الخاص الإماراتي غير المنتجة للنفط خلال شهر يونيو. وأشار أعضاء اللجنة إلى المنافسة العالية بين الموردين كانت أحد أسباب التحسن الأخير. شهد متوسط المهل الزمنية المستغرقة في تسليم مستلزمات الإنتاج انخفاضًا في كل شهر من شهور الدراسة منذ بدايتها في أغسطس 2009، في حين كان معدل التحسن الأخير دون المتوسط العام لسلسلة الدراسة.

All Intellectual Property Rights owned by Markit Economics Limited

مؤشر التوظيف

س. يرجى مقارنة مستوى التوظيف في وحدتك بالوضع في الشهر الماضي.

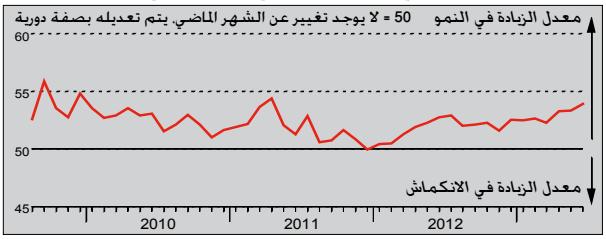

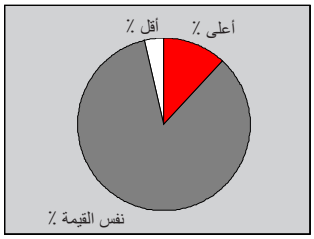

قامت شركات القطاع الخاص الإماراتي غير المنتجة للنفط بزيادة أعداد العاملين لديها خلال شهر يونيو؛ حيث أشار حوالي 12% من المشاركين في الدراسة إلى زيادة أعداد العاملين، في حين سجل 4% فقط تراجعًا. وبذلك تكون مستويات التوظيف قد شهدت تراجعًا للشهر الثامن عشر على التوالي. وكانت الزيادة الأخيرة هي الأسرع في هذه الفترة. وقد أشير إلى زيادة الأعمال على أنها السبب الرئيسي في الزيادة الأخيرة في أعداد العاملين.

مؤشر أسعار الإنتاج

س. يرجى مقارنة متوسط السعر الذي دفعته هذا الشهر بالوضع في الشهر الماضي.

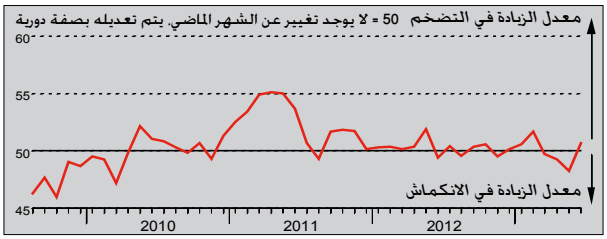

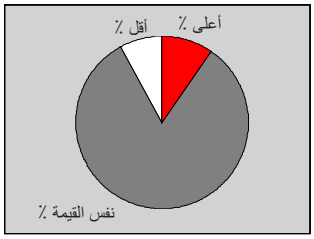

بعد ثلاثة أشهر من التراجع في أسعار البيع، قامت شركات القطاع الخاص الإماراتي غير المنتجة للنفط بزيادة أسعار منتجاتها في يونيو. وكان معدل تضخم أسعار المنتجات، بالرغم من ذلك، طفيفًا، حيث أبلغت غالبية الشركات عن عدم تغيير أسعار الشراء بالنسبة للمنتجات والخدمات. وقد عزت بعض الشركات زيادة أسعار المنتجات إلى زيادة أسعار مستلزمات الإنتاج.

مؤشر إجمالي أسعار مستلزمات الإنتاج

س. يرجى مقارنة إجمالي متوسط سعر المستلزمات هذا الشهر بالوضع في الشهر الماضي.

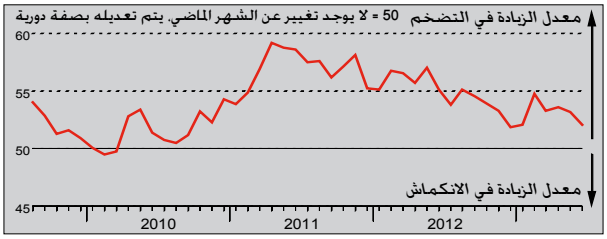

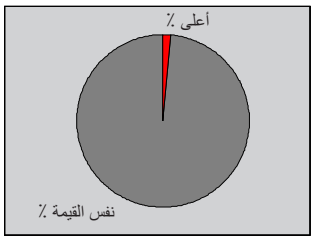

سجل مؤشر إجمالي أسعار مستلزمات الإنتاج الذي يتم تعديله دوريًا فوق المستوى المحايد 50.0 نقطة في شهر يونيو، مشيرًا إلى زيادة أسعار مستلزمات الإنتاج في شركات القطاع الخاص الإماراتي غير المنتجة للنفط. ومع ذلك، فقد تراجع معدل التضخم في التكاليف ووصل إلى أدنى مستوى له في خمسة أشهر، مع إشارة غالبية الشركات إلى عدم تغيير أسعار مستلزمات الإنتاج.

تكاليف مستلزمات الإنتاج: مؤشر أسعار الشراء

س. يرجى مقارنة سعر مشترياتك (مع اعتبار الحجم) هذا الشهر بالوضع في الشهر الماضي.

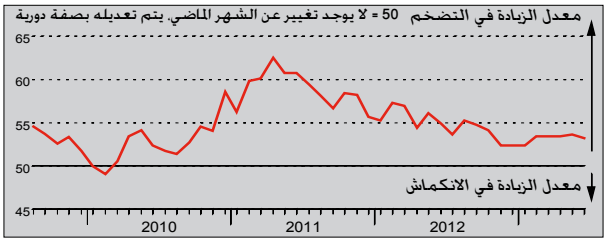

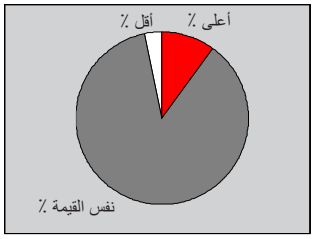

شهد متوسط أسعار الشراء لدى شركات القطاع الخاص الإماراتي غير المنتجة للنفط زيادة أخرى في شهر يونيو، مع تسجيل 10% من الشركات زيادة في التكاليف. وبذلك تكون أسعار الشراء قد شهدت زيادة للشهر الأربعين على التوالي، رغم أن الزيادة الأخيرة كانت الأبطأ منذ شهر يناير. وكانت زيادة أسعار الوقود والمواد الخام هي المسؤولة عن الجانب الأكبر من الزيادة الأخيرة في الأسعار، طبقًا لما ذكره المشاركون في الدراسة.

تكاليف مستلزمات الإنتاج: مؤشر تكاليف الموظفين

س. يرجى مقارنة متوسط السعر الذي دفعته كرواتب/أجور هذا الشهر بالوضع في الشهر الماضي.

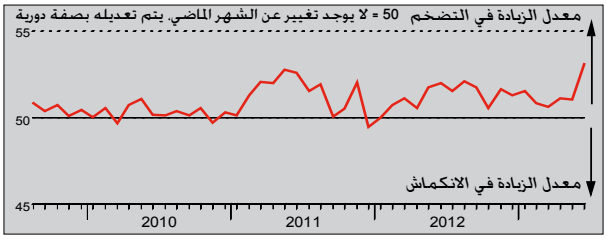

سجلت شركات القطاع الخاص الإماراتي غير المنتجة للنفط زيادة في متوسط الأجور خلال شهر يونيو. وبذلك تكون تكاليف التوظيف قد شهدت زيادة على مدار 17 مدة دراسة متتالية. وقد تسارع معدل التضخم الأخير في الرواتب ووصل إلى أقوى معدل له على مدار تاريخ الدراسة التي بدأت منذ 47 شهر. هذا وقد أدت زيادة أعداد العاملين وزيادة الرواتب إلى الزيادة الأخيرة في تكاليف التوظيف، طبقًا لأعضاء اللجنة.

مؤشر عروض الشراء

س. يرجى مقارنة كمية العناصر التي تم شرائها (بالوحدة) هذا الشهر بالوضع في الشهر الماضي.

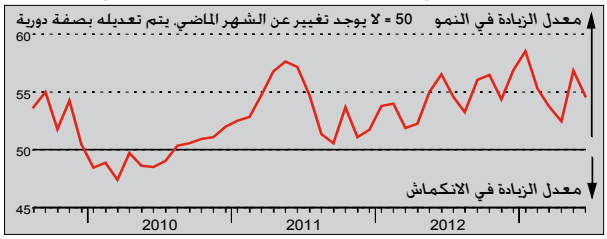

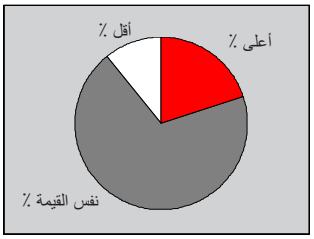

شهد نشاط الشراء لدى القطاع الخاص الإماراتي غير المنتج للنفط زيادة خلال شهر يونيو. حيث قام 20% من أعضاء اللجنة بزيادة حجم المشتريات من مستلزمات الإنتاج. وفي حين شهد الشراء زيادة بوتيرة أبطأ عما كان عليه في شهر مايو. فقد ظل معدل الزيادة أعلى من المتوسط العام للدراسة. وعزت الشركات زيادة نشاط الشراء عمومًا إلى زيادة الأعمال الجديدة.

مؤشر المخزون من المشتريات

س. يرجى مقارنة مخزون المشتريات (بالوحدة) بالوضع في الشهر الماضي.

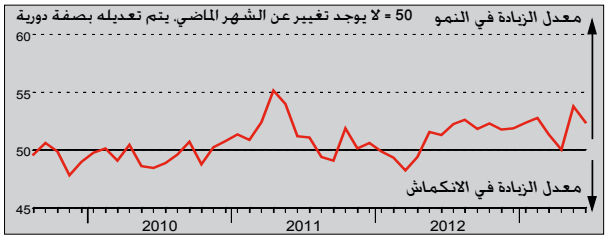

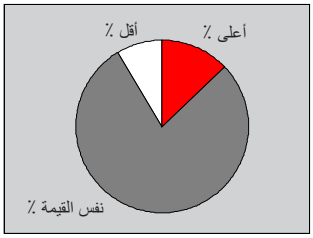

شهد مخزون المواد الخام ومستلزمات الإنتاج الأخرى لدى شركات القطاع الخاص الإماراتي زيادة خلال شهر يونيو. وظهر ذلك من خلال مؤشر مخزون المشتريات الذي يتم تعديله دوريًا حيث جاءت قراءته فوق المستوى المحايد 50.0 نقطة. وقد أشار أعضاء اللجنة إلى أن زيادة الطلب هي المحرك الرئيسي خلف الزيادة الأخيرة في المخزون.

مؤشرات PMI™ الدولية

الاقتصاد العام للملكة العربية السعودية

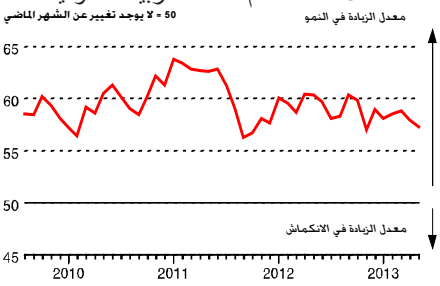

المصدر: Markit ,HSBC ,SABB.

كما هو الحال منذ بدأ الدراسة إلى الآن، شهدت أوضاع التشغيل في القطاع الخاص السعودي غير النفطي مزيدًا من التحسن خلال شهر مايو. ومع ذلك، فقد تراجعت درجة التحسن وسجل المؤشر الرئيسي أدنى قراءة له في ستة أشهر 57.3 منخفضًا عن قراءة أبريل التي كانت 58.0.

المؤشر المركب لمنطقة اليورو

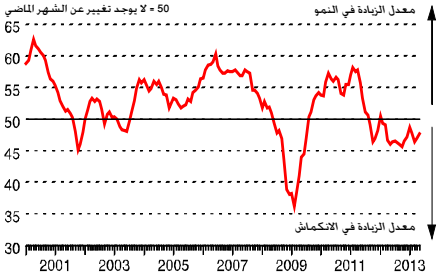

المصدر: Markit.

بعد الصعود من 46.9 في شهر إبريل إلى 47.7 في شهر مايو، يكون الانكماش الاقتصادي في منطقة اليورو قد شهد تراجعًا للشهر الثاني على التوالي خلال شهر مايو. حيث انخفضت معدلات التراجع في كل من إنتاج قطاع الصناعات ونشاط العمل لدى قطاع الخدمات، ووصل إلى الشهر الخامس عشر والشهر الثالث على التوالي.

قطاع الصناعات والخدمات الأمريكي

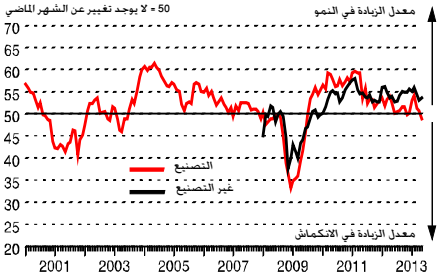

المصدر: معهد إدارة الإمداد (ISM).

أشارت بيانات مؤشر معهد إدارة التوريدات (ISM) الأمريكي للتصنيع في شهر مايو إلى وجود انكماش، حيث سجل المؤشر الرئيسي 49.0 بتراجع عن قراءة أبريل 50.7. وكانت قراءة شهر مايو هي القراءة الأضعف في ستة أشهر. في الوقت ذاته، استمرت أوضاع التشغيل في القطاع غير الصناعي في التحسن، مع تسجيل المؤشر الرئيسي 53.7، بارتفاع طفيف عن قراءة شهر أبريل التي كانت 53.1.

ملاحظات على البيانات وطريقة العرض

يستند مؤشر مدراء المشتريات (*PMI™*) إلى البيانات المجمعة من الإجابات الشهرية على الاستبيانات التي يتم إرسالها للمسئولين التنفيذيين في أكثر من 400 شركة من شركات القطاع الخاص، والتي تم انتقائها بعناية لتمثل الهيكل الحقيقي لاقتصاد الإمارات العربية المتحدة، بما في ذلك التصنيع، والخدمات، والإنشاء، والبيع بالتجزئة. اللجنة متطابقة مع مجموعة التصنيف الصناعي القياسي (SIC)، بناء على إسهام الصناعة في إجمالي الناتج المحلي (GDP). تعكس إجابات الاستبيان حجم التغيير، إن وجد، في الشهر الحالي مقارنة بالشهر الماضي بناء على البيانات التي يتم جمعها في منتصف الشهر. يعرض «التقرير» لكل مؤشر من المؤشرات النسبة المئوية التي توضحها كل إجابة، وصافي التغيير بين رقم أعلى/ أفضل التغييرات وأقل/أسوء الإجابات. ومؤشر «الانتشار». وهذا المؤشر عبارة عن مجموعة من الردود الإيجابية، إضافة إلى أن نصف هذه الإجابات تشير إلى «نفس القيمة».

إن مؤشر مدراء المشتريات (*PMI™*) هو مؤشر مركب من خمسة مؤشرات فردية تضم القيم التالية المستمدة من استبيانات الشراء والإمداد التالية: الطلبات الجديدة - 0.3، الناتج - 0.25، التوظيف - 0.2، ومواعيد تسليم الموردين - 0.15، مخزون العناصر التي تم شراؤها - 0.1، مع عكس مؤشر مواعيد التسليم بحيث تتحرك في اتجاه قابل للمقارنة.

تعتبر مؤشرات الانتشار ذات خصائص مؤشرات رئيسية، وهي ملخص قياس مناسب يوضح الاتجاه السائد للتغيير. تشير قراءة المؤشر الأعلى من 50 إلى زيادة شاملة في المتغير، والأدنى من 50 إلى الانخفاض. لا تقم ماركيت Markit بتعديل بيانات الدراسة الأساسية بعد النشر الأول، في حين يمكن إعادة النظر في عوامل التعديل الموسمية من حين لآخر وفقاً لما يقتضيه الأمر الذي سيؤثر على سلسلة البيانات التي يتم تعديلها بصفة موسمية.

تحذير

تمتلك Markit Economics Limited حقوق الملكية الفكرية لمؤشر الأداء الاقتصادي (*PMI™*) لشركة HSBC الإمارات العربية المتحدة. ولا يسمح بأي استخدام غير مصرح، يتضمن على سبيل المثال لا الحصر، النسخ، أو التوزيع، أو النشر، أو نقل البيانات بأي وسيلة كانت دون موافقة مسبقة من مجموعة Markit. ولا تتحمل مجموعة Markit أي مسئولية، أو التزام حيال المحتوى أو المعلومات («البيانات») الواردة في هذا التقرير، أو أي أخطاء، أو حالات عدم الدقة، أو حالات الحذف، أو تأخير للبيانات، أو عن أي إجراء يتخذ على أساس هذا التقرير. ولا تتحمل مجموعة Markit أي مسئولية في أي حال من الأحوال عن الأضرار الخاصة، أو العارضة، أو التبعية التي تنتج عن استخدام البيانات الواردة في التقرير. يعتبر *Purchasing Managers' Index™* و*PMI™* علامات تجارية مسجلة باسم Markit Economics Limited، ويقوم HSBC باستخدام العلامات الواردة أعلاه بموجب ترخيص. تعتبر كلمة Markit وشعار Markit علامات تجارية مسجلة باسم Markit Group Limited

 All Intellectual Property Rights owned by Markit Economics Limited