compiled by markit

مؤشر مدراء المشتريات لبنك SABB HSBC لعام 2012

يحظر النشر حتى 08:30 (توقيت الرياض) 3 سبتمبر 2012

مؤشر PMI™ لبنك ساب SABB HSBC بالمملكة العربية السعودية

مؤشر مدراء المشتريات (*PMI™*) يشير إلى تحسن مستمر في أوضاع العمل

النتائج الأساسية:

- صعود المؤشر الرئيسي صعودًا طفيفًا عن قراءة شهر يوليو الأضعف في سبعة أشهر
- تباطؤ نمو الإنتاج بالرغم من تسارع زيادة الأعمال الجديدة
- أسعار الإنتاج تهبط للمرة الأولى في تاريخ الدراسة البالغ ثلاث سنوات

قام البنك السعودي البريطاني "ساب" بنشر نتائج مؤشر مدراء المشتريات الرئيسي (*PMI™*) للمملكة العربية السعودية SABB HSBC لشهر أغسطس 2012 – وهو عبارة عن تقرير شهري يصدره البنك ومجموعة HSBC. ويعكس المؤشر الأداء الاقتصادي لشركات ومؤسسات لقطاع الخاص السعودي غير العاملة في مجال النفط عبر رصد مجموعة من المتغيرات التي تشمل: الإنتاج، والطلبات الجديدة، وتكاليف مستلزمات الإنتاج، وأسعار المنتجات، وحجم المشتريات، والمخزون، والتوظيف.

أشار مؤشر مدراء المشتريات (*PMI™*) الذي يجرى تعديله دوريًا إلى تحسن آخر قوي في أوضاع العمل التي تواجهها شركات القطاع الخاص غير العاملة بالمجال النفطي والتي تعمل في المملكة العربية السعودية وذلك بصعوده صعودًا طفيفًا من 58.1 نقطة في شهر يوليو إلى 58.3 نقطة في شهر أغسطس. وكان خلف الزيادة الطفيفة في قراءة المؤشر الرئيسي زيادة أكثر قوة في الأعمال الجديدة الواردة، والتي عزتها الأدلة المتواترة إلى مجموعة من العوامل منها زيادة المبيعات وجهود التسويق وتحسن أوضاع السوق. بالإضافة إلى ذلك، ربط عدد من الشركات أيضًا زيادة الأعمال الجديدة الواردة بزيادة أنشطة التشييد. كما شهدت الطلبات من العملاء الأجانب زيادة أيضًا خلال شهر أغسطس، رغم أن معدل النمو جاء عند تراجع لمدة 21 شهر.

كما شهدت مستويات الإنتاج لدى شركات القطاع الخاص السعودي غير العاملة بالمجال النفطي زيادة قوية في شهر أغسطس. على عكس الاتجاه بالنسبة للطلبات الجديدة، فقد جاء نمو النشاط الأضعف منذ شهر أكتوبر الماضي. كما شهد خلق الوظائف تراجعًا طفيفًا أيضًا، مع زيادة مستويات التوظيف العامة بأبطأ وتيرة خلال خمسة أشهر.

شهدت الأعمال المتراكمة زيادة لدى شركات القطاع الخاص السعودي غير العاملة بالمجال النفطي للمرة العاشرة خلال 11 شهراً الأخيرة في شهر أغسطس، بعد التراجع الهامشي خلال فترة الدراسة السابقة. كما كانت الزيادة قوية مقارنة بالاتجاه العام لسلسلة الدراسة وتم ربطه بشكل عام من قبل المشاركين بزيادة الأعمال الجديدة الواردة.

مع زيادة أعباء العمل خلال الشهر، ساهمت أنشطة الشراء بين شركات القطاع الخاص السعودي غير العاملة بالمجال النفطي في الزيادة. لم تشهد وتيرة التوسع تغييرًا بشكل كبير عن المسجل في شهر يوليو، وجاءت كافية لزيادة أخرى (وإن كانت أضعف) في مخزون المشتريات. حيث سجلت العديد من الشركات التي شهدت زيادة مخزون المشتريات من مستلزمات الإنتاج توقعات بنمو النشاط خلال الأشهر المقبلة.

رغم زيادة المشتريات من مستلزمات الإنتاج، شهدت المهل الزمنية المستغرقة في التسليم زيادة خلال شهر أغسطس. وقد ذكرت المنافسة بين الموردين وسرعة الدفع على أنها العوامل الكامنة خلف تحسن الأداء، كما كان بقوة مماثلة لتلك المسجلة خلال الشهر السابق.

أظهرت بيانات شهر أغسطس الأسعار المحددة بواسطة الشركات العاملة في القطاع الخاص السعودي غير العاملة بالمجال النفطي قد تراجعت للمرة الأولى على مدار أكثر من ثلاث سنوات. ورغم أن ذلك جاء هامشيًا فقط، فإن تراجع أسعار الشراء جاء على العكس من زيادة أخرى في متوسط التكاليف. كان تضخم إجمالي أسعار مستلزمات الإنتاج أقوى قليلاً من المسجل في شهر يوليو والذي كان الأضعف خلال سبعة أشهر. وقد ارتكز على نمو كل من تكاليف الشراء والتوظيف. وقد شهدت الأولى زيادة أسرع نسبيًا خلال الشهر، مع زيادة أسعار مجموعة من المواد الخام نتيجة لزيادة قوة الطلب.

مؤشر مدراء المشتريات لبنك SABB HSBC بالمملكة العربية السعودية (*PMI™*)

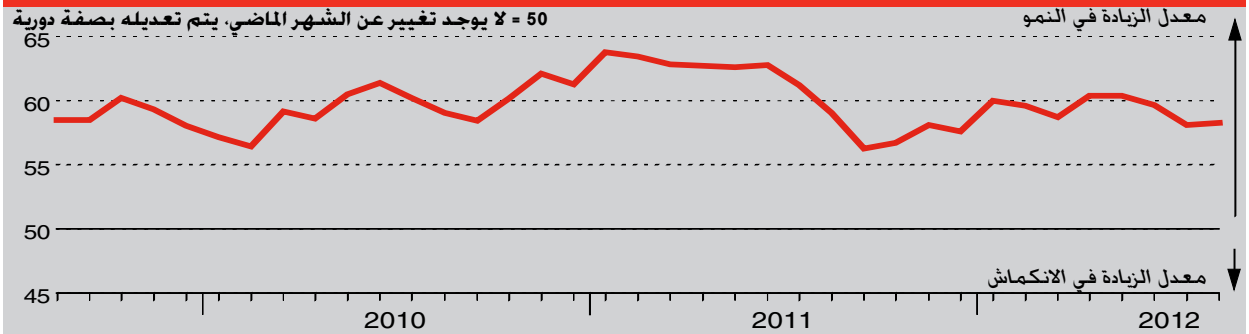

يعتبر مؤشر مدراء المشتريات الرئيسي (*PMI™*) لمجموعة ساب SABB HSBC بالمملكة العربية السعودية مؤشر مركب تم تصميمه ليعطي نظرة عامة على النشاط/ الاقتصاد في القطاع الخاص السعودي غير العامل في النفط. يتم أخذ المؤشرات من المؤشرات الفردية على نطاق واسع والتي تقيس التغيرات في الإنتاج، الطلبات الجديدة، التوظيف، مواعيد تسليم الموردين ومخزون البضائع المشتراة. تشير قراءة مؤشر مدراء المشتريات (*PMI™*) التي تسجل أقل من 50.0 نقطة إلى وجود تراجع عام في الاقتصاد؛ بينما تشير القراءة التي تسجل أعلى من 50.0 نقطة إلى توسع عام. أما القراءة التي تسجل 50.0 نقطة فهي تشير إلى عدم وجود تغيير. كلما زاد الفرق بين القراءة وبين 50.0 نقطة، زاد معدل التغير المسجل من قبل المؤشر. يعتبر *Purchasing Managers' Index™* و*PMI™* علامات تجارية مسجلة باسم Markit Economics Limited، ويقوم HSBC باستخدام العلامات الواردة أعلاه بموجب ترخيص. تعتبر كلمة Markit وشعار Markit علامات تجارية مسجلة باسم Markit Group Limited.

HSBC SABB ساب Local vision, international expertise markit

مؤشر الإنتاج

س. يرجى مقارنة معدل الإنتاج/الإنتاجية هذا الشهر مع معدل الإنتاج/الإنتاجية الشهر الماضي.

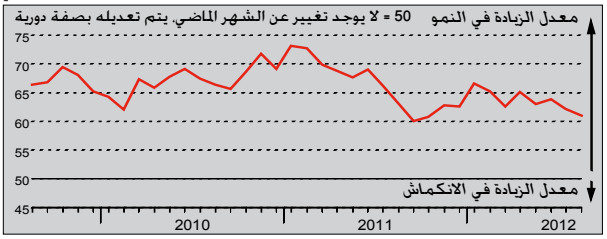

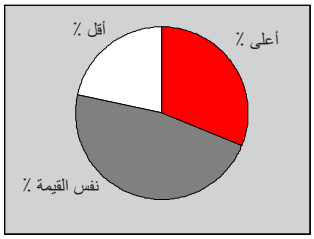

شهدت مستويات الإنتاج لدى شركات القطاع الخاص السعودي غير العامل بالمجال النفطي زيادة في شهر أغسطس. وقد ربطت الشركات التي سجلت زيادة النشاط مقارنة بالشهر السابق هذه الزيادة بزيادة الأعمال الجديدة. ورغم ذلك، فقد تراجع المؤشر الذي يجري تعديله دوريًا للشهر الثاني على التوالي وأظهر المعدل الأبطأ للنمو منذ شهر أكتوبر الماضي.

مؤشر الطلبات الجديدة

س. يرجى مقارنة مستوى الطلبات الجديدة/العمل الجديد هذا الشهر بالوضع في الشهر الماضي.

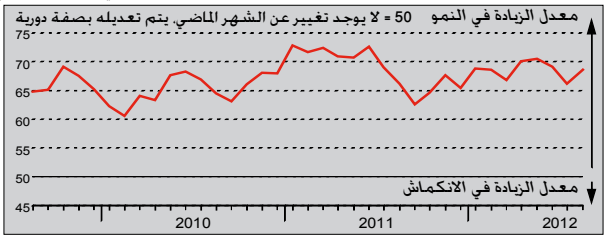

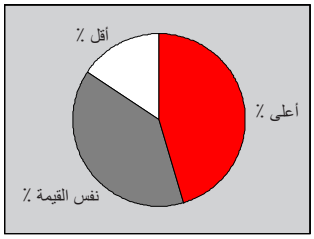

شهد معدل نمو الأعمال الجديدة لدى شركات القطاع الخاص السعودي زيادة في شهر أغسطس، حيث تراجع في فترة الدراسة السابقة إلى أبطأ معدل له في سبعة أشهر. علاوة على ذلك، سجل المؤشر الذي يجري تعديله دوريًا أعلى من المتوسط المسجل خلال تاريخ الدراسة، وبمستوى متماشيًا مع معدل التوسع القوي. علق عدد من الشركات على تحسن أوضاع السوق والجهود الكبيرة المبذولة من قبل فرق المبيعات.

طلبات التصدير الجديدة

س. يرجى مقارنة مستوى طلبات التصدير الجديدة التي تم تلقيها هذا الشهر بالوضع في الشهر الماضي.

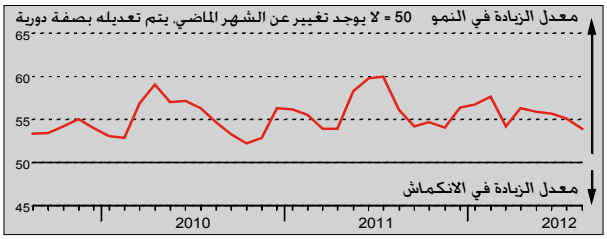

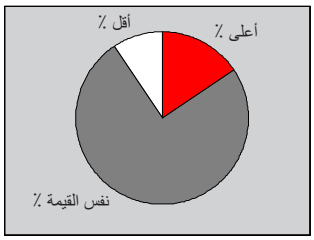

أظهرت بيانات شهر أغسطس زيادة ضعيفة في الأعمال الجديدة الدولية المستلمة لدى شركات القطاع الخاص السعودي غير العاملة بالمجال النفطي. وفي حقيقة الأمر، جاء مؤشر طلبات التصدير الذي يجري تعديله دوريًا هو الأبطأ منذ شهر نوفمبر 2010، حيث سجلت 16% تقريباً من الشركات التي شملتها الدراسة مستويات أعلى من الطلبات الجديدة من الشركات الأجنبية مقارنة بنسبة 9% كانت قد سجلت تراجع.

مؤشر تراكم الأعمال غير المنجزة

س. يرجى مقارنة مستوى الأعمال المعلقة في شركتك هذا الشهر بالوضع في الشهر الماضي.

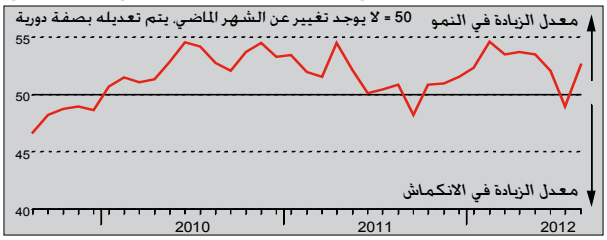

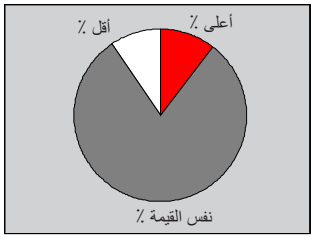

بعد التراجع في شهر يوليو والذي كان الأول في عشرة أشهر، شهدت الأعمال المتراكمة لدى شركات القطاع الخاص السعودي غير العامل بالمجال النفطي زيادة في شهر أغسطس. جاء معدل النمو قويًا، كما تجاوز المتوسط العام المسجل على مدار تاريخ الدراسة. ومن بين الشركات التي سجلت زيادة في الأعمال المستلمة (ولكن غير منجزة)، عزت الغالبية هذه الزيادة بالزيادات في الأعمال الجديدة.

مؤشر مواعيد تسليم الموردين

س. يرجى مقارنة مواعيد تسليم الموردين (مع اعتبار الحجم) هذا الشهر بالوضع في الشهر الماضي.

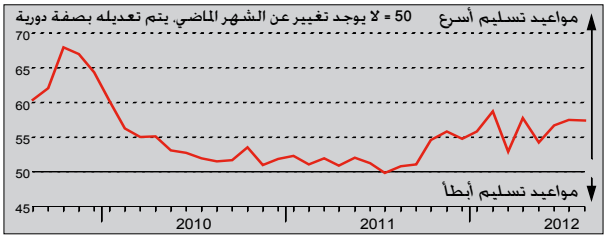

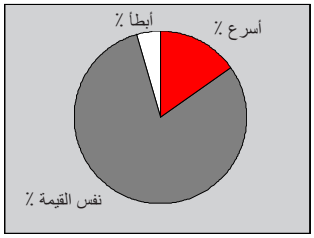

شهدت المهل الزمنية التي يستغرقها الموردون في تسليم مستلزمات الإنتاج إلى الشركات العاملة في القطاع الخاص السعودي قصرًا للشهر الثالث عشر على التوالي في شهر أغسطس. جاء معدل التحسن في أداء الموردين دون تغيير كبير عن المسجل في فترة الدراسة السابقة. وحيث تم تسجيل مواعيد تسليم أسرع، ربط أعضاء اللجنة هذا بالمنافسة بين الموردين وسرعة الدفع.

All Intellectual Property Rights owned by Markit Economics Limited

مؤشر التوظيف

س. يرجى مقارنة مستوى التوظيف في وحدتك بالوضع في الشهر الماضي.

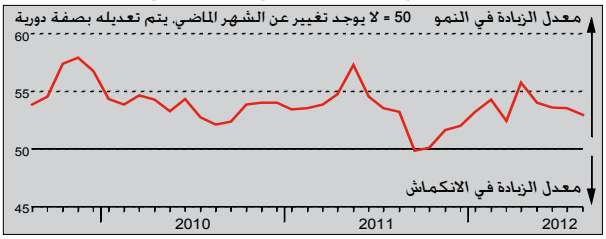

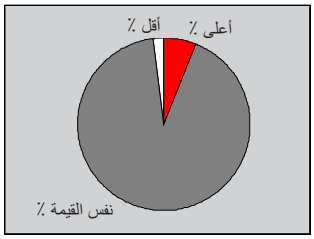

استمر التوظيف لدى شركات القطاع الخاص السعودي غير العاملة بالمجال النفطي في الزيادة خلال شهر أغسطس، ممدة بذلك اتجاه النمو الحالي للشهر الحادي عشر. وطبقًا للأدلة المتواترة، فقد قامت الشركات بزيادة أعداد العاملين استجابة لزيادة تدفقات الأعمال الجديدة وزيادة أعباء العمل. وعلى الرغم من أن معدل خلق الوظائف كان قويًا إلا إنه كان الأضعف منذ شهر مارس.

مؤشر أسعار الإنتاج

س. يرجى مقارنة متوسط السعر الذي دفعته هذا الشهر بالوضع في الشهر الماضي.

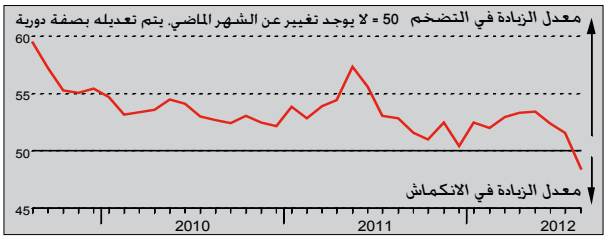

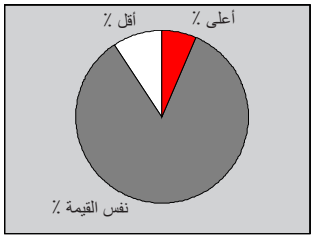

شهد شهر أغسطس تراجع الأسعار التي تفرضها شركات القطاع الخاص السعودي غير العاملة بالمجال النفطي للمرة الأولى منذ البدء في جمع البيانات منذ أكثر من ثلاثة سنوات. وكانت الضغوط التنافسية هي العامل الرئيسي الذي أشارت إليه الشركات التي قامت بتخفيض أسعارها. وعلى الرغم من ذلك، فإن التراجع كان هامشيًا فقط، مع ثبات الأسعار لدى الغالبية العظمى من الشركات (84%) على ما كانت عليه في الشهر السابق.

مؤشر إجمالي أسعار مستلزمات الإنتاج

س. يرجى مقارنة إجمالي متوسط سعر المستلزمات هذا الشهر بالوضع في الشهر الماضي.

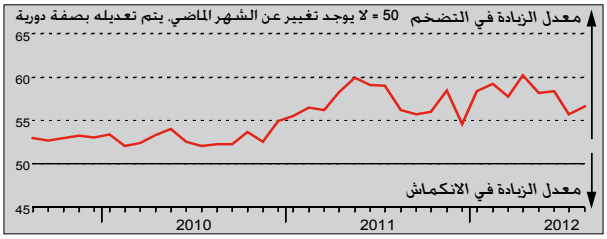

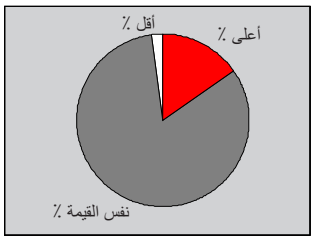

سجلت شركات القطاع الخاص غير العاملة بالمجال النفطي زيادة أخرى في إجمالي أسعار مستلزمات الإنتاج خلال شهر أغسطس، وأشارت إلى أن كلا من متوسط أسعار الشراء وتكاليف التوظيف قد ارتفعت عما كانت عليه في الشهر السابق. وكان معدل تضخم التكاليف الإجمالي أسرع مما كان عليه في شهر يوليو الذي كان هو الأبطأ خلال سبعة أشهر، رغم أنه لازال أقل من المتوسط المسجل خلال السنة الماضية.

تكاليف مستلزمات الإنتاج: مؤشر أسعار الشراء

س. يرجى مقارنة سعر مشترياتك (مع اعتبار الحجم) هذا الشهر بالوضع في الشهر الماضي.

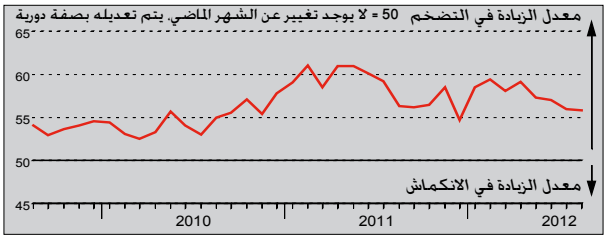

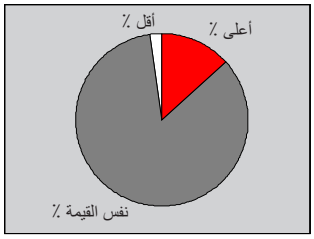

شهدت أسعار الشراء لدى شركات القطاع الخاص السعودي زيادة في شهر أغسطس بأبطأ معدل لها في 2012 حتى الآن. ورغم هذا، فإن معدل النمو الإجمالي كان لا يزال أقوى من المسجل بالنسبة لتكاليف التوظيف. أشارت الأدلة المتواترة الأخيرة إلى أن زيادة نشاط الشراء قد أدت إلى زيادة أسعار مجموعة من العناصر خلال الشهر.

تكاليف مستلزمات الإنتاج: مؤشر تكاليف الموظفين

س. يرجى مقارنة متوسط السعر الذي دفعته كرواتب/أجور هذا الشهر بالوضع في الشهر الماضي.

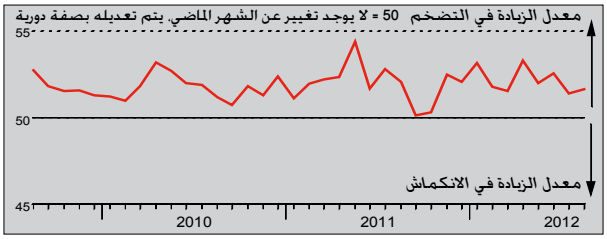

شهدت تكاليف التوظيف زيادة هامشية عن المتوسط خلال شهر أغسطس، وجاءت بمعدل أسرع قليلاً فقط مما كان عليه في شهر يوليو الذي سجل انخفاض لأدنى مستوى في تسعة أشهر. في الواقع، سجل ما يقرب من 96% من الشركات التي رصدتها الدراسة عدم وجود تغيير في متوسط الأجور والرواتب لديها. وحيث شهدت رواتب الموظفين زيادة خلال الشهر، كان ذلك متماشيًا إلى حد كبير مع زيادة مستويات الإنتاج.

مؤشر عروض الشراء

س. يرجى مقارنة كمية العناصر التي تم شرائها (بالوحدة) هذا الشهر بالوضع في الشهر الماضي.

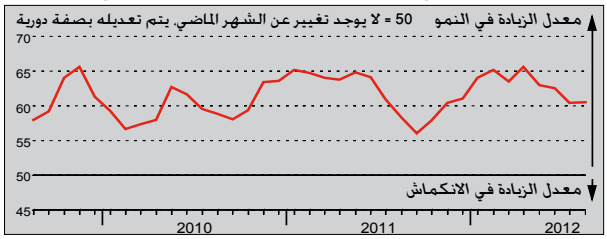

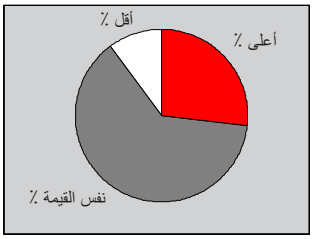

شهد نمو نشاط الشراء لدى شركات القطاع الخاص السعودي غير العاملة بالمجال النفطي ثباتًا عند معدل قوي في شهر أغسطس. سجل ما يقرب من 27% من المشاركين في الدراسة الأخيرة زيادة المشتريات من مستلزمات الإنتاج مقارنة بالشهر السابق، مقابل 10% لاحظوا تراجع. وكانت زيادة أعباء العمل هي السبب الرئيسي لقيام الشركات بزيادة نشاط الشراء، وفقًا للأدلة المتواترة.

مؤشر المخزون من المشتريات

س. يرجى مقارنة مخزون المشتريات (بالوحدة) بالوضع في الشهر الماضي.

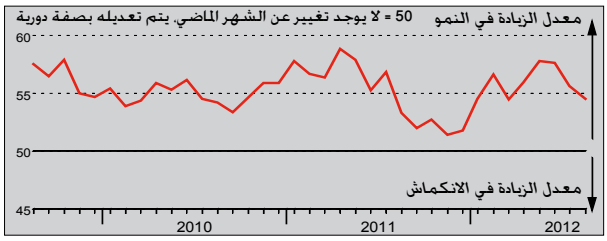

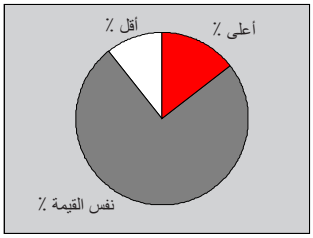

في شهر أغسطس، تراجع مؤشر مخزون المشتريات الذي يجري تعديله دوريًا وذلك للشهر الثالث على التوالي ووصل إلى أدنى مستوى له منذ شهر مارس. وعلى الرغم من ذلك فقد، فقد ظل معدل النمو على قوته وذلك باستمرار المؤشر فوق المستوى المحايد 50.0 نقطة. وقد عزت العديد من الشركات التي أبلغت عن زيادة في مخزون المشتريات هذه الزيادة إلى توقعات زيادة الطلبات الجديدة وأعباء العمل خلال الشهور المقبلة.

مؤشرات PMI™ الدولية

الاقتصاد العام الإماراتي

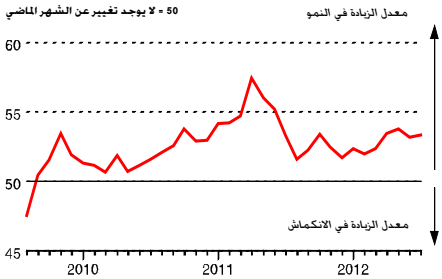

المصدر: Markit.

ظل مؤشر مدراء المشتريات (*PMI™*) الرئيسي لمجموعة HSBC في الإمارات العربية في منطقة إيجابية في شهر يوليو، مسجلاً 53.4 نقطة. جاء ذلك بزيادة طفيفة عن قراءة يونيو 53.2 نقطة وأظهر تحسن أوضاع التشغيل للشهر الخامس والثلاثون على التوالي. استمرت مستويات كل من الإنتاج والطلبات الجديدة والتوظيف في الزيادة، مع إشارة الشركات أيضًا إلى توقعات إيجابية للنمو.

المؤشر المركب لمنطقة اليورو

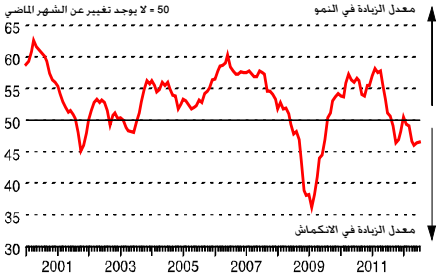

المصدر: Markit.

استمر اقتصاد منطقة اليورو في التراجع في شهر يوليو. سجل مؤشر الإنتاج المركب لمؤشر مدراء المشتريات لمنطقة اليورو *PMI™* تراجعًا في الإنتاج للمرة العاشرة خلال 11 شهر، وذلك بتراجعه الطفيف من 46.5 نقطة في شهر يونيو إلى 46.4 نقطة في شهر يوليو. وقد سجل كل من المصنعين ومزودي الخدمات مستويات أقل من الإنتاج. وكان التراجع أكثر قوة في قطاع الصناعات، في حين تراجع الإنتاج بأسرع وتيرة منذ مايو 2009.

قطاع الصناعات والخدمات الأمريكي

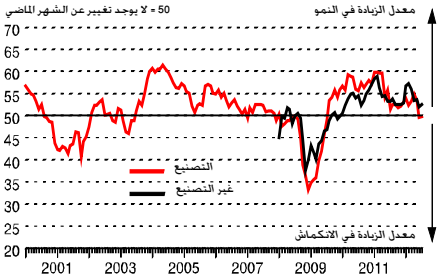

المصدر: ISM.

شهد شهر يوليو تراجعًا هامشيًا في أوضاع العمل في قطاع الصناعات بالولايات المتحدة، كما يظهره صعود مؤشر مدراء المشتريات لمؤشر (*PMI™*) معهد إدارة التوريدات (ISM) الأمريكي للتصنيع الطفيف من 49.7 نقطة في شهر يونيو إلى 49.8 نقطة في شهر يوليو. وقد صعد مؤشر القطاع غير الصناعي من 52.1 نقطة في شهر يونيو والتي كانت أدنى قراءة له في 29 شهر مسجلاً 52.6 نقطة في شهر يوليو. وهذا يرجع بشكل أساسي إلى الزيادة الملحوظة في معدل نمو نشاط الأعمال.

ملاحظات على البيانات وطريقة العرض

يستند مؤشر الأداء الاقتصادي (*PMI™*) إلى البيانات المجمعة من الإجابات الشهرية على الاستبيانات التي يتم إرسالها للمسئولين التنفيذيين في حوالي 400 شركة من شركات القطاع الخاص، والتي تم انتقائها بعناية لتمثل الهيكل الحقيقي لاقتصاد المملكة العربية السعودية، بما في ذلك التصنيع، والخدمات، والإنشاء، والبيع بالتجزئة. اللجنة متطابقة مع مجموعة التصنيف الصناعي القياسي (SIC)، بناء على إسهام الصناعة في إجمالي الناتج المحلي (GDP). تعكس إجابات الاستبيان حجم التغيير، إن وجد، في الشهر الحالي مقارنة بالشهر الماضي بناء على البيانات التي يتم جمعها في منتصف الشهر. يعرض «التقرير» لكل مؤشر من المؤشرات النسبة المئوية التي توضحها كل إجابة، وصافي التغيير بين رقم أعلى/ أفضل التغييرات وأقل/أسوأ الإجابات، ومؤشر «الانتشار». وهذا المؤشر عبارة عن مجموعة من الردود الإيجابية، إضافة إلى أن نصف هذه الإجابات تشير إلى «نفس القيمة».

إن مؤشر مديري المشتريات (*PMI™*) هو مؤشر مركب من خمسة مؤشرات فردية تضم القيم التالية: الطلبات الجديدة - 0.3، الإنتاج - 0.25، التوظيف - 0.2، ومواعيد تسليم الموردين - 0.15، مخزون العناصر التي تم شراؤها - 0.1، مع عكس مؤشر مواعيد التسليم بحيث تتحرك في اتجاه قابل للمقارنة.

تعتبر مؤشرات الانتشار ذات خصائص مؤشرات رئيسية، وهي ملخص قياس مناسب يوضح الاتجاه السائد للتغيير. تشير قراءة المؤشر الأعلى من 50 إلى زيادة شاملة في المتغير، والأقل من 50 إلى الانخفاض. لا تقم ماركيت Markit بتعديل بيانات الدراسة الأساسية بعد النشر الأول، في حين يمكن إعادة النظر في عوامل التعديل الموسمية من حين لآخر وفقاً لما يقتضيه الأمر الذي سيؤثر على سلسلة البيانات التي يتم تعديلها بصفة موسمية.

تحذير

تمتلك Markit Economics Limited حقوق الملكية الفكرية لمؤشر الأداء الاقتصادي (*PMI™*) لشركة SABB HSBC المملكة العربية السعودية. ولا يسمح بأي استخدام غير مصرح به. يتضمن على سبيل المثال لا الحصر، النسخ، أو التوزيع، أو النشر، أو نقل البيانات بأي وسيلة كانت دون موافقة مسبقة من مجموعة Markit. ولا تتحمل مجموعة Markit أي مسئولية، أو التزام حيال المحتوى أو المعلومات («البيانات») الواردة في هذا التقرير، أو أي أخطاء، أو حالات عدم الدقة، أو حالات الحذف، أو تأخير للبيانات، أو عن أي إجراء يتخذ على أساس هذا التقرير. ولا تتحمل مجموعة Markit أي مسئولية في أي حال من الأحوال عن الأحداث الخاصة، أو الأضرار التبعية التي تنتج عن استخدام البيانات الواردة في التقرير. يعتبر *Purchasing Managers' Index™* و*PMI™* علامات تجارية مسجلة باسم Markit Economics Limited، ويقوم HSBC باستخدام العلامات الواردة أعلاه بموجب ترخيص. تعتبر كلمة Markit وشعار Markit علامات تجارية مسجلة باسم Markit Group Limited.

 All Intellectual Property Rights owned by Markit Economics Limited