compiled by markit

# مؤشر مدراء المشتريات لبنك SABB HSBC لعام 2012

يحظر النشر حتى 08:30 (توقيت الرياض) 5 أغسطس 2012

# مؤشر PMI™ لبنك ساب SABB HSBC بالمملكة العربية السعودية

يوليو يشهد تراجع مؤشر مدراء المشتريات (*PMI™*) إلى أدنى مستوى له منذ ديسمبر 2011

**النتائج الأساسية:**

- تراجع المؤشر الرئيسي مع بطء النمو في الإنتاج والطلبات الجديدة
- عدم تغير معدل خلق وظائف جديدة منذ شهر يوليو
- انخفاض الضغوط التضخمية

قام البنك السعودي البريطاني "ساب" بنشر نتائج مؤشر مدراء المشتريات (*PMI™*) الرئيسي للملكة العربية السعودية SABB HSBC لشهر يوليو 2012 – وهو عبارة عن تقرير شهري يصدره البنك ومجموعة HSBC. ويعكس المؤشر الأداء الاقتصادي (*PMI™*) لشركات ومؤسسات لقطاع الخاص السعودي غير العاملة في مجال النفط عبر رصد مجموعة من المتغيرات تشمل: الإنتاج، والطلبات الجديدة، وتكاليف مستلزمات الإنتاج، وأسعار المنتجات، وحجم المشتريات، والمخزون، والتوظيف.

أظهرت بيانات مؤشر مدراء المشتريات (*PMI™*) تباطؤً طفيفًا في معدل توسع القطاع الاقتصادي الخاص السعودي غير العامل بمجال النفط في شهر يوليو. حيث شهدت كل من الطلبات الجديدة والإنتاج نموًا بمعدلات أبطأ، رغم أن خلق الوظائف الجديدة ظل على ما هو عليه دون تغيير منذ فترة الدراسة السابقة. في الوقت نفسه، كانت معدلات تضخم أسعار كل من الإنتاج ومستلزمات الإنتاج هي الأضعف في عام 2012 حتى الآن.

استمرت أوضاع العمل التي تواجهها شركات القطاع الخاص السعودي في التحسن خلال شهر يوليو، كما أظهره مؤشر مدراء المشتريات (*PMI™*) SABB HSBC في المملكة العربية السعودية بتسجيله 58.1 نقطة. وعلى الرغم من ذلك، فبتراجع المؤشر عن 59.7 نقطة في شهر يونيو، سجل المؤشر أدنى قراءة له منذ شهر ديسمبر كما جاء دون المتوسط المسجل منذ بدء جمع البيانات قبل ثلاث سنوات.

شهدت مستويات الإنتاج والطلبات الجديدة زيادة بمعدلات أبطأ في شهر يوليو - حيث جاءت الأولى هي الأضعف على مدار تسعة أشهر في حين أن الثانية هي الأضعف خلال سبعة أشهر. وعلى الرغم، فإن معدلات النمو في كل حالة كانت لا تزال واضحة بشكل عام، مع استمرار الشركات في زيادة أعداد العاملين لديها نتيجة لذلك.

شهدت الطلبات الجديدة التي وصلت إلى شركات القطاع الخاص السعودي غير العاملة بالمجال النفطي من العملاء الدوليين زيادة أخرى خلال شهر يوليو. وعلى الرغم من ذلك، فقد وصل النمو إلى أدنى مستوياته في أربعة أشهر كما جاء أقل من متوسط التوسع في إجمالي الأعمال الجديدة، مما يعني أن الاقتصاد المحلي ظل العامل الأساسي خلف النمو المستمر.

شهد شهر يوليو تراجع تراكمات الأعمال للمرة الأولى منذ شهر سبتمبر الماضي، وللمرة الثانية على مدار فترة ممتدة لأكثر من عامين ونصف العام. ورغم ذلك، كان معدل التراجع هامشيًا فقط.

وتماشيًا مع الاتجاهات في النشاط والأعمال الجديدة، شهدت أنشطة الشراء ومستويات المخزون من مستلزمات الإنتاج لدى شركات القطاع الخاص السعودي غير العاملة بالمجال النفطي زيادة بمعدلات أبطأ خلال شهر يوليو. في الوقت ذاته، أظهرت البيانات أن المهل الزمنية التي يستغرقها الموردون قد شهدت قصرًا للشهر الثاني عشر على التوالي، وبمعدل يعد الأقوى منذ شهر أبريل. وقد أشارت التقارير الواردة من المشاركين في الدراسة إلى أن المنافسة بين الموردين وطلبات المشترين وتحسن ممارسات الدفع أدت مجتمعة إلى سرعة مواعيد التسليم.

كما شهد تضخم أسعار شراء مستلزمات الإنتاج تحررًا في شهر يوليو إلى أبطأ مستوى منذ شهر ديسمبر الماضي، حيث شهد كل من أسعار الشراء وتكاليف العمل نموًا بمعدلات أبطأ. وفي الواقع، شهدت الأجور والرواتب زيادة هامشية فقط في المتوسط خلال الشهر. شهد تضخم أسعار الشراء أيضًا تحررًا إلى الشهر السابع في شهر يوليو، وكان معتدلا فقط مقارنة بالاتجاه التاريخي للدراسة.

مؤشر مدراء المشتريات لبنك SABB HSBC بالمملكة العربية السعودية (*PMI™*)

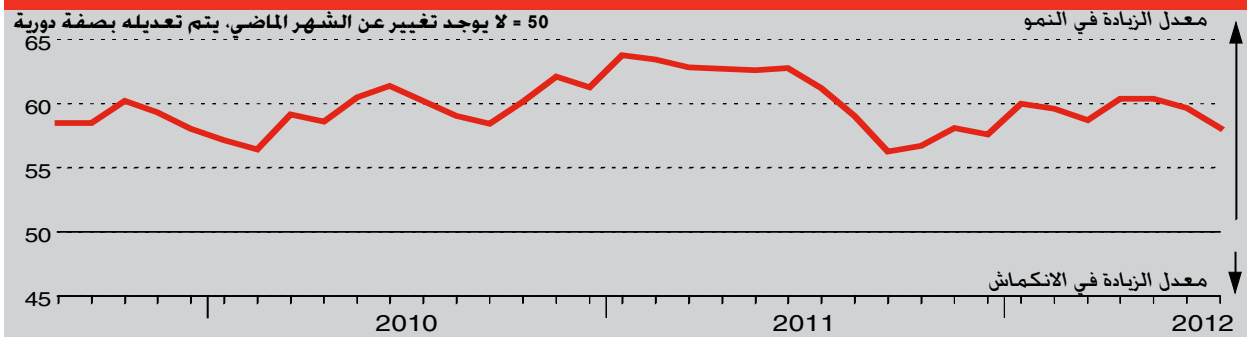


يعتبر مؤشر مدراء المشتريات الرئيسي (*PMI™*) لمجموعة ساب SABB HSBC بالمملكة العربية السعودية مؤشر مركب تم تصميمه ليعطي نظرة عامة على النشاط/ الاقتصاد في القطاع الخاص السعودي غير العامل في النفط. يتم أخذ المؤشرات من المؤشرات الفردية على نطاق واسع والتي تقيس التغيرات في الإنتاج، الطلبات الجديدة، التوظيف، مواعيد تسليم الموردين ومخزون البضائع المشتراة. تشير قراءة مؤشر مدراء المشتريات (*PMI™*) التي تسجل أقل من 50.0 نقطة إلى وجود تراجع عام في الاقتصاد؛ بينما تشير القراءة التي تسجل أعلى من 50.0 نقطة إلى توسع عام. أما القراءة التي تسجل 50.0 نقطة فهي تشير إلى عدم وجود تغيير. كلما زاد الفرق بين القراءة وبين 50.0 نقطة، زاد معدل التغير المسجل من قبل المؤشر. يعتبر *Purchasing Managers' Index™* و*PMI™* علامات تجارية مسجلة باسم Markit Economics Limited، ويقوم HSBC باستخدام العلامات الواردة أعلاه بموجب ترخيص. تعتبر كلمة Markit وشعار Markit علامات تجارية مسجلة باسم Markit Group Limited.

HSBC SABB ساب Local vision, international expertise markit

## مؤشر الإنتاج

س. يرجى مقارنة معدل الإنتاج/الإنتاجية هذا الشهر مع معدل الإنتاج/الإنتاجية الشهر الماضي.

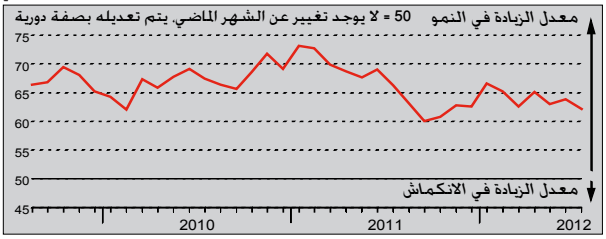


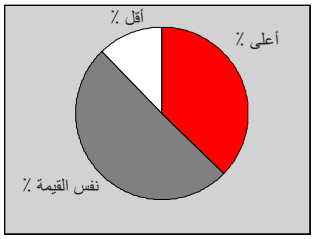


تباطأ معدل نمو النشاط في القطاع الاقتصادي الخاص السعودي غير العامل بالمجال النفطي خلال شهر يوليو ووصل لأدنى مستوى له منذ شهر أكتوبر 2011. ومع ذلك، فإن عدد المشاركين الذين أفادوا عن زيادة مستويات الإنتاج في وحداتهم بلغ حوالي ثلاثة أضعاف المشاركين الذين أبلغوا عن تراجع. كما أشارت الأدلة المتواترة بشكل عام إلى أن النشاط قد شهد زيادة بشكل عام نتيجة تحسن الأوضاع الاقتصادية وتحقيق زيادة مقابلة في الطلبات الجديدة.

## مؤشر الطلبات الجديدة

س. يرجى مقارنة مستوى الطلبات الجديدة/العمل الجديد هذا الشهر بالوضع في الشهر الماضي.

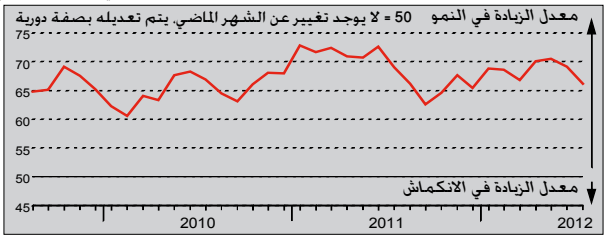


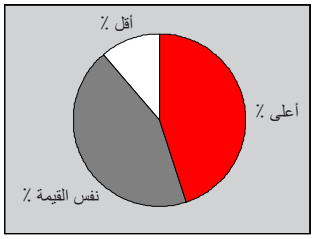


تراجع مؤشر الطلبات الجديدة الذي يجري تعديله دوريًا في شهر يوليو إلى أدنى مستولى له في سبعة أشهر، كما جاء أدنى من المتوسط المسجل خلال تاريخ الدراسة الذي تخطى ثلاثة سنوات (67.3 نقطة). ومع هذا، ظل المؤشر أعلى من 50.0 نقطة بشكل مريح مما يفصل النمو عن التراجع وقد عزى عدد من الشركات التي سجلت ارتفاعًا في الطلبات الجديدة ذلك إلى زيادة التسويق وجهود المبيعات.

## طلبات التصدير الجديدة

س. يرجى مقارنة مستوى طلبات التصدير الجديدة التي تم تلقيها هذا الشهر بالوضع في الشهر الماضي.

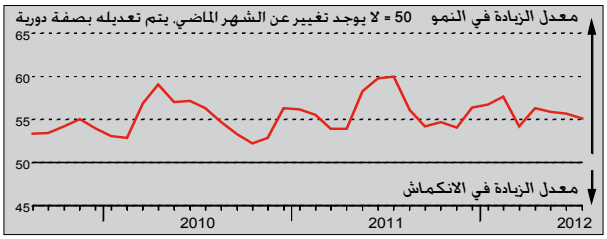


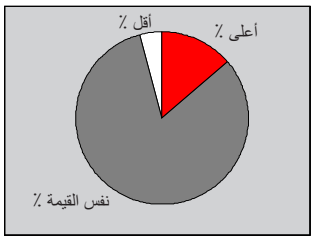


سجلت شركات القطاع الخاص السعودي زيادة أخرى في تدفقات الأعمال الجديدة الدولية خلال شهر يوليو. كان معدل النمو هو المعدل الأبطأ منذ شهر مارس، لكنه ظل قويًا في مجمله. حيث سجلت حوالي 13% من الشركات زيادة في طلبات التصدير الجديدة خلال الشهر مقابل 4% سجلت تراجع.

## مؤشر تراكم الأعمال غير المنجزة

س. يرجى مقارنة مستوى الأعمال المعلقة في شركتك هذا الشهر بالوضع في الشهر الماضي.

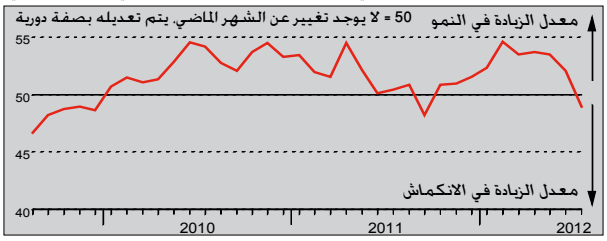


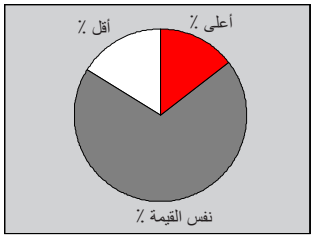


شهدت الأعمال المعلقة غير المنجزة لدى شركات القطاع الخاص السعودي غير العاملة بالمجال النفطي تراجعًا في شهر يوليو، منهية بذلك سلسلة من التراكم دامت لمدة تسعة أشهر. وقد أشارت الأدلة المتواترة إلى أن عدد من الشركات قد بذلت جهودًا واعية لإكمال الطلبات المعلقة بوتيرة أسرع. وعلى أي حال، فقد كان معدل التراجع هامشيًا فقط.

## مؤشر مواعيد تسليم الموردين

س. يرجى مقارنة مواعيد تسليم الموردين (مع اعتبار الحجم) هذا الشهر بالوضع في الشهر الماضي.

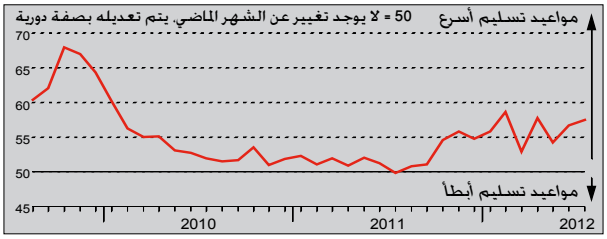


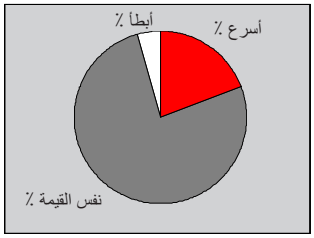


أشارت أحدث البيانات إلى أن مواعيد تسليم الموردين استمرت في القصر خلال شهر يوليو. وعلاوة على ذلك، فإن المعدل العام للتحسن في أداء الموردين كان هو الأقوى على مدار ثلاثة أشهر، كما جاء أقوى من المتوسط المسجل منذ بدء جمع البيانات قبل ثلاث سنوات. وقد شملت الأسباب المقدمة لسرعة عمليات التسليم قوة المنافسة بين الموردين، وتحسن إجراءات الدفع وقوة طلب المشتري.


All Intellectual Property Rights owned by Markit Economics Limited

## مؤشر التوظيف

س. يرجى مقارنة مستوى التوظيف في وحدتك بالوضع في الشهر الماضي.

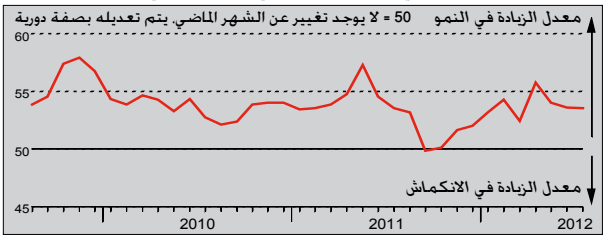


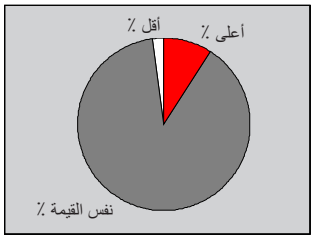


ظل مؤشر التوظيف الذي يجري تعديله لعوامل دورية دون تغيير منذ فترة الدراسة السابقة، مشيرًا إلى زيادة أخرى قوية في أرقام كشوف الرواتب لدى شركات القطاع الخاص السعودي غير العاملة بالمجال النفطي خلال شهر يوليو. كانت زيادة مستويات التوظيف هي الزيادة العاشرة على التوالي. وقد عزى أعضاء اللجنة هذه الزيادة إلى تحسن الأوضاع الاقتصادية وزيادة متطلبات العمل.

## مؤشر أسعار الإنتاج

س. يرجى مقارنة متوسط السعر الذي دفعته هذا الشهر بالوضع في الشهر الماضي.

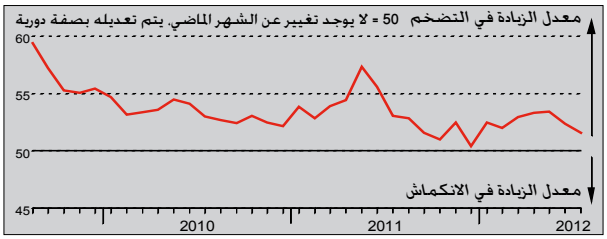


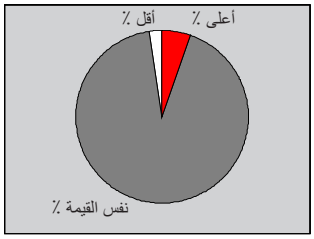


تحرر تضخم الأسعار للشهر الثاني على التوالي في شهر يوليو ووصل إلى أدنى مستوى له في 2012 حتى الآن. وأشارت الأدلة المتواترة إلى أنه، في الوقت الذي قامت فيه عدد من الشركات بزيادة أسعار الإنتاج تماشيًا مع ارتفاع التكاليف وزيادة قوة الطلب، كانت هناك حالات عديدة قدمت فيها الشركات خصومات كجزء من جهودها الرامية إلى تحسين قدرتها التنافسية وتعزيز المبيعات.

## مؤشر إجمالي أسعار مستلزمات الإنتاج

س. يرجى مقارنة إجمالي متوسط سعر المستلزمات هذا الشهر بالوضع في الشهر الماضي.

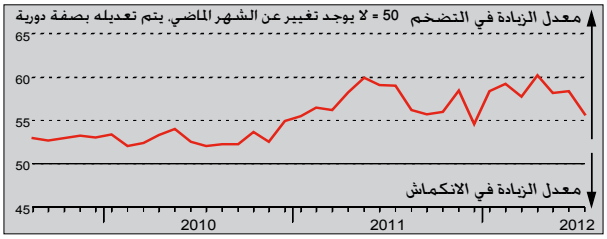


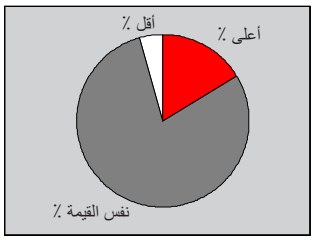


استمر إجمالي أسعار مستلزمات الإنتاج الذي تواجهه شركات القطاع الخاص السعودي غير العاملة بالمجال النفطي في الزيادة خلال شهر يوليو، والذي تزامن مع صعود كل من أسعار الشراء وتكاليف التوظيف إلى أعلى من متوسطها خلال الشهر. ومع هذا، فقد تباطأ معدل التضخم منذ فترة الدراسة السابقة ووصل إلى أضعف مستوى له في سبعة أشهر.

## تكاليف مستلزمات الإنتاج: مؤشر أسعار الشراء

س. يرجى مقارنة سعر مشترياتك (مع اعتبار الحجم) هذا الشهر بالوضع في الشهر الماضي.

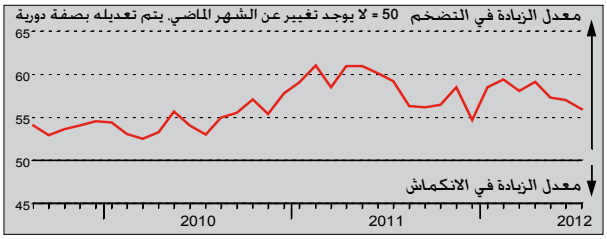


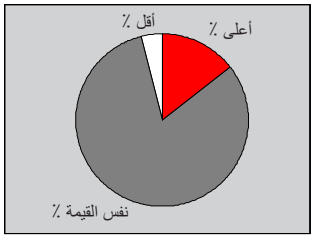


شهد شهر يوليو تراجع معدل نمو أسعار الشراء للمرة الثالثة خلال عدة أشهر إلى أضعف مستوى لها منذ شهر ديسمبر، حيث ظل معدل تضخم أسعار الشراء، بالرغم من ذلك، قويًا قياسًا بالاتجاه العام للدراسة. وكان لا يزال أقوى من النمو المتواضع في تكاليف العمالة. وقد ربطت الشركات التي أشارت إلى زيادة أسعار مستلزمات الإنتاج التضخم بزيادة الطلب.

## تكاليف مستلزمات الإنتاج: مؤشر تكاليف الموظفين

س. يرجى مقارنة متوسط السعر الذي دفعته كرواتب/أجور هذا الشهر بالوضع في الشهر الماضي.

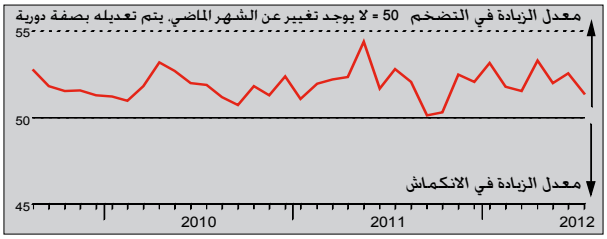


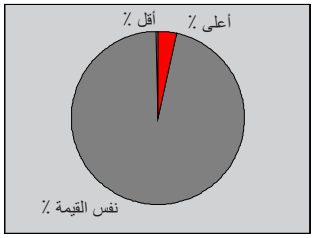


ارتفعت تكاليف التوظيف بمعدل أبطأ في شهر يوليو، تماشيًا مع الاتجاه العام لأسعار الشراء. وفي الواقع، سجل المؤشر الذي يتم تعديله دوريًا أدنى قراءة له منذ أكتوبر الماضي، ووقف عند مستوى يشير إلى اعتدال الضغوط التضخمية للعمالة. وحيث تمت زيادة الأجور أو الرواتب خلال الشهر، تم عادة ربط هذا بواسطة المشاركين في الدراسة بزيادة أعباء العمل.

## مؤشر عروض الشراء

س. يرجى مقارنة كمية العناصر التي تم شرائها (بالوحدة) هذا الشهر بالوضع في الشهر الماضي.

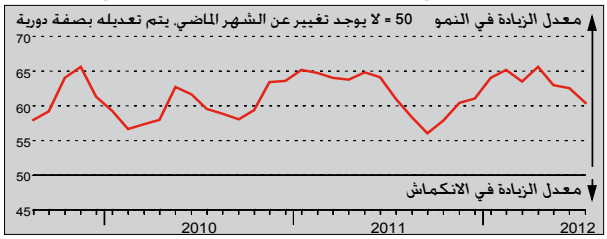


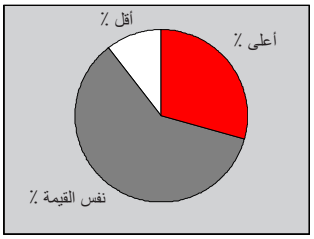


شهدت أنشطة الشراء بين شركات القطاع الخاص السعودي غير العاملة بالمجال النفطي زيادة في شهر يوليو. وفقًا لزيادة الإنتاج والطلبات الجديدة الواردة. ورغم استقراره عند مستوى يشير إلى معدل قوي من النمو. جاء المؤشر الذي يجري تعديله دوريًا في أبطأ مستوياته منذ شهر نوفمبر الماضي كما جاء أدنى من متوسطه 61.5 نقطة.

## مؤشر المخزون من المشتريات

س. يرجى مقارنة مخزون المشتريات (بالوحدة) بالوضع في الشهر الماضي.

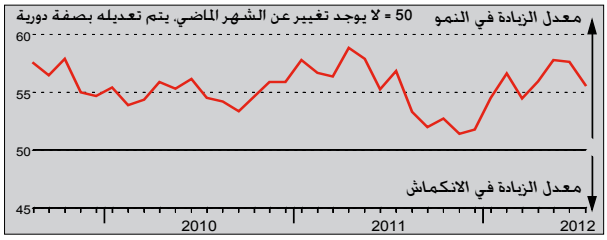


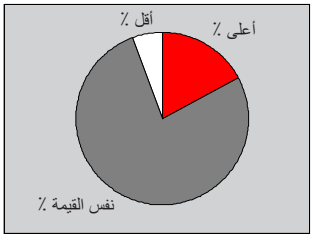


أظهرت أحدث البيانات أن مخزون المشتريات استمر في التراكم لدى شركات القطاع الخاص السعودي غير العاملة بالمجال النفطي خلال شهر يوليو. وربطت الشركات بشكل عام تراكم المخزون بزيادة متطلبات الإنتاج والتوقعات مع زيادة أعباء العمل خلال الشهور المقبلة. وكان معدل الزيادة قويًا. وإن كانت الأبطأ منذ شهر مارس.

## مؤشرات PMI™ الدولية

### الاقتصاد العام الإماراتي

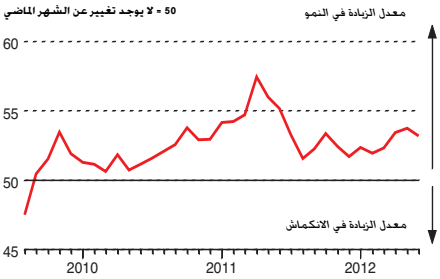


المصدر: Markit.

سجل مؤشر الأداء الاقتصادي (*PMI™*) لمجموعة HSBC في الإمارات العربية المتحدة الذي يجري تعديله 53.2 نقطة في شهر يونيو. أظهرت هذه القراءة التي تعد الأضعف على مدار ثلاثة أشهر انخفاضًا طفيفًا عن قراءة شهر مايو التي سجلت 53.8 نقطة والتي كانت الأعلى على مدار 11 شهر. وعلى الرغم من ذلك فإنها لا تزال تظهر تحسنًا قويًا في أوضاع التشغيل. ارتفع الإنتاج والطلبات الجديدة مرة أخرى. وإن كان ذلك بمعدلات أبطأ قليلاً مما كانت عليه في شهر مايو. في حين زادت الشركات من أعداد العاملين لديها بهدف استمرار السيطرة على أعباء العمل.

### المؤشر المركب لمنطقة اليورو

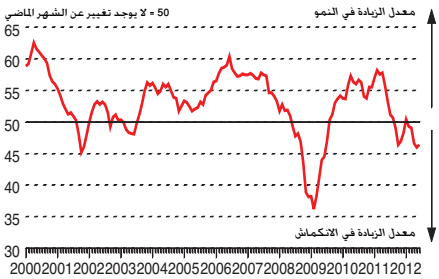


المصدر: Markit.

بتسجيله 46.4 نقطة في شهر يونيو. كان مؤشر الإنتاج المركب لمنطقة اليورو *PMI*® التابع لشركة ماركيت أعلى من قراءة مايو التي كانت 46.0 نقطة. ولكنه ظل منكمشًا بشكل قوي. جاء متوسط قراءة الربع الثاني لعام 2012 هو الأضعف خلال ثلاث سنوات نتيجة لذلك. شهدت معدلات التراجع تحررًا هامشيًا في كل من الخدمات والصناعات. ولكن كلا القطاعين شهد التراجع الفصلي الأقوى خلال ثلاث سنوات وذلك خلال الربع الثاني.

### قطاع الصناعات والخدمات الأمريكي

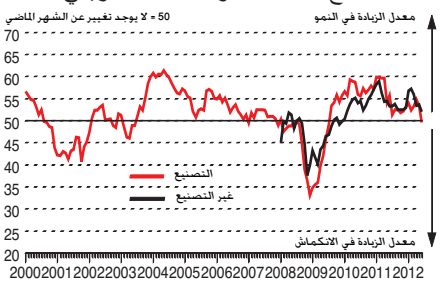


تراجع مؤشر مدراء المشتريات (*PMI™*) لمعهد إدارة التوريدات (ISM) الأمريكي للتصنيع من 53.5 نقطة إلى أدنى قراءة له خلال 35 شهر مسجلاً 49.7 نقطة في شهر يونيو. مشيرًا إلى تراجع طفيف في أوضاع التشغيل العامة التي تواجه منتجي البضائع الأمريكيين. في الوقت ذاته هبط مؤشر القطاع غير الصناعي من 53.7 نقطة إلى 52.1 نقطة. وهي أدنى درجة له منذ بداية 2010. أظهرت البيانات أن المؤشر قد هبط بشكل أساسي لتباطؤ نمو النشاط والأعمال الجديدة.

## ملاحظات على البيانات وطريقة العرض

يستند مؤشر الأداء الاقتصادي (*PMI™*) إلى البيانات المجمعة من الإجابات الشهرية على الاستبيانات التي يتم إرسالها للمسئولين التنفيذيين في حوالي 400 شركة من شركات القطاع الخاص. والتي تم انتقائها بعناية لتمثل الهيكل الحقيقي لاقتصاد المملكة العربية السعودية. بما في ذلك التصنيع. والخدمات. والإنشاء. والبيع بالتجزئة. اللجنة متطابقة مع مجموعة التصنيف الصناعي القياسي (SIC). بناء على إسهام الصناعة في إجمالي الناتج المحلي (GDP). تعكس إجابات الاستبيان حجم التغيير. إن وجد. في الشهر الحالي مقارنة بالشهر الماضي بناء على البيانات التي يتم جمعها في منتصف الشهر. يعرض «التقرير» لكل مؤشر من المؤشرات النسبة المئوية التي توضحها كل إجابة. وصافي التغيير بين رقم أعلى/ أفضل التغييرات وأقل/أسوأ الإجابات. ومؤشر «الانتشار». وهذا المؤشر عبارة عن مجموعة من الردود الإيجابية. إضافة إلى أن نصف هذه الإجابات تشير إلى «نفس القيمة».

إن مؤشر مديري المشتريات (*PMI™*) هو مؤشر مركب من خمسة مؤشرات فردية تضم القيم التالية: الطلبات الجديدة - 0.3. الإنتاج - 0.25. التوظيف - 0.2. ومواعيد تسليم الموردين - 0.15. مخزون العناصر التي تم شراؤها - 0.1. مع عكس مؤشر مواعيد التسليم بحيث تتحرك في اتجاه قابل للمقارنة.

تعتبر مؤشرات الانتشار ذات خصائص مؤشرات رئيسية. وهي ملخص قياس مناسب يوضح الاتجاه السائد للتغيير. تشير قراءة المؤشر الأعلى من 50 إلى زيادة شاملة في المتغير. والأقل من 50 إلى الانخفاض. لا تقم ماركيت Markit بتعديل بيانات الدراسة الأساسية بعد النشر الأول. في حين يمكن إعادة النظر في عوامل التعديل الموسمية من حين لآخر وفقاً لما يقتضيه الأمر الذي سيؤثر على سلسلة البيانات التي يتم تعديلها بصفة موسمية.

## تحذير

تمتلك Markit Economics Limited حقوق الملكية الفكرية لمؤشر الأداء الاقتصادي (*PMI™*) لشركة SABB HSBC المملكة العربية السعودية. ولا يسمح بأي استخدام غير مصرح به. يتضمن على سبيل المثال لا الحصر. النسخ. أو التوزيع. أو النشر. أو نقل البيانات بأي وسيلة كانت دون موافقة مسبقة من مجموعة Markit. ولا تتحمل مجموعة Markit أي مسئولية. أو التزام حيال المحتوى أو المعلومات («البيانات») الواردة في هذا التقرير. أو أي أخطاء. أو حالات عدم الدقة. أو حالات الحذف. أو تأخير للبيانات. أو عن أي إجراء يتخذ على أساس هذا التقرير. ولا تتحمل مجموعة Markit أي مسئولية في أي حال من الأحوال عن الأحداث الخاصة. أو الأضرار التبعية التي تنتج عن استخدام البيانات الواردة في التقرير. يعتبر *Purchasing Managers' Index™* و*PMI™* علامات تجارية مسجلة باسم Markit Economics Limited. ويقوم HSBC باستخدام العلامات الواردة أعلاه بموجب ترخيص. تعتبر كلمة Markit وشعار Markit علامات تجارية مسجلة باسم Markit Group Limited.


All Intellectual Property Rights owned by Markit Economics Limited