compiled by markit

مؤشر مدراء المشتريات لبنك SABB HSBC لعام 2012

يحظر النشر حتى 08:30 (توقيت الرياض) 3 يوليو 2012

مؤشر PMI™ لبنك ساب SABB HSBC بالمملكة العربية السعودية

مؤشر مدراء المشتريات (*PMI™*) يُظهر مزيدًا من التحسن في أوضاع العمل لدى القطاع الخاص خلال شهر يونيو

النتائج الأساسية:

- زيادة الطلبات الجديدة على خلفية تحسن الأوضاع الاقتصادية، مؤدية إلى نمو قوي في الإنتاج
- زيادة مستويات التوظيف، ولكن بمعدل أبطأ
- تضخم أسعار مستلزمات الإنتاج يستمر على حدته

قام البنك السعودي البريطاني "ساب" بنشر نتائج مؤشر الأداء الاقتصادي الرئيسي (*PMI™*) للملكة العربية السعودية SABB HSBC الخاص بشهر يونيو 2012 - وهو عبارة عن تقرير شهري يصدره البنك ومجموعة HSBC. ويعكس المؤشر الأداء الاقتصادي لشركات ومؤسسات لقطاع الخاص السعودي غير العاملة في مجال النفط عبر رصد مجموعة من المتغيرات تشمل: الإنتاج، والطلبات الجديدة، وتكاليف مستلزمات الإنتاج، وأسعار المنتجات، وحجم المشتريات، والمخزون، والتوظيف.

استمر القطاع الخاص السعودي غير العامل بالمجال النفطي في إظهار نوع من المقاومة في مواجهة التراجع الاقتصادي العالمي، مع زيادة كل من الإنتاج والطلبات الجديدة والتوظيف بمعدلات شهدت تغييرًا طفيفًا عن الشهر السابق. كما ظلت ضغوط التكاليف في الوقت نفسه مستقرة نسبيًا.

شهد شهر يونيو تراجع مؤشر مدراء المشتريات (*PMI™*) SABB HSBC في المملكة العربية السعودية والذي يجري تعديله دوريًا من 60.4 نقطة في شهر مايو إلى 59.7 نقطة، مشيرًا إلى تحسن آخر وإن كان أبطأ قليلاً في إجمالي أوضاع التشغيل في كافة مجالات القطاع الخاص السعودي غير العامل بالمجال النفطي.

زادت المستويات الإجمالية للإنتاج بمعدل أسرع هامشيًا في شهر يونيو، وإن كان ذلك لا يزال أقل من المتوسط المسجل منذ البدء في جمع البيانات منذ ثلاث سنوات. وقد ربطت الأدلة المتواترة زيادة النشاط بتحسن الأوضاع الاقتصادية، لاسيما في السوق المحلية، وزيادة مصاحبة في الطلبات الجديدة الواردة.

أظهرت بيانات شهر يونيو زيادة أخرى قوية في إجمالي الأعمال الجديدة لدى شركات القطاع الخاص غير العامل بالمجال النفطي في المملكة العربية السعودية، والتي عزى المشاركون في الدراسة فيها هذا الأمر بشكل جزئي إلى زيادة المجهود في مجالات التسويق والمبيعات. كما شهدت طلبات التصدير الجديدة زيادة خلال الشهر. في كلتا الحالتين، كان النمو أبطأ قليلاً مما كان عليه في شهري أبريل ومايو.

وقد أخذت أنشطة الشراء اتجاهًا مشابهًا في شهر يونيو، محققة زيادة بمعدل قوي جاء بالرغم من ذلك المعدل الأبطأ المسجل هذا العام حتى الآن. أظهرت الأدلة المتواترة أن الشركات قامت بزيادة المشتريات من مستلزمات الإنتاج لمواجهة متطلبات الإنتاج المتزايدة، وأيضًا لزيادة المخزون من مستلزمات الإنتاج. في الواقع، شهدت مستويات المخزون تراكمًا بمعدل كان منخفض انخفاضًا طفيفًا عن قراءة شهر مايو التي كانت الأعلى خلال 12 شهر. في الوقت ذاته استمر أداء الموردين في التحسن رغم زيادة الطلب على مستلزمات الإنتاج.

شهدت مستويات التوظيف زيادة للشهر الخامس على التوالي خلال شهر يونيو. وحيث تم تسجيل توفير وظائف جديدة، وربط المشاركون ذلك بزيادة أعباء العمل الحالية والمتوقعة. ورغم ذلك، فإن إجمالي معدل خلق الوظائف الجديدة كان هو المعدل الأضعف على مدار ثلاثة أشهر.

جاء إجمالي تضخم أسعار مستلزمات الإنتاج التي تواجهه شركات القطاع الخاص غير العملة بالمجال النفط ثابت إلى حد كبير على ما كان عليه خلال فترة الدراسة السابقة، وهو يعد معدلاً قويًا بحسب المعايير التاريخية لسلسلة الدراسة. فقد شهدت أسعار الإنتاج زيادة كنتيجة لذلك، رغم أن معدل التضخم كان الأضعف خلال أربعة أشهر وسط الضغوط التنافسية القوية.

مؤشر مدراء المشتريات لبنك SABB HSBC بالمملكة العربية السعودية (*PMI™*)

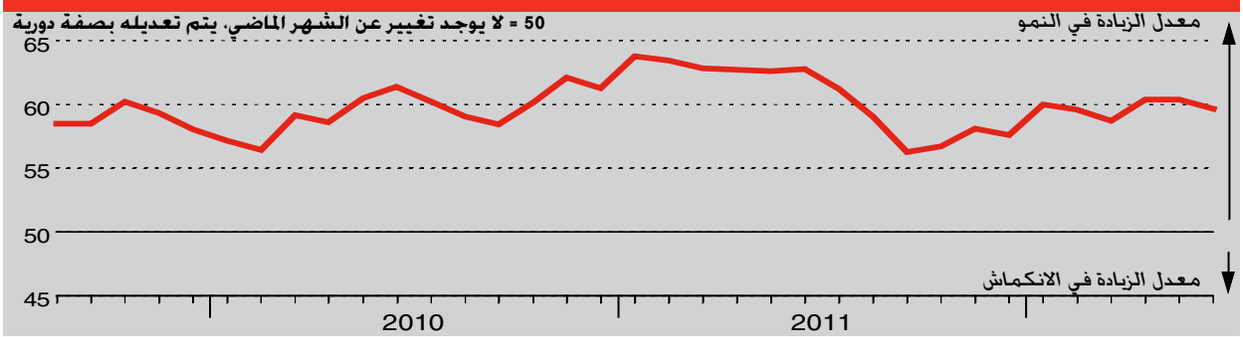

يعتبر مؤشر مدراء المشتريات الرئيسي (*PMI™*) لمجموعة ساب SABB HSBC بالمملكة العربية السعودية مؤشر مركب تم تصميمه ليعطي نظرة عامة على النشاط/ الاقتصاد في القطاع الخاص السعودي غير العامل في النفط. يتم أخذ المؤشرات من المؤشرات الفردية على نطاق واسع والتي تقيس التغيرات في الإنتاج، الطلبات الجديدة، التوظيف، مواعيد تسليم الموردين ومخزون البضائع المشتراة. تشير قراءة مؤشر مدراء المشتريات (*PMI™*) التي تسجل أقل من 50.0 نقطة إلى وجود تراجع عام في الاقتصاد؛ بينما تشير القراءة التي تسجل أعلى من 50.0 نقطة إلى توسع عام. أما القراءة التي تسجل 50.0 نقطة فهي تشير إلى عدم وجود تغيير. كلما زاد الفرق بين القراءة وبين 50.0 نقطة، زاد معدل التغير المسجل من قبل المؤشر. يعتبر *Purchasing Managers' Index™* و*PMI™* علامات تجارية مسجلة باسم Markit Economics Limited، ويقوم HSBC باستخدام العلامات الواردة أعلاه بموجب ترخيص. تعتبر كلمة Markit وشعار Markit علامات تجارية مسجلة باسم Markit Group Limited.

HSBC SABB ساب Local vision, international expertise markit

مؤشر الإنتاج

س. يرجى مقارنة معدل الإنتاج/الإنتاجية هذا الشهر مع معدل الإنتاج/الإنتاجية الشهر الماضي.

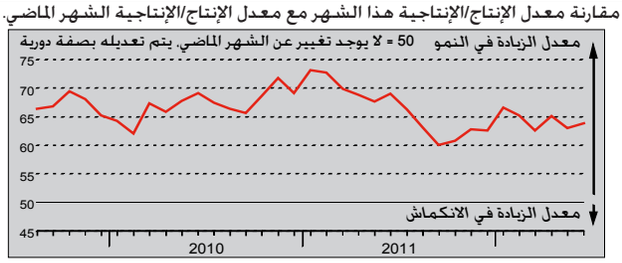

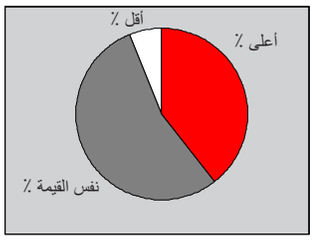

أشارت البيانات الأخيرة إلى وجود زيادة شهرية أخرى في الإنتاج لدى شركات القطاع الخاص السعودي غير العامل بالمجال النفطي في شهر يونيو. جاء معدل النمو أسرع قليلاً مما كان عليه في فترة الدراسة السابقة، رغم أنه لا يزال أضعف من المتوسط المسجل منذ البدء في جمع البيانات في شهر أغسطس 2009. أشارت الأدلة المتواترة إلى أن التحسن العام في أوضاع السوق أدى إلى حدوث الزيادة الأخيرة في النشاط.

مؤشر الطلبات الجديدة

س. يرجى مقارنة مستوى الطلبات الجديدة/العمل الجديد هذا الشهر بالوضع في الشهر الماضي.

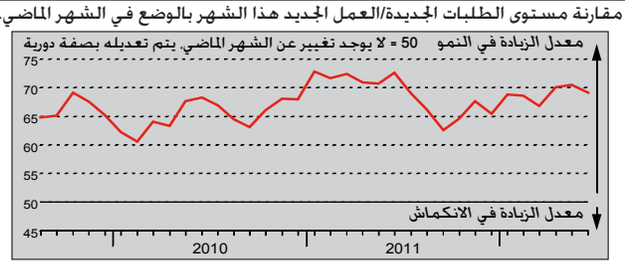

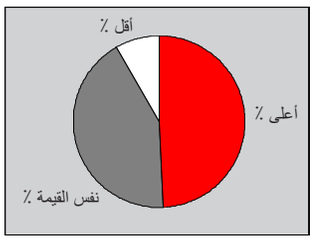

سجل القطاع الخاص السعودي زيادة أخرى في الطلبات الجديدة الواردة في شهر يونيو. حيث كان معدل النمو أبطأ قليلاً مما كان عليه في فترة الدراسة السابقة، رغم أنه لا يزال قويًا وفقًا للمقاييس التاريخية للدراسة. ولاحظ أكثر من 49% من الشركات زيادة الطلبات الجديدة منذ فترة الدراسة السابقة، مقابل حوالي 8% كانوا قد سجلوا تراجعًا. وقد ذكر عدد من الشركات الأثر الإيجابي لأنشطة التسويق على الطلبات الجديدة.

طلبات التصدير الجديدة

س. يرجى مقارنة مستوى طلبات التصدير الجديدة التي تم تلقيها هذا الشهر بالوضع في الشهر الماضي.

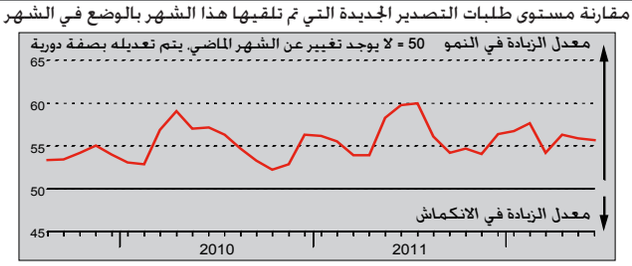

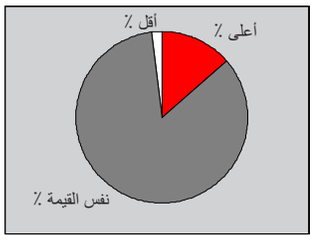

شهدت طلبات التصدير الجديدة المستلمة لدى شركات القطاع الخاص العاملة بالمملكة العربية السعودية زيادة أخرى خلال فترة الدراسة الأخيرة. ورغم ذلك، جاء المؤشر الذي يجري تعديله دوريًا في أدنى مستوى له خلال ثلاثة أشهر، واستمر في إظهار معدل أبطأ لنمو الطلبات الدولية الجديدة عن إجمالي الطلبات الواردة.

مؤشر تراكم الأعمال غير المنجزة

س. يرجى مقارنة مستوى الأعمال المعلقة في شركتك هذا الشهر بالوضع في الشهر الماضي.

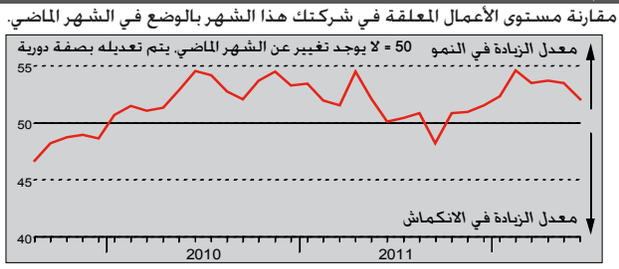

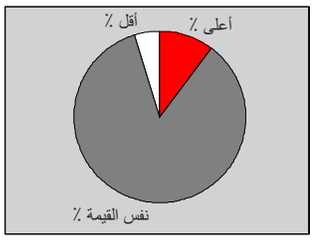

شهد تراكم الأعمال لدى شركات القطاع الخاص السعودي زيادة بمعدل أبطأ في شهر يونيو. وفي الواقع كان معدل التراكم هو أبطأ معدل يتم تسجيله خلال هذا العام حتى الآن كما كان أضعف من متوسط الدراسة العام (51.7 نقطة). حيث تمت الإشارة إلى تسجيل مستويات أعلى من الأعمال المعلقة (التي لم تكتمل بعد)، عزى هذا عادة من قبل المشاركين إلى زيادة مستلزمات الطلب بشكل سريع.

مؤشر مواعيد تسليم الموردين

س. يرجى مقارنة مواعيد تسليم الموردين (مع اعتبار الحجم) هذا الشهر بالوضع في الشهر الماضي.

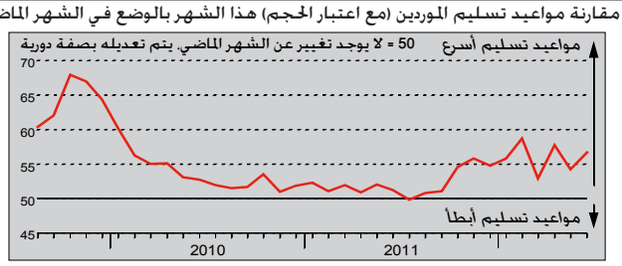

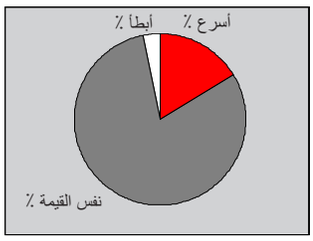

شهد متوسط المهل الزمنية قصرًا للشهر الحادي عشر على التوالي خلال شهر يونيو. علاوة على ذلك، فإن المعدل العام للتحسن في أداء الموردين جاء أقوى مما كان عليه خلال فترة الدراسة السابقة. أشارت الأدلة المتواترة إلى أن المنافسة بين الموردين كان لها أثر إيجابي على أدائهم. كما لاحظ عدد من المشاركين أيضًا تحسنًا نتيجة تغيير شروط الدفع.

All Intellectual Property Rights owned by Markit Economics Limited

مؤشر التوظيف

س. يرجى مقارنة مستوى التوظيف في وحدتك بالوضع في الشهر الماضي.

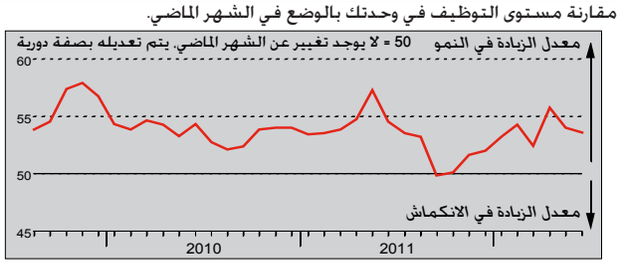

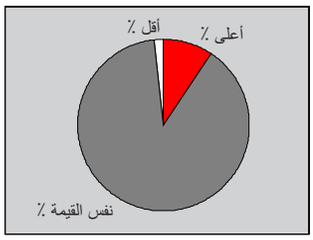

شهد التوظيف في القطاع الخاص السعودي غير العامل بالمجال النفطي زيادة في شهر يونيو، ممدًا بذلك اتجاه النمو الحالي إلى الشهر التاسع. وقد عزت الشركات التي زادت أعداد العاملين لديها هذه الزيادة إلى زيادة أعباء العمل، مع زيادة عدد من الشركات أعداد العاملين تحسبًا لزيادة النشاط خلال الشهور القادمة. ورغم ذلك، فإن إجمالي معدل خلق الوظائف الجديدة كان المعدل الأضعف على مدار ثلاثة أشهر.

مؤشر أسعار الإنتاج

س. يرجى مقارنة متوسط السعر الذي دفعته هذا الشهر بالوضع في الشهر الماضي.

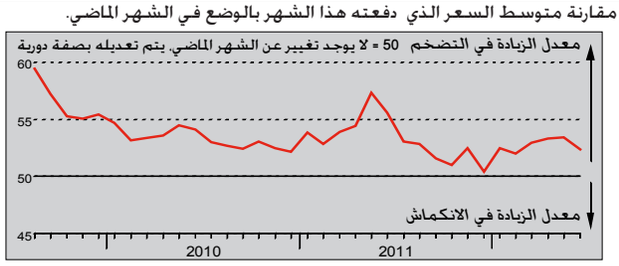

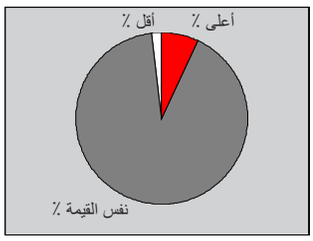

شهدت أسعار المنتجات في كافة قطاعات القطاع الخاص السعودي غير العامل بالمجال النفطي زيادة بمعدل أبطأ في شهر يونيو - هو المعدل الأضعف على مدار أربعة أشهر. علاوة على ذلك، فقد جاء المؤشر الذي يتم تعديله دوريًا أدنى من المتوسط العام للدراسة. وحيث شهدت الأسعار زيادة خلال الشهر، وربط أعضاء اللجنة هذا بكل من قوة الطلب وارتفاع تكاليف مستلزمات الإنتاج.

مؤشر إجمالي أسعار مستلزمات الإنتاج

س. يرجى مقارنة إجمالي متوسط سعر المستلزمات هذا الشهر بالوضع في الشهر الماضي.

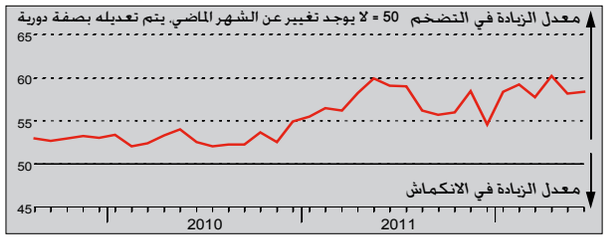

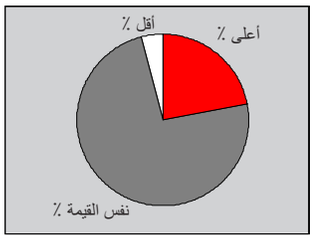

ظل مؤشر أسعار مستلزمات الإنتاج الذي يتم تعديله دوريًا دون تغيير إلى حد كبير منذ فترة الدراسة السابقة. وقد أظهر زيادة أخرى قوية في ضغوط التكاليف التي تواجهها شركات القطاع السعودي غير العاملة بالمجال النفطي. حيث شهد كل من أسعار المشتريات وتكاليف التوظيف زيادة خلال الشهر. وجاءت هي الأولى بمعدل أقوى نسبيًا.

تكاليف مستلزمات الإنتاج: مؤشر أسعار الشراء

س. يرجى مقارنة سعر مشترياتك (مع اعتبار الحجم) هذا الشهر بالوضع في الشهر الماضي.

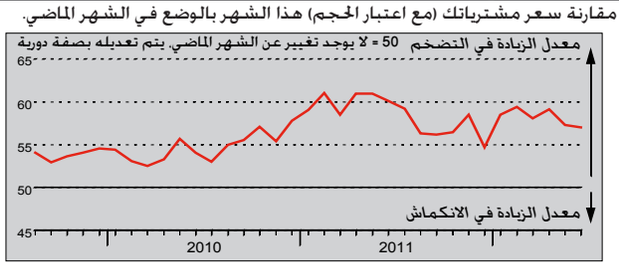

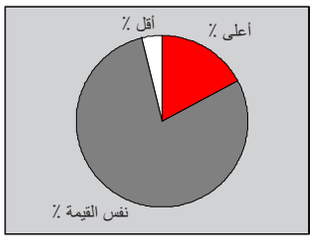

شهدت أسعار الشراء التي تتكبدها شركات القطاع الخاص السعودي غير العاملة بالمجال النفطي زيادة فوق متوسطها خلال شهر يونيو. مع إبلاغ الشركات عن عناصر مثل الإلكترونيات والمواد الغذائية ومجموعة من المواد الخام التي شهدت زيادة في أسعارها. كما سجلت عدد من الشركات زيادة في أسعار الشحن. وقد جاء معدل التضخم الإجمالي، على الرغم من ذلك، المعدل الأضعف منذ شهر ديسمبر الماضي.

تكاليف مستلزمات الإنتاج: مؤشر تكاليف الموظفين

س. يرجى مقارنة متوسط السعر الذي دفعته كرواتب/أجور هذا الشهر بالوضع في الشهر الماضي.

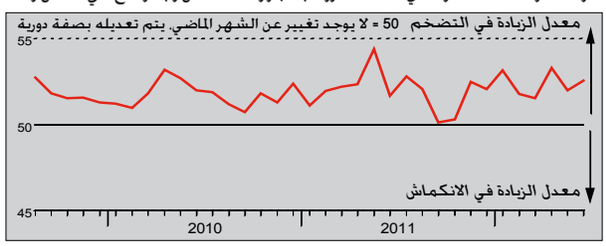

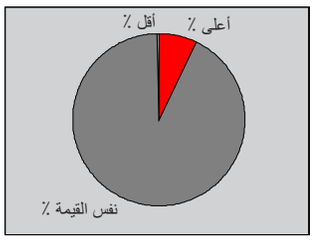

شهدت تكاليف التوظيف زيادة بمعدل أسرع قليلاً خلال شهر يونيو. كما جاء هذا المعدل أقوى من المتوسط المسجل منذ بدء جمع البيانات الذي بدأ منذ ما يقرب من ثلاث سنوات. حيث سجل حوالي 7% من الشركات زيادة في متوسط الأجور/الرواتب، مقارنة بنسبة هامشية فقط سجلت تراجع.

مؤشر عروض الشراء

س. يرجى مقارنة كمية العناصر التي تم شرائها (بالوحدة) هذا الشهر بالوضع في الشهر الماضي.

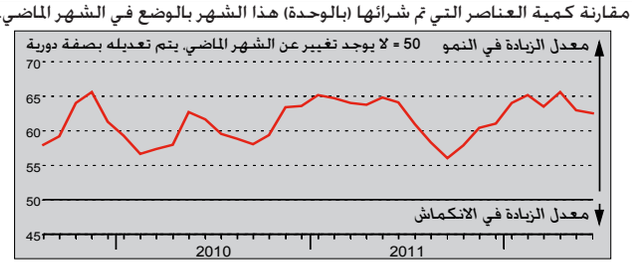

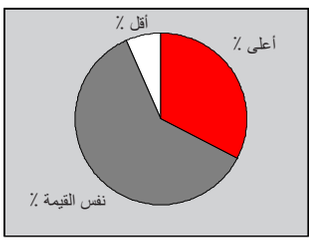

طبقًا للزيادة في كل من مستويات الإنتاج والطلبات الجديدة الواردة، شهد شهر يونيو زيادة في أنشطة الشراء لدى كافة قطاعات القطاع الخاص السعودي غير العامل بالمجال النفطي. حيث كان معدل النمو قويًا كما كان أعلى من المتوسط العام للدراسة، وإن كان أضعف مما كان عليه في كل شهر من الشهور الخمسة السابقة.

مؤشر المخزون من المشتريات

س. يرجى مقارنة مخزون المشتريات (بالوحدة) بالوضع في الشهر الماضي.

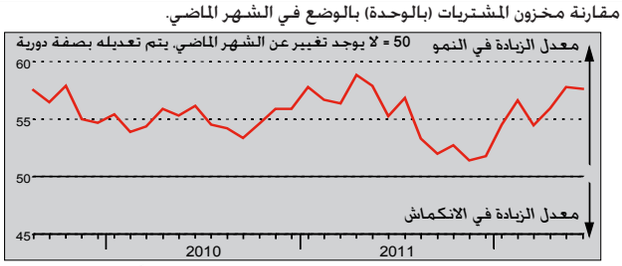

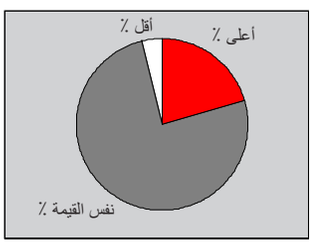

تزايد مخزون المشتريات بمعدل قوي في شهر يونيو. وجاء هذا المعدل أبطأ قليلاً من المعدل المسجل في شهر مايو والذي كان الأقوى على مدار 12 شهر. وقد أشارت أحدث الأدلة المتواترة إلى أن الشركات قد قامت بزيادة مستويات مخزون المشتريات عن عمد نتيجة لزيادة مستويات النشاط فضلاً عن توقعات نمو الطلبات الجديدة الواردة.

مؤشرات PMI™ الدولية

الاقتصاد العام الإماراتي

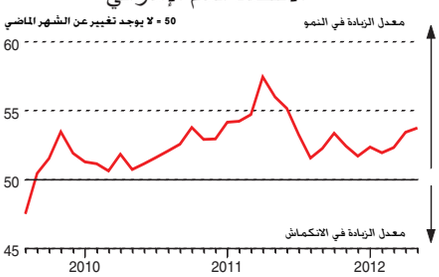

المصدر: Markit.

سجل مؤشر مدراء المشتريات (*PMI™*) لمجموعة HSBC في الإمارات العربية المتحدة 53.8 نقطة في شهر مايو، مشيرًا بذلك إلى زيادة طفيفة عن قراءة شهر أبريل 53.5 نقطة والتي كانت القراءة الأقوى على مدار 11 شهرًا. جاء تحسن أوضاع التشغيل مدفوعًا بزيادة قوية وسريعة في الطلبات الجديدة الواردة. استمر الإنتاج، في الوقت ذاته، في الزيادة، ولكن بوتيرة أقل من المبيعات، مؤديًا إلى مزيد من النمو في الأعمال المتراكمة وزيادات مصاحبة في التوظيف.

المؤشر المركب لمنطقة اليورو

المصدر: Markit.

أظهر مؤشر مؤشر الإنتاج (*PMI®*) المركب لشركة ماركيت في منطقة اليورو بهبوطه من 46.7 نقطة في شهر أبريل إلى 46.0 نقطة في شهر مايو أقوى معدل للتراجع في إنتاج القطاع الصناعي وقطاع الخدمات في منطقة اليورو منذ 2009. وبذلك يكون المؤشر الرئيسي قد سجل هبوطًا عن المستوى المحايد 50.0 نقطة للشهر الرابع على التوالي. وأشارت البيانات إلى تراجع قوي في قطاع الخدمات، إلى جانب تراجع أقوى في قطاع الصناعات.

قطاع الصناعات والخدمات الأمريكي

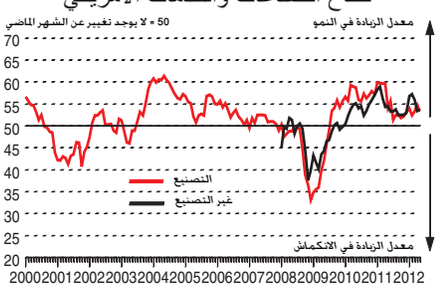

شهد شهر مايو تراجع مؤشر الأداء الاقتصادي (*PMI™*) لمعهد إدارة التوريدات (ISM) الأمريكي للتصنيع من 54.8 نقطة إلى 53.5 نقطة، مع تراجع النمو في كل من الإنتاج والتوظيف لدى القطاع منذ فترة الدراسة السابقة. وجاء مؤشر القطاع غير الصناعي في الوقت ذاته دون تغيير إلى حد كبير، مسجلاً 53.7 نقطة في شهر مايو بعد توقفه عند 53.5 نقطة في شهر أبريل. جاء المؤشر أعلى من المستوى المحايد 50.0 نقطة على مدار تسع وعشرين شهرًا متتالية.

ملاحظات على البيانات وطريقة العرض

يستند مؤشر الأداء الاقتصادي (*PMI™*) إلى البيانات المجمعة من الإجابات الشهرية على الاستبيانات التي يتم إرسالها للمسئولين التنفيذيين في حوالي 400 شركة من شركات القطاع الخاص، والتي تم انتقائها بعناية لتمثل الهيكل الحقيقي لاقتصاد المملكة العربية السعودية، بما في ذلك التصنيع، والخدمات، والإنشاء، والبيع بالتجزئة. اللجنة متطابقة مع مجموعة التصنيف الصناعي القياسي (SIC)، بناء على إسهام الصناعة في إجمالي الناتج المحلي (GDP). تعكس إجابات الاستبيان حجم التغيير، إن وجد، في الشهر الحالي مقارنة بالشهر الماضي بناء على البيانات التي يتم جمعها في منتصف الشهر. يعرض «التقرير» لكل مؤشر من المؤشرات النسبة المئوية التي توضحها كل إجابة، وصافي التغيير بين رقم أعلى/ أفضل التغييرات وأقل/أسوأ الإجابات، ومؤشر «الانتشار». وهذا المؤشر عبارة عن مجموعة من الردود الإيجابية، إضافة إلى أن نصف هذه الإجابات تشير إلى «نفس القيمة».

إن مؤشر مديري المشتريات (*PMI™*) هو مؤشر مركب من خمسة مؤشرات فردية تضم القيم التالية: الطلبات الجديدة - 0.3، الإنتاج - 0.25، التوظيف - 0.2، ومواعيد تسليم الموردين - 0.15، مخزون العناصر التي تم شراؤها - 0.1، مع عكس مؤشر مواعيد التسليم بحيث تتحرك في اتجاه قابل للمقارنة.

تعتبر مؤشرات الانتشار ذات خصائص مؤشرات رئيسية، وهي ملخص قياس مناسب يوضح الاتجاه السائد للتغيير. تشير قراءة المؤشر الأعلى من 50 إلى زيادة شاملة في المتغير، والأقل من 50 إلى الانخفاض. لا تقم ماركيت Markit بتعديل بيانات الدراسة الأساسية بعد النشر الأول، في حين يمكن إعادة النظر في عوامل التعديل الموسمية من حين لآخر وفقاً لما يقتضيه الأمر الذي سيؤثر على سلسلة البيانات التي يتم تعديلها بصفة موسمية.

تحذير

تمتلك Markit Economics Limited حقوق الملكية الفكرية لمؤشر الأداء الاقتصادي (*PMI™*) لشركة SABB HSBC المملكة العربية السعودية. ولا يسمح بأي استخدام غير مصرح به. يتضمن على سبيل المثال لا الحصر، النسخ، أو التوزيع، أو النشر، أو نقل البيانات بأي وسيلة كانت دون موافقة مسبقة من مجموعة Markit. ولا تتحمل مجموعة Markit أي مسئولية، أو التزام حيال المحتوى أو المعلومات («البيانات») الواردة في هذا التقرير، أو أي أخطاء، أو حالات عدم الدقة، أو حالات الحذف، أو تأخير للبيانات، أو عن أي إجراء يتخذ على أساس هذا التقرير. ولا تتحمل مجموعة Markit أي مسئولية في أي حال من الأحوال عن الأحداث الخاصة، أو الأضرار التبعية التي تنتج عن استخدام البيانات الواردة في التقرير. يعتبر *Purchasing Managers' Index™* و*PMI™* علامات تجارية مسجلة باسم Markit Economics Limited، ويقوم HSBC باستخدام العلامات الواردة أعلاه بموجب ترخيص. تعتبر كلمة Markit وشعار Markit علامات تجارية مسجلة باسم Markit Group Limited.

All Intellectual Property Rights owned by Markit Economics Limited