compiled by markit

مؤشر مدراء المشتريات لبنك SABB HSBC لعام 2012

يحظر النشر حتى 08:30 (توقيت الرياض) 4 يونيو 2012

مؤشر PMI™ لبنك ساب SABB HSBC بالمملكة العربية السعودية

أعلى زيادة للطلبات الجديدة في 11 شهرًا تدعم استمرار النمو في مايو

النتائج الأساسية:

- التحسن المستمر في أوضاع السوق أدى إلى زيادة قوية في الأعمال الجديدة
- زيادة كل من الإنتاج والتوظيف، وإن كان بمعدلات أقل
- استمرار ارتفاع ضغوط التكاليف

نشر البنك السعودي البريطاني "ساب" نتائج مؤشر مدراء المشتريات (*PMI™*) الرئيسي للمملكة العربية السعودية SABB HSBC لشهر مايو 2012 - وهو عبارة عن تقرير شهري يصدره البنك ومجموعة HSBC. ويعكس المؤشر الأداء الاقتصادي لشركات ومؤسسات القطاع الخاص السعودي غير النفطي برصد مجموعة من المتغيرات تشمل: الإنتاج، والطلبات الجديدة، وتكاليف مستلزمات الإنتاج، وأسعار المنتجات، وحجم المشتريات، والمخزون، والتوظيف.

ظل الطلب على منتجات وخدمات القطاع الخاص السعودي قويًا خلال شهر مايو، مع زيادة الطلبات الجديدة بأسرع معدل لها على مدار عام تقريبًا. ونتيجة لذلك ارتفعت مستويات التوظيف والإنتاج خلال الشهر، وإن كان ذلك بمعدلات أبطأ قليلاً مما كانت عليه في شهر أبريل. لكن ذلك - ضغوط التكاليف القوية مع تأثير ارتفاع الطلب على المواد وسوق العمل.

استمر اقتصاد القطاع الخاص السعودي غير النفطي في التوسع بوتيرة قوية خلال شهر مايو. وقد ظهر ذلك من خلال تسجيل مؤشر مدراء المشتريات (*PMI™*) 60.4 نقطة، دون تغيير عن قراءة شهر أبريل التي بلغت أعلى مستوى لها في تسعة أشهر وكانت أعلى من المتوسط التاريخي للدراسة.

شهد شهر مايو زيادة الأعمال الجديدة الواردة إلى شركات القطاع الخاص السعودي غير النفطي بمعدل قوي وسريع وهي الأسرع على مدار 11 شهرًا، وأظهرت البيانات أنه رغم استمرار المبيعات الدولية في الزيادة، ظل السوق المحلي المحرك الرئيسي الدافع للنمو.

وبموازاة مع الزيادة في الطلبات الجديدة، قامت شركات القطاع الخاص السعودي غير العاملة بالمجال النفطي بتوسيع مستويات الإنتاج وتعيين أعدادًا إضافية من الموظفين خلال شهر مايو. وفي كلتا الحالتين، بالرغم من ذلك، كان النمو أضعف قليلاً مما كان عليه خلال فترة الدراسة السابقة. وقد أشارت الأدلة المتواترة إلى أن خلق الوظائف الجديدة، في عدد من الحالات، عكس أيضًا توقعات بزيادة أعباء العمل في الشهور المقبلة.

وعلى الرغم من زيادة قدرات التوظيف، شهدت تراكمات الأعمال زيادة للشهر الثامن على التوالي خلال شهر مايو. حيث كان معدل النمو ثابتًا إلى حد كبير منذ شهر أبريل، كما كان أسرع من متوسطه العام على مدار الدراسة.

ظل تضخم الأسعار الذي تواجهه شركات القطاع الخاص السعودي غير النفطي قوياً في شهر مايو، رغم تراجعه قليلاً عن المستوى القياسي المسجل في شهر أبريل، حيث زادت كل من أسعار الشراء وتكاليف التوظيف خلال الشهر، مع تسجيل الأخيرة للمعدل الأسرع مرة أخرى. وقد ورد أن أسعار مستلزمات الإنتاج قد شهدت زيادة بما في ذلك المواد الغذائية والنفط والفولاذ.

مع استمرار قوة الطلب، كانت شركات القطاع الخاص السعودي غير النفطي قادرة على تمرير جانبًا من أعباء التكاليف المرتفعة إلى العملاء. وقد ارتفع تضخم الأسعار ووصل إلى أقوى مستوى له خلال 11 شهرًا.

أخيراً عمدت الشركات إلى زيادة مشترياتها وزيادة المخزون المتراكم من مستلزمات الإنتاج بأسرع معدل خلال عام، مما يعكس التوقعات الخاصة بالنمو على المدى القريب. ورغم ذلك، ضمنت المنافسة بين الموردين استمرار التحسن في الأداء مع قصر المهل الزمنية للتسليم للشهر العاشر على التوالي خلال شهر مايو.

مؤشر مدراء المشتريات لبنك SABB HSBC بالمملكة العربية السعودية (*PMI™*)

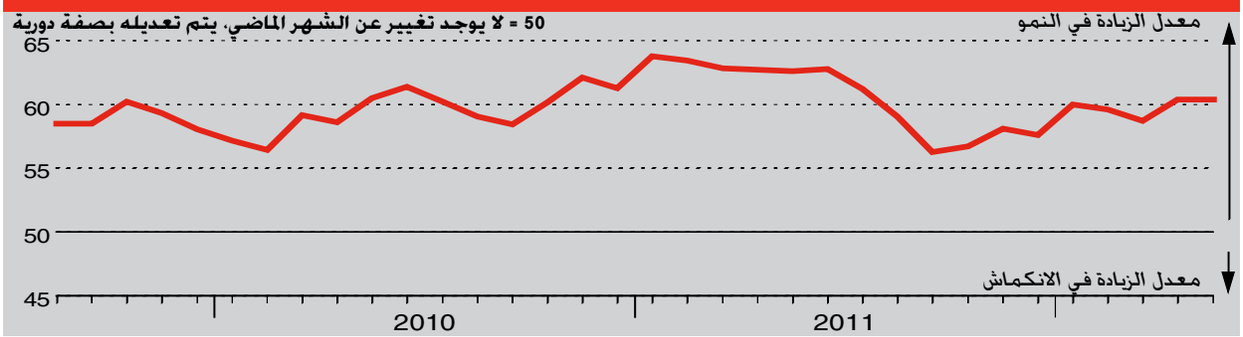

يعتبر مؤشر مدراء المشتريات الرئيسي (*PMI™*) لمجموعة ساب SABB HSBC بالمملكة العربية السعودية مؤشر مركب تم تصميمه ليعطي نظرة عامة على النشاط/ الاقتصاد في القطاع الخاص السعودي غير العامل في النفط. يتم أخذ المؤشرات من المؤشرات الفردية على نطاق واسع والتي تقيس التغيرات في الإنتاج، الطلبات الجديدة، التوظيف، مواعيد تسليم الموردين ومخزون البضائع المشتراة. تشير قراءة مؤشر مدراء المشتريات (*PMI™*) التي تسجل أقل من 50.0 نقطة إلى وجود تراجع عام في الاقتصاد؛ بينما تشير القراءة التي تسجل أعلى من 50.0 نقطة إلى توسع عام. أما القراءة التي تسجل 50.0 نقطة فهي تشير إلى عدم وجود تغيير. كلما زاد الفرق بين القراءة وبين 50.0 نقطة، زاد معدل التغير المسجل من قبل المؤشر. يعتبر *Purchasing Managers' Index™* و*PMI™* علامات تجارية مسجلة باسم Markit Economics Limited، ويقوم HSBC باستخدام العلامات الواردة أعلاه بموجب ترخيص. تعتبر كلمة Markit وشعار Markit علامات تجارية مسجلة باسم Markit Group Limited.

HSBC SABB ساب Local vision, international expertise markit

مؤشر الإنتاج

س. يرجى مقارنة معدل الإنتاج/الإنتاجية هذا الشهر مع معدل الإنتاج/الإنتاجية الشهر الماضي.

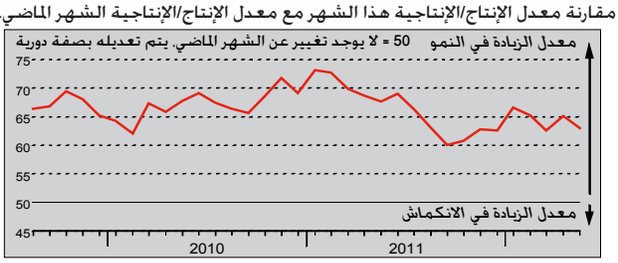

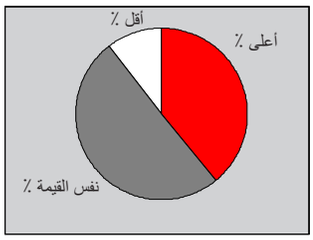

شهد مايو توسعًا دون المتوسط العام في إنتاج شركات القطاع الخاص السعودي غير العاملة بالمجال النفطي، مع تباطؤ النمو بشكل طفيف منذ فترة الدراسة السابقة. ومع ذلك، فإن نسبة المشاركين في الدراسة الذين سجلوا زيادة تعادل أربع أضعاف النسبة التي سجلت تراجعًا. وقد ربطت الأدلة المتواترة الزيادة الأخيرة في الإنتاج بالنمو في الأعمال الجديدة الواردة.

مؤشر الطلبات الجديدة

س. يرجى مقارنة مستوى الطلبات الجديدة/العمل الجديد هذا الشهر بالوضع في الشهر الماضي.

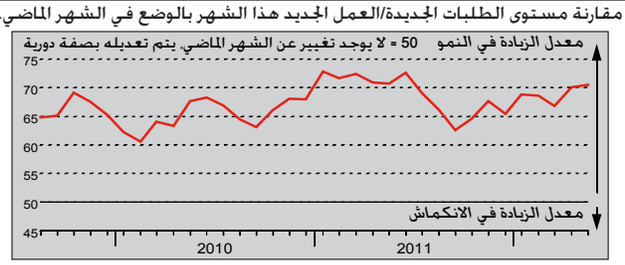

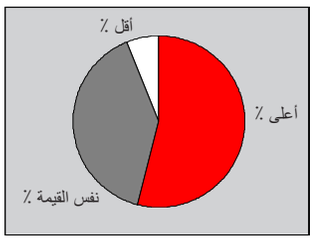

أشارت البيانات الأخيرة إلى زيادة واضحة وقوية في الأعمال الجديدة لدى شركات القطاع الخاص السعودي غير العامل بالنفط. كانت هذه الزيادة هي الزيادة الأقوى على مدار 11 شهر. كما كانت أسرع من المتوسط المسجل على مدار الدراسة. حيث شهدت تدفقات الطلبات الجديدة زيادة منذ شهر أبريل، ربط أعضاء اللجنة هذه الزيادة بشكل عام بالتحسن العام في أوضاع السوق.

طلبات التصدير الجديدة

س. يرجى مقارنة مستوى طلبات التصدير الجديدة التي تم تلقيها هذا الشهر بالوضع في الشهر الماضي.

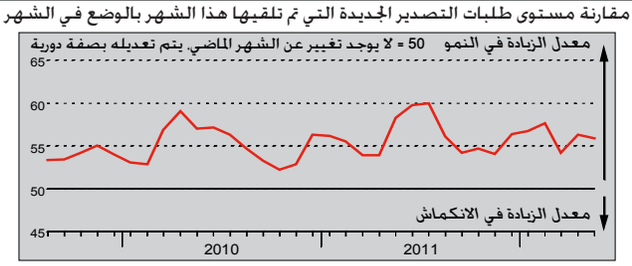

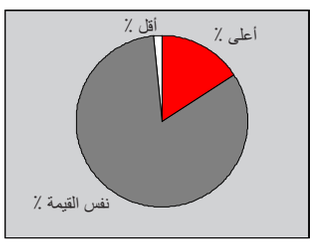

استمر نمو الطلب على بضائع القطاع الخاص السعودي غير العامل بالمجال النفطي في الأسواق الدولية خلال شهر مايو. مع زيادة طلبات التصدير الجديدة خلال الشهر. جاء النمو أضعف قليلاً مما كان عليه في شهر أبريل، رغم أنه لا يزال متماشيًا بدرجة كبيرة مع متوسط سلسلة الدراسة. وقد أشار المشاركون في الدراسة أن الأعمال الجديدة التي تم الفوز بها في البحرين وقطر.

مؤشر تراكم الأعمال غير المنجزة

س. يرجى مقارنة مستوى الأعمال المعلقة في شركتك هذا الشهر بالوضع في الشهر الماضي.

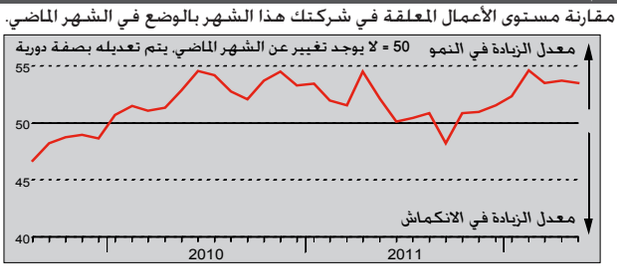

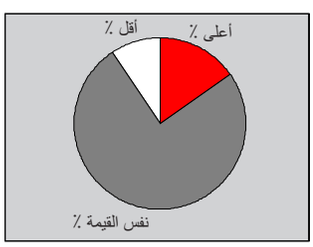

شهد تراكم الأعمال لدى شركات القطاع الخاص السعودي غير العامل بالمجال النفطي زيادة أخرى في شهر مايو. لتصل بذلك فترة التراكم الحالية إلى ثمانية أشهر. شهد المؤشر الذي يتم تعديله دوريًا تغيرًا طفيفًا منذ فترة الدراسة السابقة، وظل أعلى من المتوسط المسجل خلال فترة الدراسة حتى تاريخه. وكانت زيادة مستويات الأعمال المعلقة بشكل عام نتيجة لزيادة تدفقات الطلبات الجديدة، وفقًا لما أوردته الأدلة المتواترة.

مؤشر مواعيد تسليم الموردين

س. يرجى مقارنة مواعيد تسليم الموردين (مع اعتبار الحجم) هذا الشهر بالوضع في الشهر الماضي.

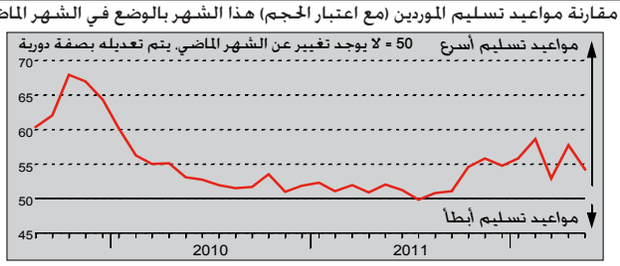

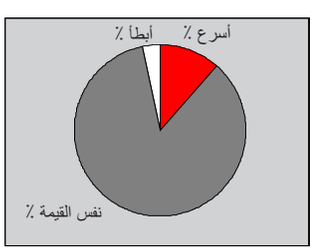

أبلغت الشركات العاملة في القطاع الخاص السعودي غير العامل بالمجال النفطي عن تراجع عام في الوقت المستغرق من قبل الموردين في تسليم مستلزمات الإنتاج في شهر مايو. وقد ربطوا ذلك بشكل كبير بالمنافسة بين الموردين. وقد سجل أكثر من 11% من المشاركين زيادة سرعة مواعيد تسليم الموردين، مقابل 3% فقط سجلوا تراجعًا. وكان معدل التحسن في أداء الموردين، على الرغم من ذلك، أبطأ مما كان عليه في شهر أبريل.

All Intellectual Property Rights owned by Markit Economics Limited

مؤشر التوظيف

س. يرجى مقارنة مستوى التوظيف في وحدتك بالوضع في الشهر الماضي.

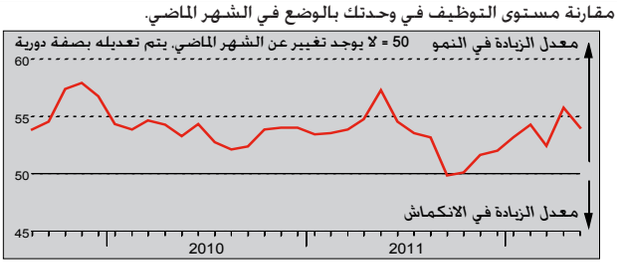

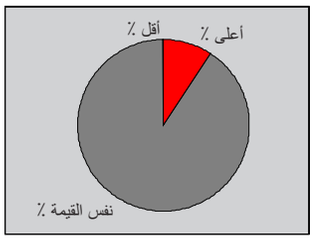

شهد التوظيف لدى شركات القطاع الخاص السعودي غير العامل بالمجال النفطي زيادة للشهر الثامن على التوالي خلال شهر مايو. حيث كان المعدل الإجمالي لخلق الوظائف الجديدة أبطأ مما كان عليه في شهر أبريل. ولكنه لا يزال أسرع من المتوسط المسجل خلال 2012 حتى الآن. كما قامت الشركات بشكل عام بزيادة أعداد العاملين تماشيًا مع أعباء العمل المتزايدة. رغم أنه كانت هناك أيضًا تقارير حول زيادة أعداد الموظفين تحسبًا لاستمرار النمو.

مؤشر أسعار الإنتاج

س. يرجى مقارنة متوسط السعر الذي دفعته هذا الشهر بالوضع في الشهر الماضي.

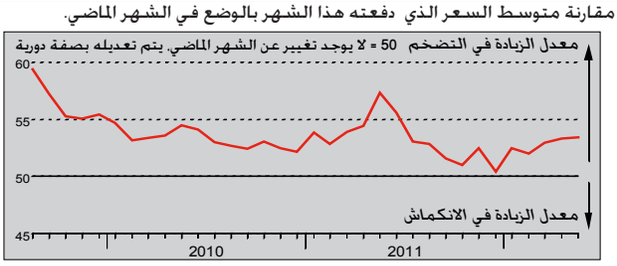

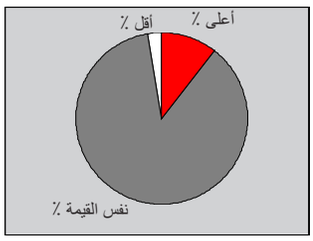

شهدت الأسعار المفروضة من قبل شركات القطاع الخاص السعودي غير العامل بالمجال النفطي زيادة أخرى في شهر مايو. وقد جاء المعدل الإجمالي لتضخم أسعار الإنتاج المعدل الأسرع منذ يونيو الماضي. حيث شهدت الأسعار زيادة منذ شهر أبريل. فقد عزى أعضاء اللجنة هذه الزيادة إلى كل من عوامل زيادة الطلب واستمرارية ضغوط أسعار مستلزمات الإنتاج.

مؤشر إجمالي أسعار مستلزمات الإنتاج

س. يرجى مقارنة إجمالي متوسط سعر المستلزمات هذا الشهر بالوضع في الشهر الماضي.

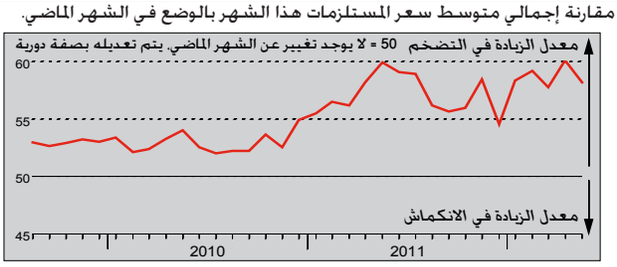

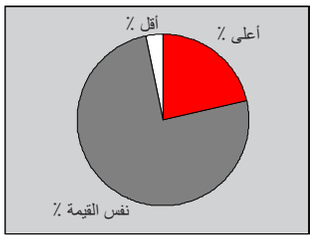

شهدت ضغوط إجمالي أسعار مستلزمات الإنتاج التي تواجهها شركات القطاع الخاص السعودي غير العامل بالمجال النفطي زيادة في شهر مايو. حيث ظل تضخم إجمالي أسعار مستلزمات الإنتاج أعلى من متوسطه. رغم أنه جاء أضعف قليلًا من المعدل القياسي المسجل في شهر أبريل. كما هو الحال على مدار تاريخ الدراسة. كان ارتفاع تكاليف المواد الخام هو المحرك الرئيسي لتضخم التكاليف.

تكاليف مستلزمات الإنتاج: مؤشر أسعار الشراء

س. يرجى مقارنة سعر مشترياتك (مع اعتبار الحجم) هذا الشهر بالوضع في الشهر الماضي.

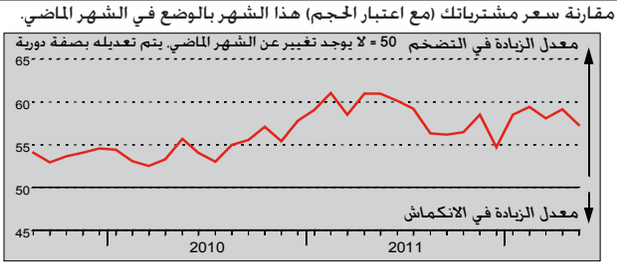

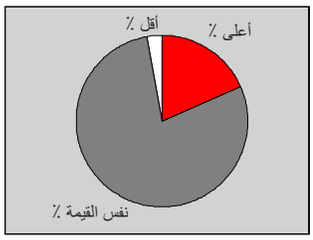

أشارت بيانات شهر مايو إلى زيادة أخرى في أسعار الشراء التي تواجهها شركات القطاع الخاص السعودي غير العامل بالمجال النفطي. رغم تراجع معدل التضخم منذ شهر أبريل إلى أضعف معدل له هذا العام حتى الآن. وكان خلف الزيادة الأخيرة في متوسط أسعار الشراء زيادة في تكاليف السلع الغذائية والنفط والمنتجات ذات الصلة بالنفط. وفقًا لما أورده أعضاء اللجنة.

تكاليف مستلزمات الإنتاج: مؤشر تكاليف الموظفين

س. يرجى مقارنة متوسط السعر الذي دفعته كرواتب/أجور هذا الشهر بالوضع في الشهر الماضي.

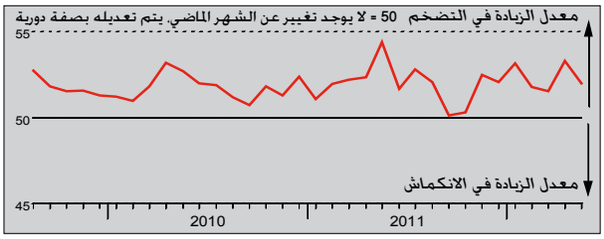

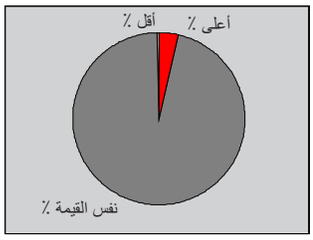

ارتفعت تكاليف التوظيف بمعدل أبطأ في شهر مايو. محافظةً بذلك على الاتجاه العام لأسعار الشراء. ومع ذلك. فقد ظل المؤشر الذي يتم تعديله دوريًا بشكل كبير متماشيًا مع المتوسط التاريخي لسلسلة الدراسة. وقد ربطت الشركات التي قامت بزيادة الرواتب هذه الزيادة بزيادة مستويات العمل والزيادة المقابلة في الأرباح.

مؤشر عروض الشراء

س. يرجى مقارنة كمية العناصر التي تم شرائها (بالوحدة) هذا الشهر بالوضع في الشهر الماضي.

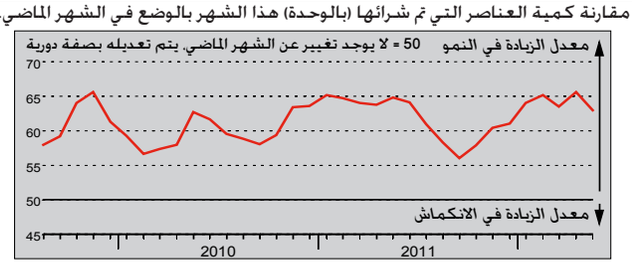

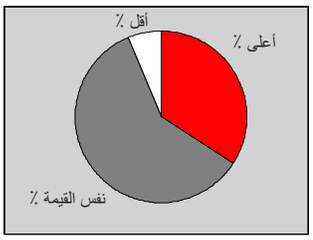

شهدت أنشطة الشراء لدى القطاع الخاص السعودي غير العامل بالمجال النفطي مزيدًا من التوسع خلال شهر مايو، مما يعكس الزيادات في مجهودات ومتطلبات الإنتاج الحالية لعمل مخزون من البضائع المشتراة. ومع هذا، فإن معدل النمو قد تراجع منذ ارتفاعه في شهر أبريل ليصل إلى أبطأ مستوى له منذ ديسمبر الماضي.

مؤشر المخزون من المشتريات

س. يرجى مقارنة مخزون المشتريات (بالوحدة) بالوضع في الشهر الماضي.

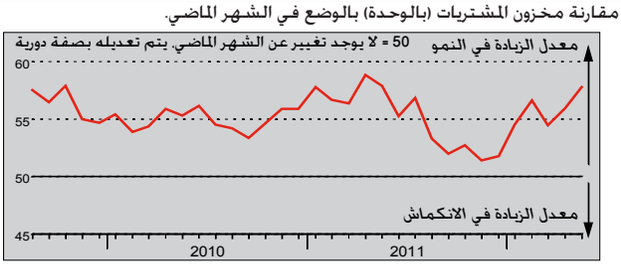

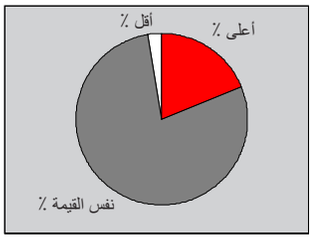

شهد مخزون مستلزمات الإنتاج لدى شركات القطاع الخاص السعودي تراكمًا بمعدل متسارع خلال شهر مايو. كما أنه كان الأسرع على مدار 12 شهر. أبلغ قرابة 19% من المشاركين عن تخزين كميات أكبر من مستلزمات الإنتاج مقارنة بالشهر الماضي. وربطت هذا بالتحسن المستمر في أوضاع العمل وتوقعات زيادة أعباء العمل في الشهور المقبلة.

مؤشرات PMI™ الدولية

الاقتصاد العام الإماراتي

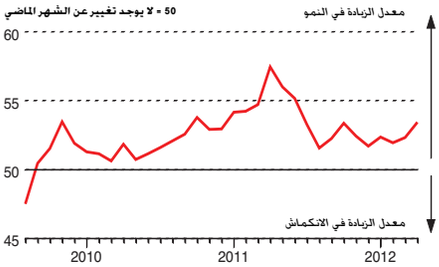

المصدر: Markit.

بصعود مؤشر مدراء المشتريات (*PMI™*) لمجموعة HSBC في الإمارات العربية المتحدة إلى 53.5 نقطة في شهر أبريل، من 52.3 نقطة في شهر مارس، يكون قد وصل إلى أعلى قراءة له في عشرة أشهر. وتشير القراءة الأخيرة إلى التعافي الاقتصادي القوي الذي تشهده شركات القطاع الخاص الإماراتي غير العاملة في مجال النفط. حيث تم تسجيل زيادات قوية في الإنتاج وإجمالي الأعمال الجديدة وأنشطة الشراء والتوظيف مما يشير إلى تحسن في أوضاع العمل.

المؤشر المركب لمنطقة اليورو

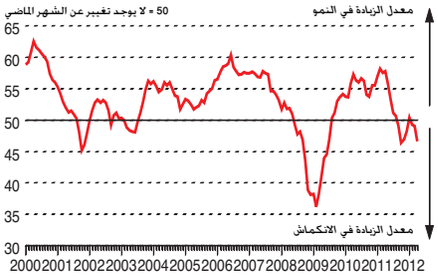

المصدر: Markit.

نظراً لانخفاضة من 49.1 في مارس إلى 46.7 في أبريل، أظهر مؤشر مدراء المشتريات (*PMI®*) المركب لمنطقة اليورو المعدل الأسرع للتراجع منذ شهر أكتوبر الماضي كما يعد واحدًا من أقوى معدلات التراجع منذ منتصف عام 2009. وقد تم تسجيل تراجعات في الإنتاج في كل من قطاع الصناعات وقطاع الخدمات، حيث تسارعت معدلات التراجع في كلتا الحالتين. حيث شهد كلا القطاعين تراجعات قوية في الأعمال الجديدة.

قطاع الصناعات والخدمات الأمريكي

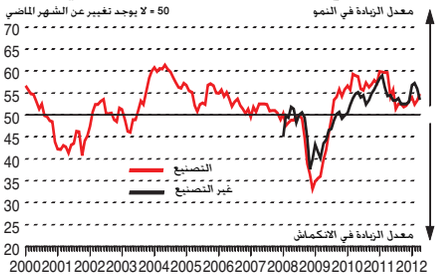

شهد مؤشر مدراء المشتريات (*PMI™*) لمعهد إدارة التوريدات الأمريكي ISM للتصنيع تحسنًا للشهر الثاني على التوالي في شهر أبريل، حيث وصل إلى مستوى 54.8 نقطة من 53.4 نقطة في شهر مارس. وبذلك يكون قد تم تسجيل نمو للشهر الثالث والثلاثون على التوالي. في الوقت ذاته، ظل المؤشر غير الصناعي أعلى من المستوى المحايد 50.0 نقطة في شهر أبريل، ولكنه انخفض إلى أدنى مستوى له في أربعة أشهر مسجلاً 53.5 نقطة، منخفضًا عن قراءة شهر مارس التي كانت 56.0 نقطة.

ملاحظات على البيانات وطريقة العرض

يستند مؤشر الأداء الاقتصادي (*PMI™*) إلى البيانات المجمعة من الإجابات الشهرية على الاستبيانات التي يتم إرسالها للمسئولين التنفيذيين في حوالي 400 شركة من شركات القطاع الخاص، والتي تم انتقائها بعناية لتمثل الهيكل الحقيقي لاقتصاد المملكة العربية السعودية، بما في ذلك التصنيع، والخدمات، والإنشاء، والبيع بالتجزئة. اللجنة متطابقة مع مجموعة التصنيف الصناعي القياسي (SIC)، بناء على إسهام الصناعة في إجمالي الناتج المحلي (GDP). تعكس إجابات الاستبيان حجم التغيير، إن وجد، في الشهر الحالي مقارنة بالشهر الماضي بناء على البيانات التي يتم جمعها في منتصف الشهر. يعرض «التقرير» لكل مؤشر من المؤشرات النسبة المئوية التي توضحها كل إجابة، وصافي التغيير بين رقم أعلى/ أفضل التغييرات وأقل/أسوأ الإجابات، ومؤشر «الانتشار». وهذا المؤشر عبارة عن مجموعة من الردود الإيجابية، إضافة إلى أن نصف هذه الإجابات تشير إلى «نفس القيمة».

إن مؤشر مديري المشتريات (*PMI™*) هو مؤشر مركب من خمسة مؤشرات فردية تضم القيم التالية: الطلبات الجديدة - 0.3، الإنتاج - 0.25، التوظيف - 0.2، ومواعيد تسليم الموردين - 0.15، مخزون العناصر التي تم شراؤها - 0.1، مع عكس مؤشر مواعيد التسليم بحيث تتحرك في اتجاه قابل للمقارنة.

تعتبر مؤشرات الانتشار ذات خصائص مؤشرات رئيسية، وهي ملخص قياس مناسب يوضح الاتجاه السائد للتغيير. تشير قراءة المؤشر الأعلى من 50 إلى زيادة شاملة في المتغير، والأقل من 50 إلى الانخفاض. لا تقم ماركيت Markit بتعديل بيانات الدراسة الأساسية بعد النشر الأول، في حين يمكن إعادة النظر في عوامل التعديل الموسمية من حين لآخر وفقاً لما يقتضيه الأمر الذي سيؤثر على سلسلة البيانات التي يتم تعديلها بصفة موسمية.

تحذير

تمتلك Markit Economics Limited حقوق الملكية الفكرية لمؤشر الأداء الاقتصادي (*PMI™*) لشركة SABB HSBC المملكة العربية السعودية. ولا يسمح بأي استخدام غير مصرح به. يتضمن على سبيل المثال لا الحصر، النسخ، أو التوزيع، أو النشر، أو نقل البيانات بأي وسيلة كانت دون موافقة مسبقة من مجموعة Markit. ولا تتحمل مجموعة Markit أي مسئولية، أو التزام حيال المحتوى أو المعلومات («البيانات») الواردة في هذا التقرير، أو أي أخطاء، أو حالات عدم الدقة، أو حالات الحذف، أو تأخير للبيانات، أو عن أي إجراء يتخذ على أساس هذا التقرير. ولا تتحمل مجموعة Markit أي مسئولية في أي حال من الأحوال عن الأحداث الخاصة، أو الأضرار التبعية التي تنتج عن استخدام البيانات الواردة في التقرير. يعتبر *Purchasing Managers' Index™* و*PMI™* علامات تجارية مسجلة باسم Markit Economics Limited، ويقوم HSBC باستخدام العلامات الواردة أعلاه بموجب ترخيص. تعتبر كلمة Markit وشعار Markit علامات تجارية مسجلة باسم Markit Group Limited.

All Intellectual Property Rights owned by Markit Economics Limited