compiled by markit

مؤشر مدراء المشتريات لبنك SABB HSBC لعام 2012

يحظر النشر حتى 08:30 (توقيت الرياض) 3 أبريل 2012

مؤشر PMI™ لبنك ساب SABB HSBC بالمملكة العربية السعودية

استمرارتحسن أوضاع العمل رغم انخفاض المؤشر لأدنى مستوى في ثلاثة أشهر

النتائج الأساسية:

- هبوط مؤشر مدراء المشتريات (*PMI™*) للشهر الثاني على التوالي
- تواصل نمو الإنتاج والطلبات الجديدة بمعدلات قوية
- تضخم أسعار مستلزمات الإنتاج يتراجع لأضعف معدل له في 2012

نشر البنك السعودي البريطاني «ساب» نتائج مؤشر مدراء المشتريات (*PMI™*) الرئيسي للملكة العربية السعودية SABB HSBC لشهر مارس 2012 – وهو عبارة عن تقرير شهري يصدره البنك ومجموعة HSBC. ويعكس المؤشر الأداء الاقتصادي لشركات ومؤسسات لقطاع الخاص السعودي غير النفطي عبر رصد مجموعة من المتغيرات تشمل: الإنتاج، والطلبات الجديدة، وتكاليف مستلزمات الإنتاج، وأسعار المنتجات، وحجم المشتريات، والمخزون، والتوظيف.

خلال شهر مارس واصلت شركات القطاع الخاص السعودي غير النفطي الاستفادة من تحسن أوضاع العمل، وعززت قوة الطلب بزيادة مستويات الطلبات الجديدة وأدى ذلك إلى زيادة أخرى في حجم الإنتاج. وبين القائمون على دراسة المؤشر أن إجراءات تحفيز الموازنة قد عززت، في جانب منها، الطلب المحلي في حين كان لارتفاع أسعار النفط التأثير الأكبر في زيادة الإنفاق في كافة دول مجلس التعاون الخليجي.

وقد تراجع المؤشر الرئيسي لمؤشر مدراء المشتريات (*PMI™*) من 59.6 نقطة في شهر فبراير إلى 58.7 نقطة في شهر مارس، إلا أن القراءة الأخيرة جاءت منسجمة مع التحسن القوي في أوضاع التشغيل في كافة مجالات القطاع الخاص السعودي غير النفطي.

وكانت الأوضاع الاقتصادية المواتية في كافة منطقة مجلس التعاون الخليجي سببًا رئيسيًا لزيادة قوة الطلب في شهر مارس، وذلك وفقاً لما أورده القائمون على الدراسة. إذ ارتفع إجمالي الأعمال الجديدة الواردة بوتيرة حادة، رغم التباطؤ الأشد الذي شهدته في الأشهر الثلاث. فكان الطلب الخارجي قوي لكن الآراء الواردة أشارت إلى تفاوت بين نمو طلبات التصدير الجديدة من العملاء من منطقة الشرق الأوسط وتراجع الإنفاق من قبل العملاء الأوروبيين.

وقد أدت زيادة مستويات الأعمال الجديدة إلى الضغط على القدرة الإنتاجية خلال شهر مارس، ورغم الزيادة الجديدة التي شهدها التوظيف، فقد شهد تراكم الأعمال ارتفاعاً بوتيرة قوية حيث أشارت التقارير إلى قيام عدد من الشركات بتأجيل إنتاجها استعداداً لأعمال جديدة.

خلال الشهر أيضاً، بينت التدفقات الجارية الجديدة والتوقعات بزيادة تحسن الطلب أن شركات القطاع الخاص السعودي غير النفطي قد زادت مشترياتها بمعدل قوي مما رفع من معدلات مخزون مستلزمات الإنتاج.

ورغم ارتفاع الطلب على مستلزمات الإنتاج، استمرت المهل الزمنية التي يستغرقها الموردون في التسليم في التناقص على مدار الشهر. وعلى الرغم من ذلك، فإن معدل التحسن في أداء الموردين كان الأضعف على مدار ستة أشهر. وقد أشار أعضاء الدراسة إلى أن كفاءة الخدمة والمنافسة بين الموردين من الأسباب الرئيسية لزيادة سرعة التسليم.

تراجع ارتفاع معدل أسعار مستلزمات الإنتاج لدى شركات القطاع الخاص السعودي غير العاملة بالمجال النفطي خلال شهر مارس، حيث سجل هبوطًا واضحًا عن شهر فبراير حيث كان قد سجل أعلى الارتفاع له على مدار تسعة أشهر. واستمرت أسعار الشراء المرتفعة في توفير قوة الدفع الرئيسية لارتفاع أسعار مستلزمات الإنتاج. فقد ارتفعت أسعار الشراء نتيجة لارتفاع أسعار الوقود، والمواد الخام والمواد الغذائية على مدار الشهر. في الوقت نفسه، ارتفعت تكاليف التوظيف بوتيرة أبطأ خلال فترة الدراسة.

ورفعت شركات القطاع الخاص السعودي غير النفطي بزيادة أسعار منتجاتها في شهر مارس لتسجل أسعار المنتجات أعلى ارتفاع لها خلال ثمانية أشهروبينت التقارير أن الشركات حملت منتجاتها أعباء التكاليف المتزايدة في ظل أوضاع الطلب المواتية.

مؤشر مدراء المشتريات لبنك SABB HSBC بالمملكة العربية السعودية (*PMI™*)

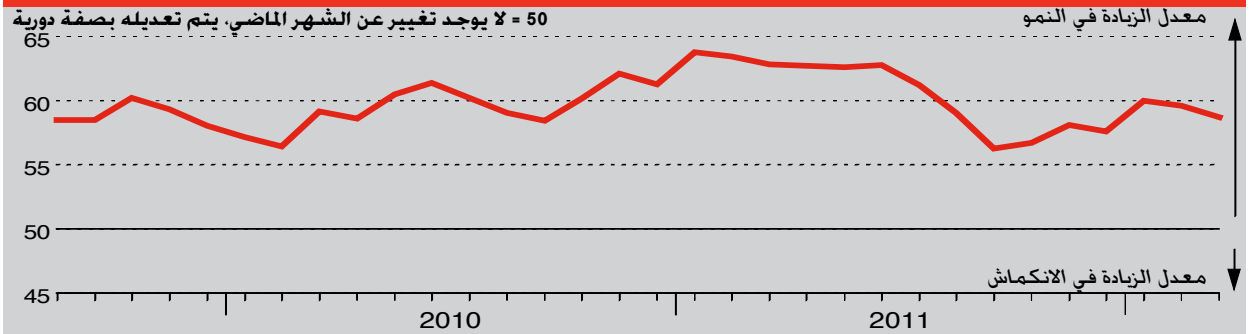

يعتبر مؤشر مدراء المشتريات الرئيسي (*PMI™*) لمجموعة ساب SABB HSBC بالمملكة العربية السعودية مؤشر مركب تم تصميمه ليعطي نظرة عامة على النشاط/ الاقتصاد في القطاع الخاص السعودي غير العامل في النفط. يتم أخذ المؤشرات من المؤشرات الفردية على نطاق واسع والتي تقيس التغيرات في الإنتاج، الطلبات الجديدة، التوظيف، مواعيد تسليم الموردين ومخزون البضائع المشتراة. تشير قراءة مؤشر مدراء المشتريات (*PMI™*) التي تسجل أقل من 50.0 نقطة إلى وجود تراجع عام في الاقتصاد؛ بينما تشير القراءة التي تسجل أعلى من 50.0 نقطة إلى توسع عام. أما القراءة التي تسجل 50.0 نقطة فهي تشير إلى عدم وجود تغيير. كلما زاد الفرق بين القراءة وبين 50.0 نقطة، زاد معدل التغير المسجل من قبل المؤشر. يعتبر *Purchasing Managers' Index™* و*PMI™* علامات تجارية مسجلة باسم Markit Economics Limited، ويقوم HSBC باستخدام العلامات الواردة أعلاه بموجب ترخيص. تعتبر كلمة Markit وشعار Markit علامات تجارية مسجلة باسم Markit Group Limited.

HSBC SABB ساب Local vision, international expertise markit

مؤشر الإنتاج

س. يرجى مقارنة معدل الإنتاج/الإنتاجية هذا الشهر مع معدل الإنتاج/الإنتاجية الشهر الماضي.

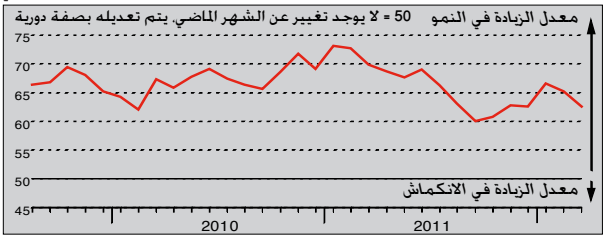

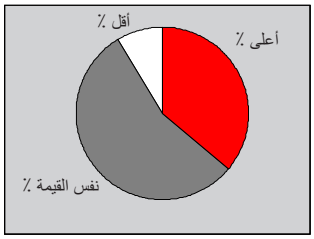

ظل نمو الإنتاج لدى شركات القطاع الخاص السعودي غير العامل بمجال النفط قويًا خلال شهر مارس، رغم التراجع عن الرقم القياسي لسبعة أشهر وهو المعدل المسجل خلال شهر يناير. ظلت مستويات النشاط مدعومة بالزيادة التي شهدتها الأعمال الجديدة حيث ظلت أوضاع العمل مواتية. سجل حوالي 36% من أعضاء اللجنة توسعًا خلال الشهر، في حين ذكر عدد منهم أن هذا جاء في جانب منه نتيجةً لأثر زيادة الإنفاق العام.

مؤشر الطلبات الجديدة

س. يرجى مقارنة مستوى الطلبات الجديدة/العمل الجديد هذا الشهر بالوضع في الشهر الماضي.

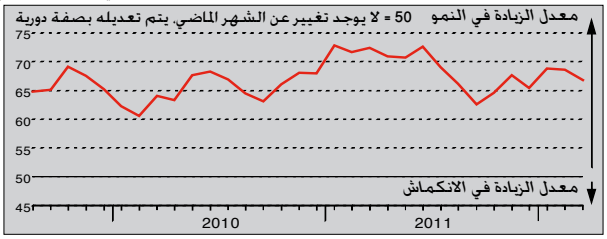

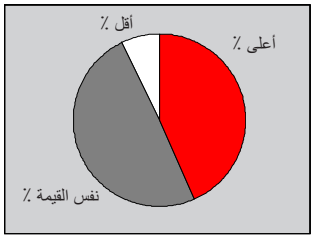

شهد مؤشر الطلبات الجديدة الذي يتم تعديله دوريًا هبوطًا طفيفًا في شهر مارس، إلا إنه أظهر زيادة أخرى قوية في الأعمال الجديدة المستلمة لدى شركات القطاع الخاص السعودي غير العاملة بمجال النفط. ومع ذلك فإن معدل التوسع هو المعدل الأدنى المسجل حتى الآن خلال هذا العام. وقد ذكرت الشركات بشكل عام أن الطلب في منطقة الشرق الأوسط كان قويًا، حيث كان لارتفاع أسعار البترول أثر إيجابي على الإنفاق في كافة جوانب الاقتصاد.

طلبات التصدير الجديدة

س. يرجى مقارنة مستوى طلبات التصدير الجديدة التي تم تلقيها هذا الشهر بالوضع في الشهر الماضي.

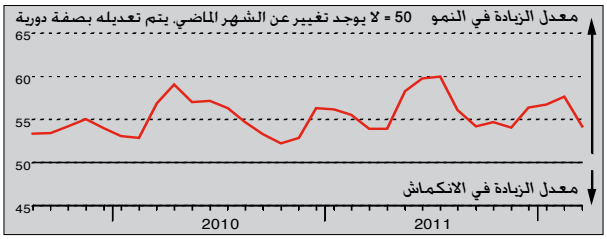

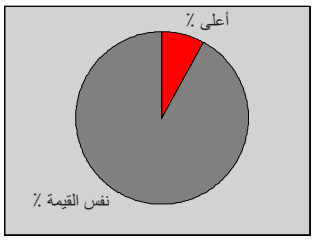

أظهرت بيانات شهر مارس إلى وجود تراجع في نمو طلبات التصدير الجديدة لدى شركات القطاع الخاص السعودي غير العاملة بمجال النفط. علاوة على ذلك، فإن معدل الزيادة كان الأضعف على مدار أربعة أشهر. وقد ذكرت الشركات التي سجلت زيادة في الأعمال الجديدة بشكل أساسي أن أوضاع العمل العالمية قد شهدت تحسنًا. في حين ذكر البعض أنهم لاحظوا فوائد الاستراتيجيات المستهدفة للسوق.

مؤشر تراكم الأعمال غير المنجزة

س. يرجى مقارنة مستوى الأعمال المعلقة في شركتك هذا الشهر بالوضع في الشهر الماضي.

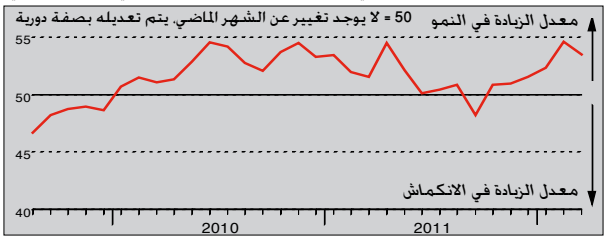

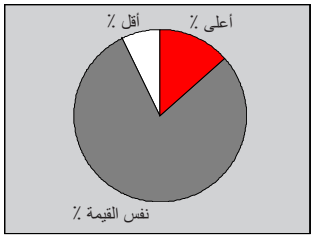

شهد تراكم الأعمال لدى شركات القطاع الخاص السعودي غير العاملة في مجال النفط زيادة بوتيرة قوية في نهاية الربع المالي الأول، مما أدى إلى وصول الاتجاه الحالي لتراكم الأعمال إلى الشهر السادس. وكان السبب الرئيسي لزيادة حجم الأعمال غير المنجزة هو زيادة الطلبات الجديدة. ولكن ذكرت بعض الشركات أيضًا أنهم قاموا بتأجيل الإنتاج نتيجة للتجهيز لمشروعات جديدة.

مؤشر مواعيد تسليم الموردين

س. يرجى مقارنة مواعيد تسليم الموردين (مع اعتبار الحجم) هذا الشهر بالوضع في الشهر الماضي.

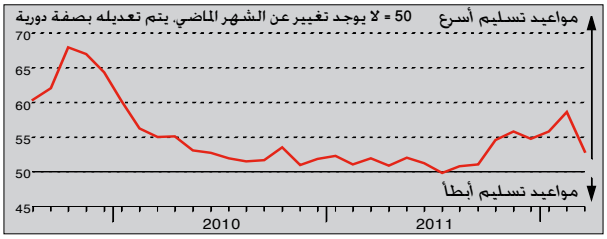

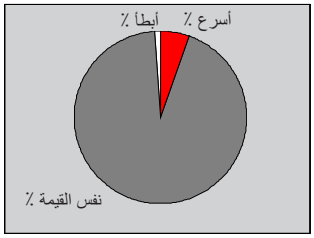

سجلت شركات القطاع الخاص السعودي غير العاملة في مجال النفط قصرًا في المهل الزمنية المستغرقة في تسليم مستلزمات الإنتاج خلال شهر مارس. وقد ربط أعضاء اللجنة التحسن الأخير الذي شهده أداء الموردين بكفاءة الخدمة وقوة المنافسة بين الموردين. وعلى الرغم من ذلك، فإن قصر المهل الزمنية جاء أقل بقليل مما كان عليه في شهر فبراير، الذي شهد التحسن الأسرع على مدار 25 شهرًا.

All Intellectual Property Rights owned by Markit Economics Limited

مؤشر التوظيف

س. يرجى مقارنة مستوى التوظيف في وحدتك بالوضع في الشهر الماضي.

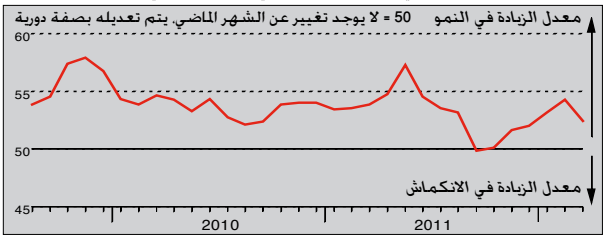

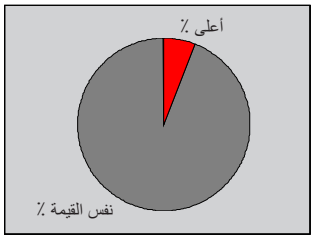

شهد نمو التوظيف لدى شركات القطاع الخاص السعودي غير العاملة في مجال النفط تراجعًا طفيفًا خلال شهر مارس. وقد سجل ما يقرب من 6% من المشاركين في الدراسة زيادة في التوظيف في شركاتهم، مقارنة بنسبة 1% فقط سجلت تراجعًا في أعداد الموظفين لديها. وطبقًا للمشاركين، فإن القرارات الخاصة بزيادة الموظفين اعتمدت على زيادة متطلبات الأعمال الحالية والمتوقعة.

مؤشر أسعار الإنتاج

س. يرجى مقارنة متوسط السعر الذي دفعته هذا الشهر بالوضع في الشهر الماضي.

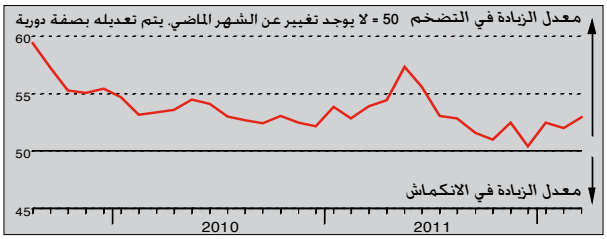

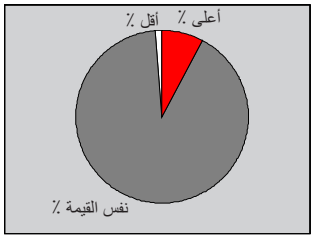

وقامت شركات القطاع الخاص السعودي غير العاملة بالمجال النفطي بزيادة أسعار منتجاتها في شهر مارس. وأشارت التقارير إلى أن هذه الزيادة جاءت أساسًا لتمرير جانب من أعباء التكاليف المتزايدة إلى العملاء. وأظهرت البيانات أن تضخم أسعار المنتجات جاء قويًا كما جاء الأقوى على مدار ثمانية أشهر. لاحظ عدد من المشاركين في الدراسة أن قوة الطلب قد دعمت هوامش التشغيل لديهم في مارس.

مؤشر إجمالي أسعار مستلزمات الإنتاج

س. يرجى مقارنة إجمالي متوسط سعر المستلزمات هذا الشهر بالوضع في الشهر الماضي.

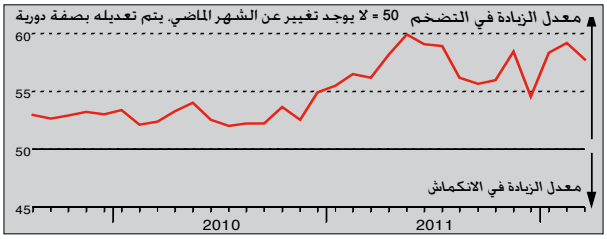

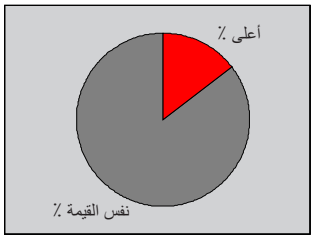

وشهد تضخم إجمالي أسعار مستلزمات الإنتاج لدى شركات القطاع الخاص السعودي غير العاملة بالمجال النفطي تحررًا خلال شهر مارس، حيث سجل هبوطًا واضحًا عن شهر فبراير حيث كان قد سجل أعلى ارتفاع له على مدار تسعة أشهر. استمرت أسعار الشراء المرتفعة في توفير قوة الدفع الرئيسية لتضخم أسعار مستلزمات الإنتاج. في المقابل، فقد ارتفعت تكاليف التوظيف ارتفاعًا معتدلاً فقط خلال فترة الدراسة.

تكاليف مستلزمات الإنتاج: مؤشر أسعار الشراء

س. يرجى مقارنة سعر مشترياتك (مع اعتبار الحجم) هذا الشهر بالوضع في الشهر الماضي.

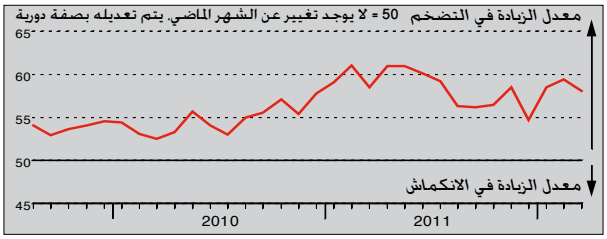

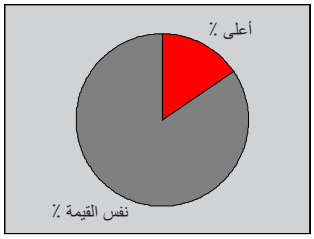

استمرت زيادة أسعار الشراء بشكل قوي لدى شركات القطاع الخاص السعودي غير العاملة في مجال النفط خلال فترة الدراسة الأخيرة. ورغم أن معدل التضخم قد شهد تحررًا منذ شهر فبراير، ظل أعلى من متوسط الدراسة العام. أشارت الشركات إلى ارتفاع أسعار المواد الخام والوقود على أنها العوامل الرئيسية للتضخم، مع الإشارة على وجه الخصوص إلى ارتفاع أسعار النفط والمعادن والمواد الغذائية.

تكاليف مستلزمات الإنتاج: مؤشر تكاليف الموظفين

س. يرجى مقارنة متوسط السعر الذي دفعته كرواتب/أجور هذا الشهر بالوضع في الشهر الماضي.

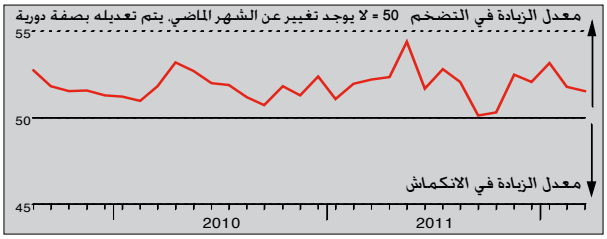

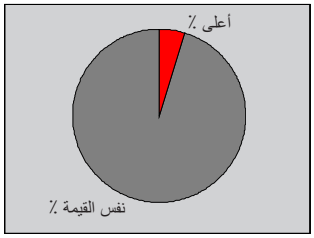

قامت شركات القطاع الخاص السعودي غير العاملة بمجال النفط بزيادة أجور ورواتب العاملين لديها خلال شهر مارس. وعلى الرغم من ذلك فقد تراجع تضخم تكاليف الإنتاج ووصل إلى وتيرة هامشية فقط. كما كانت الزيادة الأخيرة هي الزيادة الأضعف منذ شهر أكتوبر، ولكنها مع ذلك أدت إلى تمديد اتجاه زيادة تكاليف الرواتب الممتد على مدار الدراسة.

مؤشر عروض الشراء

س. يرجى مقارنة كمية العناصر التي تم شرائها (بالوحدة) هذا الشهر بالوضع في الشهر الماضي.

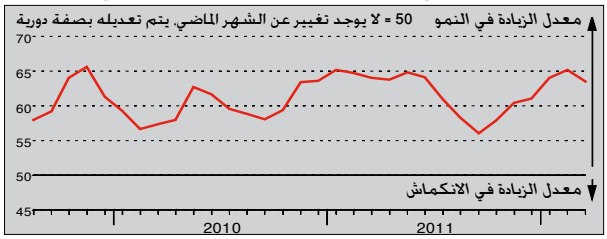

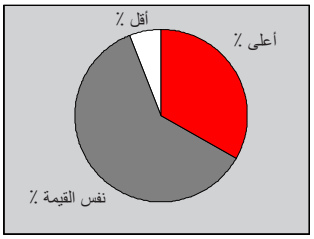

قامت شركات القطاع الخاص السعودي غير العاملة بمجال النفط بزيادة حجم المشتريات من مستلزمات الإنتاج خلال شهر مارس، مما يعكس مزيدًا من النمو في حجم الأعمال الجديدة. مع قيام ثلث أعضاء اللجنة بزيادة نشاط الشراء خلال الشهر. جاء معدل التوسع قوياً كما جاء أعلى من متوسطه العام على مدار تاريخ الدراسة. وقد شهدت أنشطة الشراء زيادة في كل شهر منذ البدء في جمع البيانات في شهر أغسطس 2009.

مؤشر المخزون من المشتريات

س. يرجى مقارنة مخزون المشتريات (بالوحدة) بالوضع في الشهر الماضي.

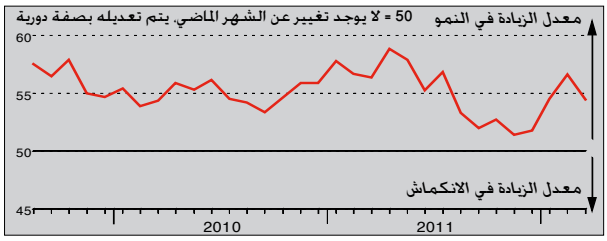

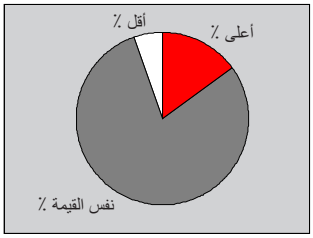

كان نمو نشاط الشراء كافيًا لزيادة المخزون لدى شركات القطاع الخاص السعودي غير العاملة بمجال النفط خلال شهر مارس. وقد شهد المخزون تراكمًا بمعدل ملحوظ نتيجة لذلك، وإن كان ذلك بمعدل أقل مما كان عليه في فترة الدراسة السابقة. كما أظهرت البيانات أن زيادة المخزون جاءت نتيجة توقع استمرار نمو الطلبات الجديدة.

مؤشرات PMI™ الدولية

الاقتصاد العام الإماراتي

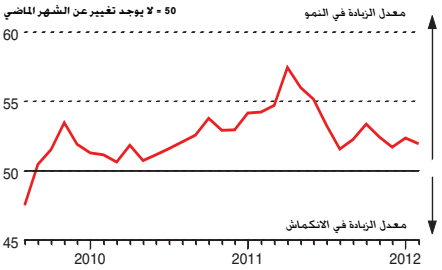

المصدر: Markit.

أظهرت قراءة مؤشر مدراء المشتريات (*PMI™*) في شهر فبراير والتي جاءت 52.0 نقطة، بهبوط طفيف من 52.4 نقطة في شهر يناير، تحسن معتدل في أوضاع العمل في لدى القطاع الخاص الإماراتي غير العامل بالمجال النفطي. وشهد الإنتاج زيادة متواضعة، رغم التوسع القوي في الطلبات الجديدة، مما يعكس وجود شعور بالتفاؤل المشوب بالحذر بين الشركات. علاوة على ذلك، ظل معدل التوظيف هامشيًا وزادت أسعار المنتجات زيادة هامشية فقط.

المؤشر المركب لمنطقة اليورو

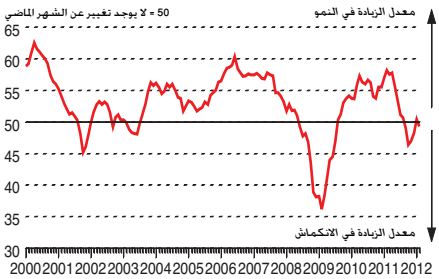

المصدر: Markit.

هبط مؤشر الإنتاج المركب لمؤشر مدراء المشتريات (*PMI™*) لشركة ماركيت في منطقة اليورو من 50.4 نقطة في شهر يناير إلى 49.3 نقطة في شهر فبراير. أكدت القراءة انكماش نشاط العمل في شهر فبراير، بعد عودته القصيرة إلى النمو في شهر يناير بعد أربعة أشهر من التراجع نهاية العام الماضي. وعكس إجمالي الانكماش في الإنتاج تجدد تراجع النشاط في قطاع الخدمات.

قطاع الصناعات والخدمات الأمريكي

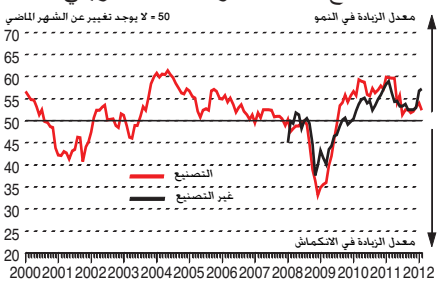

المصدر: معهد إدارة الإمداد (ISM).

هبط مؤشر الأداء الاقتصادي (*PMI™*) لمعهد إدارة التوريدات الأمريكي ISM للتصنيع هبوطًا طفيفًا من 54.1 نقطة في شهر يناير إلى 52.4 نقطة في شهر فبراير، مشيرًا إلى تحسن معتدل في أوضاع العمل لدى قطاع الصناعات. في المقابل، صعد مؤشر القطاع غير الصناعي إلى 57.3 نقطة في شهر فبراير. كان النمو القوي الذي شهدته الأعمال الجديدة هو النمو الأسرع على مدار عام، وجاء مصحوبًا بزيادة قوية في التوظيف.

ملاحظات على البيانات وطريقة العرض

يستند مؤشر الأداء الاقتصادي (*PMI™*) إلى البيانات المجمعة من الإجابات الشهرية على الاستبيانات التي يتم إرسالها للمسئولين التنفيذيين في حوالي 400 شركة من شركات القطاع الخاص، والتي تم انتقائها بعناية لتمثل الهيكل الحقيقي لاقتصاد المملكة العربية السعودية، بما في ذلك التصنيع، والخدمات، والإنشاء، والبيع بالتجزئة. اللجنة متطابقة مع مجموعة التصنيف الصناعي القياسي (SIC)، بناء على إسهام الصناعة في إجمالي الناتج المحلي (GDP). تعكس إجابات الاستبيان حجم التغيير، إن وجد، في الشهر الحالي مقارنة بالشهر الماضي بناء على البيانات التي يتم جمعها في منتصف الشهر. يعرض «التقرير» لكل مؤشر من المؤشرات النسبة المئوية التي توضحها كل إجابة، وصافي التغيير بين رقم أعلى/ أفضل التغييرات وأقل/أسوأ الإجابات، ومؤشر «الانتشار». وهذا المؤشر عبارة عن مجموعة من الردود الإيجابية، إضافة إلى أن نصف هذه الإجابات تشير إلى «نفس القيمة».

إن مؤشر مديري المشتريات (*PMI™*) هو مؤشر مركب من خمسة مؤشرات فردية تضم القيم التالية: الطلبات الجديدة - 0.3، الإنتاج - 0.25، التوظيف - 0.2، ومواعيد تسليم الموردين - 0.15، مخزون العناصر التي تم شراؤها - 0.1، مع عكس مؤشر مواعيد التسليم بحيث تتحرك في اتجاه قابل للمقارنة.

تعتبر مؤشرات الانتشار ذات خصائص مؤشرات رئيسية، وهي ملخص قياس مناسب يوضح الاتجاه السائد للتغيير. تشير قراءة المؤشر الأعلى من 50 إلى زيادة شاملة في المتغير، والأقل من 50 إلى الانخفاض. لا تقم ماركيت Markit بتعديل بيانات الدراسة الأساسية بعد النشر الأول، في حين يمكن إعادة النظر في عوامل التعديل الموسمية من حين لآخر وفقاً لما يقتضيه الأمر الذي سيؤثر على سلسلة البيانات التي يتم تعديلها بصفة موسمية.

تحذير

تمتلك Markit Economics Limited حقوق الملكية الفكرية لمؤشر الأداء الاقتصادي (*PMI™*) لشركة SABB HSBC المملكة العربية السعودية. ولا يسمح بأي استخدام غير مصرح به. يتضمن على سبيل المثال لا الحصر، النسخ، أو التوزيع، أو النشر، أو نقل البيانات بأي وسيلة كانت دون موافقة مسبقة من مجموعة Markit. ولا تتحمل مجموعة Markit أي مسئولية، أو التزام حيال المحتوى أو المعلومات («البيانات») الواردة في هذا التقرير، أو أي أخطاء، أو حالات عدم الدقة، أو حالات الحذف، أو تأخير للبيانات، أو عن أي إجراء يتخذ على أساس هذا التقرير. ولا تتحمل مجموعة Markit أي مسئولية في أي حال من الأحوال عن الأحداث الخاصة، أو الأضرار التبعية التي تنتج عن استخدام البيانات الواردة في التقرير. يعتبر *Purchasing Managers' Index™* و*PMI™* علامات تجارية مسجلة باسم Markit Economics Limited، ويقوم HSBC باستخدام العلامات الواردة أعلاه بموجب ترخيص. تعتبر كلمة Markit وشعار Markit علامات تجارية مسجلة باسم Markit Group Limited.

 All Intellectual Property Rights owned by Markit Economics Limited