compiled by markit

مؤشر مدراء المشتريات لبنك SABB HSBC لعام 2012

يحظر النشر حتى 08:30 (توقيت الرياض) 3 يناير 2012

مؤشر PMI™ لبنك ساب SABB HSBC بالمملكة العربية السعودية

نمو طفيف في الانتاج والطلبات الجديدة وارتفاع في التصدير

النتائج الأساسية:

- مؤشر مدراء المشتريات يسجل تراجعًا طفيفًا إلى 57.7 نقطة
- توسعات أقل في كل من النشاط وإجمالي الأعمال الجديدة
- تضخم الأسعار يتراجع مقتربًا من مستوى الثبات

نشر البنك السعودي البريطاني "ساب" نتائج مؤشر مدراء المشتريات الرئيسي (*PMI™*) للمملكة العربية السعودية SABB HSBC لشهر ديسمبر 2011 – تقرير شهري يصدره البنك ومجموعة HSBC. ويعكس المؤشر الأداء الاقتصادي لشركات ومؤسسات القطاع الخاص السعودي غير النفطي عبر رصد مجموعة من المتغيرات تشمل: الإنتاج، والطلبات الجديدة، وتكاليف مستلزمات الإنتاج، وأسعار المنتجات، وحجم المشتريات، والمخزون، والتوظيف.

أظهر مؤشر مدراء المشتريات (*PMI™*) تراجعًا طفيفًا من 58.1 نقطة في شهر نوفمبر إلى 57.7 نقطة في نهاية الربع الأخير. وقد عكس هبوط المؤشر تحسنًا ضعيفًا في أوضاع العمل لدى القطاع الخاص السعودي غير النفطي. وعلاوة على ذلك، ظل المؤشر دون متوسطه العام (59.9 نقطة).

وتعزى القراءة الضعيفة لمؤشر مدراء المشتريات (*PMI™*) نمو أشد بطئًا في مكونيه الرئيسيين - الإنتاج وإجمالي الأعمال الجديدة. وقد شهد التوظيف ومخزون مستلزمات الإنتاج، وهما مكونان آخران من مكونات المؤشر، صعودًا بمعدلات أسرع قليلاً.

استمرت الأعمال الجديدة الواردة إلى القطاع الخاص السعودي غير النفطي في الزيادة خلال فترة الدراسة الأخيرة، مدعومًا بتوسع حاد في أعمال التصدير الجديدة. وعلى الرغم من ذلك، فإن المعدل العام لنمو إجمالي أعمال التصدير الجديدة قد شهد اعتدالا منذ شهر نوفمبر، وانعكس هذا في بطء زيادة النشاط. وأرجع القائمون على الدراسة الزيادة في الأعمال الجديدة والإنتاج في شهر ديسمبر، إلى قوة الأوضاع الاقتصادية، وتحسن الطلب، وأسعار البيع المنافسة وكذلك أسعار الصرف المواتية. وقد شهدت الشركات الكبيرة الزيادة الأكثر وضوحًا في الأعمال الجديدة.

وقد دفعت زيادة نمو الطلبات الجديدة إلى جانب توقعات تحسن الطلب الشركات إلى زيادة مخزون مستلزمات الإنتاج وزيادة أعداد العاملين في شهر ديسمبر فارتفعت كل أنشطة الشراء، ومعها مدخلات الإنتاج بمعدلات حادة، رغم أن زيادة مخزون مستلزمات الإنتاج ظلت ضعيفة مقارنة بمتوسطها على مدار الدراسة. كما ارتفع أيضاً التوظيف بأسرع وتيرة له منذ شهر أغسطس. وعمدت الشركات الكبيرة توظيف أيد عاملة جديدة بمعدل أسرع من الشركات الصغيرة والشركات المتوسطة.

كما لاحظ المشاركون في الدراسة سرعة تسليم مستلزمات الإنتاج في شهر ديسمبر، إلى أن التحسن في أداء الموردين لم يمنع زيادة الأعمال المتراكمة لدى القطاع الخاص النفطي، وشهدت الأعمال المتراكمة زيادة للشهر الثالث على التوالي وبوتيرة حادة. وعزى الدارسون زيادة الأعمال المعلقة إلى زيادة الطلبات الجديدة.

أخيراً شهدت ضغوط الأسعار تراجعًا في شهر ديسمبر، مع صعود كل من أسعار الشراء وتكاليف التوظيف بمعدلات أضعف، فضلاً عن تراجع تضخم أسعار المنتجات مقتربة من مستوى الثبات.

مؤشر مدراء المشتريات لبنك SABB HSBC بالمملكة العربية السعودية (*PMI™*)

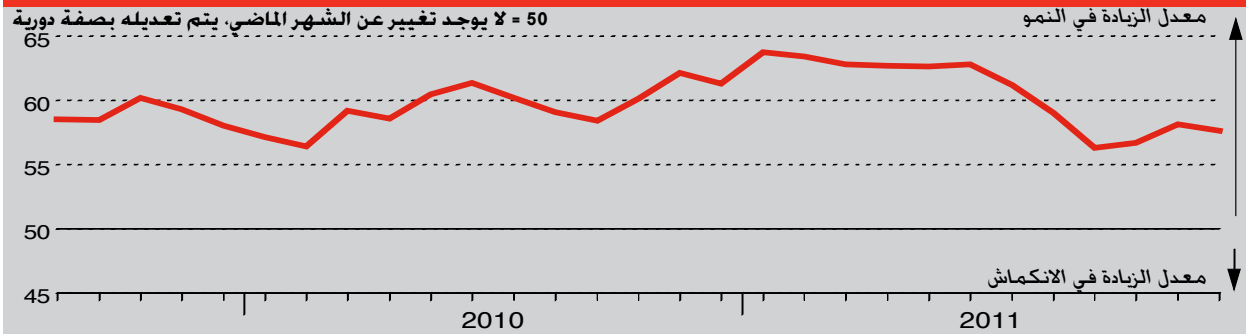

يعتبر مؤشر مدراء المشتريات الرئيسي (*PMI™*) لمجموعة ساب SABB HSBC بالمملكة العربية السعودية مؤشر مركب تم تصميمه ليعطي نظرة عامة على النشاط/ الاقتصاد في القطاع الخاص السعودي غير العامل في النفط. يتم أخذ المؤشرات من المؤشرات الفردية على نطاق واسع والتي تقيس التغيرات في الإنتاج، الطلبات الجديدة، التوظيف، مواعيد تسليم الموردين ومخزون البضائع المشتراة. تشير قراءة مؤشر مدراء المشتريات (*PMI™*) التي تسجل أقل من 50.0 نقطة إلى وجود تراجع عام في الاقتصاد؛ بينما تشير القراءة التي تسجل أعلى من 50.0 نقطة إلى توسع عام. أما القراءة التي تسجل 50.0 نقطة فهي تشير إلى عدم وجود تغيير. كلما زاد الفرق بين القراءة وبين 50.0 نقطة، زاد معدل التغير المسجل من قبل المؤشر. يعتبر *Purchasing Managers' Index™* و*PMI™* علامات تجارية مسجلة باسم Markit Economics Limited، ويقوم HSBC باستخدام العلامات الواردة أعلاه بموجب ترخيص. تعتبر كلمة Markit وشعار Markit علامات تجارية مسجلة باسم Markit Group Limited.

markit™

SABB ساب
Local vision, international expertise

HSBC
The world's local bank

مؤشر الإنتاج

س. يرجى مقارنة معدل الإنتاج/الإنتاجية هذا الشهر مع معدل الإنتاج/الإنتاجية الشهر الماضي.

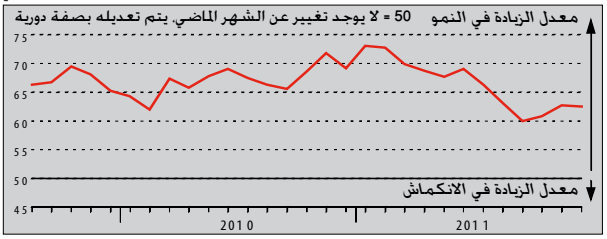

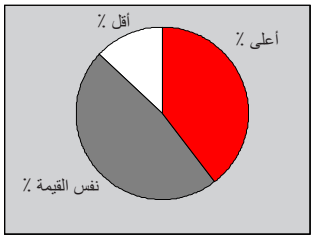

في شهر ديسمبر، جاء مؤشر الإنتاج الذي يتم تعديله دوريًا دون تغيير إلى حد كبير عن شهر نوفمبر الذي كان أعلى مستوى له على مدار ثلاثة أشهر، مشيرًا بذلك إلى زيادة أخرى قوية في نشاط القطاع الخاص السعودي العامل بالمجال النفطي. وعلى الرغم، فقد ظل المؤشر أيضًا دون متوسطه العام على مدار الدراسة. في 40% من الحالات التي شهدت زيادة في الإنتاج، تمت الإشارة إلى تحسن أوضاع السوق ونمو الطلب الجديد.

مؤشر الطلبات الجديدة

س. يرجى مقارنة مستوى الطلبات الجديدة/العمل الجديد هذا الشهر بالوضع في الشهر الماضي.

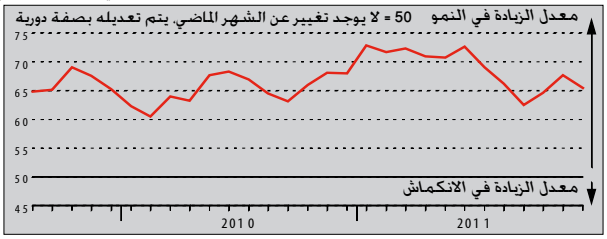

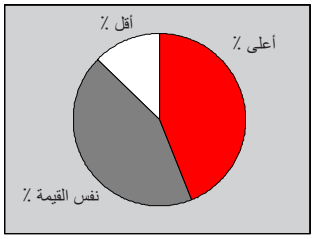

سجلت شركات القطاع الخاص السعودي غير العامل بالمجال النفطي زيادات في الأعمال الجديدة خلال فترة الدراسة الأخيرة، كما هو الحال طوال عمر الدراسة المستمرة منذ 29 شهرًا. وقد عزت الشركات النمو إلى الأوضاع الاقتصادية المواتية، وتحسن الطلب وأسعار البيع المنافسة. إلا أن معدل النمو قد تباطأ منذ شهر نوفمبر. وبحسب حجم الشركة، سجلت الشركات الكبيرة الزيادة الأكثر وضوحًا في الأعمال الجديدة خلال شهر ديسمبر.

طلبات التصدير الجديدة

س. يرجى مقارنة مستوى طلبات التصدير الجديدة التي تم تلقيها هذا الشهر بالوضع في الشهر الماضي.

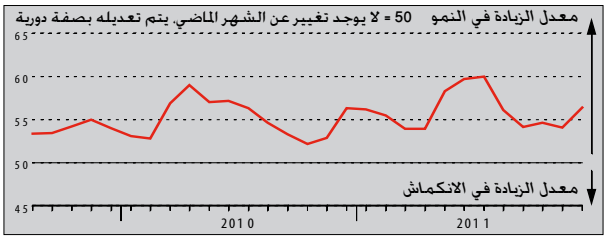

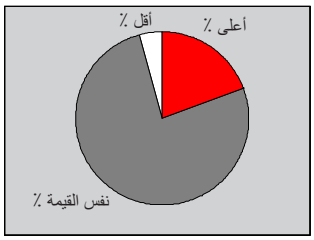

صعد نمو طلبات التصدير الجديدة إلى أعلى مستوى له على مدار خمسة أشهر وذلك في شهر ديسمبر، مع تسجيل الشركات الكبيرة للزيادة الأكبر. علاوة على هذا، كان معدل الزيادة أعلى من الاتجاه العام للدراسة. وقد أشار أعضاء اللجنة إلى كل من تحسن طلب السوق الخارجي وأسعار الصرف المواتية وأسعار البيع المنافسة على أنها الأسباب الرئيسية للتوسع.

مؤشر تراكم الأعمال غير المنجزة

س. يرجى مقارنة مستوى الأعمال المعلقة في شركتك هذا الشهر بالوضع في الشهر الماضي.

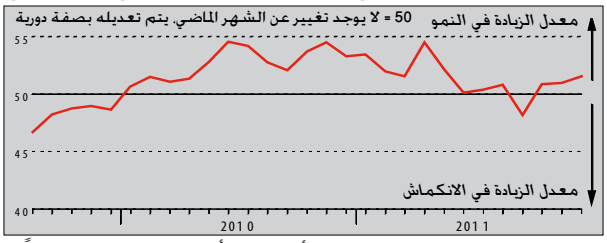

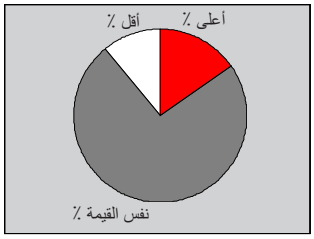

استمرت الأعمال المتراكمة في الزيادة مع نهاية الربع الأخير. ورغم أن معدل الزيادة جاء معتدلاً فقط، إلا أنه جاء الأقوى على مدار سبعة أشهر كما جاء أعلى من المتوسط العام للدراسة. كانت زيادة أعباء العمل وتأخير عمليات التسليم هي الأسباب الرئيسية لزيادة تراكم الأعمال خلال فترة الدراسة الأخيرة، وفقًا لما أورده المشاركون في الدراسة.

مؤشر مواعيد تسليم الموردين

س. يرجى مقارنة مواعيد تسليم الموردين (مع اعتبار الحجم) هذا الشهر بالوضع في الشهر الماضي.

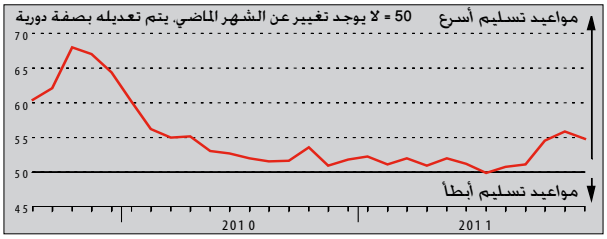

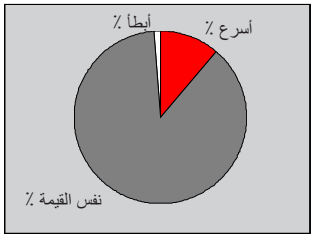

استمر أداء الموردين في التحسن خلال شهر ديسمبر رغم زيادة الطلب على وارداتهم. أظهرت التقارير أن علاقات العمل الطيبة مع الموردين، والسداد الفوري للمبالغ المستحقة عن البضائع وقوة المنافسة بين الموردين ساهمت كلها في سرعة عمليات التسليم. وبهذا تكون المهل الزمنية قد شهدت قصرًا في كل شهر من الشهور الخمسة الماضية.

All Intellectual Property Rights owned by Markit Economics Limited

مؤشر التوظيف

س. يرجى مقارنة مستوى التوظيف في وحدتك بالوضع في الشهر الماضي.

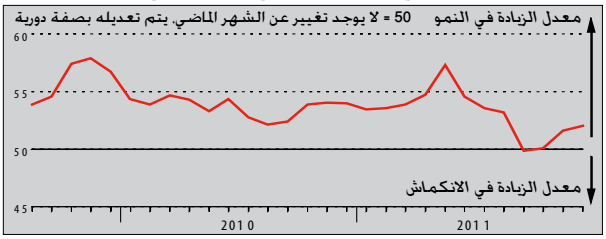

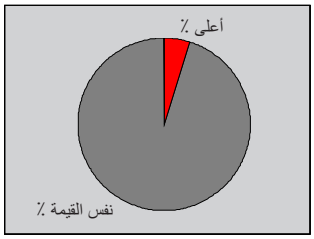

شهد التوظيف لدى القطاع الخاص السعودي غير العامل بالمجال النفطي زيادة في شهر ديسمبر، مما أدى إلى وصول اتجاه التوسع الحالي إلى الشهر الثالث. علاوة على ذلك، فإن معدل التوسع كان الأكثر وضوحًا منذ شهر أغسطس. ورغم ذلك، فإن الغالبية العظمى من المشاركين (95%) قد أبقت على ثبات أعداد الموظفين منذ شهر نوفمبر. وحيث تم تسجيل خلق وظائف جديدة، فإن زيادة متطلبات العمل كانت السبب الرئيسي.

مؤشر أسعار الإنتاج

س. يرجى مقارنة متوسط السعر الذي دفعته هذا الشهر بالوضع في الشهر الماضي.

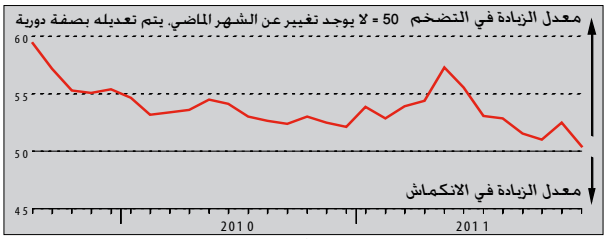

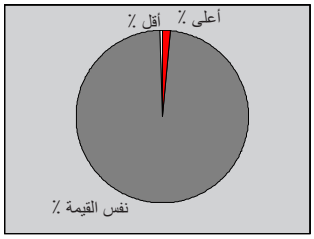

واصلت أسعار القطاع الخاص السعودي غير العامل بالمجال النفطي المفروضة للمنتجات والخدمات في الزيادة خلال فترة الدراسة الأخيرة. وبذلك تكون الأسعار قد شهدت زيادة على مدار تاريخ الدراسة التي بدأت منذ 29 شهرًا. وعلى الرغم، فإن الجولة الأخيرة من التضخم كانت الأضعف حتى الآن حيث تركت الغالبية العظمى من أعضاء اللجنة (98%) أسعار البيع دون تغيير. قامت الشركات متوسطة الحجم بزيادة الأسعار بشكل يفوق الشركات الصغيرة والشركات الكبيرة.

مؤشر إجمالي أسعار مستلزمات الإنتاج

س. يرجى مقارنة إجمالي متوسط سعر المستلزمات هذا الشهر بالوضع في الشهر الماضي.

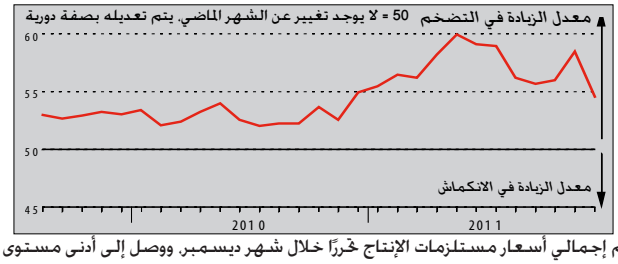

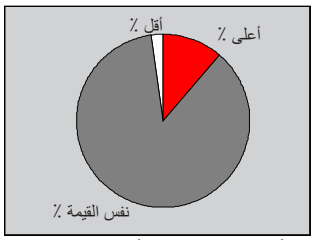

شهد تضخم إجمالي أسعار مستلزمات الإنتاج تحررًا خلال شهر ديسمبر، ووصل إلى أدنى مستوى له على مدار أكثر من عام. وأشارت البيانات إلى أن تباطؤ التضخم نتج عن ضعف الزيادة في كل من أسعار الشراء وتكاليف التوظيف. وبحسب حجم الشركات، فقد سجلت الشركات المتوسطة التضخم الأقوى في إجمالي أسعار مستلزمات الإنتاج منذ شهر نوفمبر.

تكاليف مستلزمات الإنتاج: مؤشر أسعار الشراء

س. يرجى مقارنة سعر مشترياتك (مع اعتبار الحجم) هذا الشهر بالوضع في الشهر الماضي.

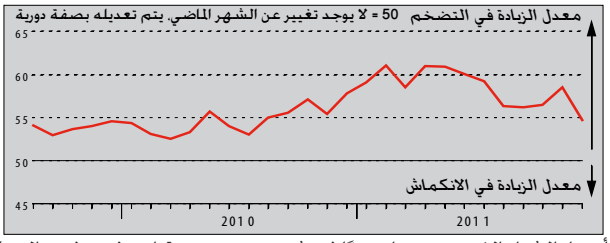

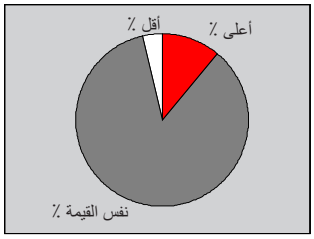

هبط مؤشر أسعار الشراء الذي يتم تعديله دوريًا في شهر ديسمبر عن قراءته في نوفمبر التي كانت الأعلى على مدار أربعة أشهر. ليصل إلى أدنى مستوى له خلال 17 شهرًا. يشير تراجع المؤشر إلى وجود نوع من التحرر في معدل التضخم، الأمر الذي ربطه بعض أعضاء اللجنة بتراجع أسعار سلع أساسية محددة. وحيث سجلت الشركات زيادة في متوسط أسعار الشراء، علق كثيرون على زيادة أسعار المواد الخام.

تكاليف مستلزمات الإنتاج: مؤشر تكاليف الموظفين

س. يرجى مقارنة متوسط السعر الذي دفعته كرواتب/أجور هذا الشهر بالوضع في الشهر الماضي.

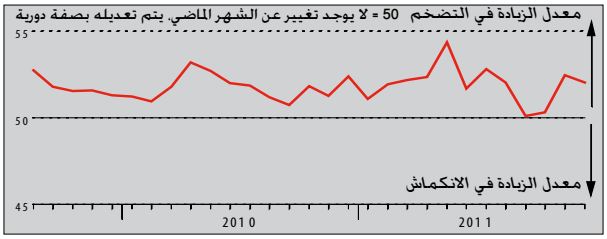

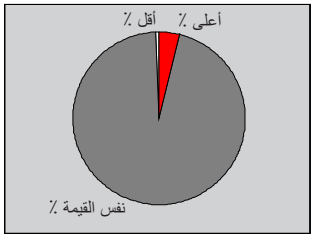

شهد معدل تضخم تكاليف التوظيف لدى القطاع الخاص السعودي غير العامل بالمجال النفطي تغييرًا طفيفًا في شهر ديسمبر، وظل مقتربًا من قراءة شهر نوفمبر التي كانت القراءة الأعلى على مدار أربعة أشهر. وذكر أعضاء اللجنة أن الأجور والرواتب قد زادت عاكسة ارتفاع تكاليف المعيشة. وقد شهدت الشركات المتوسطة الزيادة الأكبر في تكاليف التوظيف في فترة الدراسة الأخيرة.

مؤشر عروض الشراء

س. يرجى مقارنة كمية العناصر التي تم شرائها (بالوحدة) هذا الشهر بالوضع في الشهر الماضي.

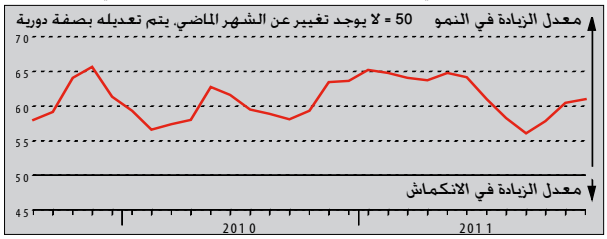

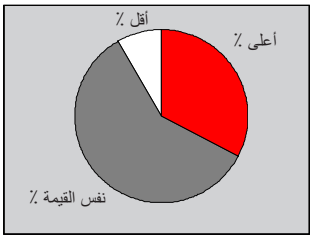

قامت شركات القطاع الخاص السعودي غير النفطية بزيادة حجم مشتريات مستلزمات الإنتاج في شهر ديسمبر نتيجة لزيادة مستويات الطلب الجديد. إضافة إلى ذلك، تسارع معدل النمو ليصل لأعلى معدل له في ستة أشهر مع إبلاغ ما يقرب من ثلث الشركات التي تم رصدها عن زيادة مشترياتها خلال الشهر. أظهرت البيانات أن أنشطة الشراء قد زادت ووصلت بأوسع مدى لها لدى الشركات الكبيرة.

مؤشر المخزون من المشتريات

س. يرجى مقارنة مخزون المشتريات (بالوحدة) بالوضع في الشهر الماضي.

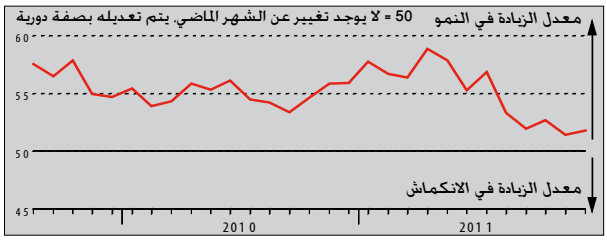

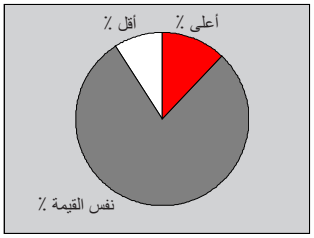

شهد شهر ديسمبر مزيدًا من النمو في مخزون مستلزمات الإنتاج في كافة قطاعات القطاع الخاص السعودي غير العامل بالمجال النفطي. وعلى الرغم فقد ظل معدل التوسع دون الاتجاه العام للدراسة، رغم تزايده منذ شهر نوفمبر. ويرجع السبب الرئيسي في التباطؤ النسبي في معدل الزيادة إلى وجود كميات كافية بالفعل من المخزون لدى الشركات. وحيث شهد المخزون زيادة، تمت الإشارة إلى زيادة متطلبات العمل أو توقعات تحسن الطلب.

مؤشرات PMI™ الدولية

الاقتصاد العام الإماراتي

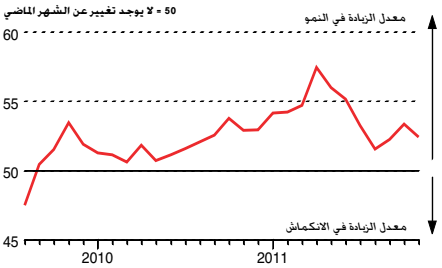

المصدر: Markit.

تراجع مؤشر مدراء المشتريات (*PMI™*) لمجموعة HSBC في الإمارات العربية المتحدة من 53.4 نقطة في شهر أكتوبر إلى 52.5 نقطة في شهر نوفمبر مشيرًا بذلك إلى تحسن أبطأ في تعافي القطاع. استمرت أوضاع العمل لدى شركات القطاع الخاص الإماراتي غير النفطية في التحسن خلال شهر نوفمبر، مع صعود كل من الإنتاج والطلبات الجديدة والتوظيف بمعدلات أسرع. وعلى الرغم، فإن معدلات الزيادة في الأعمال الجديدة والتوظيف قد شهدت تباطؤًا.

المؤشر المركب لمنطقة اليورو

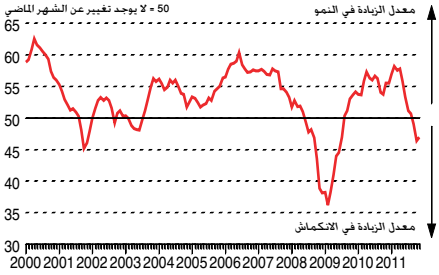

المصدر: Markit.

شهد اقتصاد القطاع الخاص في منطقة اليورو تراجعًا للشهر الثالث على التوالي في شهر نوفمبر. أظهر مؤشر الإنتاج المركب التابع لمؤشر مدراء المشتريات (*PMI™*) في منطقة اليورو تحررًا طفيفًا في معدل التراجع بصعوده من 46.5 نقطة في شهر أكتوبر إلى 47.0 نقطة في شهر نوفمبر. تراجع الإنتاج لقطاعي الصناعات والخدمات مجتمعين في كافة الأسواق الناشئة الأربعة الكبرى للمرة الأولى منذ شهر يوليو 2009.

قطاع الصناعات والخدمات الأمريكي

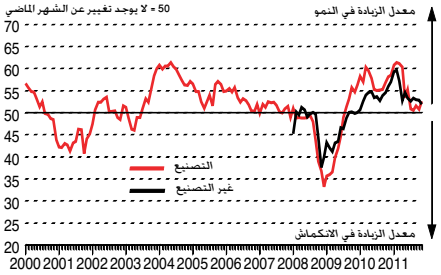

المصدر: معهد إدارة الإمداد (ISM).

صعد مؤشر مدراء المشتريات (*PMI™*) لمعهد إدارة التوريدات الأمريكي ISM للتصنيع إلى أعلى ارتفاع له في خمسة أشهر بصعوده من 50.8 نقطة في شهر أكتوبر إلى 52.7 نقطة في شهر نوفمبر. وجاء هذا الاتجاه المتصاعد مدعومًا بزيادات حادة في مؤشرات الإنتاج والطلبات الجديدة. في الوقت ذاته هبط المؤشر غير الصناعي إلى أدنى مستوى له خلال 22 شهرًا بعد هبوطه من 52.9 نقطة إلى 52.0 نقطة. وقد ألقى تراجع التوظيف عبئًا على المؤشر غير الصناعي NMI، والذي حدث بالرغم من النمو الحاد في النشاط والأعمال الجديدة.

ملاحظات على البيانات وطريقة العرض

يستند مؤشر الأداء الاقتصادي (*PMI™*) إلى البيانات المجمعة من الإجابات الشهرية على الاستبيانات التي يتم إرسالها للمسئولين التنفيذيين في حوالي 400 شركة من شركات القطاع الخاص، والتي تم انتقائها بعناية لتمثل الهيكل الحقيقي لاقتصاد المملكة العربية السعودية، بما في ذلك التصنيع، والخدمات، والإنشاء، والبيع بالتجزئة. اللجنة متطابقة مع مجموعة التصنيف الصناعي القياسي (SIC)، بناء على إسهام الصناعة في إجمالي الناتج المحلي (GDP). تعكس إجابات الاستبيان حجم التغيير، إن وجد، في الشهر الحالي مقارنة بالشهر الماضي بناء على البيانات التي يتم جمعها في منتصف الشهر. يعرض «التقرير» لكل مؤشر من المؤشرات النسبة المئوية التي توضحها كل إجابة، وصافي التغيير بين رقم أعلى/ أفضل التغييرات وأقل/أسوأ الإجابات، ومؤشر «الانتشار». وهذا المؤشر عبارة عن مجموعة من الردود الإيجابية، إضافة إلى أن نصف هذه الإجابات تشير إلى «نفس القيمة».

إن مؤشر مديري المشتريات (*PMI™*) هو مؤشر مركب من خمسة مؤشرات فردية تضم القيم التالية: الطلبات الجديدة - 0.3، الإنتاج - 0.25، التوظيف - 0.2، ومواعيد تسليم الموردين - 0.15، مخزون العناصر التي تم شراؤها - 0.1، مع عكس مؤشر مواعيد التسليم بحيث تتحرك في اتجاه قابل للمقارنة.

تعتبر مؤشرات الانتشار ذات خصائص مؤشرات رئيسية، وهي ملخص قياس مناسب يوضح الاتجاه السائد للتغيير. تشير قراءة المؤشر الأعلى من 50 إلى زيادة شاملة في المتغير، والأقل من 50 إلى الانخفاض. لا تقم ماركيت Markit بتعديل بيانات الدراسة الأساسية بعد النشر الأول، في حين يمكن إعادة النظر في عوامل التعديل الموسمية من حين لآخر وفقاً لما يقتضيه الأمر الذي سيؤثر على سلسلة البيانات التي يتم تعديلها بصفة موسمية.

تحذير

تمتلك Markit Economics Limited حقوق الملكية الفكرية لمؤشر الأداء الاقتصادي (*PMI™*) لشركة SABB HSBC المملكة العربية السعودية. ولا يسمح بأي استخدام غير مصرح به. يتضمن على سبيل المثال لا الحصر، النسخ، أو التوزيع، أو النشر، أو نقل البيانات بأي وسيلة كانت دون موافقة مسبقة من مجموعة Markit. ولا تتحمل مجموعة Markit أي مسئولية، أو التزام حيال المحتوى أو المعلومات («البيانات») الواردة في هذا التقرير، أو أي أخطاء، أو حالات عدم الدقة، أو حالات الحذف، أو تأخير للبيانات، أو عن أي إجراء يتخذ على أساس هذا التقرير. ولا تتحمل مجموعة Markit أي مسئولية في أي حال من الأحوال عن الأحداث الخاصة، أو الأضرار التبعية التي تنتج عن استخدام البيانات الواردة في التقرير. يعتبر *Purchasing Managers' Index™* و*PMI™* علامات تجارية مسجلة باسم Markit Economics Limited، ويقوم HSBC باستخدام العلامات الواردة أعلاه بموجب ترخيص. تعتبر كلمة Markit وشعار Markit علامات تجارية مسجلة باسم Markit Group Limited.

 All Intellectual Property Rights owned by Markit Economics Limited