HSBC *Purchasing Managers' Index*™ 2012

compiled by markit

Эмбарго до: 09:00 (МОСКВА), 3 декабря 2012

Индекс PMI® обрабатывающих отраслей России Банка HSBC

Устойчивый рост объемов производства в обрабатывающих отраслях продолжился в ноябре.

Основные выводы в ноябре:

- Второй максимальный рост новых заказов с марта 2011 года на фоне роста новых экспортных заказов.
- Максимальный рост закупочной активности за семь месяцев.
- Занятость на уровне октября.

Согласно ноябрьским данным исследования PMI®, полученным компанией Markit для HSBC, хороший старт, наметившийся в начале четвертого квартала 2012 года, продолжился в ноябре. Несмотря на ослабление с октября, рост новых заказов остался сильным и в очередной раз оказал поддержку росту объемов производства. Новые заказы, поступившие с экспортных рынков, увеличились, возобновив свой рост после незначительного сокращения в октябре. На этом фоне компании увеличили закупочную активность до максимальных темпов с апреля этого года. Данные относительно занятости были менее позитивными – после роста на протяжении предыдущих трех месяцев в ноябре этот показатель практически остался без изменений.

Основной показатель исследования – сезонно очищенный Индекс *PMI* обрабатывающих отраслей России Банка HSBC, который отслеживает развитие общей конъюнктуры рынка. Любой показатель выше 50.0 балла указывает на рост, ниже 50.0 балла – на снижение деловой активности.

Индекс PMI остался выше критической отметки 50.0 баллов четырнадцатый месяц подряд в ноябре, составив 52.3 балла. Это было ниже октябрьского показателя 52.9 балла, но по-прежнему выше среднего исторического показателя исследования 52.1 балла. Если рассматривать поквартально, то данные PMI за 4 квартал указали на максимальный производственный рост с 1 квартала 2011 года, и второй максимальный с 1 квартала 2008 года.

Улучшение рыночной конъюнктуры в обрабатывающих отраслях России в ноябре произошло на фоне дальнейшего укрепления роста новых заказов. Новые заказы растут непрерывно с октября 2011 года, а темпы роста в течение последних двух месяцев были выше, чем в любой другой период с марта 2011 года. Поддержку заказам внутреннего рынка, оказал рост экспортных заказов, который возобновился после незначительного сокращения в октябре.

На фоне усиления роста новых заказов незавершенные заказы в компаниях обрабатывающих отраслей России в ноябре сократились лишь незначительно. Несмотря на то, что незавершенные заказы в целом снизились, данные исследования указали на второе максимальное усиление давления на производственные мощности компаний за последние три года.

Закупочная активность в компаниях обрабатывающих отраслей России повысилась в ноябре десятый месяц подряд максимальными темпами с апреля 2012 года. Несмотря на это, сроки поставок сырья и материалов удлинились лишь незначительно, а сокращение сырьевых запасов произошло максимальными темпами за 16 месяцев.

Усиление спроса на сырье и материалы не сопровождалось ростом инфляционного давления в ноябре. Средние закупочные цены увеличилась, но темпы инфляции вновь замедлились после 17-месячного максимума в сентябре до минимальных с июня этого года. Кроме того, инфляция закупочных цен остается значительно ниже среднего долгосрочного уровня исследования. Аналогичная тенденция была очевидна и для отпускных цен - темпы инфляции замедлились второй месяц подряд и были слабыми в контексте исторических данных исследования.

Индекс *PMI*® обрабатывающих отраслей России банка HSBC

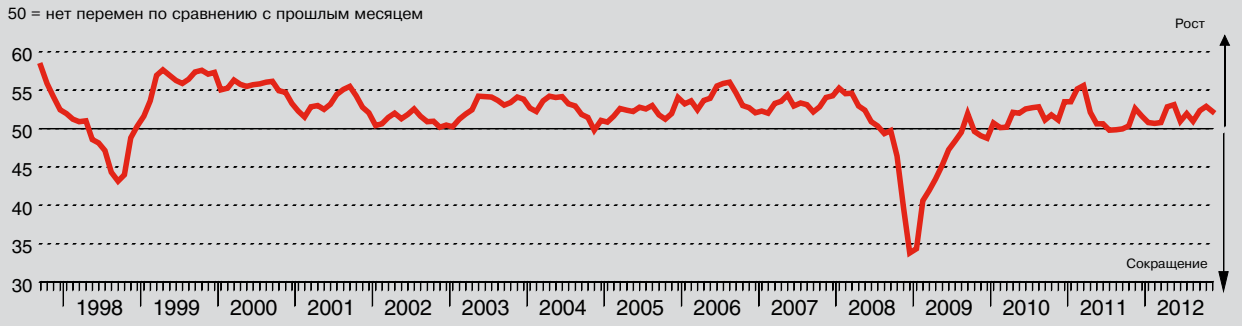

Индекс *PMI*® обрабатывающих отраслей России банка HSBC- это комплексный показатель, созданный с целью исследования общей конъюнктуры рынка в промышленном секторе и является лидирующим индикатором экономики в целом. Индикатор выводится из индивидуальных диффузионных индексов, которые измеряют происходящие изменения в объемах производства, новых заказах, занятости, сроках поставок сырья и материалов и объемах закупок сырья и материалов. Показатель индекса свыше 50.0 баллов указывает на общее повышение такой переменной величины, а ниже 50.0 баллов - на общее снижение. Показатель 50.0 баллов указывает на неизменность. Чем больше отклонение от 50.0 баллов, тем большее изменение происходит в индексе. *Purchasing Managers' Index*™ и *PMI*® - торговые марки Markit Economics Limited, HSBC использует указанные марки в соответствии с лицензией. Markit и Markit логотип являются зарегистрированными торговыми марками Markit Group Limited.

markit™

HSBC

Индекс Объемов производства

Сравнение объемов производства на настоящий момент с положением в предыдущем месяце.

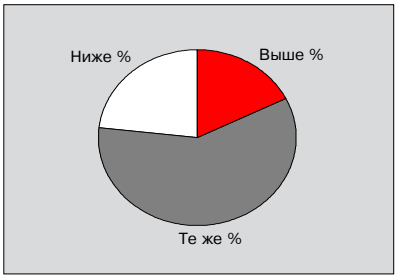

Объемы производства в обрабатывающих отраслях России в ноябре росли существенными темпами. Индекс Объемов производства, с поправкой на сезонные колебания, опустился с 19-месячного максимума в октябре, что указывает на ослабление темпов роста, которые, однако, остались третьими максимальными за период 2012 года. В ноябре Индекс также был несколько выше уровня своей долгосрочной тенденции. Рост объемов производства в основном произошел на фоне повышенного спроса и был отмечен во всех трех основных группах во главе с производителями промежуточных товаров.

Индекс Новых заказов

Сравнение уровня новых заказов, полученных в этом месяце, с положением в предыдущем месяце.

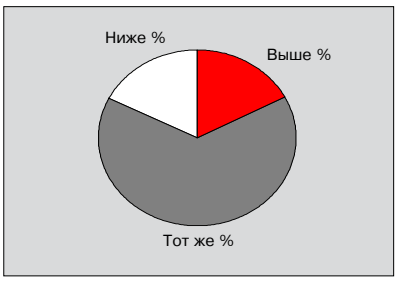

В ноябре был отмечен очередной существенный рост новых заказов в обрабатывающих отраслях России. Компании сообщали об улучшении рыночной конъюнктуры и проведении успешных маркетинговых кампаний. Темпы роста были слабее, чем в октябре, но по-прежнему вторыми максимальными с марта 2011 года. Текущая последовательность непрерывного роста продлилась до 14 месяцев. Все три основные группы производителей указали на рост новых заказов в ноябре, с максимальным увеличением в группах производителей промежуточных и потребительских товаров.

Индекс Новых экспортных заказов

Сравнение уровня новых экспортных заказов, полученных в этом месяце, с положением в предыдущем месяце.

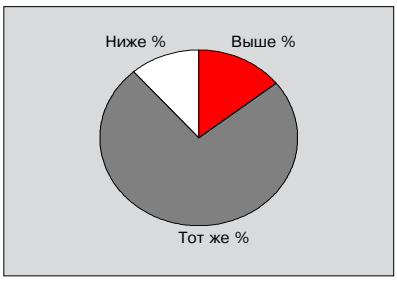

После незначительного сокращения в предыдущем месяце, ноябрьские данные указали на постепенное восстановление роста экспортных заказов у российских производителей. Сезонно скорректированный Индекс Экспортных заказов превысил критическую отметку 50.0 баллов седьмой раз за девять месяцев. Несмотря на незначительный рост в целом, темпы роста были максимальными с июня этого года. Часть компаний указала на улучшение спроса со стороны рынков СНГ. Рост экспорта был сконцентрирован в группе производителей потребительских товаров.

Индекс Невыполненных заказов

Сравнение уровня невыполненных компанией заказов в этом месяце с положением в предыдущем месяце.

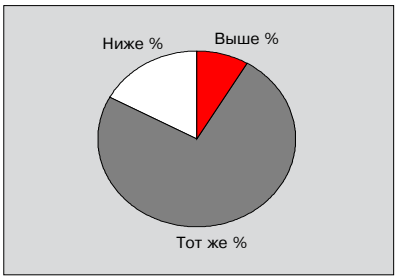

Объемы незавершенных заказов в обрабатывающих отраслях России в ноябре продолжали снижаться. Сезонно скорректированный Индекс Незавершенных заказов остался ниже критической отметки 50.0 баллов тридцать восьмой месяц подряд, но немного превысил свой средний долгосрочный уровень, указав на минимальные темпы сокращения с сентября 2011 года. Индекс также достиг второго максимального уровня чуть более чем за три года. Незавершенные заказы выросли в группе производителей промежуточных товаров, упали в группе производителей инвестиционных товаров и остались без изменения у производителей потребительских товаров.

All Intellectual Property Rights owned by Markit Economics Limited

Индекс Остатков готовой продукции

Сравнение остатков готовой продукции (в един.) на настоящий момент с положением в предыдущем месяце.

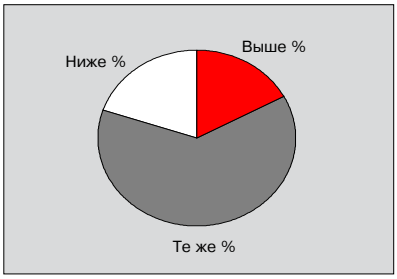

Запасы готовой продукции в обрабатывающих отраслях России в ноябре продолжали сокращаться, продлив тенденцию, наблюдаемую за последние полтора года. Тем не менее, сезонно скорректированный Индекс Остатков готовой продукции вырос за месяц и указал на минимальные темпы сокращения за шесть месяцев. Индекс также был выше своего среднего долгосрочного уровня. Сопутствующими факторами сокращения запасов послужили программы оптимизации запасов и увеличение продаж.

Индекс Занятости

Сравнение уровня занятости в компании на настоящий момент с положением в предыдущем месяце.

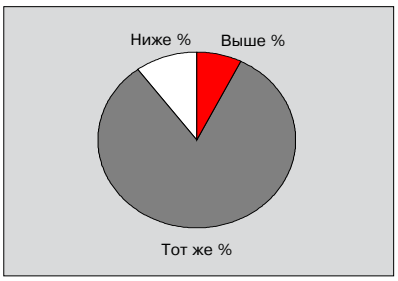

Рост занятости в обрабатывающих отраслях России в ноябре приблизился к стадии стагнации, а сезонно скорректированный Индекс Занятости незначительно опустился за критическую отметку 50.0 баллов, прервав трехмесячный период умеренного роста. Число сотрудников практически осталось без изменения в группе производителей потребительских товаров, в то время как в группах промежуточных и инвестиционных товаров было зарегистрировано сокращение персонала.

Индекс Цен на выпускаемую продукцию

Сравнение средних цен на продукцию компании за ед. (объем) на настоящий момент с положением в предыдущем месяце.

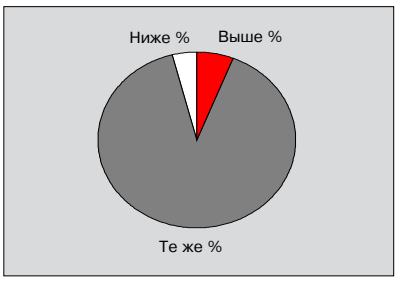

Отпускные цены в обрабатывающих отраслях России увеличились в ноябре девятый месяц подряд, но темпы роста были умеренными. Темпы инфляции еще более замедлились с 14-месячного максимума в сентябре и остались слабыми в контексте исторических данных исследования. Ослабление общей инфляции цен на выпускаемую продукцию в течение месяца в основном отразило тенденцию, наблюдаемую в группе производителей промежуточных товаров.

Индекс Цен на сырье и материалы

Сравнение средних цен на закупаемое сырье (объем) на настоящий момент с положением в предыдущем месяце.

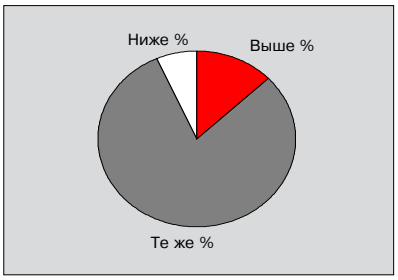

Сезонно скорректированный Индекс Цен на сырье и материалы остался выше критической отметки 50.0 баллов в ноябре, указав на рост средних закупочных цен. Некоторые компании сообщали о росте цен на продовольственные товары. Максимальный рост закупочных цен был отмечен в группе производителей потребительских товаров, а минимальный - в группе производителей промежуточных товаров. В целом темпы инфляции замедлились с 17-месячного пика в сентябре до самых слабых с июня. Индекс остался значительно ниже среднего долгосрочного показателя исследования 64.1 балла.

Индекс Сроков поставок сырья и материалов

Сравнение количества закупленного сырья (в ед.) на настоящий момент с положением в предыдущем месяце.

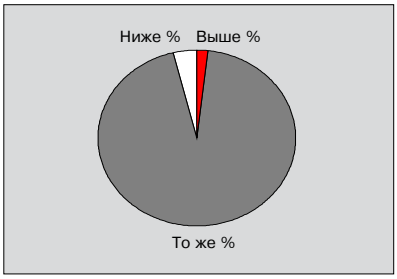

Показатели работы поставщиков в обрабатывающих отраслях России в ноябре ухудшились лишь незначительно. Сезонно скорректированный Индекс Сроков поставок сырья и материалов указал на небольшое удлинение сроков поставок и был максимально близким к критической отметке 50.0 баллов с февраля 2012 года. Наиболее распространенные задержки в поставках отмечались в группе производителей инвестиционных товаров.

Индекс Закупок сырья и материалов

Сравнение количества закупленного сырья (в ед.) на настоящий момент с положением в предыдущем месяце.

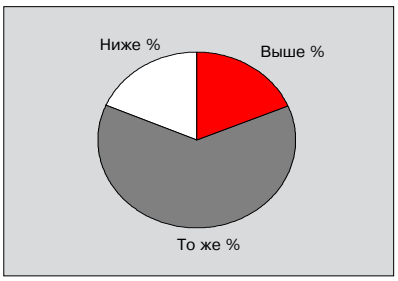

Объемы закупок сырья и материалов в обрабатывающих отраслях России выросли в ноябре десятый месяц подряд. Кроме того, темпы роста ускорились третий месяц подряд до максимальных с апреля. Компании в первую очередь объясняли увеличение закупок ростом объемов производства. Индекс Закупок сырья и материалов, с поправкой на сезонные колебания, остался в ноябре выше своего среднего долгосрочного уровня. Максимальный рост закупочной активности был отмечен в группе производителей промежуточных товаров.

Индекс Остатков сырья и материалов

Сравнение остатков сырья и материалов (в ед.) на настоящий момент с положением в предыдущем месяце.

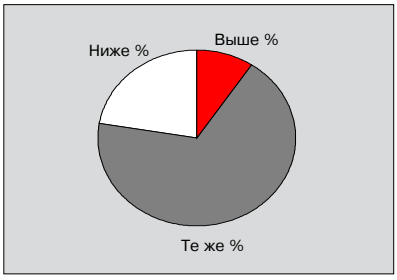

Сырьевые запасы в компаниях обрабатывающих отраслей России в ноябре продолжали сокращаться. Более того, темпы сокращения были максимальными с июля 2011 года, около 22% участников исследования сообщили о сокращении сырьевых запасов по сравнению с предыдущим месяцем. По сравнению с группой производителей промежуточных товаров сокращение запасов сырья и материалов было наиболее распространенным в группах производителей потребительских и инвестиционных товаров.

Заметки к исследованию и методологический комментарий

PMI® основан на анализе ответов на вопросы анкеты, ежемесячно получаемых от руководящих работников более 300 предприятий промышленности. Выборка респондентов отражает вклад представляемой респондентами отрасли промышленности в ВВП согласно делению, принятому Группой промышленных классификационных стандартов. Ответы на вопросы отражают изменения, имевшие место по сравнению с предыдущим месяцем, и основываются на показателях на середину месяца. В Отчет включены следующие данные по каждому показателю: процентные соотношения между группами ответов, разница между количеством позитивных и негативных ответов, а также "диффузионный" индекс. Этот индекс выводится как сумма положительных ответов и половины ответов группы "без изменений".

PMI - это комбинированный индикатор, основанный на пяти показателях со следующим удельным весом: Новые заказы - 0.3; Объемы производства - 0.25; Занятость - 0.2; Сроки поставок сырья и материалов - 0.15; Запасы сырья и материалов - 0.1. Индекс Сроков поставок инвертирован, чтобы сохранить направление, аналогичное остальным индексам.

Диффузионные индексы обладают всеми характеристиками ведущих индикаторов и являются подходящими суммарными показателями, показывающими превалирующее направление изменения. Показатель индекса свыше 50.0 баллов указывает на общее повышение такой переменной величины, а ниже 50.0 баллов – на общее снижение.

Markit не пересматривает базовые данные исследования после первой публикации. Однако сезонно откорректированные факторы время от времени могут пересматриваться по мере необходимости, что отразиться на серии сезонно откорректированных данных.

Предупреждение

Права на интеллектуальную собственность Индекса *PMI*® обрабатывающих отраслей России банка HSBC, предусмотренные в этом документе, принадлежат компании Markit Economics Limited. Любое несанкционированное использование, включая, среди прочего, копирование, распространение, передачу или иное применение любых фигурирующих в данном документе данных, не разрешается без предварительного согласия Markit. Компания Markit не несет никакой ответственности, обязанности или обязательств за или в отношении содержания или информации («данные»), содержащихся в этом документе, любые ошибки, неточности, пропуски или задержки данных, либо за любые действия, предпринятые в отношении этого. Ни при каких обстоятельствах Markit не несет ответственности за любые фактические, случайные или косвенные убытки, понесенные в результате использования таких данных. *Purchasing Managers' Index*™ и *PMI*® - торговые марки Markit Economics Limited, HSBC использует указанные марки в соответствии с лицензией. Markit и Markit логотип являются зарегистрированными торговыми марками Markit Group Limited.