HSBC *Purchasing Managers' Index*™ 2012

compiled by markit

Эмбарго до: 09:00 (МОСКВА), 2 мая 2012

Индекс PMI® обрабатывающих отраслей России Банка HSBC

Обрабатывающие отрасли России в апреле набирали обороты.

Основные выводы в апреле:

- Максимальный рост Индекса PMI более чем за год.
- Ускорение роста новых заказов и объемов производства вызвали рост занятости.
- Инфляция закупочных цен остается ниже долгосрочного среднего уровня исследования.

Согласно результатам последнего исследования HSBC PMI®, полученным компанией Markit, обрабатывающие отрасли России продемонстрировали хороший старт во втором квартале 2012 года. Рост таких показателей, как объемы производства, новые заказы и закупки сырья и материалов ускорился по сравнению с предыдущим месяцем, а темпы роста занятости в секторе стали максимальными более чем за год. Ценовое давление по-прежнему слабее исторических данных исследования.

Основной показатель исследования – сезонно очищенный Индекс *PMI* обрабатывающих отраслей России Банка HSBC, который отслеживает общую конъюнктуру рынка и состоит из пяти компонентов – новые заказы, объемы производства, занятость, сроки поставок сырья и материалов и запасы сырья и материалов. Любой показатель выше 50.0 балла указывает на рост, ниже 50.0 балла – на падение деловой активности.

Индекс PMI остался в апреле выше критической отметки 50.0 баллов седьмой месяц подряд, что указало на общее улучшение деловой конъюнктуры у производителей. Более того, Индекс, значительно поднявшийся с мартовского показателя 50.8 до 52.9 балла, указал на наилучшее состояние сектора с марта 2011 года. Четыре из пяти основных компонентов Индекса PMI положительно повлияли на головной показатель в апреле, исключение составил компонент сырьевых поставок, который был нейтральным. В апреле Индекс также был выше уровня своей долгосрочной тенденции 52.1 балла.

Новые заказы, размещенные в компаниях обрабатывающих отраслей России, в апреле набирали темпы роста, которые стали максимальными с марта 2011 года. Компании сообщали о возрождении рынков. Тем не менее, рост новых заказов еще не достиг своей долгосрочной тенденции, берущей начало с конца 1997 года. Новые экспортные заказы растут второй месяц подряд, и темпы их роста несколько ускорились по сравнению с мартом.

Увеличение потока новых заказов в апреле привело к усилению роста объемов производства. Темпы роста стали максимальными с марта 2011 года и немного превысили средний долгосрочный уровень исследования. Объемы незавершенных заказов продолжали сокращаться, поскольку рост объемов производства превышал рост новых заказов. Тем не менее, темпы сокращения незавершенных заказов упали до семимесячного минимума.

После мартовского сокращения занятость в обрабатывающих отраслях России выросла в апреле максимальными темпами с марта 2011 года.

Закупочная активность также повысилась после пребывания в состоянии стагнации в начале этого года. Апрельский рост закупок сырья и материалов стал максимальным с ноября прошлого года и превысил средние долгосрочные показатели исследования. Это нашло свое отражение в лишь незначительном сокращении запасов сырья и материалов по всему сектору.

Инфляция закупочных цен осталась в апреле относительно слабой и существенно ниже средних долгосрочных показателей исследования. Лишь каждый пятый участник опроса указал на повышение цен на сырье и материалы по сравнению с предыдущим месяцем, объясняя это ростом цен у поставщиков сырья и более высокими затратами на электроэнергию. На этом фоне рост отпускных цен в компаниях обрабатывающих отраслей России в течение месяца был незначительным.

Индекс *PMI*® обрабатывающих отраслей России банка HSBC

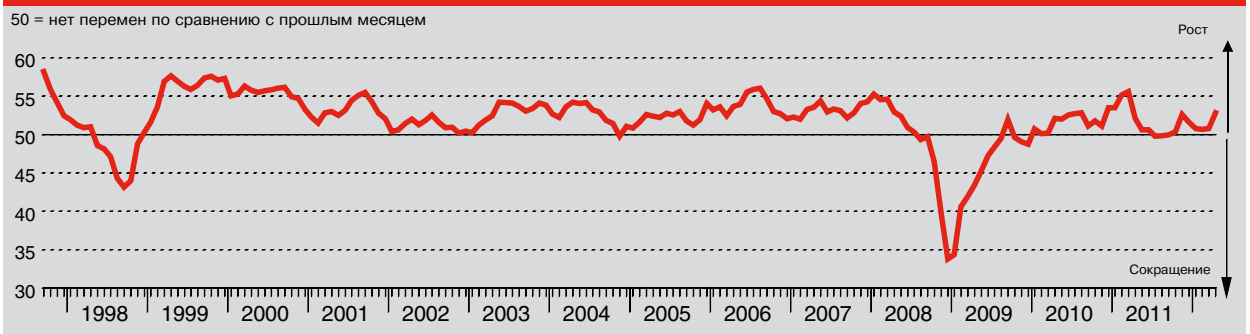

Индекс *PMI*® обрабатывающих отраслей России банка HSBC- это комплексный показатель, созданный с целью исследования общей конъюнктуры рынка в промышленном секторе и является лидирующим индикатором экономики в целом. Индикатор выводится из индивидуальных диффузионных индексов, которые измеряют происходящие изменения в объемах производства, новых заказах, занятости, сроках поставок сырья и материалов и объемах закупок сырья и материалов. Показатель индекса свыше 50.0 баллов указывает на общее повышение такой переменной величины, а ниже 50.0 баллов - на общее снижение. Показатель 50.0 баллов указывает на неизменность. Чем больше отклонение от 50.0 баллов, тем большее изменение происходит в индексе. *Purchasing Managers' Index*™ и *PMI*® - торговые марки Markit Economics Limited, HSBC использует указанные марки в соответствии с лицензией. Markit и Markit логотип являются зарегистрированными торговыми марками Markit Group Limited.

markit™

HSBC

Индекс Объемов производства

Сравнение объемов производства на настоящий момент с положением в предыдущем месяце.

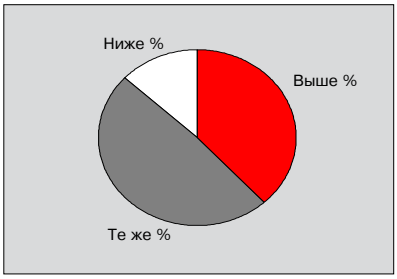

Производство в обрабатывающих отраслях росло в апреле ускоренными темпами. Индекс Объемов производства, с учетом сезонных колебаний, поднялся третий месяц подряд, и последнее значение указало на максимальные темпы роста с марта 2011 года. Часть компаний связала увеличение производительности с восстановлением спроса на свою продукцию. В настоящее время последовательность непрерывного роста объемов производства продлилась до 33 месяцев. Максимальный рост объемов производства произошел в секторе инвестиционных товаров, за ним следовал сектор потребительских товаров.

Индекс Новых заказов

Сравнение уровня новых заказов, полученных в этом месяце, с положением в предыдущем месяце.

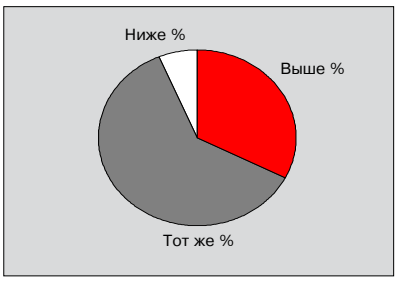

Объемы новых заказов, поступивших к производителям в апреле, увеличились седьмой месяц подряд. Кроме того, произошло ускорение темпов роста с умеренных в марте до максимальных за 13 месяцев в апреле. Компании, которые сообщали о росте новых заказов, отмечали приток новых клиентов, успешный маркетинг и выпуск новой продукции. Наивысшие темпы роста новых заказов были зафиксированы у производителей промежуточных товаров.

Индекс Новых экспортных заказов

Сравнение уровня новых экспортных заказов, полученных в этом месяце, с положением в предыдущем месяце.

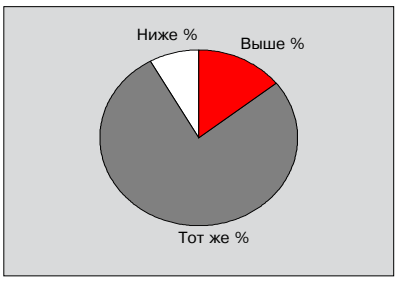

В апреле новые экспортные заказы в обрабатывающих отраслях выросли второй месяц подряд. Сезонно скорректированный Индекс Новых экспортных заказов немного повысился по сравнению с мартом, указав на несколько более высокие темпы роста. В целом Индекс соответствовал своему историческому среднему уровню 51.5 балла. До марта поступление новых заказов с экспортных рынков снижалось в течение трех месяцев подряд. Существенный рост новых экспортных заказов произошел у производителей потребительских товаров, но упал в секторе инвестиционных товаров.

Индекс Невыполненных заказов

Сравнение уровня невыполненных компанией заказов в этом месяце с положением в предыдущем месяце.

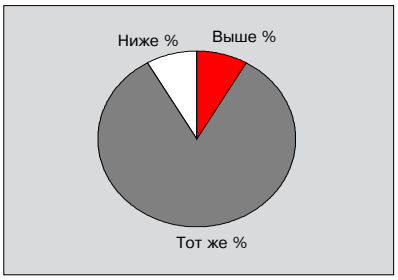

Данные исследования за апрель вновь указали на наличие резервных мощностей в обрабатывающих отраслях России, хотя и в меньшей степени, чем в первом квартале 2012 года. Сезонно скорректированный Индекс Невыполненных заказов остается ниже критической отметки 50.0 баллов, что свидетельствует о сокращении объемов незавершенных работ, которое происходит ежемесячно с октября 2009 года. Тем не менее, темпы сокращения в апреле стали минимальными с сентября прошлого года, что отразило высокие темпы роста новых заказов.

All Intellectual Property Rights owned by Markit Economics Limited

Индекс Остатков готовой продукции

Сравнение остатков готовой продукции (в един.) на настоящий момент с положением в предыдущем месяце.

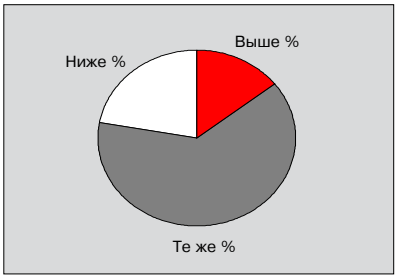

Остатки готовой продукции в компаниях обрабатывающих отраслей России в апреле упали, что происходит ежемесячно с июня прошлого года. Темпы сокращения стали максимальными за три месяца, и соответствовали среднему уровню текущей последовательности. Часть компаний сообщила о превышении продаж над объемами производства в течение последнего исследуемого периода. Темпы сокращения остатков готовой продукции были сходны со всеми тремя рыночными группами сектора.

Индекс Занятости

Сравнение уровня занятости в компании на настоящий момент с положением в предыдущем месяце.

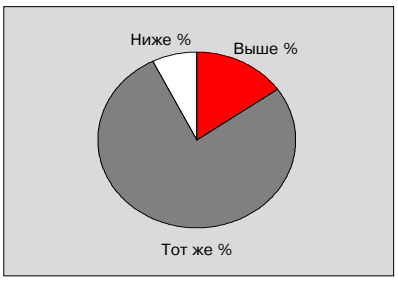

Занятость в обрабатывающих отраслях России выросла в апреле после падения в предыдущем месяце. Кроме того, достигнув максимально высокого месячного роста за более чем два с половиной года, сезонно скорректированный Индекс Занятости указал на наивысшие темпы создания новых рабочих мест с марта 2011 года. Около 15% участников исследования сообщили о найме новых сотрудников, который, в основном, был связан с новыми заказами. Интенсивный рост занятости произошел во всех трех группах рынка во главе с инвестиционными товарами.

Индекс Цен на выпускаемую продукцию

Сравнение средних цен на продукцию компании за ед. (объем) на настоящий момент с положением в предыдущем месяце.

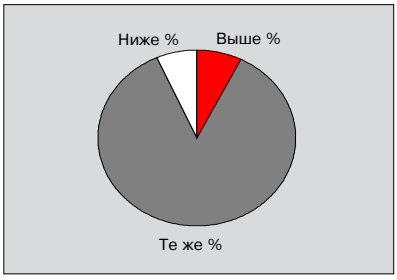

Отпускные цены в компаниях обрабатывающих отраслей России в апреле выросли лишь незначительно. Индекс Цен на выпускаемую продукцию, с поправкой на сезонные колебания, остался выше критической отметки 50.0 баллов второй месяц подряд, однако последние значение было третьим минимальным за два с половиной года. Из-за конкурентного давления 86% участников исследования сообщили об отсутствии изменений в ценах на свою продукцию по сравнению с предыдущим месяцем. Отпускные цены немного снизились в секторе потребительских товаров, но выросли в секторах промежуточных и инвестиционных товаров.

Индекс Цен на сырье и материалы

Сравнение средних цен на закупаемое сырье (объем) на настоящий момент с положением в предыдущем месяце.

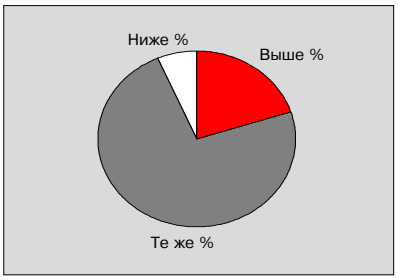

Сезонно скорректированный Индекс Цен на сырье и материалы мало изменился в апреле по сравнению с предыдущим месяцем, указав на очередной приглушенный рост средних закупочных цен в компаниях обрабатывающих отраслей России. Продолжая понижательную тенденцию, наблюдаемую с начала 2011 года, Индекс и в апреле остался значительно ниже среднего долгосрочного показателя 64.4 балла. Каждая пятая компания сообщила о росте закупочных цен за месяц, ссылаясь на рост цен на электроэнергию и сырье. Наивысшее усиление инфляции закупочных цен произошло в секторе инвестиционных товаров.

Индекс Сроков поставок сырья и материалов

Сравнение количества закупленного сырья (в ед.) на настоящий момент с положением в предыдущем месяце.

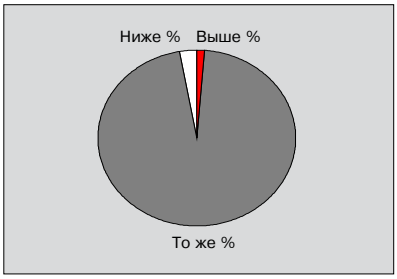

Показатели поставщиков в обрабатывающих отраслях России в апреле продолжали падать. Среднее время выполнения заказов осталось практически на уровне, зарегистрированном в конце первого квартала 2012 года. Менее 3% участников исследования сообщили о задержках, которые они связали с транспортными проблемами, импортом из Китая и давлением на поставщиков.

Индекс Закупок сырья и материалов

Сравнение количества закупленного сырья (в ед.) на настоящий момент с положением в предыдущем месяце.

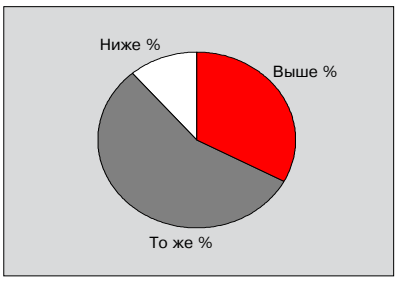

Объемы закупок сырья и материалов российскими компаниями обрабатывающих отраслей в апреле увеличивались существенными темпами. В настоящее время последовательность роста продлилась до трех месяцев, и его темпы были максимальными с ноября прошлого года. Кроме того, сезонно скорректированный Индекс Закупок сырья и материалов превысил свое среднее долгосрочное значение 53.0 балла. Компании связали более высокую покупательскую активность с ростом объемов производства и новых заказов. Максимальный рост закупочной активности произошел в секторе инвестиционных товаров.

Индекс Остатков сырья и материалов

Сравнение остатков сырья и материалов (в ед.) на настоящий момент с положением в предыдущем месяце.

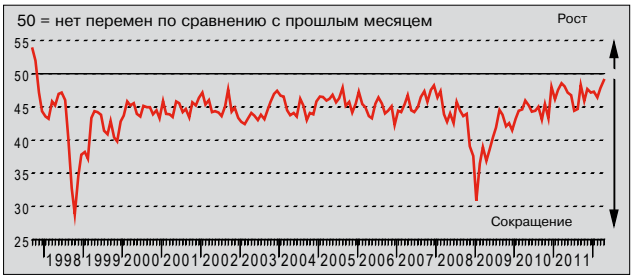

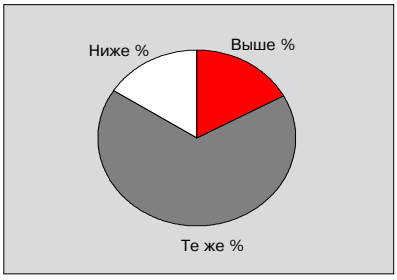

Апрельские данные указали на лишь незначительное снижение сырьевых запасов у производителей. Сезонно скорректированный Индекс Остатков сырья и материалов вырос второй месяц подряд до максимального уровня с октября 1997 года. Кроме того, последнее значение стало третьим самым высоким за всю историю исследования данной серии. В целом количество компаний, сообщивших об увеличении запасов, было аналогично количеству, указавшему на снижение запасов.

Заметки к исследованию и методологический комментарий

PMI® основан на анализе ответов на вопросы анкеты, ежемесячно получаемых от руководящих работников более 300 предприятий промышленности. Выборка респондентов отражает вклад представляемой респондентами отрасли промышленности в ВВП согласно делению, принятому Группой промышленных классификационных стандартов. Ответы на вопросы отражают изменения, имевшие место по сравнению с предыдущим месяцем, и основываются на показателях на середину месяца. В Отчет включены следующие данные по каждому показателю: процентные соотношения между группами ответов, разница между количеством позитивных и негативных ответов, а также "диффузионный" индекс. Этот индекс выводится как сумма положительных ответов и половины ответов группы "без изменений".

PMI - это комбинированный индикатор, основанный на пяти показателях со следующим удельным весом: Новые заказы - 0.3; Объемы производства - 0.25; Занятость - 0.2; Сроки поставок сырья и материалов - 0.15; Запасы сырья и материалов - 0.1. Индекс Сроков поставок инвертирован, чтобы сохранить направление, аналогичное остальным индексам.

Диффузионные индексы обладают всеми характеристиками ведущих индикаторов и являются подходящими суммарными показателями, показывающими превалирующее направление изменения. Показатель индекса свыше 50.0 баллов указывает на общее повышение такой переменной величины, а ниже 50.0 баллов – на общее снижение.

Markit не пересматривает базовые данные исследования после первой публикации. Однако сезонно откорректированные факторы время от времени могут пересматриваться по мере необходимости, что отразиться на серии сезонно откорректированных данных.

Предупреждение

Права на интеллектуальную собственность Индекса *PMI*® обрабатывающих отраслей России банка HSBC, предусмотренные в этом документе, принадлежат компании Markit Economics Limited. Любое несанкционированное использование, включая, среди прочего, копирование, распространение, передачу или иное применение любых фигурирующих в данном документе данных, не разрешается без предварительного согласия Markit. Компания Markit не несет никакой ответственности, обязанности или обязательств за или в отношении содержания или информации («данные»), содержащихся в этом документе, любые ошибки, неточности, пропуски или задержки данных, либо за любые действия, предпринятые в отношении этого. Ни при каких обстоятельствах Markit не несет ответственности за любые фактические, случайные или косвенные убытки, понесенные в результате использования таких данных. *Purchasing Managers' Index*™ и *PMI*® - торговые марки Markit Economics Limited, HSBC использует указанные марки в соответствии с лицензией. Markit и Markit логотип являются зарегистрированными торговыми марками Markit Group Limited.