Index nákupních manažerů od HSBC 2012

compiled by markit

Zákaz zveřejnění do: 09:30 (PRAHA), 2. července 2012

Výrobní HSBC PMI® pro Českou republiku

Český výrobní sektor v červnu stagnoval

Klíčová zjištění:

- Objem výroby se v červnu víceméně nezměnil, protože nové zakázky oslabují mnohem pomalejším tempem
- Výrobní PMI dosahuje již třetí měsíc za sebou pod hranici 50 bodů
- Zaměstnanost mírným tempem roste

Aktuální údaje PMI®, zpracované pro banku HSBC společností Markit, vypovídají o dalším celkovém zhoršení podnikatelských podmínek v české výrobní sféře. Situace se ale v červnu oproti květnu lehce zlepšila. Nové zakázky klesaly mnohem pomalejším tempem, ovšem výroba se víceméně nezměnila a zaměstnanost rostla, zatímco v předchozích měsících firmy propouštěly. Cenové tlaky dále oslabovaly – růst cen vstupů zpomalil prakticky ke hranici stagnace a firmy snižovaly ceny hotových výrobků nejrychlejším tempem od dubna 2010.

Hlavní Výrobní PMI pro Českou republiku od HSBC je kompozitní jednociferný ukazatel celkového výkonu ve výrobním sektoru, který sleduje změny v objemu nových zakázek, ve výrobě, zaměstnanosti, výkonnosti dodavatelů a skladových zásobách. Výsledek vyšší než 50 bodů znamená celkové zlepšení sektoru.

PMI zůstal v červnu pod neutrální hranicí 50 bodů, konkrétně na hodnotě 49,4 bodu. To svědčí již třetí měsíc za sebou o zhoršování celkových podnikatelských podmínek. Během druhého čtvrtletí se PMI pohyboval v průměru kolem 48,9 bodu, což je nejhorší průměrný čtvrtletní výsledek od třetího čtvrtletí roku 2009, kdy činil 46,7 bodu. Přesto se PMI zvedl z květnového nejhoršího výsledku za 33 měsíců, tedy ze 47,6 bodu.

Z pěti složek hlavního indexu působily dvě negativně – nové zakázky a zásoby vstupů. Dodací lhůty dodavatelů a výroby byly víceméně neutrální a zaměstnanost pozitivní.

Nové zakázky v červnu oslabily, tak jako ve všech předchozích měsících druhého čtvrtletí. Tempo poklesu se ovšem oproti květnu výrazně zvolnilo.

Nové exportní zakázky pro český výrobní sektor poklesly v červnu osmý měsíc za sebou, hlavně kvůli pokračující krizi a nejistotě na západoevropských trzích. Tempo poklesu oslabilo, ale stávající série je druhá nejdelší v dějinách průzkumu.

Vzhledem k nedostatku nových zakázek nedoznala výroba v červnu víceméně žádných změn. Propadu ve výrobě se podařilo zabránit díky dokončení rozpracovaných zakázek. Rozpracovanost tak klesla po šesté za posledních osm měsíců.

Hlavním pozitivem posledního průzkumu byl nárůst zaměstnanosti, neboť v předchozích dvou měsících zaměstnavatelé propouštěli. Nákupy vstupů stagnovaly a jejich zásoby klesaly strmým tempem. Dodací lhůty dodavatelů se tudíž během měsíce víceméně nezměnily.

Inflační tlaky byly ve výrobním sektoru nadále na ústupu. Průměrné ceny vstupů vzrostly pouze nepatrně, neboť tempo cenového nárůstu se od května díky nižším cenám kovů a stavebních surovin prudce zpomalilo. Ve vysoce konkurenčním prostředí poznamenaném slabou poptávkou firmy snížily ceny hotových výrobků již pátý měsíc za sebou a současně nejrychleji od dubna roku 2010.

Index nákupních manažerů (*PMI®*) pro Českou republiku od HSBC

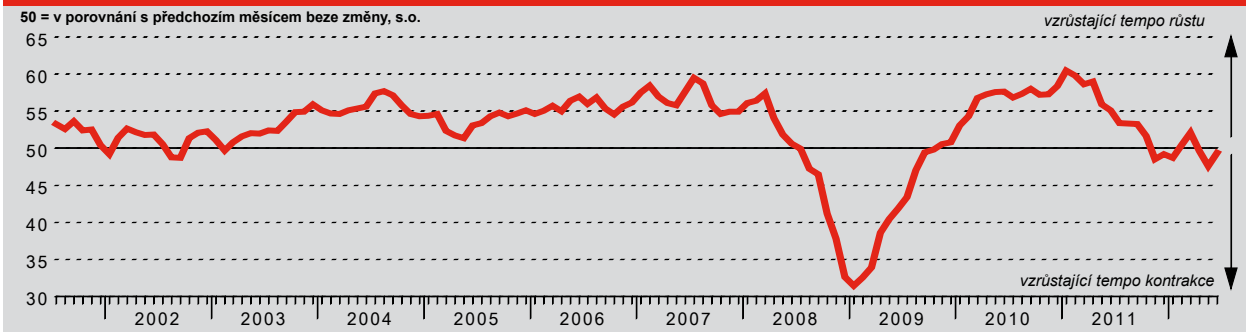

Index nákupních manažerů (*PMI®*) pro Českou republiku od HSBC je složený indikátor odrážející celkový pohled na činnost ve výrobním sektoru a je zároveň hlavním ukazatelem celé ekonomiky. Ukazatel je složen z individuálních difúzních indexů, které měří změny v produkci, nových zakázkách, zaměstnanosti, dodavatelských lhůtách a výrobních zásobách. Hodnota PMI pod 50 vyjadřuje, že se výrobní ekonomika celkově snižuje, nad 50 se celkově zvyšuje. Hodnota 50 ukazuje neměnný stav. Čím větší je vzdálenost hodnoty od 50, tím vyšší je tempo změny zaznamenané indexem. *Purchasing Managers' Index®* a *PMI®* jsou registrované ochranné známky náležící společnosti Markit Economics Limited, na které HSBC vlastní licenci. Markit a Markit logo jsou ochranné známky náležící společnosti Markit Group Limited.

markit™

HSBC

Index produkce

O. Porovnejte objem Vaší současné produkce se situací před měsícem.

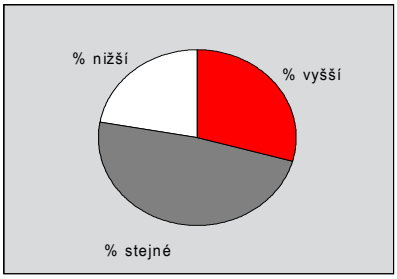

Sezónně upravený Index výroby svědčí o tom, že v červnu se v souladu s trendem z předchozího měsíce na objemu výroby prakticky nic nezměnilo. Během druhého čtvrtletí se výroba zvýšila pouze málo, a to podobným tempem, jako ve čtvrtém čtvrtletí 2011 (což bylo nejslabší čtvrtletí od třetího čtvrtletí roku 2009). Na stagnujícím trendu výroby se odrazil hlavně nedostatek nových zakázek v sektoru.

Index nových zakázek

O. Porovnejte objem nových zakázek obdržených tento měsíc se situací před měsícem.

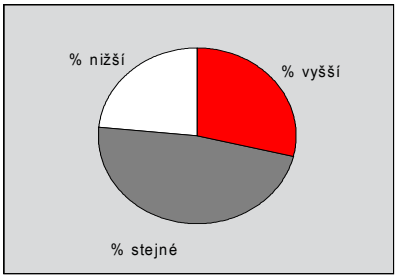

Objem nových zakázek přijatých českými výrobci klesl v červnu potřetí za tři měsíce. Za posledních osm měsíců klesl objem nových zakázek šestkrát. Tempo poklesu se ovšem oproti květnovému maximu za bezmála tři roky zpomalilo, což signalizoval i nárůst sezónně upraveného Indexu nových zakázek. Firmy spojují nižší objem nových zakázek se všeobecnou ekonomickou nejistotou a obzvláště pak se slabou poptávkou na západoevropských trzích.

Index nových exportních zakázek

O. Porovnejte objem exportních zakázek obdržených tento měsíc se situací před měsícem.

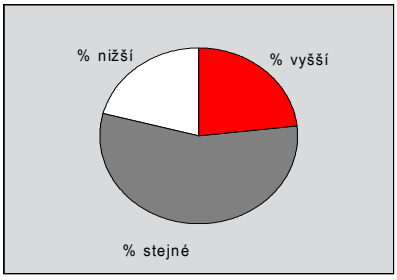

Sezónně upravený Index nových exportních zakázek zůstal pod neutrální hranicí padesáti bodů a svědčí tedy o tom, že zahraniční poptávka po českých výrobcích na konci druhého čtvrtletí poklesla. Tento stav trvá již osm měsíců za sebou. Tempo poklesu v červnu oslabilo na úroveň srovnatelnou s průměrem za toto období. Firmy hlásí slabší poptávku z Německa, Rakouska a dalších západoevropských trhů.

Index rozpracovanosti

O. Porovnejte objem současné rozpracovanosti se situací před měsícem.

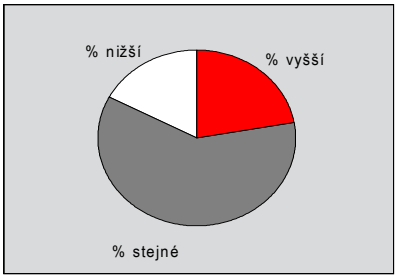

Údaje z průzkumu svědčí o tom, že v červnu došlo k menšímu poklesu nedodělků. Za posledních osm měsíců se rozpracovanost snížila šestkrát, ovšem tempo červnového poklesu bylo nejpomalejší za celé období. Sedmnáct procent respondentů uvedlo, že za snižující se rozpracovaností stojí hlavně zmenšující se počet nových zakázek.

All Intellectual Property Rights owned by Markit Economics Limited

Index zásob hotových výrobků na skladě

O. Porovnejte současné zásoby hotových produktů se situací před měsícem.

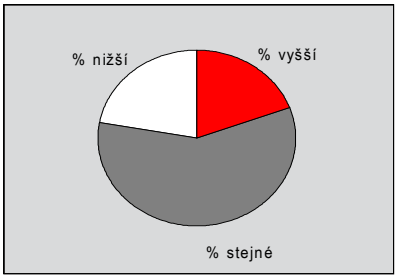

Celkový objem hotových výrobků ve skladech výrobců v červnu poklesl. Setrvalé snižování objemu skladových zásob hotových výrobků tak trvá již jedenáct měsíců za sebou. Sezónně upravený Index hotových výrobků na skladě ovšem v červnu vzrostl a svědčí o nejslabším tempu poklesu od loňského listopadu. Index byl mírně pod svým dlouhodobým průměrem ve výši 47,6 bodu. Firmy uvádějí, že vyprodávaly zboží, aby získaly hotovost a snížily režijní náklady. Dále za snížením zásob hotových výrobků stojí rychlejší expedice klientům a plánované snížení výroby.

Index zaměstnanosti

O. Porovnejte současnou úroveň zaměstnanosti se situací před měsícem.

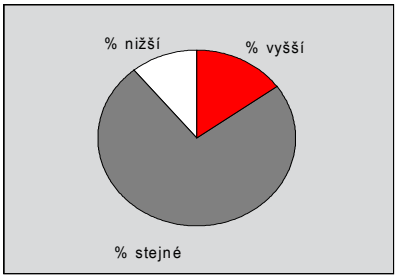

I přes stagnaci výroby a pokles objemu nových zakázek čeští výrobci v červnu rozšiřovali řady svých zaměstnanců, když po dva předchozí měsíce propouštěli. Tempo vytváření pracovních míst bylo silnější než v březnu, ale slabší než trend od března 2010 po říjen 2011. Některé firmy spojují nábor zaměstnanců s očekávanou poptávkou v následujících měsících a s nasazením nové technologie.

Index cen výstupů

O. Porovnejte současné průměrné ceny účtované za jednotku s cenami před měsícem.

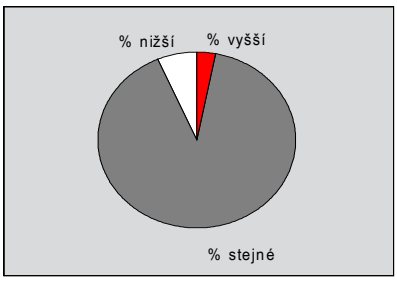

V červnu v České republice poklesly výstupní ceny již po pátý měsíc za sebou. Sezónně upravený Index cen výstupů oslabil jen mírně, přesto se však ocitl na nejnižší úrovni od dubna roku 2010. Drtivá většina firem uvádí, že během sledovaného měsíce držela ceny na stejné úrovni, a to kvůli konkurenčním tlakům ve výrobním sektoru.

Index cen vstupů

O. Porovnejte současné nákupní ceny za jednotku s cenami před měsícem.

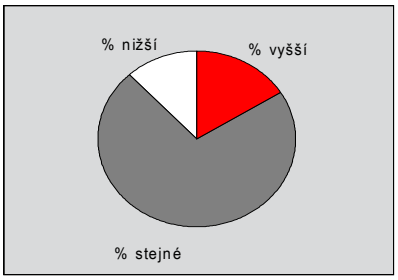

Červnová data poukazují na stagnaci v cenových tlacích, jimž čelí čeští výrobci. Sezónně upravený Index cen výstupů poklesl oproti předchozímu měsíci nejvíc za 13 měsíců na úroveň svědčící pouze o nepatrném nárůstu cen vstupů. Index se tak ocitl na druhé nejnižší úrovni za posledních dva a půl roku. Firmy uvádějí, že se snížila cena celé řady surovin včetně kovů a stavebních materiálů, a že se rovněž daří vyjednávat s dodavateli.

Index dodavatelských lhůt

O. Porovnejte současné lhůty dodání se situací před měsícem.

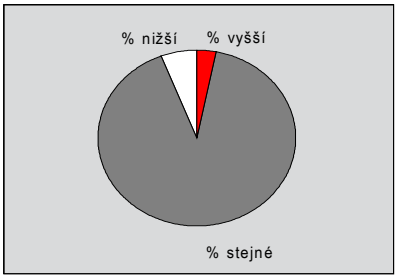

Oproti předchozímu měsíci zůstala v červnu výkonnost dodavatelů v českém výrobním sektoru víceméně na stejné úrovni a to je v souladu se všeobecným trendem ve druhém čtvrtletí. Až do tohoto období se od září 2009 dodací lhůty dodavatelů každý měsíc prodlužovaly. Kusé důkazy svědčí o všeobecné absenci tlaku na kapacitu dodavatelů v důsledku nevýrazné poptávky.

Index množství nákupů vstupů

O. Porovnejte současné množství nákupu vstupů (v jednotkách) se situací před měsícem.

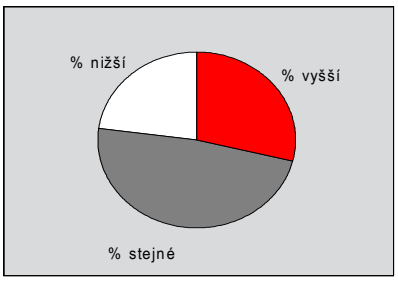

Objem vstupů zakoupených českými výrobci se v červnu prakticky nezměnil a sezónně upravený Index množství nákupů vstupů se tudíž pohyboval u neutrální hranice 50 bodů. Stav se tedy po květnovém poklesu, který byl nejrychlejší za čtyři měsíce, stabilizoval. Za posledních osm měsíců se objem vstupů zvýšil pouze jednou. Firmy, které nakupovaly méně, to spojují s poklesem nových zakázek a výroby.

Index výrobních zásob

O. Porovnejte současné množství zásob vstupů na skladě (v jednotkách) se situací před měsícem.

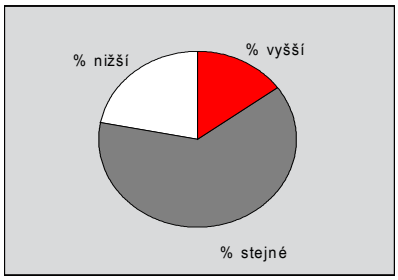

Zásoby vstupů u výrobců se v červnu snižovaly tempem blízkým únorovému rekordu za 26 měsíců. Sezónně upravený Index výrobních zásob zůstal pod neutrální hranicí padesáti bodů již po jedenáct měsíců za sebou a zůstal i pod svým dlouhodobým trendem ve výši 48,9 bodu. Nižší zásoby spojují firmy hlavně s nižším pracovním vytížením.

Poznámky k údajům a metodě prezentace

Index nákupních manažerů je založen na údajích získaných z měsíčních odpovědí dotazníků od nákupních manažerů z více než 250 průmyslových podniků. Panel je rozvrstven zeměpisně a podle Mezinárodní standardní průmyslové klasifikace (ISIC) na základě příspěvku českému HDP. Výsledky průzkumu odrážejí případné změny v současném měsíci v porovnání s předchozím na základě údajů shromážděných v polovině měsíce. U každého ukazatele výsledek ukazuje procentuální počet daných odpovědí, čistý rozdíl mezi počtem odpovědí „vyšší/lepší" a „nižší/horší" a difúzní index. Tento index je souhrnem kladných odpovědí plus polovina těch, které značí stav „beze změn".

Index nákupních manažerů (*PMI*®) je smíšený index založený na pěti individuálních indexech, které mají následující váhy odvozené z průzkumu britské ekonomiky od Chartered Institute of Purchasing & Supply: nové zakázky - 0,3, celková výroba - 0,25, zaměstnanost - 0,2, lhůty dodávek od dodavatelů - 0,15, nakoupené zásoby na skladě - 0,1, přičemž Index lhůt dodávek je obrácen tak, aby se pohyboval ve srovnatelném směru.

Difúzní indexy mají vlastnosti předních ukazatelů a jsou praktickým souhrnným prostředkem identifikujícím převažující směr změny. Index, který dosáhne hodnoty nad 50,0 vyjadřuje u této proměnné celkový růst, index pod 50,0 ukazuje na celkový pokles. Markit po první publikaci neupravuje základní data, ale čas od času může podle potřeby upravit činitele sezónních korektur, což ovlivní řady sezónně upravených údajů.

Upozornění

Autorská práva zde uvedeného Výrobního indexu *PMI* pro Českou republiku od HSBC patří společnosti Markit Economics Limited. Jakékoli neoprávněné užití, například kopírování, šíření a přenos zde uvedených údajů, není povoleno bez předchozího souhlasu společnosti Markit. Firma Markit nenese žádnou odpovědnost za obsah ani zde uvedené údaje („data"), za chyby, nepřesnosti, opomenutí nebo opožděné dodání dat ani za žádná opatření přijatá na základě těchto informací. Markit v žádném případě neodpovídá za žádné mimořádné, vedlejší nebo nepřímé škody způsobené použitím těchto dat. *Purchasing Managers' Index*® a *PMI*® jsou registrované ochranné známky náležící společnosti Markit Economics Limited, na které HSBC vlastní licenci. Markit a Markit logo jsou ochranné známky náležící společnosti Markit Group Limited.