Index nákupních manažerů od HSBC 2012

compiled by markit

Zákaz zveřejnění do: 09:30 (PRAHA), 1. června 2012

Výrobní HSBC PMI® pro Českou republiku

Nové zakázky v českém výrobním sektoru se v květnu prudce propadly

Klíčová zjištění:

- Nižší objem nových zakázek vedl k propouštění a stagnaci výroby
- PMI klesl na nejnižší úroveň za posledních 33 měsíců
- Nárůst cen vstupů se oproti dubnovému maximu za posledních deset měsíců příliš nezměnil

Aktuální údaje PMI® od HSBC vypovídají o květnovém zhoršení podnikatelských podmínek v české výrobní sféře, které navázalo na prozatím slabé výsledky druhého čtvrtletí. Objem nových zakázek klesl nejrychlejším tempem za bezmála tři roky, zatímco výroba stagnovala a firmy propouštěly. Nárůst cen vstupů zůstal vysoký, ovšem konkurenční tlaky vedly u hotových výrobků k dalšímu kolu zlevňování.

Hlavní Výrobní PMI pro Českou republiku od HSBC je kompozitní jednociferný ukazatel celkového výkonu ve výrobním sektoru, který sleduje změny v objemu nových zakázek, ve výrobě, zaměstnanosti, výkonnosti dodavatelů a skladových zásobách. Výsledek vyšší než 50 bodů znamená celkové zlepšení sektoru.

PMI se v květnu propadl z 49,7 bodu v předchozím měsíci na 47,6 bodu. To svědčí o zhoršení celkových podnikatelských podmínek. Z pěti složek hlavního indexu poklesly čtyři, na předchozí úrovni zůstaly pouze dodací lhůty dodavatelů. V posledních sedmi měsících PMI pětkrát poklesl pod neutrální práh padesáti bodů a aktuální údaje vypovídají o největším celkovém zhoršení podnikatelských podmínek ve výrobním sektoru od srpna roku 2009.

Objem nových zakázek ve výrobě poklesl v květnu již druhý měsíc za sebou. Navíc tempo poklesu výrazně zrychlilo, a to na nejvyšší úroveň od června 2009. Údaje z průzkumu i kusé důkazy svědčí o slabé poptávce jak na tuzemském trhu, tak v důsledku krize západoevropských ekonomik i v zahraničí. Objem nových exportních zakázek klesá již po sedmý měsíc za sebou, a to nejrychlejším tempem od července roku 2009.

Setrvalý pokles v objemu nových zakázek vedl v květnu také ke stagnaci výroby. Z údajů průzkumu plyne, že výroba oproti minulému měsíci nepatrně poklesla, čímž končí pět měsíců mírného růstu. Pokles výroby by býval vyšší, kdyby firmy nesnížily množství rozpracovaných zakázek, jejichž objem poklesl již po druhý měsíc za sebou.

Nižší výrobní potřeby dané nižším objemem nových zakázek vedly v květnu k propouštění a poklesu nákupu vstupů. Zaměstnanost ve výrobě klesla za posledních sedm měsíců šestkrát a v posledním sledovaném období se tempo propouštění lehce zrychlilo. Nákupní aktivita kopírovala stejný trend – za posledních sedm měsíců klesla šestkrát a v květnu bylo tempo jejího poklesu rychlejší. Tím se snížil tlak na dodavatelské řetězce a dodací lhůty se oproti dubnu v průměru nezměnily.

Nárůst cen vstupů zůstal v květnu silný a byl ostřejší než historický průměr průzkumu. Tempo nárůstu se oproti dubnovému maximu za posledních deset měsíců příliš nezměnilo a firmy ho spojovaly s vyššími cenami paliva, energie a surovin jako jsou potraviny, kovy, papír, umělá hmota a další ropné produkty. Ale konkurenční tlaky v sektoru neumožnily firmám zvýšit ceny svých hotových výrobků, které již po čtvrtý měsíc za sebou lehce poklesly.

Index nákupních manažerů (*PMI®*) pro Českou republiku od HSBC

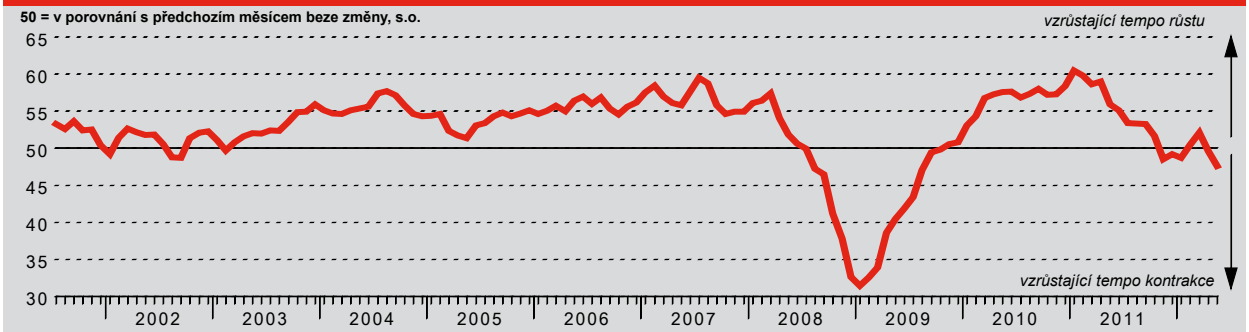

Index nákupních manažerů (*PMI®*) pro Českou republiku od HSBC je složený indikátor odrážející celkový pohled na činnost ve výrobním sektoru a je zároveň hlavním ukazatelem celé ekonomiky. Ukazatel je složen z individuálních difúzních indexů, které měří změny v produkci, nových zakázkách, zaměstnanosti, dodavatelských lhůtách a výrobních zásobách. Hodnota PMI pod 50 vyjadřuje, že se výrobní ekonomika celkově snižuje, nad 50 se celkově zvyšuje. Hodnota 50 ukazuje neměnný stav. Čím větší je vzdálenost hodnoty od 50, tím vyšší je tempo změny zaznamenané indexem. *Purchasing Managers' Index®* a *PMI®* jsou registrované ochranné známky náležící společnosti Markit Economics Limited, na které HSBC vlastní licenci. Markit a Markit logo jsou ochranné známky náležící společnosti Markit Group Limited.

markit™

HSBC

Index produkce

O. Porovnejte objem Vaší současné produkce se situací před měsícem.

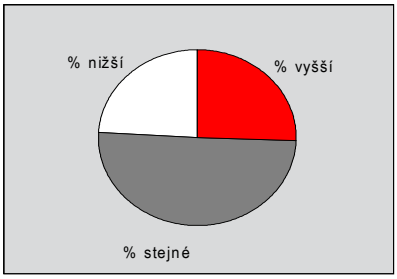

Výroba českých podniků v květnu všeobecně stagnovala a poprvé od loňského listopadu nezaznamenala růst. Sezónně upravený Index výroby klesl lehce pod neutrální hranici 50 bodů, což svědčí o pouze marginálním poklesu. Takřka jedna čtvrtina firem uvedla, že jim oproti předchozímu měsíci výroba poklesla, což spojují hlavně s poklesem objemu nových zakázek.

Index nových zakázek

O. Porovnejte objem nových zakázek obdržených tento měsíc se situací před měsícem.

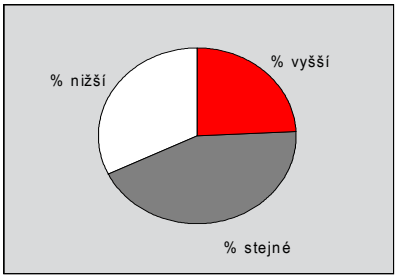

Sezónně upravený Index nových zakázek v květnu strmě poklesl již po druhý měsíc za sebou. Aktuální údaje jsou hluboko pod neutrální úrovní a svědčí o podstatném poklesu objemu nových zakázek přijatých českými výrobci. Tempo poklesu bylo nejrychlejší za bezmála tři roky, přičemž pokles zaznamenalo kolem 32 procent respondentů. Firmy hlásily nepříznivé tržní podmínky na evropských exportních trzích a rovněž slabou tuzemskou poptávku.

Index nových exportních zakázek

O. Porovnejte objem exportních zakázek obdržených tento měsíc se situací před měsícem.

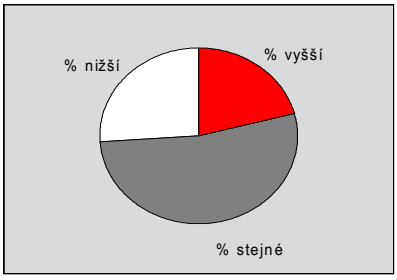

Nové exportní zakázky přijaté v květnu českými výrobci poklesly po sedmý měsíc za sebou. Tempo poklesu se navíc výrazně zrychlilo, a to na nejvyšší úroveň od července 2009. Sezónně upravený Index nových exportních zakázek byl hluboko pod svým dlouhodobým průměrem ve výši 52,1 bodu. Kusé důkazy spojují nižší objem exportních zakázek se slabou poptávkou v západní Evropě, hlavně v Německu, ale i v USA a Británii.

Index rozpracovanosti

O. Porovnejte objem současné rozpracovanosti se situací před měsícem.

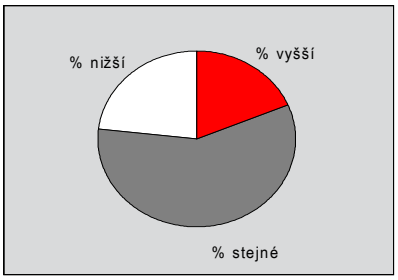

Nedostatek nových zakázek vedl v květnu u českých výrobců k dalšímu poklesu nedodělků. Za posledních sedm měsíců klesla rozpracovanost pětkrát. Sezónně upravený Index rozpracovanosti v květnu oproti dubnu lehce vzrostl, což svědčí o mírném tempu poklesu. Firmy hlásí dokončování a odesílání zakázek a spotřebování zásob.

All Intellectual Property Rights owned by Markit Economics Limited

Index zásob hotových výrobků na skladě

O. Porovnejte současné zásoby hotových produktů se situací před měsícem.

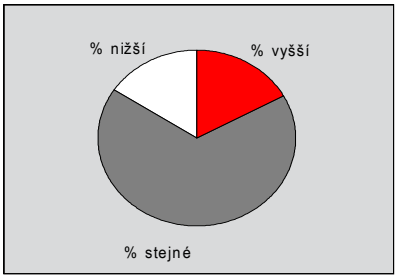

Sezónně upravený Index hotových výrobků zůstal v květnu pod neutrální hranicí padesáti bodů již po deset měsíců za sebou, což svědčí o celkovém poklesu zásob hotových výrobků u českých výrobců. Řada společností hlásí během sledovaného měsíce úmyslné snižování skladových zásob. Celkové tempo poklesu ovšem prudce oslabilo oproti dubnovému maximu za 23 měsíců na nejnižší úroveň od loňského listopadu.

Index zaměstnanosti

O. Porovnejte současnou úroveň zaměstnanosti se situací před měsícem.

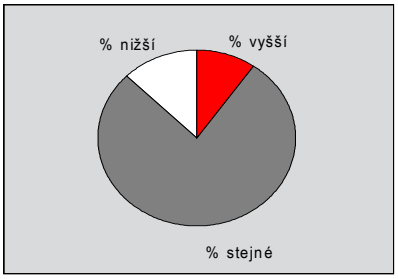

Český výrobní sektor v květnu propouštěl. Až na všeobecnou stabilizaci v březnu zaměstnanost v celém sektoru od loňského listopadu každý měsíc klesá. Sezónně upravený Index zaměstnanosti v květnu oproti dubnu poklesl, ovšem tempo poklesu zůstalo mírné. Nižší stavy zaměstnanců odpovídají nedostatku práce; firmy hlásí, že za současné nepříznivé situace buď nenajímají, nebo omezují pracovní dobu.

Index cen výstupů

O. Porovnejte současné průměrné ceny účtované za jednotku s cenami před měsícem.

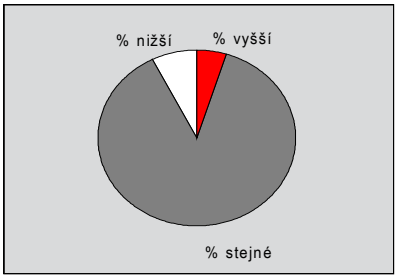

Čeští výrobci se snažili zvýšit prodeje, a tak v květnu dále snižovali ceny svých výstupů. Průměrné ceny účtované za hotové výrobky lehce poklesly již po čtvrtý měsíc za sebou. Ačkoli byl pokles cen hotových výrobků slabý, jeho tempo bylo v květnu za tyto čtyři měsíce nejvyšší. Kusé důkazy spojují zlevňování s konkurenčními tlaky a všeobecným klimatem oslabující poptávky.

Index cen vstupů

O. Porovnejte současné nákupní ceny za jednotku s cenami před měsícem.

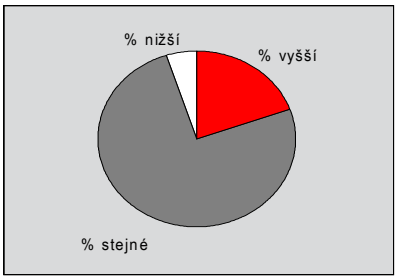

Cenové tlaky, jimž museli čeští výrobci čelit, zůstaly v květnu silné. Sezónně upravený Index cen vstupů svědčí o zvyšování průměrných cen vstupů po sedm měsíců za sebou a zůstal nad svým dlouhodobým průměrem ve výši 55,7 bodu. Navíc se index oproti dubnovému maximu za posledních deset měsíců příliš nezměnil. Firmy hlásily oproti předchozímu měsíci nárůst cen celé řady vstupů včetně paliva, energie a surovin jako jsou potraviny, kovy, papír, umělá hmota a další ropné produkty.

Index dodavatelských lhůt

O. Porovnejte současné lhůty dodání se situací před měsícem.

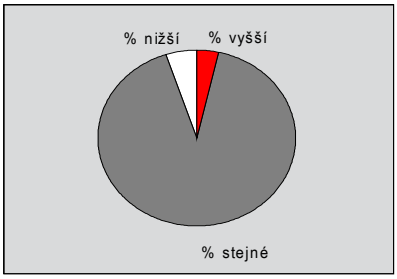

Oproti předchozímu měsíci zůstala výkonnost dodavatelů v českém výrobním sektoru na stejné úrovni. Sezónně upravený Index dodacích lhůt dodavatelů zůstal na neutrální úrovni, a to po 32 měsících pod padesáti body. Více než 91 procent respondentů proto uvedlo, že dodací lhůty se oproti předchozímu měsíci v průměru nezměnily.

Index množství nákupů vstupů

O. Porovnejte současné množství nákupu vstupů (v jednotkách) se situací před měsícem.

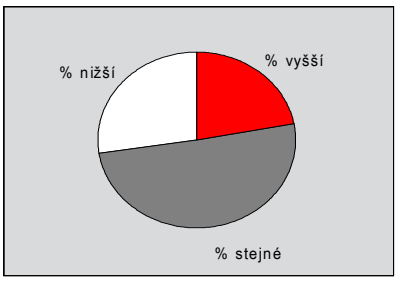

Nákupní aktivita v českém výrobním sektoru v květnu poklesla pošesté za posledních sedm měsíců. Sezónně upravený Index množství nákupů vstupů se dále propadl pod padesát bodů, což svědčí o jeho nejrychlejším poklesu od ledna. Firmy vesměs uváděly, že nákupy se snížily následkem nižších potřeb výroby.

Index výrobních zásob

O. Porovnejte současné množství zásob vstupů na skladě (v jednotkách) se situací před měsícem.

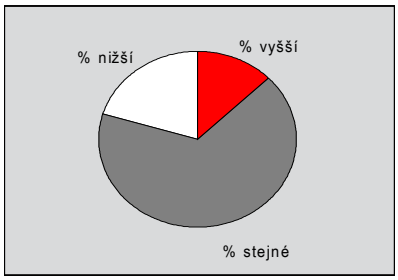

Zásoby vstupů v českém výrobním sektoru poklesly v dubnu již po desátý měsíc za sebou. Tempo poklesu zůstalo silné a bylo ostřejší než historický průměr průzkumu. Firmy spojují snižování zásob s nižšími nároky výroby a očekávaným poklesem prodejních cen v budoucnosti.

Poznámky k údajům a metodě prezentace

Index nákupních manažerů je založen na údajích získaných z měsíčních odpovědí dotazníků od nákupních manažerů z více než 250 průmyslových podniků. Panel je rozvrstven zeměpisně a podle Mezinárodní standardní průmyslové klasifikace (ISIC) na základě příspěvku českému HDP. Výsledky průzkumu odrážejí případné změny v současném měsíci v porovnání s předchozím na základě údajů shromážděných v polovině měsíce. U každého ukazatele výsledek ukazuje procentuální počet daných odpovědí, čistý rozdíl mezi počtem odpovědí „vyšší/lepší" a „nižší/horší" a difúzní index. Tento index je souhrnem kladných odpovědí plus polovina těch, které značí stav „beze změn".

Index nákupních manažerů (*PMI®*) je smíšený index založený na pěti individuálních indexech, které mají následující váhy odvozené z průzkumu britské ekonomiky od Chartered Institute of Purchasing & Supply: nové zakázky - 0,3, celková výroba - 0,25, zaměstnanost - 0,2, lhůty dodávek od dodavatelů - 0,15, nakoupené zásoby na skladě - 0,1, přičemž Index lhůt dodávek je obrácen tak, aby se pohyboval ve srovnatelném směru.

Difúzní indexy mají vlastnosti předních ukazatelů a jsou praktickým souhrnným prostředkem identifikujícím převažující směr změny. Index, který dosáhne hodnoty nad 50,0 vyjadřuje u této proměnné celkový růst, index pod 50,0 ukazuje na celkový pokles. Markit po první publikaci neupravuje základní data, ale čas od času může podle potřeby upravit činitele sezónních korektur, což ovlivní řady sezónně upravených údajů.

Upozornění

Autorská práva zde uvedeného Výrobního indexu *PMI* pro Českou republiku od HSBC patří společnosti Markit Economics Limited. Jakékoli neoprávněné užití, například kopírování, šíření a přenos zde uvedených údajů, není povoleno bez předchozího souhlasu společnosti Markit. Firma Markit nenese žádnou odpovědnost za obsah ani zde uvedené údaje („data"), za chyby, nepřesnosti, opomenutí nebo opožděné dodání dat ani za žádná opatření přijatá na základě těchto informací. Markit v žádném případě neodpovídá za žádné mimořádné, vedlejší nebo nepřímé škody způsobené použitím těchto dat. *Purchasing Managers' Index®* a *PMI®* jsou registrované ochranné známky náležící společnosti Markit Economics Limited, na které HSBC vlastní licenci. Markit a Markit logo jsou ochranné známky náležící společnosti Markit Group Limited.