Index nákupních manažerů od HSBC 2012

compiled by markit

Zákaz zveřejnění do: 09:30 (PRAHA), 2. května 2012

Výrobní HSBC PMI® pro Českou republiku

Český výrobní sektor v dubnu stagnoval

Klíčová zjištění:

- Kvůli snížení množství nových zakázek klesl PMI pod neutrální hranici 50 bodů
- Tempo růstu výroby pokleslo a je nyní jen mírné
- Růst cen vstupů se zrychlil a je nyní nejvyšší za deset měsíců

Aktuální údaje PMI®, zpracované pro banku HSBC společností Markit, vypovídají o tom, že na počátku druhého čtvrtletí podnikatelské podmínky v české výrobní sféře stagnují. Na poklesu výkonnosti se podepsal hlavně pokles nových zakázek, který vedl k mírnému propouštění a pomalejšímu růstu výroby. Exportní poptávka zůstala slabá, zatímco ceny vstupů se zvyšovaly.

Hlavní Výrobní PMI pro Českou republiku od HSBC je kompozitní jednociferný ukazatel celkového výkonu ve výrobním sektoru, který sleduje změny v objemu nových zakázek, ve výrobě, zaměstnanosti, výkonnosti dodavatelů a skladových zásobách. Výsledek vyšší než 50 bodů znamená celkové zlepšení sektoru.

V dubnu poklesl PMI z březnové hodnoty 52,1 bodu na 49,7 bodu. To svědčí o mírném zhoršení celkových obchodních podmínek, na kterém se podepsal pokles nových zakázek, snížení zaměstnanosti a zmenšení zásob vstupů. Navíc jde o třetí největší měsíční pokles hlavního indexu za déle než tři roky. Za posledních šest měsíců pak PMI čtyřikrát klesl pod neutrální hranici padesáti bodů.

Hlavní příčinou všeobecného zhoršení podnikatelského klimatu byl pokles objemu nových přijatých zakázek. Ten přišel po dvouměsíčním období růstu, ačkoli tempo dubnového poklesu bylo slabší než to, které jsme zaznamenali mezi listopadem a lednem. Zahraniční poptávka zůstala slabá a objem nových exportních zakázek poklesl již šestý měsíc za sebou.

I přes mírný pokles nových objednávek pak produkce českých výrobců v dubnu vzrostla. Výroba posledních pět měsíců nepřetržitě stoupala, ačkoli toto tempo bylo v posledním měsíci pouze skrovné a pod dlouhodobým průměrem průzkumu.

Nárůstu výroby napomohla i práce na nedodělcích. Rozpracovanost tudíž potřetí v roce 2012 poklesla, a to nejrychlejším tempem od července roku 2009.

Vzhledem ke klesající rozpracovanosti a oproti minulému měsíci nižšímu objemu nových zakázek začali čeští výrobci na počátku druhého čtvrtletí propouštět své zaměstnance. Zaměstnanost tak poklesla popáté za šest měsíců, byť tempo propuštění bylo v posledním období pouze mírné.

Údaje z průzkumu svědčí o tom, že v dubnu nebyly dodavatelské řetězce vystaveny velkému tlaku. Objem objednaných vstupů lehce poklesl a dodací lhůty dodavatelů se oproti březnu příliš nezměnily. Vzhledem k poklesu objemu nově nakoupeného materiálu se snížily rovněž zásoby vstupů a tento pokles byl jedním z nejostřejších za poslední dva roky.

I přes utlumenou poptávku se v dubnu zrychlil nárůst cen vstupů, a to na nejvyšší úroveň za deset měsíců. Firmy uvedly, že oproti předchozímu měsíci vzrostly ceny celé řady vstupů včetně kovů, dřeva, plastů a paliva. V dubnu byl nárůst cen vstupů silnější než dlouhodobý průměr průzkumu.

Intenzivní konkurenční tlaky ve výrobním sektoru neumožnily firmám zvyšovat ceny hotových výrobků, což je v souladu s trendem za posledních osm měsíců.

Index nákupních manažerů (*PMI®*) pro Českou republiku od HSBC

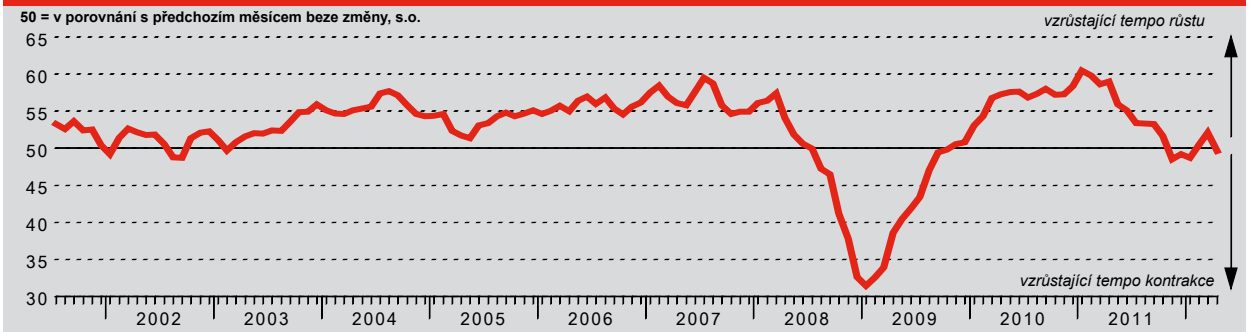

Index nákupních manažerů (*PMI®*) pro Českou republiku od HSBC je složený indikátor odrážející celkový pohled na činnost ve výrobním sektoru a je zároveň hlavním ukazatelem celé ekonomiky. Ukazatel je složen z individuálních difúzních indexů, které měří změny v produkci, nových zakázkách, zaměstnanosti, dodavatelských lhůtách a výrobních zásobách. Hodnota PMI pod 50 vyjadřuje, že se výrobní ekonomika celkově snižuje, nad 50 se celkově zvyšuje. Hodnota 50 ukazuje neměnný stav. Čím větší je vzdálenost hodnoty od 50, tím vyšší je tempo změny zaznamenané indexem. *Purchasing Managers' Index®* a *PMI®* jsou registrované ochranné známky náležící společnosti Markit Economics Limited, na které HSBC vlastní licenci. Markit a Markit logo jsou ochranné známky náležící společnosti Markit Group Limited.

markit™

HSBC

Index produkce

O. Porovnejte objem Vaší současné produkce se situací před měsícem.

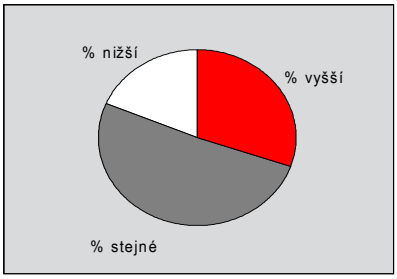

V dubnu již pátý měsíc za sebou výroba v České republice vzrostla. Tempo tohoto růstu ovšem oslabilo z březnového maxima, kdy bylo nejvyšší za šest měsíců. Během posledního období zůstal sezónně upravený Index výroby pod svým dlouhodobým průměrem 54,9 bodu a rovněž byl lehce nižší než průměr za první čtvrtletí roku 2012.

Index nových zakázek

O. Porovnejte objem nových zakázek obdržených tento měsíc se situací před měsícem.

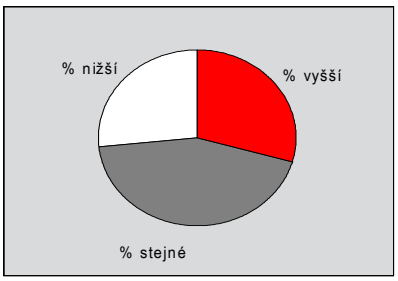

V dubnu, po dvou měsících růstu, objem nových zakázek přijatých českými výrobci poklesl. Tempo poklesu bylo mírné a slabší než to, které jsme zaznamenali mezi listopadem 2011 a lednem 2012. Firmy uvedly, že mezi klienty převažuje nejistota a že poptávka je slabá jak na tuzemském trhu, tak na trzích zahraničních. Objem nových zakázek poklesl zejména v odvětvích napojených na výrobu automobilů.

Index nových exportních zakázek

O. Porovnejte objem exportních zakázek obdržených tento měsíc se situací před měsícem.

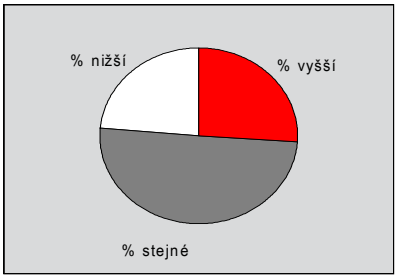

Objem nových exportních zakázek v českém výrobním sektoru v dubnu nadále klesal. Setrvalý pokles tak trvá již šest měsíců za sebou. Ovšem sezónně upravený Index nových exportních zakázek zůstal jen lehce pod neutrální hranicí 50 bodů, což svědčí o pouze marginálním tempu poklesu.

Index rozpracovanosti

O. Porovnejte objem současné rozpracovanosti se situací před měsícem.

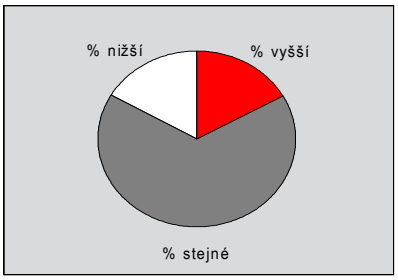

Objem zakázek rozpracovaných českými výrobci v dubnu poklesl, což kontrastuje s mírným nárůstem nedodělků v březnu. Sezónně upravený Index rozpracovanosti v dubnu prudce poklesl, nejvíce od července 2009. Firmy hlásící nižší objem rozpracovaných zakázek uvedly, že hlavním důvodem byl nedostatek nových zakázek a rychlá přeprava produktů klientům.

All Intellectual Property Rights owned by Markit Economics Limited

Index zásob hotových výrobků na skladě

O. Porovnejte současné zásoby hotových produktů se situací před měsícem.

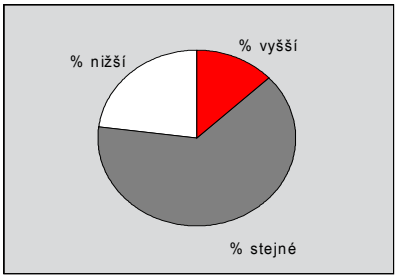

V dubnu celkové zásoby ve skladech českých výrobců poklesly, a to již po devátý měsíc za sebou. Index navíc oslabil již po druhý průzkum za sebou, a to na úroveň, která svědčí o nejrychlejším poklesu skladových zásob od května 2010. Dubnový výsledek byl desátý nejnižší v historii průzkumu, tedy od července 2001. Řada firem uvedla, že v zájmu vylepšení cashflow rozprodala zásoby a že se rozhodla vyrábět pouze na zakázku.

Index zaměstnanosti

O. Porovnejte současnou úroveň zaměstnanosti se situací před měsícem.

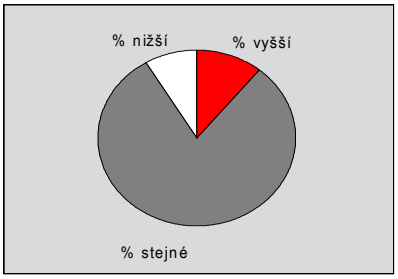

Sezónně upravené dubnové údaje svědčí o mírném snížení počtu zaměstnanců u českých výrobců. V pěti z posledních šesti měsíců jsme ve výrobním sektoru zaznamenali propouštění, a to po dvaceti měsících nepřetržitého růstu zaměstnanosti. Některé firmy uvedly, že v posledním měsíci nebyli odcházející zaměstnanci nahrazeni a že kvůli nižším nárokům výroby přistoupily ke snižování nákladů.

Index cen výstupů

O. Porovnejte současné průměrné ceny účtované za jednotku s cenami před měsícem.

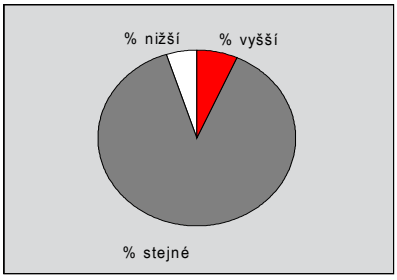

Údaje z průzkumu nadále svědčí o tom, že čeští výrobci ceny svých výrobků na počátku druhého čtvrtletí nemění. Sezónně upravený Index cen výstupů se tak podobně jako v posledních osmi měsících pohybuje kolem neutrální hranice padesáti bodů. Index byl v dubnu těsně pod padesáti body, což svědčí o lehkém poklesu cen hotových výrobků. Firmy obecně uváděly, že konkurenční tlaky zůstávají silné, což velmi omezuje možnosti výrobců zvýšit ceny hotových výrobků.

Index cen vstupů

O. Porovnejte současné nákupní ceny za jednotku s cenami před měsícem.

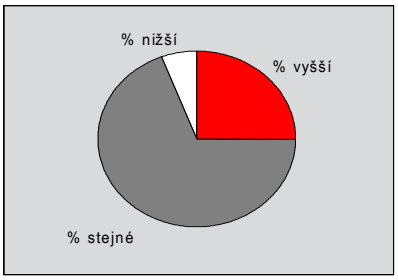

Tempo růstu cen vstupů se v dubnu zvýšilo. Sezónně upravený Index cen vstupů v dubnu vzrostl, a to nejvyšším tempem od června 2011. Index byl rovněž nad svým dlouhodobým průměrem ve výši 55,7 bodu. Firmy uvedly, že během sledovaného měsíce vzrostly ceny celé řady vstupů včetně kovů, dřeva, plastů a paliva.

Index dodavatelských lhůt

O. Porovnejte současné lhůty dodání se situací před měsícem.

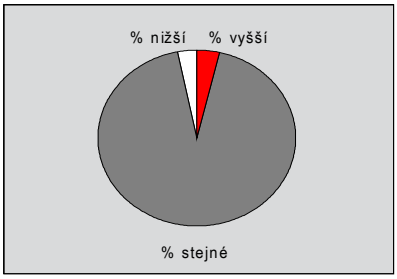

Výkonnost dodavatelů se oproti předchozímu měsíci v zásadě nezměnila, což svědčí o stagnující poptávce po nových vstupech. Sezónně upravený Index dodacích lhůt u dodavatelů se pohyboval kolem neutrální hranice padesáti bodů a signalizoval tak, že průměrné dodací lhůty se od března nijak zvlášť nezměnily. Drtivá většina respondentů hlásila, že dodací lhůty se nezměnily.

Index množství nákupů vstupů

O. Porovnejte současné množství nákupu vstupů (v jednotkách) se situací před měsícem.

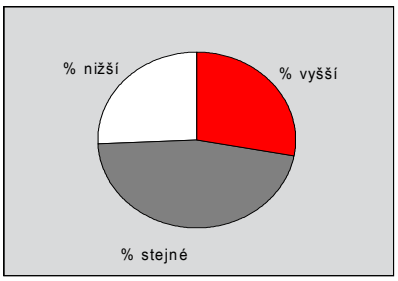

Sezónně upravený Index množství nákupů vstupů v dubnu sklouzl zpátky pod neutrální hranici 50 bodů, což svědčí o poklesu objemu vstupů zakoupených českými výrobci. Přitom index rostl v březnu poprvé za pět měsíců. Tempo poklesu bylo ve sledovaném období jen mírné. Podle anekdotických důkazů je hlavním důvodem klesajícího objemu nákupu vstupů slabý příliv nových zakázek.

Index výrobních zásob

O. Porovnejte současné množství zásob vstupů na skladě (v jednotkách) se situací před měsícem.

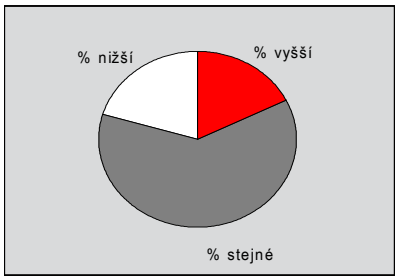

V dubnu celkové zásoby vstupů ve skladech českých výrobců poklesly, a to již po devátý měsíc za sebou. Navíc se tempo poklesu v dubnu zvýšilo a bylo druhé nejrychlejší za více než dva roky. Firmy spojují klesající zásoby vstupů s nižšími stávajícími potřebami i nižšími očekávanými potřebami v budoucnosti.

Poznámky k údajům a metodě prezentace

Index nákupních manažerů je založen na údajích získaných z měsíčních odpovědí dotazníků od nákupních manažerů z více než 250 průmyslových podniků. Panel je rozvrstven zeměpisně a podle Mezinárodní standardní průmyslové klasifikace (ISIC) na základě příspěvku českému HDP. Výsledky průzkumu odrážejí případné změny v současném měsíci v porovnání s předchozím na základě údajů shromážděných v polovině měsíce. U každého ukazatele výsledek ukazuje procentuální počet daných odpovědí, čistý rozdíl mezi počtem odpovědí „vyšší/lepší" a „nižší/horší" a difúzní index. Tento index je souhrnem kladných odpovědí plus polovina těch, které značí stav „beze změn".

Index nákupních manažerů (*PMI*®) je smíšený index založený na pěti individuálních indexech, které mají následující váhy odvozené z průzkumu britské ekonomiky od Chartered Institute of Purchasing & Supply: nové zakázky - 0,3, celková výroba - 0,25, zaměstnanost - 0,2, lhůty dodávek od dodavatelů - 0,15, nakoupené zásoby na skladě - 0,1, přičemž Index lhůt dodávek je obrácen tak, aby se pohyboval ve srovnatelném směru.

Difúzní indexy mají vlastnosti předních ukazatelů a jsou praktickým souhrnným prostředkem identifikujícím převažující směr změny. Index, který dosáhne hodnoty nad 50,0 vyjadřuje u této proměnné celkový růst, index pod 50,0 ukazuje na celkový pokles. Markit po první publikaci neupravuje základní data, ale čas od času může podle potřeby upravit činitele sezónních korektur, což ovlivní řady sezónně upravených údajů.

Upozornění

Autorská práva zde uvedeného Výrobního indexu *PMI* pro Českou republiku od HSBC patří společnosti Markit Economics Limited. Jakékoli neoprávněné užití, například kopírování, šíření a přenos zde uvedených údajů, není povoleno bez předchozího souhlasu společnosti Markit. Firma Markit nenese žádnou odpovědnost za obsah ani zde uvedené údaje („data"), za chyby, nepřesnosti, opomenutí nebo opožděné dodání dat ani za žádná opatření přijatá na základě těchto informací. Markit v žádném případě neodpovídá za žádné mimořádné, vedlejší nebo nepřímé škody způsobené použitím těchto dat. *Purchasing Managers' Index*® a *PMI*® jsou registrované ochranné známky náležící společnosti Markit Economics Limited, na které HSBC vlastní licenci. Markit a Markit logo jsou ochranné známky náležící společnosti Markit Group Limited.