Index nákupních manažerů od HSBC 2012

compiled by markit

Zákaz zveřejnění do: 09:30 (PRAHA), 2. dubna 2012

Výrobní HSBC PMI® pro Českou republiku

Výkon českého průmyslu byl v březnu nejvyšší za posledních šest měsíců

Klíčová zjištění:

- Rychlejší růst výroby a nových zakázek vynesl PMI na nejvyšší úroveň za posledních šest měsíců
- Zaměstnanost ve výrobní sféře se stabilizovala
- Růst cen vstupů, který v únoru dosáhnul maxima za posledních osm měsíců, se zpomalil

Aktuální údaje PMI®, zpracované pro banku HSBC společností Markit, vypovídají o celkovém zlepšení provozních podmínek v české výrobní sféře. Oproti únoru vzrostla výroba, nové zakázky i objem nákupů, zatímco zaměstnanost se po čtyřech měsících propouštění stabilizovala. Inflační tlaky se zmírnily, ceny vstupů se zvyšovaly mírnějším tempem a firmy se snažily zlepšit svou konkurenceschopnost lehkým snížením cen hotových výrobků.

Hlavní Výrobní PMI pro Českou republiku od HSBC je kompozitní jednociferný ukazatel celkového výkonu ve výrobním sektoru, který sleduje změny v objemu nových zakázek, ve výrobě, zaměstnanosti, výkonnosti dodavatelů a skladových zásobách. Výsledek vyšší než 50 bodů znamená celkové zlepšení sektoru.

V březnu zůstal PMI nad neutrální hranicí 50 bodů, oproti únorové hodnotě 50,5 bodu si polepšil na 52,1 bodu, což je maximum za posledních šest měsíců. To svědčí o mírném zlepšení celkových podnikatelských podmínek a odpovídá podstatnému nárůstu výroby a nových zakázek, jakož i stabilizaci zaměstnanosti. Do února zůstal PMI po tři měsíce pod hranicí padesáti bodů. I březnový výsledek zůstává ovšem pod dlouhodobým průměrem ve výši 52,8 bodů.

Pro zlepšení podnikatelských podmínek v březnu byl zásadní nárůst nových zakázek, který stavěl na nepatrném únorovém růstu, když naopak od listopadu do ledna nové zakázky oslabovaly. Oproti podstatnému poklesu v předchozím měsíci se na objemu nových exportních zakázek víceméně nic nezměnilo. Řada společností uvedla, že získala nové zakázky z klíčového německého trhu.

Obnovení celkového růstu nových zakázek v březnu vyústilo v nejsilnější nárůst výroby za posledních šest měsíců. Navíc se objem rozpracovaných zakázek již podruhé za posledních pět měsíců zvýšil, byť jen skromně. Nicméně tempo růstu výroby i objemu rozpracovaných zakázek se ještě nevrátilo k hodnotám dlouhodobého trendu.

Zaměstnanost ve výrobní sféře byla v únoru v České republice víceméně stabilní, když v předchozích čtyřech měsících klesala. Ačkoli většina firem uvedla, že v počtu pracovníků nedošlo k žádným změnám, podle řady zpráv byli najati další zaměstnanci, aby mohla zvýšená výrobní kapacita pokrýt poptávku.

Průměrné ceny vstupů v březnu stouply, ale tempo nárůstu zůstalo relativně slabé a od února oslabilo. Zvýšila se hlavně cena paliva, umělých hmot a dalších ropných produktů. Ceny, které si výrobci účtovali za své výrobky, zatím nepatrně poklesly a již od srpna loňského roku nezaznamenaly žádný podstatnější nárůst. Důvodem jsou pokračující konkurenční tlaky v sektoru.

V březnu se obnovil růst nákupní aktivity, která zareagovala na vyšší nároky výroby. Přesto zásoby vstupů na skladě v celém sektoru nadále klesaly.

Index nákupních manažerů (*PMI®*) pro Českou republiku od HSBC

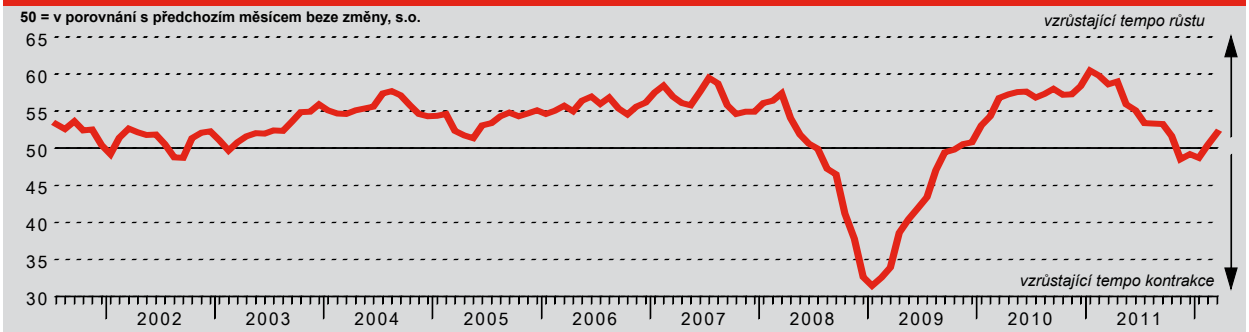

Index nákupních manažerů (*PMI®*) pro Českou republiku od HSBC je složený indikátor odrážející celkový pohled na činnost ve výrobním sektoru a je zároveň hlavním ukazatelem celé ekonomiky. Ukazatel je složen z individuálních difúzních indexů, které měří změny v produkci, nových zakázkách, zaměstnanosti, dodavatelských lhůtách a výrobních zásobách. Hodnota PMI pod 50 vyjadřuje, že se výrobní ekonomika celkově snižuje, nad 50 se celkově zvyšuje. Hodnota 50 ukazuje neměnný stav. Čím větší je vzdálenost hodnoty od 50, tím vyšší je tempo změny zaznamenané indexem. *Purchasing Managers' Index®* a *PMI®* jsou registrované ochranné známky náležící společnosti Markit Economics Limited, na které HSBC vlastní licenci. Markit a Markit logo jsou ochranné známky náležící společnosti Markit Group Limited.

markit™

HSBC

Index produkce

O. Porovnejte objem Vaší současné produkce se situací před měsícem.

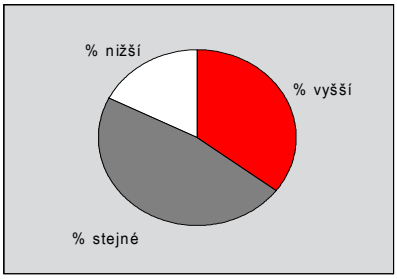

Po stagnaci ke konci loňského roku stoupala v březnu česká produkce solidním tempem. Sezónně upravený Index výroby se vyhoupl výše nad neutrální hranici padesáti bodů a svědčí o nejsilnějším tempu růstu od loňského září. Během sledovaného měsíce byl index zhruba v souladu se svým dlouhodobým průměrem ve výši pětapadesáti bodů. Mnoho respondentů spojovalo nárůst výroby s objemem přijatých nových zakázek, který se v březnu zvýšil.

Index nových zakázek

O. Porovnejte objem nových zakázek obdržených tento měsíc se situací před měsícem.

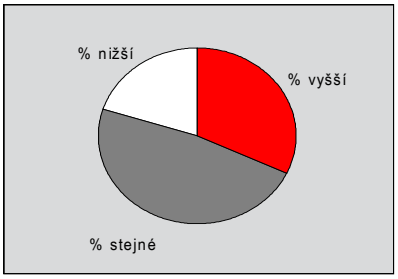

Sezónně upravený Index nových zakázek zůstal v březnu po druhý měsíc za sebou nad neutrální hranicí padesáti bodů. To svědčí o dalším růstu objemu nových zakázek u českých výrobců, který přišel po třech předchozích měsících, kdy nové zakázky naopak klesaly. Tempo růstu bylo v posledním období nejsilnější od srpna 2011, ovšem v historickém kontextu průzkumu zůstává stále slabé. Řada firem uváděla, že se o růst exportu zasloužilo Německo.

Index nových exportních zakázek

O. Porovnejte objem exportních zakázek obdržených tento měsíc se situací před měsícem.

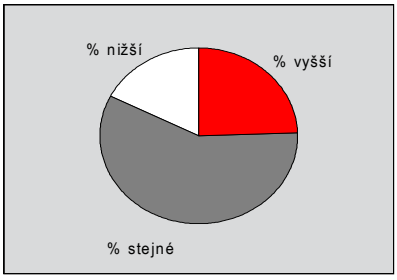

Zatímco exportní poptávka po výrobcích z ČR po předchozí čtyři měsíce klesala, březnové údaje svědčí o její stabilizaci. Sezónně upravený Index nových exportních zakázek povyrostl oproti únorovému minimu za 31 měsíců na zhruba neutrální úroveň. Respondenti se zmiňovali, že v březnu došlo k oživení poptávky na evropských trzích.

Index rozpracovanosti

O. Porovnejte objem současné rozpracovanosti se situací před měsícem.

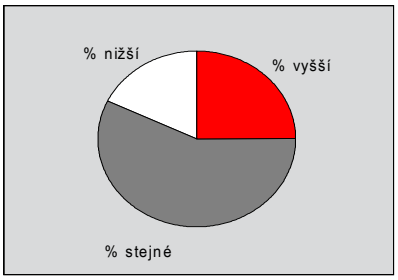

Objem nedodělků v českém výrobním sektoru, který v předchozích dvou měsících klesal, v březnu naopak vzrostl. Mohou za to vyšší objemy nových zakázek, které podniky během měsíce přijaly. Přesto sezónně upravený Index rozpracovanosti naznačuje pouze skromné tempo růstu. Index byl ve sledovaném období pod svým dlouhodobým průměrem ve výši 52,5 bodu.

All Intellectual Property Rights owned by Markit Economics Limited

Index zásob hotových výrobků na skladě

O. Porovnejte současné zásoby hotových produktů se situací před měsícem.

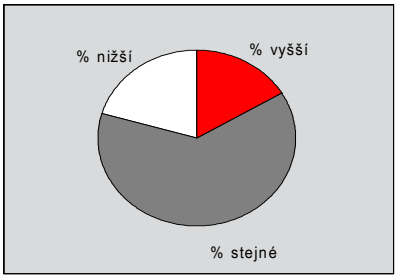

V březnu zásoby hotových výrobků ve skladech českých výrobců v průměru dále klesaly. Sezónně upravený Index zásob hotových výrobků na skladě zůstal již po osmý měsíc za sebou pod neutrální hranicí 50 bodů, což svědčí o silném vyprazdňování skladů. Firmy hlásí výprodeje starých zásob a zlepšující se poptávku.

Index zaměstnanosti

O. Porovnejte současnou úroveň zaměstnanosti se situací před měsícem.

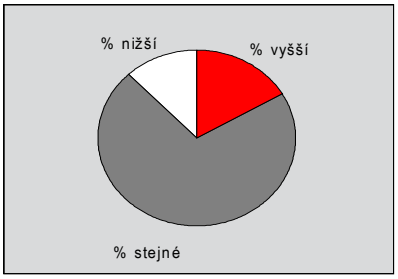

Údaje z průzkumu svědčí o stabilizaci pracovní síly v české výrobě na konci prvního čtvrtletí. Předtím se po čtyři měsíce za sebou propouštělo, poprvé od prvních měsíců roku 2010. Zhruba 71 procent respondentů hlásilo, že oproti minulému měsíci nedošlo k žádným změnám, a sezónně upravený Index zaměstnanosti nesignalizuje v rámci sektoru prakticky žádné změny.

Index cen výstupů

O. Porovnejte současné průměrné ceny účtované za jednotku s cenami před měsícem.

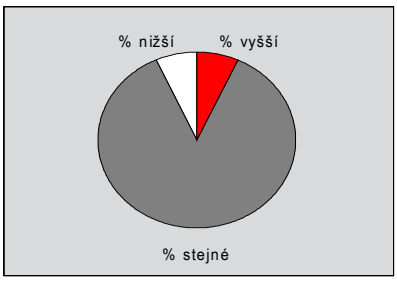

Údaje z průzkumu svědčí o tom, že i přes nárůst objemu nových zakázek neměli ani v březnu čeští výrobci dost silné postavení na to, aby přenesli zvýšené náklady na zákazníky. Sezónně upravený Index cen výstupů se počtvrté za pět měsíců ocitl pod neutrální hranicí 50 bodů, což v průměru svědčí o klesajících účtovaných cenách za hotové výrobky. Tempo poklesu bylo ovšem pouze marginální. Neoficiální důkazy poukazují na značnou konkurenci, která u řady producentů vedla ke zlevňování či ke zmrazení cen.

Index cen vstupů

O. Porovnejte současné nákupní ceny za jednotku s cenami před měsícem.

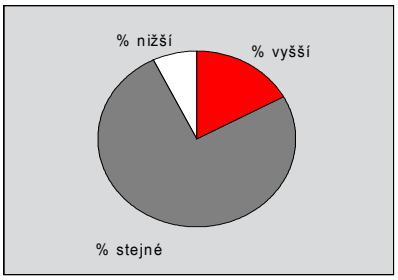

Od říjnové přestávky se v březnu již po pátý měsíc za sebou stupňují cenové tlaky na české výrobce. Přesto sezónně upravený Index cen vstupů poprvé za těchto pět měsíců poklesl, což svědčí o nižším tempu nárůstu cen vstupů. Index byl rovněž ve sledovaném období pod svým dlouhodobým průměrem ve výši 55,7 bodu. Sedmnáct procent respondentů uvedlo, že se jim zvýšily ceny, hlavně paliva a ropných produktů (například umělých hmot).

Index dodavatelských lhůt

O. Porovnejte současné lhůty dodání se situací před měsícem.

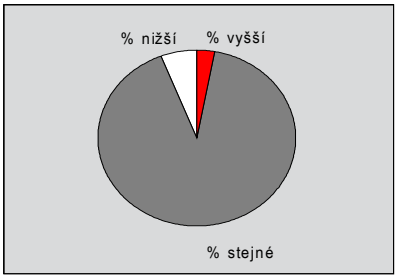

Výkonnost dodavatelů českých výrobců v březnu nadále v průměru klesala. Průměrné dodací lhůty se prodlužují již po jednatřicet měsíců za sebou, a tempo prodlužování se proti únorovému příliš nezměnilo. Někteří respondenti se konkrétně zmiňovali o zpoždění dodávek oceli kvůli jejímu nedostatku.

Index množství nákupů vstupů

O. Porovnejte současné množství nákupu vstupů (v jednotkách) se situací před měsícem.

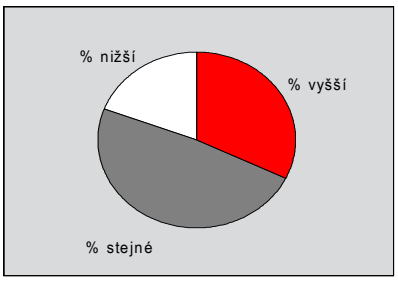

Objem vstupů zakoupených českými výrobci v březnu vzrostl, když předtím čtyři měsíce nepřetržitě klesal. Firmy přičítají svou vyšší nákupní aktivitu novým zakázkám a rostoucím nárokům výroby. Sezónně upravený Index množství nákupů vstupů svědčí o mírném tempu růstu a byl pod svým dlouhodobým průměrem ve výši 53,8 bodu.

Index výrobních zásob

O. Porovnejte současné množství zásob vstupů na skladě (v jednotkách) se situací před měsícem.

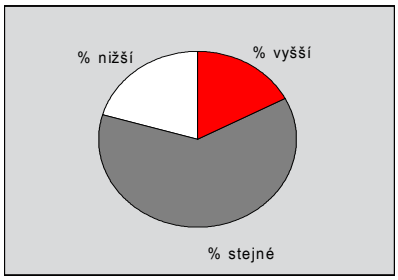

Sezónně upravený Index zásob vstupů na skladě zůstal v březnu hodně pod neutrální hranicí 50 bodů, což svědčí o klesajícím průměrném objemu surovin ve skladištích českých výrobců. Tempo snižování zásob oslabilo oproti únorovému rekordu za 26 měsíců, ale stále bylo relativně ostré. Zásoby vstupů v celém sektoru klesají celých posledních osm měsíců.

Poznámky k údajům a metodě prezentace

Index nákupních manažerů je založen na údajích získaných z měsíčních odpovědí dotazníků od nákupních manažerů z více než 250 průmyslových podniků. Panel je rozvrstven zeměpisně a podle Mezinárodní standardní průmyslové klasifikace (ISIC) na základě příspěvku českému HDP. Výsledky průzkumu odrážejí případné změny v současném měsíci v porovnání s předchozím na základě údajů shromážděných v polovině měsíce. U každého ukazatele výsledek ukazuje procentuální počet daných odpovědí, čistý rozdíl mezi počtem odpovědí „vyšší/lepší" a „nižší/horší" a difúzní index. Tento index je souhrnem kladných odpovědí plus polovina těch, které značí stav „beze změn".

Index nákupních manažerů (*PMI*®) je smíšený index založený na pěti individuálních indexech, které mají následující váhy odvozené z průzkumu britské ekonomiky od Chartered Institute of Purchasing & Supply: nové zakázky - 0,3, celková výroba - 0,25, zaměstnanost - 0,2, lhůty dodávek od dodavatelů - 0,15, nakoupené zásoby na skladě - 0,1, přičemž Index lhůt dodávek je obrácen tak, aby se pohyboval ve srovnatelném směru.

Difúzní indexy mají vlastnosti předních ukazatelů a jsou praktickým souhrnným prostředkem identifikujícím převažující směr změny. Index, který dosáhne hodnoty nad 50,0 vyjadřuje u této proměnné celkový růst, index pod 50,0 ukazuje na celkový pokles. Markit po první publikaci neupravuje základní data, ale čas od času může podle potřeby upravit činitele sezónních korektur, což ovlivní řady sezónně upravených údajů.

Upozornění

Autorská práva zde uvedeného Výrobního indexu *PMI* pro Českou republiku od HSBC patří společnosti Markit Economics Limited. Jakékoli neoprávněné užití, například kopírování, šíření a přenos zde uvedených údajů, není povoleno bez předchozího souhlasu společnosti Markit. Firma Markit nenese žádnou odpovědnost za obsah ani zde uvedené údaje („data"), za chyby, nepřesnosti, opomenutí nebo opožděné dodání dat ani za žádná opatření přijatá na základě těchto informací. Markit v žádném případě neodpovídá za žádné mimořádné, vedlejší nebo nepřímé škody způsobené použitím těchto dat. *Purchasing Managers' Index*® a *PMI*® jsou registrované ochranné známky náležící společnosti Markit Economics Limited, na které HSBC vlastní licenci. Markit a Markit logo jsou ochranné známky náležící společnosti Markit Group Limited.