Index nákupních manažerů od HSBC 2012

compiled by markit

Zákaz zveřejnění do: 09:30 (PRAHA), 1. února 2012

Výrobní HSBC PMI® pro Českou republiku

Česká výroba se v lednu stabilizovala

Klíčová zjištění:

- Výroba od prosince lehce stoupla
- Nové zakázky a zaměstnanost dále oslabily
- Nárůst cen vstupů je na šestiměsíčním maximu

Sezónně upravené aktuální údaje *PMI*®, zpracované pro banku HSBC společností Markit, vypovídají o celkovém zhoršení podmínek pro podnikání na začátku roku 2012, neboť pokles nových zakázek a zaměstnanosti vyvážil slabý nárůst výroby. Poptávka v eurozóně byla podle respondentů opět slabá a vedla ke snížení nových exportních zakázek. Firmy proto omezily nákupy, což do jisté míry oslabilo tlak na dodavatele. Nárůst cen vstupů byl nejvyšší za šest měsíců.

Hlavní Výrobní PMI pro Českou republiku od HSBC je kompozitní jednociferný ukazatel celkového výkonu ve výrobním sektoru, který sleduje změny v objemu nových zakázek, ve výrobě, zaměstnanosti, výkonnosti dodavatelů a skladových zásobách. Výsledek vyšší než 50 bodů znamená celkové zlepšení sektoru.

V lednu zůstal PMI pod neutrální hranicí 50 bodů, což svědčí o setrvalém zhoršování podnikatelského prostředí ve výrobě, a to již třetí měsíc za sebou. V lednu index lehce oslabil z prosincové hodnoty 49,2 na 48,8 bodu, ovšem aktuální hodnota vypovídá pouze o slabém zhoršení celkové výkonnosti výrobního sektoru. Na poklesu pod neutrální hranici padesáti bodů se zejména podepsaly složky nových zakázek, zaměstnanosti a zásob vstupů na skladě.

V posledním měsíci roku 2011 se výroba v České republice pohybovala lehce nad neutrální hranicí 50 bodů a v lednu mírně stoupla. Index výroby byl nejvyšší za tři měsíce, ale pořád se pohyboval hluboko pod svým dlouhodobým průměrem.

Podle údajů z průzkumu zvýšily firmy výrobu díky dokončování stávajících zakázek. Rozpracovanost klesla podruhé za tři měsíce, a to stejným tempem, jaké bylo zaznamenáno loni v listopadu.

Nové zakázky v lednu dále poklesly, již po tři měsíce za sebou. Řada firem hlásí oslabování poptávky ze západoevropských trhů a nové exportní zakázky rovněž klesají již tři měsíce za sebou. Přesto tempo poklesu jak v celkových nových zakázkách, tak v nových exportních zakázkách oproti prosinci oslabilo.

Klesající objem nových zakázek ovlivnil v lednu zaměstnaneckou firemní politiku. Zaměstnanost v českém výrobním sektoru klesla po třetí měsíc za sebou a tempo propouštění se zrychlilo na nejvyšší úroveň od prosince 2009.

V aktuálním sledovaném období rovněž výrobci zboží snížili nákupy vstupů. Nákupní aktivita klesala třetí měsíc za sebou, což vedlo ke snížení zásob vstupů na skladě. Skladové zásoby vstupů i hotových výrobků se tak nepřetržitě ztenčují již šestý měsíc za sebou. Dodací lhůty dodavatelů se dále prodloužily, byť jen marginálně.

Cenové tlaky v lednu vzrostly, nárůst cen vstupů byl nejvyšší za šest měsíců. Přispělo k němu zvýšení DPH, cen elektrické energie a kovů. Přesto zůstává nárůst cen vstupů slabý oproti dlouhodobému průměru průzkumu. Po dvou měsících zlevňování nyní ceny hotových výrobků nepatrně vzrostly.

Index nákupních manažerů (*PMI*®) pro Českou republiku od HSBC

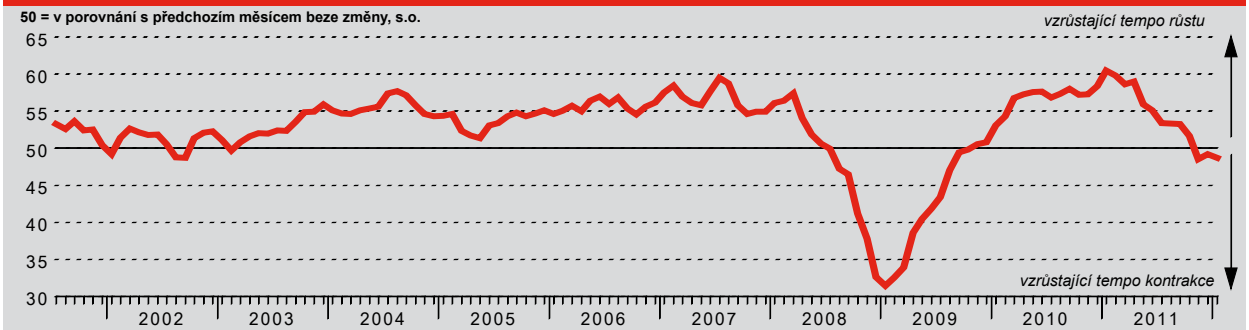

Index nákupních manažerů (*PMI*®) pro Českou republiku od HSBC je složený indikátor odrážející celkový pohled na činnost ve výrobním sektoru a je zároveň hlavním ukazatelem celé ekonomiky. Ukazatel je složen z individuálních difúzních indexů, které měří změny v produkci, nových zakázkách, zaměstnanosti, dodavatelských lhůtách a výrobních zásobách. Hodnota PMI pod 50 vyjadřuje, že se výrobní ekonomika celkově snižuje, nad 50 se celkově zvyšuje. Hodnota 50 ukazuje neměnný stav. Čím větší je vzdálenost hodnoty od 50, tím vyšší je tempo změny zaznamenané indexem. *Purchasing Managers' Index*® a *PMI*® jsou registrované ochranné známky náležící společnosti Markit Economics Limited, na které HSBC vlastní licenci. Markit a Markit logo jsou ochranné známky náležící společnosti Markit Group Limited.

markit™

HSBC

Index produkce

O. Porovnejte objem Vaší současné produkce se situací před měsícem.

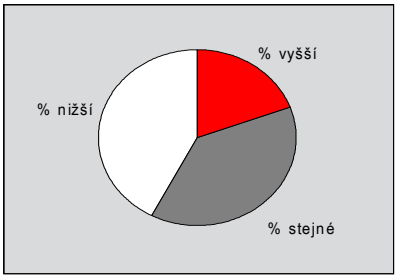

V lednu česká výroba lehce stoupla, oproti předchozímu měsíci, kdy se pohybovala jen lehce nad neutrální hranicí 50 bodů. Sezónně upravený Index výroby mírně vzrostl, a to na nejvyšší úroveň od loňského října. Za slabé tempo růstu vyplývající z posledních údajů může absence růstu nových zakázek v sektoru. Index zůstal během sledovaného měsíce pod svým dlouhodobým průměrem.

Index nových zakázek

O. Porovnejte objem nových zakázek obdržených tento měsíc se situací před měsícem.

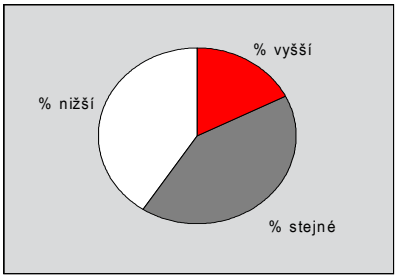

V lednu již po třetí měsíc za sebou klesl objem nových zakázek přijatých českými výrobci. Firmy hlásí slabou základní poptávku a zhoršování ekonomické situace, zčásti ve spojitosti s krizí eurozóny. Přesto tempo poklesu oslabilo na nejnižší úroveň ve stávající sérii.

Index nových exportních zakázek

O. Porovnejte objem exportních zakázek obdržených tento měsíc se situací před měsícem.

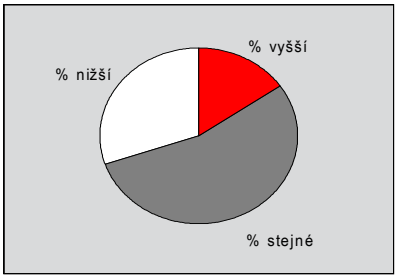

Nové exportní zakázky v lednu rovněž po třetí měsíc klesly. Kusé důkazy často spojují nižší objem exportních objednávek se slabou poptávkou ze západoevropských trhů. Přesto sezónně upravený Index nových exportních zakázek oproti listopadovému minimu za 28 měsíců již podruhé za sebou lehce vzrostl, což svědčí o nejnižším tempu poklesu ve stávající sérii.

Index rozpracovanosti

O. Porovnejte objem současné rozpracovanosti se situací před měsícem.

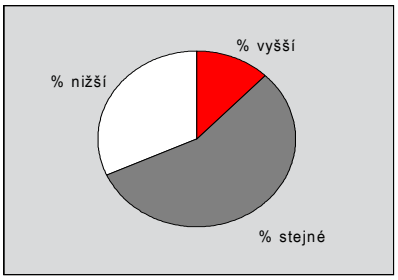

Objem nedokončených zakázek v českém výrobním sektoru v lednu již podruhé za tři měsíce poklesl. Sezónně upravený Index rozpracovanosti je na stejné úrovni jako v listopadu (tedy minimum za 27 měsíců) a zůstal slabý i v kontextu historie průzkumu. Do listopadu rozpracovanost ustavičně stoupala po více než dva roky. Většina respondentů, kteří hlásili nižší objem nedokončených zakázek, spojuje jejich pokles s nižším objemem nových přijatých zakázek.

All Intellectual Property Rights owned by Markit Economics Limited

Index zásob hotových výrobků na skladě

O. Porovnejte současné zásoby hotových produktů se situací před měsícem.

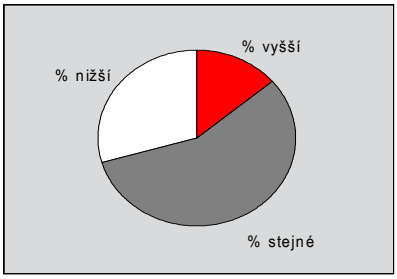

V lednu zásoby hotových výrobků ve skladech českých výrobců dále klesaly. Některé firmy se snažily skladové zásoby minimalizovat, zatímco další spojují jejich snižování s absencí nových přijatých zakázek, která se následně projevila na výrobě. Zásoby hotových výrobků tak klesají již šest měsíců za sebou. Tempo snižování oproti poslednímu měsíci roku 2011 oslabilo, ale v historickém kontextu průzkumu zůstává ostré.

Index zaměstnanosti

O. Porovnejte současnou úroveň zaměstnanosti se situací před měsícem.

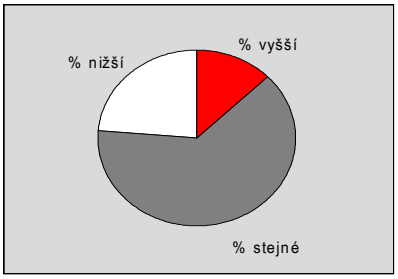

V lednu klesla zaměstnanost v českém výrobním sektoru již po třetí měsíc za sebou. Navíc se tempo propouštění zrychlilo, o čemž svědčí i pokles sezónně upraveného Indexu zaměstnanosti. Aktuální údaje svědčí o nejvyšším tempu poklesu zaměstnanosti od prosince 2009.

Index cen výstupů

O. Porovnejte současné průměrné ceny účtované za jednotku s cenami před měsícem.

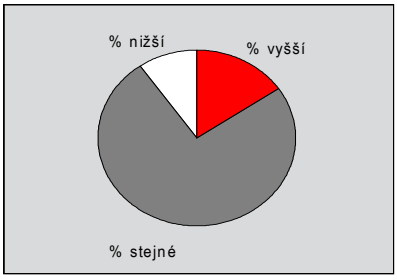

Sezónně upravený Index cen výstupů v lednu stoupl nad neutrální hranici 50 bodů, což svědčí o vyšších cenách účtovaných za hotové výrobky oproti předchozímu měsíci. V předchozích dvou měsících se ceny naopak snižovaly. Firmy spojují vyšší ceny svých výrobků s vyšší DPH, stoupajícími cenami surovin a fluktuacemi směnných kurzů. Přesto bylo celkové tempo nárůstu cen hotových výrobků zanedbatelné.

Index cen vstupů

O. Porovnejte současné nákupní ceny za jednotku s cenami před měsícem.

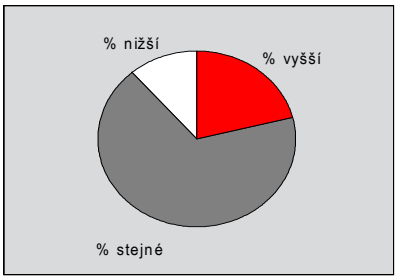

Průměrné ceny vstupů, které platili čeští výrobci, se v lednu po třetí měsíc za sebou zvedly. Sezónně upravený Index cen vstupů povyrostl, což svědčí o nejrychlejším nárůstu cen od loňského července. Přesto inflační tlaky zůstaly mnohem slabší než v roce 2010 a první polovině roku 2011 a index byl pod svým dlouhodobým průměrem ve výši 55,7 bodu. Firmy hlásí, že stouply ceny kovů a ropných výrobků a obecně i energie. Rovněž se zmiňují o dopadu vyšší DPH a fluktuacích směnného kurzu.

Index dodavatelských lhůt

O. Porovnejte současné lhůty dodání se situací před měsícem.

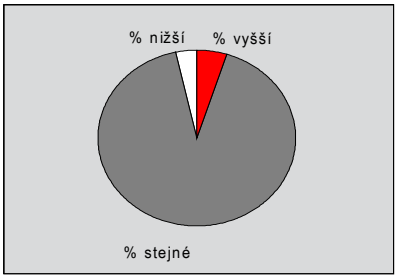

Sezóně upravený Index dodacích lhůt dodavatelů zůstal v lednu pod neutrální hranicí 50 bodů, což svědčí o tom, že se dodací lhůty opět prodloužily, a to již po 29. měsíc za sebou. Přesto se index zvedl oproti prosincovému minimu za pět měsíců a prodloužení dodacích lhůt ve sledovaném měsíci je tedy jen skrovné.

Index množství nákupů vstupů

O. Porovnejte současné množství nákupu vstupů (v jednotkách) se situací před měsícem.

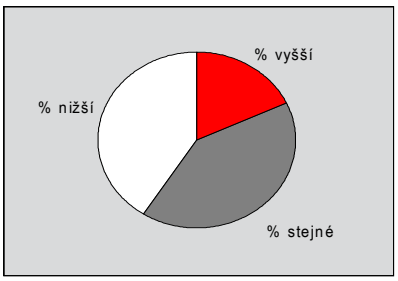

Objem vstupů zakoupených českými výrobci v lednu již po třetí měsíc za sebou poklesl. Tempo poklesu se lehce zvýšilo a bylo tak druhé nejrychlejší od července 2009. Mnoho firem spojuje nižší nákupní aktivitu s nedostatkem nových přijatých zakázek, což se promítlo do budoucích potřeb výroby.

Index výrobních zásob

O. Porovnejte současné množství zásob vstupů na skladě (v jednotkách) se situací před měsícem.

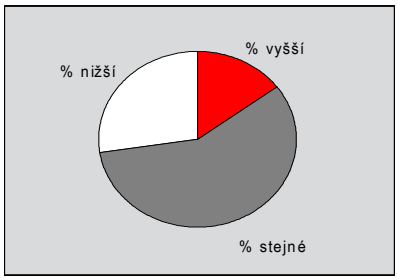

V lednu zásoby surovin a dalších vstupů ve skladech českých výrobců dále poklesly. Sezónně upravený Index zásob vstupů na skladě zůstal pod neutrální hranicí 50 bodů po šestý měsíc za sebou, což představuje nejdelší období poklesu za dva roky. Samotné tempo snižování bylo ovšem relativně nízké.

Poznámky k údajům a metodě prezentace

Index nákupních manažerů je založen na údajích získaných z měsíčních odpovědí dotazníků od nákupních manažerů z více než 250 průmyslových podniků. Panel je rozvrstven zeměpisně a podle Mezinárodní standardní průmyslové klasifikace (ISIC) na základě příspěvku českému HDP. Výsledky průzkumu odrážejí případné změny v současném měsíci v porovnání s předchozím na základě údajů shromážděných v polovině měsíce. U každého ukazatele výsledek ukazuje procentuální počet daných odpovědí, čistý rozdíl mezi počtem odpovědí „vyšší/lepší" a „nižší/horší" a difúzní index. Tento index je souhrnem kladných odpovědí plus polovina těch, které značí stav „beze změn".

Index nákupních manažerů (*PMI*®) je smíšený index založený na pěti individuálních indexech, které mají následující váhy odvozené z průzkumu britské ekonomiky od Chartered Institute of Purchasing & Supply: nové zakázky - 0,3, celková výroba - 0,25, zaměstnanost - 0,2, lhůty dodávek od dodavatelů - 0,15, nakoupené zásoby na skladě - 0,1, přičemž Index lhůt dodávek je obrácen tak, aby se pohyboval ve srovnatelném směru.

Difúzní indexy mají vlastnosti předních ukazatelů a jsou praktickým souhrnným prostředkem identifikujícím převažující směr změny. Index, který dosáhne hodnoty nad 50,0 vyjadřuje u této proměnné celkový růst, index pod 50,0 ukazuje na celkový pokles. Markit po první publikaci neupravuje základní data, ale čas od času může podle potřeby upravit činitele sezónních korektur, což ovlivní řady sezónně upravených údajů.

Upozornění

Autorská práva zde uvedeného Výrobního indexu *PMI* pro Českou republiku od HSBC patří společnosti Markit Economics Limited. Jakékoli neoprávněné užití, například kopírování, šíření a přenos zde uvedených údajů, není povoleno bez předchozího souhlasu společnosti Markit. Firma Markit nenese žádnou odpovědnost za obsah ani zde uvedené údaje („data"), za chyby, nepřesnosti, opomenutí nebo opožděné dodání dat ani za žádná opatření přijatá na základě těchto informací. Markit v žádném případě neodpovídá za žádné mimořádné, vedlejší nebo nepřímé škody způsobené použitím těchto dat. *Purchasing Managers' Index*® a *PMI*® jsou registrované ochranné známky náležící společnosti Markit Economics Limited, na které HSBC vlastní licenci. Markit a Markit logo jsou ochranné známky náležící společnosti Markit Group Limited.