Índice Gerente de Compras™ HSBC 2012

compiled by markit

Embargado até: 10:00 (SAO PAULO), 2 de janeiro 2012

PMI™ Produção Industrial HSBC

Produção cai marginalmente apenas em dezembro

Pontos-chave:

- Produção diminui pela taxa mais fraca no atual período de sete meses de declínio
- Taxa de perdas de empregos é sólida
- Taxa de inflação de preços de insumos se acelera e atinge recorde de seis meses

As condições de negócios no setor industrial brasileiro se deterioraram ainda mais em dezembro, conforme indicado pelo *PMI™* Produção Industrial HSBC - Brasil, que registrou abaixo da marca de 50.0, indicativa de ausência de mudanças, que separa crescimento de contração. A deterioração mais recente refletiu principalmente quedas adicionais no volume de novos pedidos e no nível de emprego. No entanto, a taxa de redução no volume de novos trabalhos diminuiu em relação a novembro. No geral, a deterioração nas condições de negócios foi modesta apenas em dezembro.

O *PMI™* do HSBC - uma consolidação de dados criada para fornecer, em um único número, uma visão geral e instantânea do desempenho do setor industrial - registrou 49.1 em dezembro e indicou uma deterioração modesta das condições de negócios do setor industrial no Brasil. Porém, ao atingir um valor acima de 48.7 registrado em novembro, a deterioração mais recente foi a mais fraca do atual período de sete meses de declínio.

Os fabricantes brasileiros em grande parte atribuíram esta deterioração à demanda mais fraca por parte dos clientes. De modo semelhante, o volume de novos pedidos recebidos em dezembro caiu pelo nono mês consecutivo. As entradas de novos trabalhos provenientes do estrangeiro também caíram durante o período mais recente da pesquisa. De um modo geral, a taxa de diminuição no volume de novos pedidos foi modesta, e a mais lenta em sete meses.

Como reflexo da redução do volume de novos pedidos, as empresas reduziram a produção em dezembro. Porém, a queda global na produção foi insignificante, e a mais fraca no atual período de sete meses de declínio. Os estoques de bens finais ficaram também praticamente inalterados, ao mesmo tempo em que os pedidos em atraso foram reduzidos pelo nono mês consecutivo.

Os entrevistados reduziram a quantidade de insumos comprados durante este período da pesquisa. Consequentemente, os estoques de insumos caíram pelo sétimo mês consecutivo. De um modo geral, as evidências atribuíram a queda na atividade de compras às necessidades mais baixas de produção. Ao mesmo tempo, os prazos de entrega dos fornecedores se aceleraram em dezembro, em comparação com o modesto alongamento registrado em novembro.

Foram registradas perdas de emprego no setor industrial do Brasil em dezembro. Aproximadamente 6% dos entrevistados reduziram suas forças de trabalho (enquanto que menos de 2% contrataram pessoal adicional), com o nível de emprego, de um modo geral, caindo num ritmo sólido. Os entrevistados atribuíram predominantemente os níveis mais baixos de contratação a quedas nas vendas em dezembro.

Os custos de insumos enfrentados pelos fabricantes brasileiros cresceram solidamente durante o período mais recente da pesquisa. Além disso, a taxa de inflação de preço de insumos se intensificou em dezembro e atingiu um recorde de alta de seis meses. Os aumentos nos preços dos plásticos e dos produtos alimentícios foram particularmente mencionados pelos entrevistados.

Ao mesmo tempo, os preços de fábrica também aumentaram em dezembro, em comparação com a redução registrada em novembro. Os preços cobrados cresceram modestamente, de um modo geral, com a taxa de inflação sendo a mais rápida desde agosto.

Índice Gerente de Compras™ *(PMI™)* HSBC

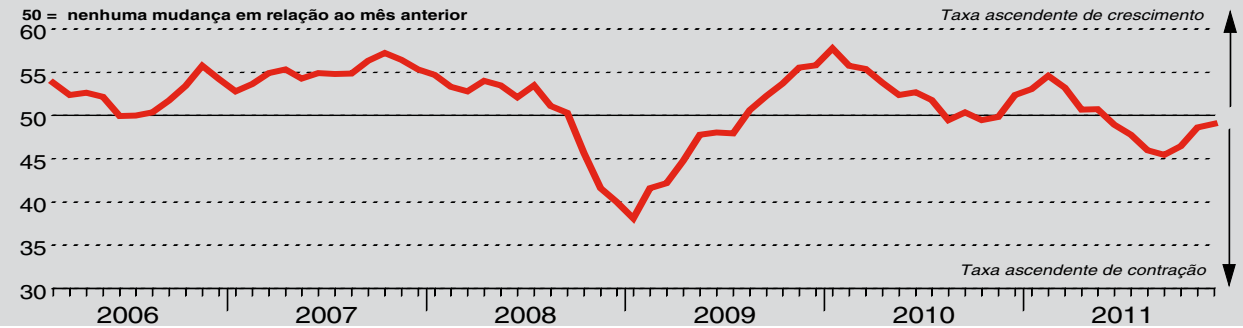

PMI™ HSBC é um indicador composto, criado para fornecer uma visão geral da atividade no setor industrial e funciona como um indicador de destaque para toda a economia. O indicador deriva de índices de difusão individuais que medem as mudanças na produção, novos pedidos, emprego, períodos de entrega dos fornecedores e estoques de mercadorias compradas. Uma leitura do *PMI™* abaixo da marca de 50.0 indica que, de um modo geral, a economia industrial está em queda; acima da marca de 50.0, que ela está, de um modo geral, em expansão. Uma leitura equivalente a 50.0 assinala ausência de mudanças. Quanto maior for a diferença do valor de 50.0, tanto maior será a taxa de mudança assinalada pelo Índice. O *PMI™* e o *Purchasing Manager's Index™* são marcas registradas da Markit Economics Limited, o HSBC tem autorização de uso destas marcas. Markit e o logo da Markit são marcas registradas do Markit Group Limited.

markit™

HSBC
The world's local bank

Índice de Produção

P. Por favor compare a sua produção neste mês com a do mês anterior.

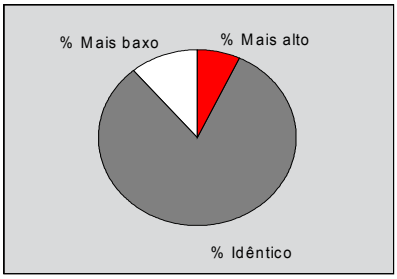

Os fabricantes brasileiros reduziram a produção pelo sétimo mês consecutivo em dezembro. Cerca de 11% das empresas pesquisadas registraram uma produção mais baixa, em comparação com 7% que registraram um aumento. Os declínios foram em geral vinculados à demanda mais fraca por parte dos clientes. Porém, a queda na produção foi, de um modo geral, insignificante e a mais fraca no atual período de declínio.

Índice de Novos Pedidos

P. Por favor compare a situação dos seus novos pedidos neste mês com a do mês anterior.

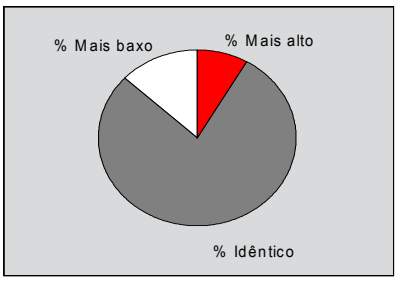

A entrada de novos trabalhos diminuiu ainda mais em dezembro, dando continuidade à tendência que tem sido registrada em todos os meses desde abril. As evidências fornecidas pelos entrevistados atribuíram a queda no volume de novos pedidos à demanda mais fraca por parte dos clientes. Mesmo assim, a queda mais recente na entrada de novos trabalhos foi modesta apenas, e a mais baixa em sete meses.

Índice de Novos Pedidos para Exportação

P. Por favor compare a situação dos novos pedidos para exportação neste mês com a do mês anterior.

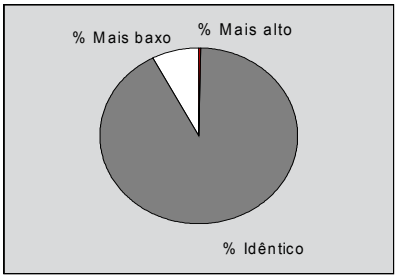

O volume de novos pedidos para exportação recebido pelas indústrias brasileiras caiu pelo nono mês consecutivo em dezembro. Quase 8% dos entrevistados relataram uma entrada menor de novos trabalhos provenientes do estrangeiro, enquanto que menos de 1% registrou um aumento. Consequentemente, a taxa de declínio se fortaleceu em relação a novembro atingindo um ritmo sólido, e foi maior do que a média de longo prazo para as séries.

Índice de Pedidos em Atraso

P. Por favor compare o nível de pedidos em Atraso na sua empresa no mês atual, com o do mês anterior.

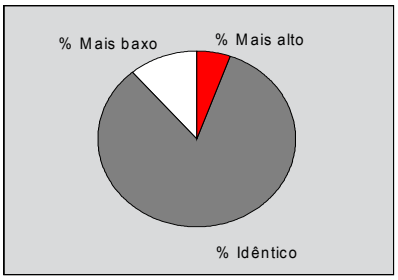

O volume de negócios pendentes das empresas que operam no setor industrial do Brasil caiu ainda mais em dezembro. Um volume menor de trabalhos em processamento tem sido registrado em todos os períodos de pesquisa desde abril. De um modo geral, as empresas monitoradas atribuíram a redução mais recente nas pendências ao volume mais baixo de novos pedidos. No geral, a taxa de diminuição foi sólida, embora a mais fraca em sete meses.

All Intellectual Property Rights owned by Markit Economics Limited

Índice de Estoque de Bens Finais

P. Por favor compare os estoques de Bens Finais (em unidades) neste mês com a situação do mês anterior.

Os fabricantes brasileiros reduziram em média os seus estoques de bens finais pelo quarto mês consecutivo em dezembro. Vários respondentes citaram a demanda mais baixa por parte dos clientes e as políticas de redução de estoques que foram introduzidas recentemente. Porém, a redução de estoques mais recente foi insignificante, como foi indicado pelo Índice de Estoque de Bens Finais, sazonalmente ajustado, o qual registrou apenas marginalmente abaixo da marca de 50.0, indicativa de ausência de mudanças.

Índice de Emprego

P. Por favor compare o nível de emprego em sua unidade neste mês com a situação do mês anterior.

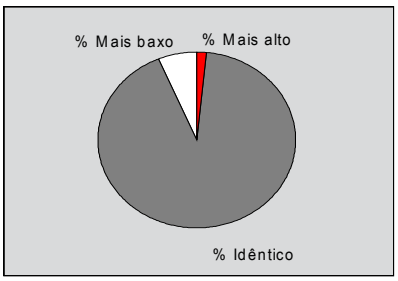

O número de pessoas contratadas pelo setor industrial do Brasil diminuiu ainda mais em dezembro. Tem sido registrada uma perda de empregos em todos os meses desde junho. Mais de 6% dos entrevistados reduziram suas forças de trabalho durante este período da pesquisa, ao mesmo tempo em que 2% contrataram pessoal adicional. A taxa de contração foi de um modo geral, mais rápida do que a registrada em novembro. As evidências tenderam a atribuir a queda no nível de emprego ao volume mais baixo de novos pedidos.

Índice de Preço de Bens Finais

P. Por favor compare o preço médio cobrado por unidade de produção neste mês com a situação do mês anterior.

Em comparação com a redução registrada em novembro, os preços médios de venda aumentaram em dezembro. Este fato foi indicado pelo Índice de Preço de Bens Finais, sazonalmente ajustado, que registrou acima do nível de 50.0, indicativo de ausência de mudanças, que separa inflação de deflação. De um modo geral, as indústrias brasileiras aumentaram seus preços de modo a repassar aos clientes suas cargas mais elevadas de custo. Embora a inflação de preços de produtos tenha crescido modestamente no geral, ela foi a mais rápida desde agosto.

Índice de Preço de Insumos

P. Por favor compare o preço médio de suas compras (volume ponderado) neste mês com a situação do mês anterior.

Os custos de insumos enfrentados pelos fabricantes brasileiros aumentaram em dezembro, estendendo o atual período de inflação para vinte e oito meses. O aumento de preço dos plásticos e dos produtos alimentícios foi especialmente citado durante o período mais recente da pesquisa. Além disso, a taxa de inflação de preço de insumos foi sólida e a mais forte desde junho.

Índice de Prazo de Entrega dos Fornecedores

P. Por favor compare os prazos de entrega dos seus fornecedores (volume ponderado) neste mês com os do mês anterior.

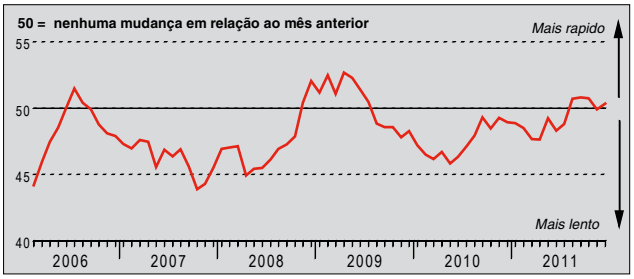

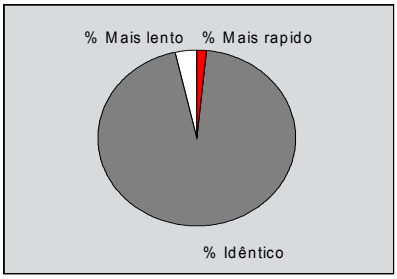

Após o ligeiro aumento registrado em novembro, os prazos de entrega de insumos diminuíram em dezembro. Isto foi indicado pelo Índice de Prazo de Entrega dos Fornecedores, sazonalmente ajustado, que registrou acima da marca de 50.0, indicativa de ausência de mudanças, que separa melhoria de deterioração no desempenho dos fornecedores. Contudo, o índice indicou uma melhora apenas modesta nos prazos de entrega durante o período mais recente da pesquisa.

Índice de Compra de Insumos

P. Por favor compare a quantidade de itens comprados (em unidades) neste mês com a situação do mês anterior.

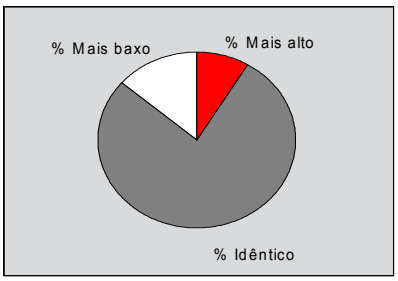

Como reflexo do nível de produção mais baixo, as indústrias brasileiras reduziram a quantidade de insumos adquiridos em dezembro. Cerca de 14% das empresas monitoradas cortaram suas compras, enquanto que 9% aumentaram suas aquisições de insumos. Consequentemente, a taxa de declínio foi sólida, embora a mais fraca no período atual de sete meses de contração.

Índice de Estoque de Insumos

P. Por favor compare os seus estoques de Insumos (em unidades) neste mês com a situação do mês anterior.

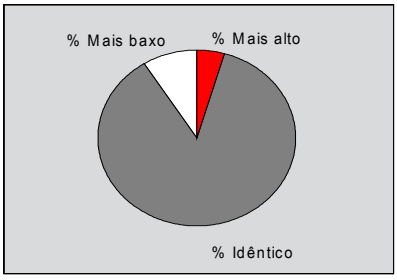

Os estoques de compras foram reduzidos pelo sétimo mês consecutivo em dezembro. Os entrevistados atribuíram a redução mais recente de estoques às necessidades mais baixas de produção e às políticas de redução de estoques que foram introduzidas recentemente. Embora a taxa de redução tenha sido predominantemente sólida, ela foi mesmo assim mais fraca do que a média de longo prazo para as séries, e a mais lenta desde agosto.

Notas sobre os Dados e o Método de Apresentação

O Índice Gerentes de Compras™ baseia-se em dados compilados a partir de respostas mensais a questionários enviados a executivos encarregados por compras em mais de 400 empresas industriais. O painel é estratificado geograficamente e de acordo com o grupo da Classificação Padrão Industrial (Standard Industrial Classification – SIC), com base na contribuição do setor industrial para o PIB brasileiro.

As respostas à pesquisa refletem a mudança, se houver alguma, no mês em curso comparado ao mês anterior, com base em dados coletados no meio do mês. Para cada um dos indicadores, o 'Relatório' mostra a porcentagem de respondentes que relatou cada resposta, a diferença líquida entre o número de respostas mais elevadas/melhores e o de respostas mais baixas/piores, assim como o índice de "difusão". Este índice representa a soma das respostas positivas mais a metade das respostas relatando "ausência de mudanças".

O Índice Gerentes de Compras™ *(PMI™)* é um índice composto por cinco índices individuais, computados de acordo com os seguintes pesos: Novos Pedidos - 0.3, Produção - 0.25, Emprego - 0.2, Prazo de Entrega dos Fornecedores - 0.15, Estoque de Insumos - 0.1, com o índice de Prazo de Entrega dos Fornecedores invertido de modo a se mover numa direção comparável.

Os índices de difusão têm as propriedades dos principais indicadores e são medidas sumarizadas convenientes que indicam a direção predominante da mudança. Um índice acima de 50 indica um aumento global nessa variável, abaixo de 50 indica um decréscimo global. A Markit não revisa os dados básicos da pesquisa depois da publicação inicial, mas os fatores de ajustes sazonais poderão ser revisados de vez em quando se necessário, o que afetará os dados sazonalmente ajustados das séries

Aviso

Os direitos de propriedade intelectual do Índice Gerentes de Compras™ *PMI™* HSBC Brasil contidos nesse documento pertencem ao Markit Economics Limited. É proibido qualquer uso não autorizado sem o consentimento prévio da Markit de quaisquer dados contidos nesse documento, incluindo, mas não limitado à cópia, distribuição, transmissão ou outros usos em qualquer formato. Markit não terá qualquer responsabilidade, dever ou obrigação por, ou relacionada ao conteúdo ou informações ("dados") contidos neste documento, quaisquer erros, imprecisões, omissões ou atrasos nos dados, ou por quaisquer ações tomadas com base nesse documento. Em nenhuma circunstância a Markit poderá ser responsabilizada por quaisquer danos especiais, acidentais ou conseqüentes que possam decorrer do uso destes dados. O *PMI™* e o *Purchasing Manager's Index™* são marcas registradas da Markit Economics Limited, o HSBC tem autorização de uso destas marcas. Markit e o logo da Markit são marcas registradas do Markit Group Limited.