compiled by markit

مؤشر مدراء المشتريات لبنك HSBC لعام 2012

يحظر النشر حتى 09:30 (توقيت دبي) 5 نوفمبر 2012

مؤشر PMI™ لبنك HSBC بالإمارات العربية المتحدة

أظهرت بيانات مؤشر *PMI™* في شهر أكتوبر أسرع معدل لنمو الإنتاج على مدار أربعة أشهر

النتائج الأساسية:

- زيادة قوية في إنتاج القطاع الخاص غير النفطي
- زيادة قوية في إجمالي الأعمال الجديدة
- التضخم الأبطأ في أسعار مستلزمات الإنتاج منذ يوليو

أظهرت بيانات شهر أكتوبر توسعًا في الإنتاج لدى شركات القطاع الخاص الإماراتي غير العامل بالمجال النفطي. حيث كان معدل النمو قويًا، وجاء بوتيرة مشابهة لتلك المسجلة في شهر سبتمبر. في الوقت ذاته شهد إجمالي الطلبات الجديدة زيادة بمعدل حاد، رغم أنها كانت هي الأبطأ قليلاً من الوتيرة المسجلة خلال الشهر السابق. عكست الزيادة في إجمالي الطلبات الجديدة في جانب منها زيادة قوية في طلبات التصدير الجديدة، والتي شهدت نموًا بأقوى معدل لها منذ مايو 2011.

وعلى صعيد الأسعار، شهد إجمالي أسعار مستلزمات الإنتاج زيادة بمعدل قوي في شهر أكتوبر، في حين أن أسعار الإنتاج شهدت زيادة هامشية فقط.

سجل مؤشر مدراء المشتريات (*PMI™*) الرئيسي لشركة HSBC في الإمارات العربية المتحدة والذي يجري تعديله بصورة دورية - وهو مؤشر مركب تم إعداده ليقدم مقياسًا رقميًا بسيطًا يسهل فهم الأداء الاقتصادي للقطاع الاقتصادي الخاص غير المنتج للنفط - أعلى من 50.0 نقطة في شهر أكتوبر مشيرًا إلى تحسن في مجمل أوضاع التشغيل. ظل مؤشر مدراء المشتريات أعلى من المتوسط العام للدراسة 52.7 نقطة، حيث سجل 53.8 نقطة، ولم يشهد تغييراً عما كان عليه في شهر سبتمبر، وأظهر تحسن قوي في المجمل.

شهد الإنتاج زيادة لدى شركات القطاع الخاص الإماراتي غير العامل بالمجال النفطي بمعدل قوي خلال شهر أكتوبر. علاوة على ذلك، فإن معدل النمو جاء مشابهًا للوتيرة المسجلة في سبتمبر. حيث جاء مستوى الإنتاج المتزايد مدفوعًا بنمو قوي في الطلبات الجديدة. ربطت الأدلة المتواترة زيادة الأعمال الجديدة الواردة بزيادة الطلب، وفي الأسواق الدولية على وجه التحديد.

شهدت تراكمات الأعمال زيادة هامشية خلال شهر أكتوبر، بعد تراجع متواضع في شهر سبتمبر. عزى عدد من أعضاء اللجنة زيادة تراكمات الأعمال إلى زيادة حجم الأعمال الجديدة. وفي الوقت ذاته، كانت هناك زيادة أخرى في مستويات التوظيف لدى شركات القطاع الخاص غير العامل بالمجال النفطي في شهر أكتوبر. حيث كان معدل خلق الوظائف الجديدة أسرع قليلاً عما كان عليه في سبتمبر، وجاء الأسرع خلال ثلاثة أشهر.

شهدت أنشطة الشراء نموًا بأسرع معدل لها منذ شهر يناير، مع ربط عدد من الشركات هذا بزيادة متطلبات الإنتاج. كما شهد مخزون المشتريات زيادة أيضًا خلال شهر أكتوبر. كان معدل تراكم المخزون أسرع قليلاً مما كان عليه في شهر سبتمبر، ولكنه استمر في اعتداله بأي حال من الأحوال.

شهدت مواعيد تسليم الموردين تحسنًا في شهر أكتوبر، رغم أن معدل التحسن جاء أقل من المسجل في شهر سبتمبر بشكل طفيف. وقد ذكر المشاركون في الدراسة أن طلبات زيادة سرعة مواعيد التسليم هي التي أدت إلى تحسن أداء الموردين.

شهد إجمالي أسعار مستلزمات الإنتاج زيادة بمعدل قوي في شهر أكتوبر، مع ارتفاع كل من أسعار الشراء وتكاليف التوظيف منذ شهر سبتمبر. جاءت الزيادة الأكبر في أسعار الشراء، مع زيادة متوسط الرواتب زيادة هامشية فقط خلال الشهر.

في الوقت ذاته ارتفع متوسط الأسعار للشهر الثاني على التوالي. كان معدل تضخم أسعار الإنتاج أسرع بشكل طفيف مما كان عليه الشهر السابق، ولكنه ظل في مجمله هامشيًا فقط.

مؤشر مدراء المشتريات لبنك HSBC بالإمارات العربية المتحدة (*PMI™*)

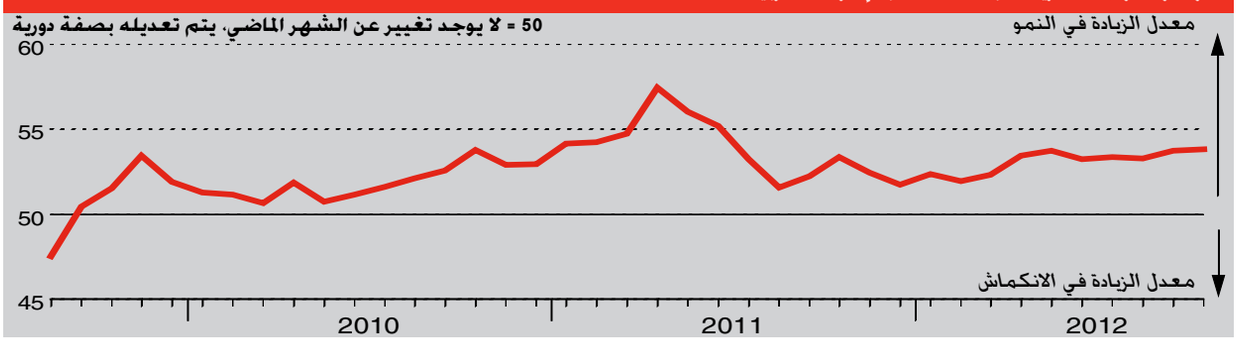

يعتبر مؤشر مدراء المشتريات الرئيسي (*PMI™*) الإمارات العربية المتحدة مؤشر مركب تم تصميمه ليعطي نظرة عامة على النشاط/ الاقتصاد في القطاع الخاص الإماراتي غير العامل في النفط. يتم أخذ المؤشرات من المؤشرات الفردية على نطاق واسع والتي تقيس التغيرات في الإنتاج، الطلبات الجديدة، التوظيف، مواعيد تسليم الموردين ومخزون البضائع المشتراة. تشير قراءة مؤشر مدراء المشتريات (*PMI™*) التي تسجل أقل من 50.0 نقطة إلى وجود تراجع عام في الاقتصاد؛ بينما تشير القراءة التي تسجل أعلى من 50.0 نقطة إلى توسع عام. أما القراءة التي تسجل 50.0 نقطة فهي تشير إلى عدم وجود تغيير. كلما زاد الفرق بين القراءة وبين 50.0 نقطة، زاد معدل التغير المسجل من قبل المؤشر. يعتبر *PMI™* و*Purchasing Managers' Index™* علامات تجارية مسجلة باسم Markit Economics Limited. ويقوم HSBC باستخدام العلامات الواردة أعلاه بموجب ترخيص. تعتبر كلمة Markit وشعار Markit علامات تجارية مسجلة باسم Markit Group Limited.

HSBC

markit

مؤشر الإنتاج

س. يرجى مقارنة معدل الإنتاج/الإنتاجية هذا الشهر مع معدل الإنتاج/الإنتاجية الشهر الماضي.

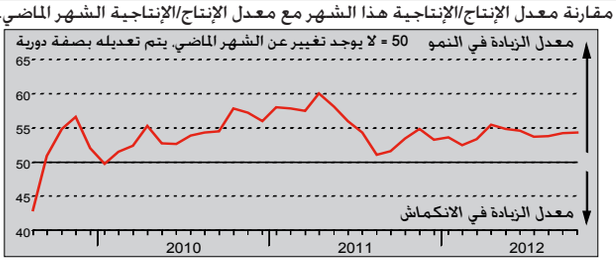

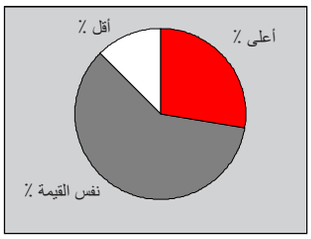

سجل مؤشر الإنتاج الذي يتم تعديله دوريًا توسعًا مستمرًا في الإنتاج في القطاع الخاص الإماراتي غير العامل بالمجال النفطي خلال شهر أكتوبر. رغم أن معدل التوسع كان أسرع بشكل هامشي عما كان عليه في شهر سبتمبر، فقد سجل المؤشر أعلى قراءة له على مدار أربعة أشهر. أبلغ قرابة 28% من المشاركين في الدراسة زيادة في مستويات الإنتاج، مع ربط عدد من الشركات هذه الزيادة بزيادة حجم الطلبات الجديدة.

مؤشر الطلبات الجديدة

س. يرجى مقارنة مستوى الطلبات الجديدة/العمل الجديد (في الإمارات العربية المتحدة وللتصدير) هذا الشهر بالوضع في الشهر الماضي.

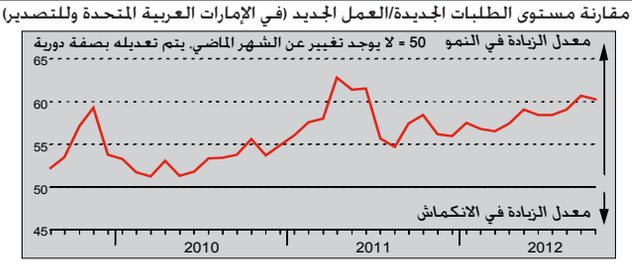

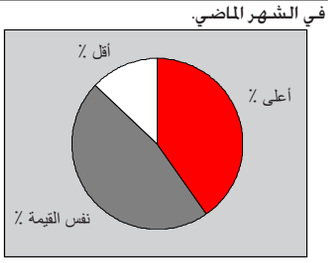

بعد التعديل للعوامل الموسمية، أشار مؤشر الطلبات الجديدة زيادة أخرى في حجم الطلبات الجديدة خلال شهر أكتوبر. ورغم أن المؤشر تراجع بشكل هامشي منذ شهر سبتمبر، فقد ظل أعلى من المتوسط العام للدراسة وأظهر زيادة حادة في معدل نمو الطلبات الجديدة. وقد أشار أكثر من 40% من أعضاء اللجنة إلى زيادة مستوى الطلبات الجديدة خلال الشهر، مع ربط عدد من المشاركين هذه الزيادة بتحسن أوضاع السوق.

طلبات التصدير الجديدة

س. يرجى مقارنة مستوى طلبات التصدير الجديدة التي تم تلقيها هذا الشهر بالوضع في الشهر الماضي.

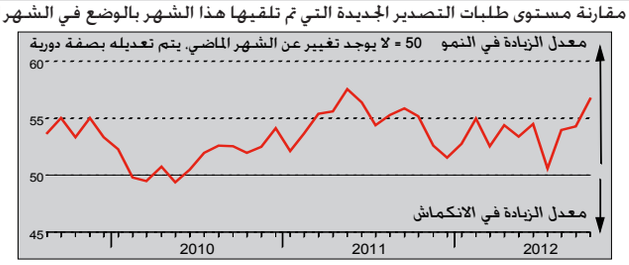

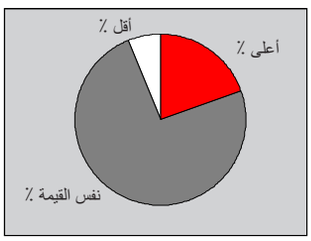

أظهر مؤشر طلبات التصدير الجديدة زيادة حادة في حجم طلبات التصدير المستلمة لدى شركات القطاع الخاص الإماراتي غير العامل بالمجال النفطي. علاوة على ذلك، كان هذا هو معدل النمو الأقوى منذ شهر مايو 2011، مع تسجيل واحد من خمسة من المشاركين لزيادة حجم طلبات التصدير الجديدة خلال الشهر. أشارت الأدلة إلى أن الزيادة في طلبات التصدير الجديدة عكست بشكل عام قوة الطلب في أسواق التصدير الرئيسية.

مؤشر تراكم الأعمال غير المنجزة

س. يرجى مقارنة مستوى الأعمال المعلقة في شركتك هذا الشهر بالوضع في الشهر الماضي.

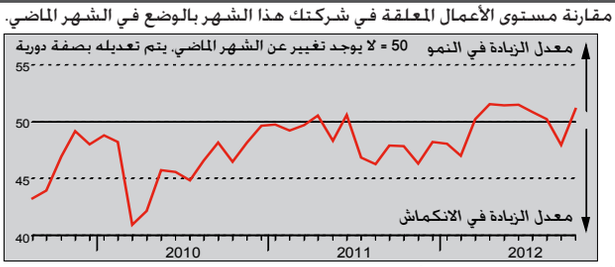

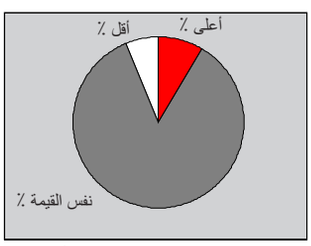

زاد حجم الأعمال المعلقة خلال شهر أكتوبر، بعد زيادة معتدلة في شهر سبتمبر. وعلى الرغم من ذلك، فإن معدل تراكم الأعمال جاء هامشيًا فقط، رغم أن مؤشر الأعمال المتراكمة سجل أعلى قراءة له منذ شهر يونيو. أبلغ قرابة 9% من أعضاء اللجنة عن زيادة الأعمال غير المنجزة، مع ربط هذه الزيادة بشكل كبير بزيادة حجم الأعمال الجديدة.

مؤشر مواعيد تسليم الموردين

س. يرجى مقارنة مواعيد تسليم الموردين (مع اعتبار الحجم) هذا الشهر بالوضع في الشهر الماضي.

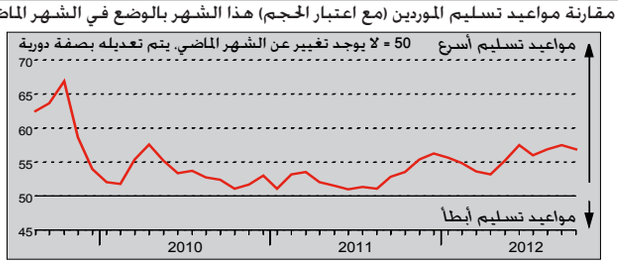

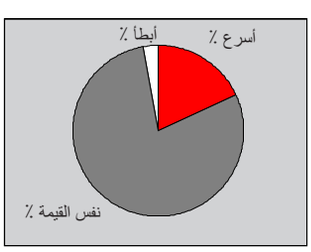

شهد متوسط المهل الزمنية المستغرقة في التسليم قصرًا لدى شركات القطاع الخاص الإماراتي في شهر أكتوبر، حيث ظل معدل التحسن قويًا، وإن كان هامشيًا فقط مقارنة بشهر سبتمبر. وقد أبلغ أكثر من 18% من المشاركين في الدراسة زيادة سرعة مواعيد التسليم في فترة الدراسة الأخيرة. كما أشارت الأدلة المتواترة إلى أن التحسن الإجمالي في أداء الموردين عكس طلبات زيادة سرعة مواعيد التسليم.

All Intellectual Property Rights owned by Markit Economics Limited

مؤشر التوظيف

س. يرجى مقارنة مستوى التوظيف في وحدتك بالوضع في الشهر الماضي.

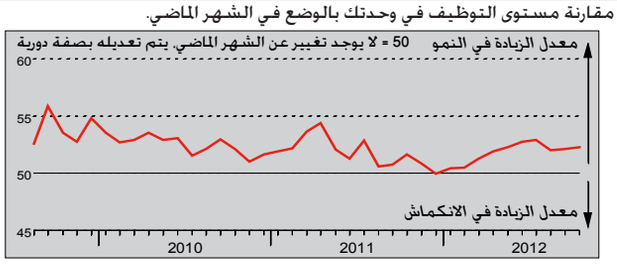

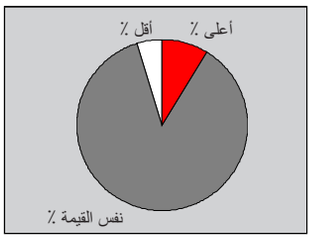

شهدت مستويات التوظيف لدى شركات القطاع الخاص الإماراتي غير العاملة بالنفط زيادة خلال شهر أكتوبر. كما هو الوضع منذ بدء جمع البيانات في أغسطس 2009. وكان معدل خلق الوظائف الجديدة أسرع قليلاً ما كان عليه في شهر سبتمبر. ولكنه ظل متواضعًا في مجمله. سجل قرابة 9% من المشاركين في الدراسة توسعًا في أعداد القوى العاملة، مع ربط عدد من الشركات زيادة أعداد العاملين بزيادة متطلبات الإنتاج.

مؤشر أسعار الإنتاج

س. يرجى مقارنة متوسط السعر الذي دفعته هذا الشهر بالوضع في الشهر الماضي.

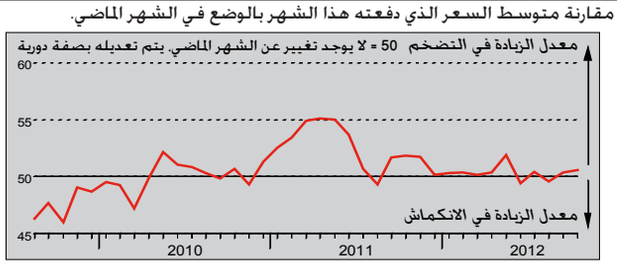

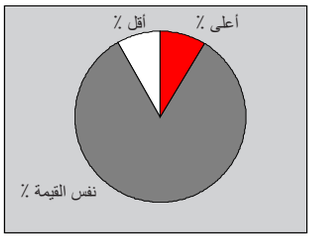

شهد متوسط الأسعار التي تحددها الشركات زيادة خلال شهر أكتوبر للشهر الثاني على التوالي. وعلى الرغم من ذلك، فإن معدل التضخم كان هامشيًا فقط، رغم وصوله إلى أعلى مستوى له في خمسة أشهر. لاحظ قرابة 9% من أعضاء اللجنة زيادة أسعار المنتجات خلال فترة الدراسة الأخيرة، ولكن الغالبية (أكثر من 83%) سجلت عدم وجود تغيير. أشارت الأدلة المتواترة إلى أن الزيادة في متوسط الأسعار تعكس زيادة في قوة الطلب.

مؤشر إجمالي أسعار مستلزمات الإنتاج

س. يرجى مقارنة إجمالي متوسط سعر المستلزمات هذا الشهر بالوضع في الشهر الماضي.

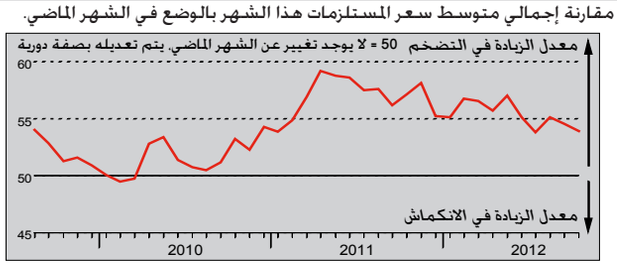

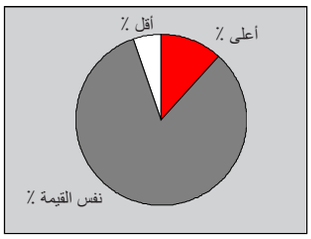

أشارت بيانات شهر أكتوبر إلى زيادة قوية في إجمالي أسعار مستلزمات الإنتاج لدى شركات القطاع الخاص غير العامل بالمجال النفطي. ومع هذا، فقد تحرر معدل التضخم للشهر الثاني على التوالي، وكان الأضعف منذ شهر يوليو. كانت الزيادة الأخيرة في إجمالي أسعار مستلزمات الإنتاج بطيئة أيضًا عن المتوسط العام للدراسة. شهدت أنشطة الشراء زيادة بوتيرة أقوى من تكاليف التوظيف خلال فترة الدراسة الأخيرة.

تكاليف مستلزمات الإنتاج: مؤشر أسعار الشراء

س. يرجى مقارنة سعر مشترياتك (مع اعتبار الحجم) هذا الشهر بالوضع في الشهر الماضي.

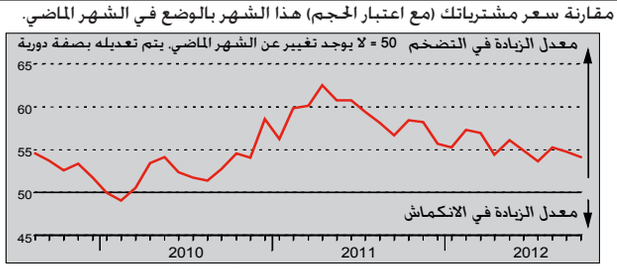

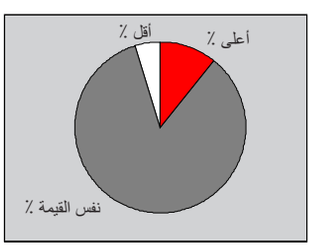

شهدت أسعار الشراء زيادة للشهر الثاني والثلاثين خلال شهر أكتوبر. وظل معدل التضخم قويًا، رغم تحرره بشكل طفيف عما كان عليه في شهر سبتمبر. أشار المشاركون الذين سجلوا زيادة في أسعار الشراء (تقريبًا 11%) أن هذا كان بشكل رئيسي نتيجة لزيادة قوة الطلب على مستلزمات الإنتاج في فترة الدراسة الأخيرة.

تكاليف مستلزمات الإنتاج: مؤشر تكاليف الموظفين

س. يرجى مقارنة متوسط السعر الذي دفعته كرواتب/أجور هذا الشهر بالوضع في الشهر الماضي.

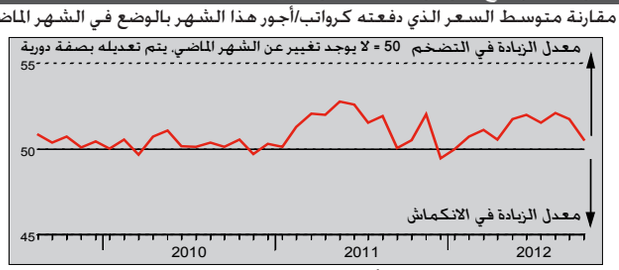

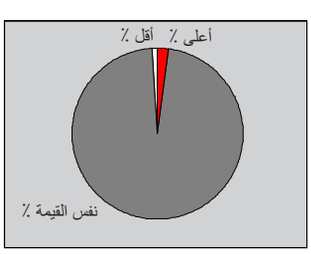

كما هو الحال في كل شهر منذ شهر فبراير، أبلغت شركات القطاع الخاص الإماراتي غير العاملة بالمجال النفطي عن زيادة في أعداد العاملين خلال شهر أكتوبر. وعلى الرغم من ذلك، فإن الزيادة الأخيرة كانت هامشية فقط، والأضعف مكرر (مع أبريل) في فترة التضخم الحالية. وقد سجل ما يقرب من 97% من أعضاء اللجنة عدم وجود تغيير في متوسط الأجور خلال الشهر، مما يبرز الضعف في معدل تضخم الأجور.

مؤشر عروض الشراء

س. يرجى مقارنة كمية العناصر التي تم شرائها (بالوحدة) هذا الشهر بالوضع في الشهر الماضي.

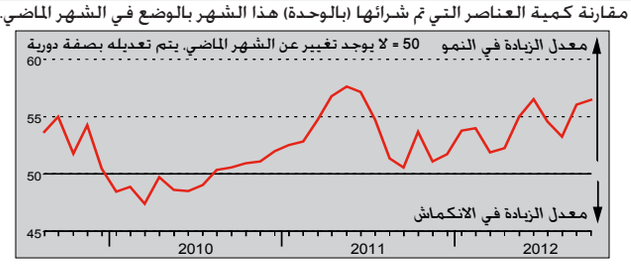

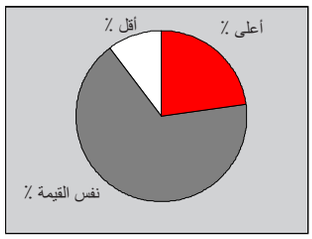

شهد نشاط الشراء لدى شركات القطاع الخاص الإماراتي زيادة حادة في شهر أكتوبر، مع تسارع معدل النمو ووصله إلى أسرع معدل له منذ شهر يونيو. وبذلك تكون المشتريات من مستلزمات الإنتاج قد سجلت زيادةً في كل شهر من الشهور السبع والعشرين الأخيرة. وحيث تم تسجيل زيادة في المشتريات، عزى أعضاء اللجنة هذا الأمر بشكل كبير إلى زيادة متطلبات الإنتاج.

مؤشر المخزون من المشتريات

س. يرجى مقارنة مخزون المشتريات (بالوحدة) بالوضع في الشهر الماضي.

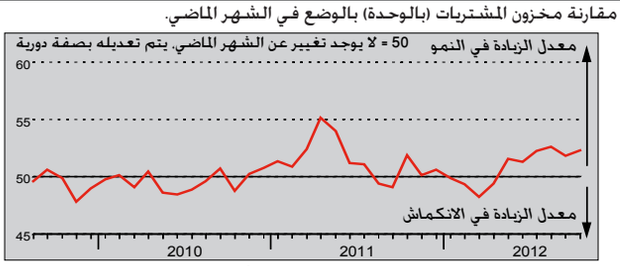

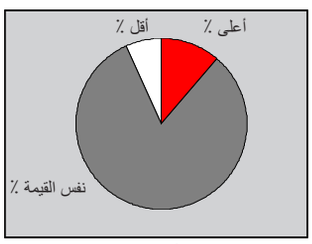

أدت زيادة أعباء العمل مع توقعات نمو الطلبات الجديدة خلال الأشهر المقبلة إلى تراكم مخزون المشتريات من مستلزمات الإنتاج خلال شهر أكتوبر. شهد مخزون مستلزمات الإنتاج زيادة في كل شهر منذ شهر مايو. كانت الزيادة الأخيرة في مخزون مستلزمات الإنتاج معتدلة، وجاءت أعلى من القراءة المسجلة في شهر سبتمبر، مع ارتفاع مؤشر مخزون المشتريات الذي يتم تعديله دوريًا خلال الشهر.

مؤشرات PMI™ الدولية

الاقتصاد العام للملكة العربية السعودية

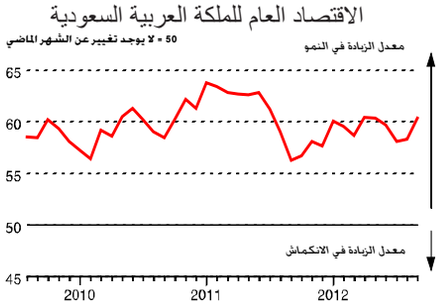

المصدر: SABB، HSBC، Markit.

استمر القطاع السعودي الخاص غير المنتج للنفط في الإبلاغ عن نمو قوي في كل من نشاط الأعمال والطلبات الجديدة خلال شهر سبتمبر. صعد مؤشر مدراء المشتريات (PMI™) في المملكة العربية السعودية من 58.3 نقطة في شهر أغسطس إلى 60.3 نقطة، ليصل بذلك إلى أعلى مستوى له في أربعة أشهر. جاء متوسط قراءة مؤشر مدراء المشتريات (PMI™) خلال الربع الثالث من 2012 (58.9 نقطة) أقل من متوسطه المسجل خلال الربع الثاني، إلا إنه جاء متماشيًا إلى حد كبير مع الاتجاه العام للدراسة.

المؤشر المركب لمنطقة اليورو

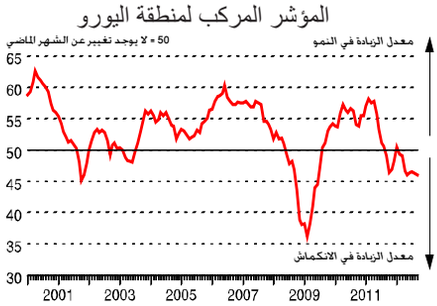

المصدر: Markit.

شهد اقتصاد منطقة اليورو مزيدًا من التراجع مع نهاية الربع الثالث من عام 2012، استمر نشاط الأعمال والطلبات الجديدة في التراجع، مما أدى إلى زيادة فقدان الوظائف. في حين تحرك معدل تضخم التكاليف لأعلى. سجل مؤشر الإنتاج المركب لمؤشر مدراء المشتريات (PMI™) التابع لشركة ماركيت في منطقة اليورو 46.1 نقطة في شهر سبتمبر، ليظل دون المستوى المحايد 50.0 نقطة للشهر الثامن على التوالي.

قطاع الصناعات والخدمات الأمريكي

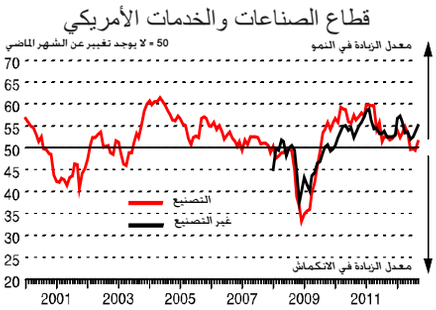

المصدر: معهد إدارة الإمداد (ISM).

شهد مؤشر قطاع الصناعات الأمريكي التحسن الأول له في أربعة أشهر خلال شهر سبتمبر، طبقًا لبيانات PMI™ المشتقة من معهد إدارة التوريدات والتركيب الأمريكي ISM. صعد مؤشر PMI™ من 49.6 نقطة إلى 51.5 نقطة، وأظهر تحسنًا متواضعًا في أوضاع العمل. وقد حقق مؤشر القطاع غير الصناعي مزيدًا من التحسن، مع تسجيل NMI التحسن الأقوى منذ شهر مارس (55.1 نقطة).

ملاحظات على البيانات وطريقة العرض

يستند مؤشر مدراء المشتريات (PMI™) إلى البيانات المجمعة من الإجابات الشهرية على الاستبيانات التي يتم إرسالها للمسئولين التنفيذيين في أكثر من 400 شركة من شركات القطاع الخاص، والتي تم انتقائها بعناية لتمثل الهيكل الحقيقي لاقتصاد الإمارات العربية المتحدة، بما في ذلك التصنيع، والخدمات، والإنشاء، والبيع بالتجزئة. اللجنة متطابقة مع مجموعة التصنيف الصناعي القياسي (SIC)، بناء على إسهام الصناعة في إجمالي الناتج المحلي (GDP). تعكس إجابات الاستبيان حجم التغيير، إن وجد، في الشهر الحالي مقارنة بالشهر الماضي بناء على البيانات التي يتم جمعها في منتصف الشهر. يعرض «التقرير» لكل مؤشر من المؤشرات النسبة المئوية التي توضحها كل إجابة، وصافي التغيير بين رقم أعلى/ أفضل التغييرات وأقل/أسوء الإجابات، ومؤشر «الانتشار». وهذا المؤشر عبارة عن مجموعة من الردود الإيجابية، إضافة إلى أن نصف هذه الإجابات تشير إلى «نفس القيمة».

إن مؤشر مدراء المشتريات (PMI™) هو مؤشر مركب من خمسة مؤشرات فردية تضم القيم التالية المستمدة من استبيانات الشراء والإمداد التالية: الطلبات الجديدة - 0.3، الناتج - 0.25، التوظيف - 0.2، ومواعيد تسليم الموردين - 0.15، مخزون العناصر التي تم شراؤها - 0.1، مع عكس مؤشر مواعيد التسليم بحيث تتحرك في اتجاه قابل للمقارنة.

تعتبر مؤشرات الانتشار ذات خصائص مؤشرات رئيسية، وهي ملخص قياس مناسب يوضح الاتجاه السائد للتغيير. تشير قراءة المؤشر الأعلى من 50 إلى زيادة شاملة في المتغير، والأدنى من 50 إلى الانخفاض. لا تقم ماركيت Markit بتعديل بيانات الدراسة الأساسية بعد النشر الأول، في حين يمكن إعادة النظر في عوامل التعديل الموسمية من حين لآخر وفقاً لما يقتضيه الأمر الذي سيؤثر على سلسلة البيانات التي يتم تعديلها بصفة موسمية.

تحذير

تمتلك Markit Economics Limited حقوق الملكية الفكرية لمؤشر الأداء الاقتصادي (PMI™) لشركة HSBC الإمارات العربية المتحدة. ولا يسمح بأي استخدام غير مصرح، يتضمن على سبيل المثال لا الحصر، النسخ، أو التوزيع، أو النشر، أو نقل البيانات بأي وسيلة كانت دون موافقة مسبقة من مجموعة Markit. ولا تتحمل مجموعة Markit أي مسئولية، أو التزام حيال المحتوى أو المعلومات («البيانات») الواردة في هذا التقرير، أو أي أخطاء، أو حالات عدم الدقة، أو حالات الحذف، أو تأخير للبيانات، أو عن أي إجراء يتخذ على أساس هذا التقرير. ولا تتحمل مجموعة Markit أي مسئولية في أي حال من الأحوال عن الأضرار الخاصة، أو العارضة، أو التبعية التي تنتج عن استخدام البيانات الواردة في التقرير. يعتبر Purchasing Managers' Index™ وPMI™ علامات تجارية مسجلة باسم Markit Economics Limited، ويقوم HSBC باستخدام العلامات الواردة أعلاه بموجب ترخيص. تعتبر كلمة Markit وشعار Markit علامات تجارية مسجلة باسم Markit Group Limited

All Intellectual Property Rights owned by Markit Economics Limited