compiled by markit

مؤشر مدراء المشتريات لبنك HSBC لعام 2012

يحظر النشر حتى 09:30 (توقيت دبي) 4 يناير 2012

مؤشر PMI™ لبنك HSBC بالإمارات العربية المتحدة

تراجع مؤشر مدراء المشتريات (PMI™) لأدنى مستوى له في أربعة أشهر مع تراجع نمو الطلبات الجديدة وركود التوظيف

النتائج الأساسية:

- وصول معدلات الزيادة في النشاط والأعمال الجديدة لأدنى مستوى لها على مدار ثلاثة أشهر في الأولى وأربعة أشهر في الثانية
- مستويات التوظيف لم تشهد تغييرًا منذ شهر نوفمبر
- تراجع ضغوط الأسعار

أشارت بيانات الدراسة إلى وجود تراجع في نمو القطاع الخاص الإماراتي غير العامل بالمجال النفطي. حيث شهد كل من الإنتاج وإجمالي الأعمال الجديدة نموًا بمعدلات ضعيفة، في حين ظلت مستويات التوظيف دون تغيير. كما أشارت البيانات أيضًا إلى استمرارية استنزاف الأعمال المتراكمة لدعم النشاط.

هبط مؤشر مدراء المشتريات (PMI™) لمجموعة HSBC في الإمارات العربية المتحدة من 52.5 نقطة في شهر نوفمبر إلى أدنى قراءة له في أربعة شهور مسجلاً 51.7 نقطة في شهر ديسمبر مما يشير إلى تحسن ضعيف في أوضاع العمل. مؤشر مدراء المشتريات (PMI™) هو مؤشر مركب تم تصميمه لتقديم مقياسًا رقميًا بسيطًا يسهل عملية فهم الأداء الاقتصادي للقطاع الخاص غير العامل بمجال النفط.

استمر إنتاج القطاع الخاص الإماراتي غير العامل بالمجال النفطي في الزيادة خلال فترة الدراسة الأخيرة. وعلى الرغم من ذلك، فقد شهد معدل الزيادة تراجعًا منذ شهر نوفمبر ووصل إلى أدنى مستوياته في ثلاثة أشهر، مما يعكس اتجاهًا من التراجع في نمو الأعمال الجديدة واستنزافًا أقل وضوحًا في الأعمال غير المنجزة. وبتقسيم الشركات بحسب الحجم، أظهرت البيانات أن التوسع كان مدفوعًا بواسطة الشركات الصغيرة في شهر ديسمبر.

ارتفع إجمالي الطلبات الجديدة الواردة بوتيرة أضعف خلال شهر ديسمبر. وعلى الرغم من ذلك، فإن معدل نمو التباطؤ كان هامشيًا فقط وظل معدل الزيادة قويًا. لاحظ أكثر من 27% من أعضاء لجنة الدراسة زيادة الأعمال الجديدة منذ شهر نوفمبر، وأشاروا إلى قوة أوضاع السوق والحملات الترويجية الناجحة وطرح المنتجات الجديدة.

كما شهدت أعمال التصدير الجديدة توسعًا بمدى أقل في نهاية الربع الأخير، مع وصول معدل الزيادة إلى أدنى مستوى له في عام ونصف. وقد أظهرت التقارير أن أوضاع العمل الصعبة في الخارج قد أعاقت الطلب.

أدت الكفاءة في تجهيز الطلبات إلى جانب القدرة على إدارة أعباء العمل إلى استنزاف الأعمال المتراكمة خلال شهر ديسمبر. وعلى الرغم من ذلك، فإن معدل التراجع قد وصل إلى أضعف مستوى له خلال فترة التراجع الحالية المستمرة منذ ستة أشهر.

كما أن الموردين قد عملوا بكفاءة خلال شهر ديسمبر. فقد شهدت المهل الزمنية المستغرقة في تسليم مستلزمات الإنتاج قصرًا وبأكبر مدى منذ شهر أبريل 2010. وقد تم الإبلاغ عن الدفع الفوري للمبالغ المستحقة عن البضائع، وعلاقات العمل القوية مع الموردين وجهود الموردين الرامية إلى تأمين المزيد من الطلبات على أنها العوامل الرئيسية لتحسن الأداء.

واستجابة لنمو الطلبات الجديدة، فضلاً عن توقعات زيادة قوة الطلب، قامت شركات القطاع الخاص الإماراتي غير النفطية بزيادة مخزون مستلزمات الإنتاج لديها خلال شهر ديسمبر. وعلى الرغم من ذلك، فلم يشهد التوظيف زيادة. وللمرة الأولى في تاريخ الدراسة، لم تشهد مستويات التوظيف تغييرًا.

ظلت أسعار البيع الخاصة بمنتجات وخدمات شركات القطاع الخاص الإماراتي غير النفطية ثابتة إلى حد كبير في نهاية الربع الأخير. جاء هذا بعد ثلاثة أشهر من التضخم المعتدل. وكانت المنافسة القوية هي السبب الرئيسي لبطء معدل الزيادة، طبقًا لما أورده المشاركون في الدراسة.

وقد شهدت ضغوط إجمالي أسعار مستلزمات الإنتاج تراجعًا في شهر ديسمبر، بعد تصاعدها خلال الشهرين السابقين. كانت الزيادة الأخيرة هي الزيادة الأضعف منذ شهر فبراير وقد عكست زيادة أبطأ في أسعار الشراء، فضلاً عن تراجع طفيف في تكاليف التوظيف.

مؤشر مدراء المشتريات لبنك HSBC بالإمارات العربية المتحدة (PMI™)

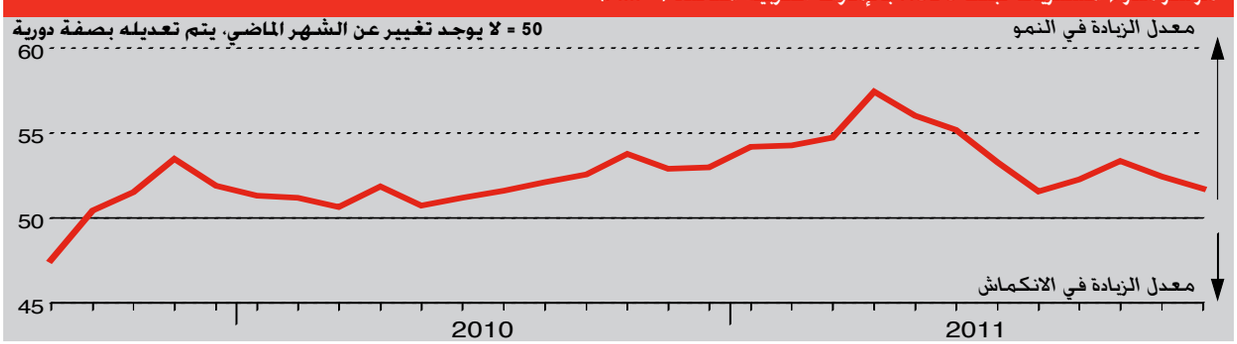

يعتبر مؤشر مدراء المشتريات الرئيسي (PMI™) الإمارات العربية المتحدة مؤشر مركب تم تصميمه ليعطي نظرة عامة على النشاط/ الاقتصاد في القطاع الخاص الإماراتي غير العامل في النفط. يتم أخذ المؤشرات من المؤشرات الفردية على نطاق واسع والتي تقيس التغيرات في الإنتاج، الطلبات الجديدة، التوظيف، مواعيد تسليم الموردين ومخزون البضائع المشتراة. تشير قراءة مؤشر مدراء المشتريات (PMI™) التي تسجل أقل من 50.0 نقطة إلى وجود تراجع عام في الاقتصاد؛ بينما تشير القراءة التي تسجل أعلى من 50.0 نقطة إلى توسع عام. أما القراءة التي تسجل 50.0 نقطة فهي تشير إلى عدم وجود تغيير. كلما زاد الفرق بين القراءة وبين 50.0 نقطة، زاد معدل التغير المسجل من قبل المؤشر. يعتبر PMI™ و Purchasing Managers' Index™ علامات تجارية مسجلة باسم Markit Economics Limited. ويقوم HSBC باستخدام العلامات الواردة أعلاه بموجب ترخيص. تعتبر كلمة Markit وشعار Markit علامات تجارية مسجلة باسم Markit Group Limited.

HSBC
The world's local bank

markit™

مؤشر الإنتاج

س. يرجى مقارنة معدل الإنتاج/الإنتاجية هذا الشهر مع معدل الإنتاج/الإنتاجية الشهر الماضي.

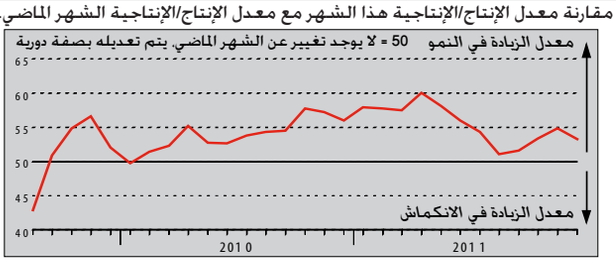

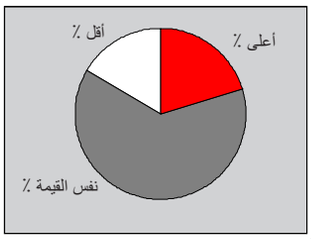

شهد القطاع الخاص الإماراتي غير العامل بالمجال النفطي نموًا قويًا خلال شهر ديسمبر. رغم أن معدل الزيادة شهد اعتدالاً منذ شهر نوفمبر ووصل لأدنى مستوى له في ثلاثة أشهر وكان دون المتوسط العام على مدار الدراسة. سجل 20% من الشركات التي تم رصدها زيادة في الإنتاج، مع التعليق على الزيادة في الأعمال الجديدة. وبتقسيم الشركات على حسب الحجم، سجلت الشركات الصغيرة الأداء الأقوى.

مؤشر الطلبات الجديدة

س. يرجى مقارنة مستوى الطلبات الجديدة/العمل الجديد (في الإمارات العربية المتحدة وللتصدير) هذا الشهر بالوضع في الشهر الماضي.

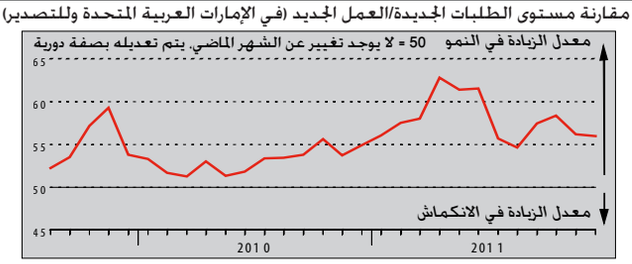

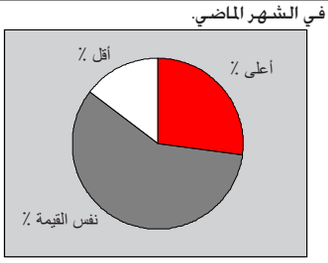

اتجه مؤشر الطلبات الجديدة الذي يتم تعديله دوريًا في كلا الاتجاهين بشكل كبير خلال شهر ديسمبر، مشيرًا إلى زيادة أخرى قوية في إجمالي الأعمال الجديدة المستلمة. وقد أشار المشاركون في الدراسة إلى أن أوضاع السوق الجيدة، والأنشطة الترويجية الناجحة وطرح المنتجات الجديدة قد دعمت الطلب.

طلبات التصدير الجديدة

س. يرجى مقارنة مستوى طلبات التصدير الجديدة التي تم تلقيها هذا الشهر بالوضع في الشهر الماضي.

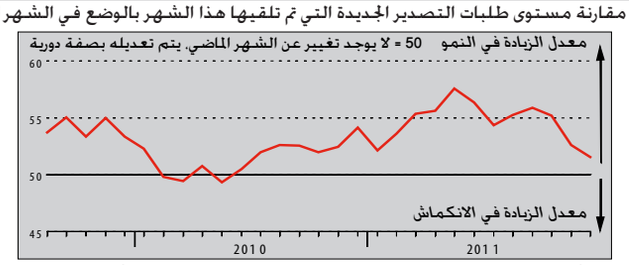

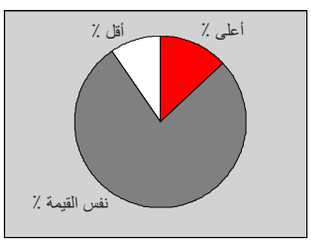

استمر تراجع نمو أعمال التصدير الجديدة خلال فترة الدراسة الأخيرة، ووصل إلى أدنى مستوى له على مدار ثمانية عشرة شهرًا. كانت زيادة ديسمبر معتدلة فقط وكانت على العكس من الزيادات المسجلة في منتصف العام. وأشارت التقارير إلى أن أوضاع العمل غير المواتية في الخارج قد أثرت سلبًا على الطلب في بعض الحالات.

مؤشر تراكم الأعمال غير المنجزة

س. يرجى مقارنة مستوى الأعمال المعلقة في شركتك هذا الشهر بالوضع في الشهر الماضي.

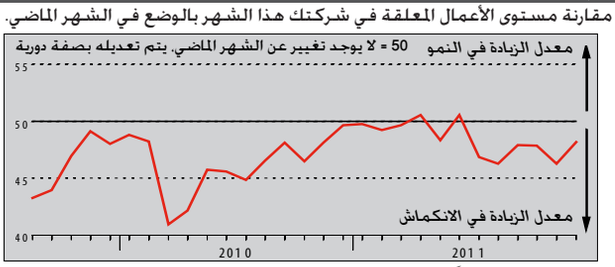

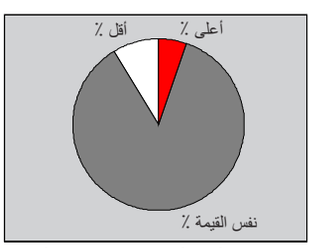

شهدت الأعمال غير المنجزة هبوطًا للشهر السادس على التوالي خلال شهر ديسمبر، وإن كان ذلك بأضعف وتيرة في هذا السياق. وقد أشار أعضاء اللجنة إلى أن تقلص الأعمال المتراكمة جاء نتيجة القدرة على السيطرة على أعباء العمل وكفاءة تجهيز الطلبات. وجدير بالذكر أن الأعمال المعلقة قد شهدت زيادة مرتين فقط (أبريل 2011 ويونيو 2011)، وذلك على مدار تاريخ الدراسة التي بدأت منذ 29 شهرًا.

مؤشر مواعيد تسليم الموردين

س. يرجى مقارنة مواعيد تسليم الموردين (مع اعتبار الحجم) هذا الشهر بالوضع في الشهر الماضي.

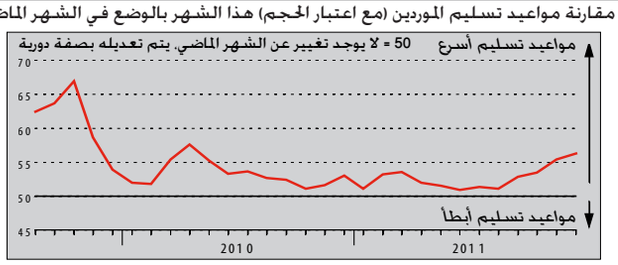

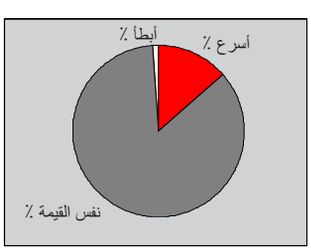

شهدت المهل الزمنية المستغرقة في تسليم مستلزمات الإنتاج إلى شركات القطاع الخاص الإمارات غير النفطية قصرًا خلال شهر ديسمبر، وذلك إلى أكبر مدى منذ شهر أبريل 2010. وقد ذكر المشاركون في الدراسة شروط الدفع الجيدة والعلاقات القوية مع العملاء وذلك إلى جانب جهود الموردين الرامية إلى تأمين المزيد من الأعمال الجديدة على أنها العوامل الرئيسية خلف تحسن أداء الموردين.

All Intellectual Property Rights owned by Markit Economics Limited

مؤشر التوظيف

س. يرجى مقارنة مستوى التوظيف في وحدتك بالوضع في الشهر الماضي.

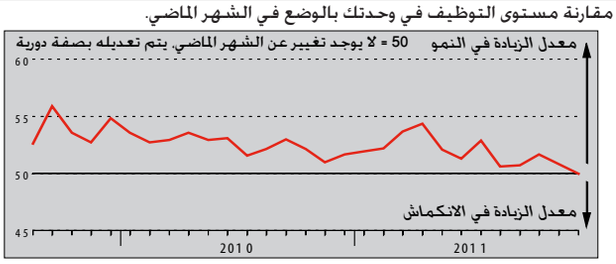

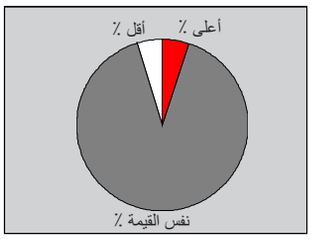

شهد التوظيف لدى شركات القطاع الخاص الإماراتي غيرالعامل بالمجال النفطي ركودًا في شهر ديسمبر. وذلك للمرة الأولى في تاريخ الدراسة التي بدأت منذ 29 شهرًا. وحيث تم تسجيل زيادة في التوظيف. علق أعضاء اللجنة على زيادة الطلبات الجديدة والتوقعات بزيادة الطلب فضلاً عن إفتتاح وحدات عمل جديدة. في الوقت ذاته. تم ربط فقدان الوظائف بالاستقالات أو تدني أعباء العمل.

مؤشر أسعار الإنتاج

س. يرجى مقارنة متوسط السعر الذي دفعته هذا الشهر بالوضع في الشهر الماضي.

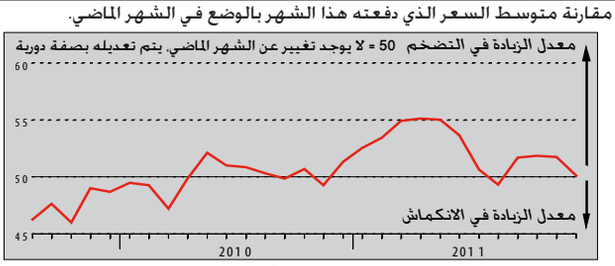

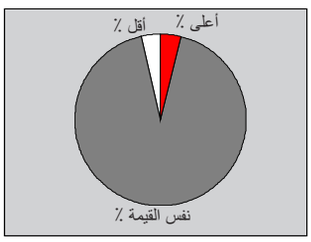

جاءت الأسعار لدى القطاع الخاص الإماراتي غير العامل بالمجال النفطي دون تغيير إلى حد كبير في نهاية الربع الأخير. وذلك بعد زيادات متواضعة خلال الشهور الثلاث السابقة. حيث أبقت الغالبية العظمى من أعضاء لجنة الدراسة (92%) على الأسعار لديها منذ شهر نوفمبر. في 3.9% من الحالات التي شهدت زيادة في الأسعار. ذكرت الشركات زيادة تكاليف مستلزمات الإنتاج. في الوقت ذاته لاحظت 3.6% من الشركات التي رصدتها الدراسة تراجع أسعار البيع وأشارت إلى قوة المنافسة.

مؤشر إجمالي أسعار مستلزمات الإنتاج

س. يرجى مقارنة إجمالي متوسط سعر المستلزمات هذا الشهر بالوضع في الشهر الماضي.

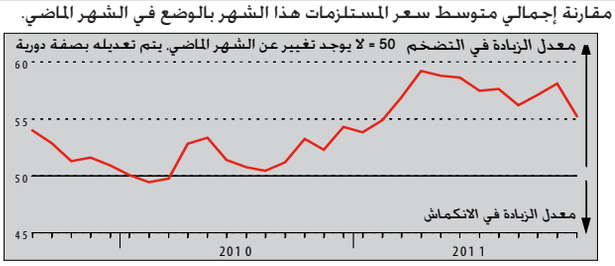

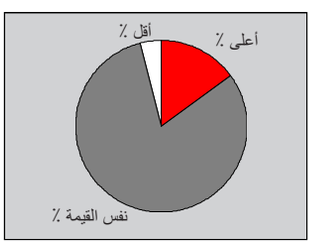

تم تسجيل تضخم في إجمالي أسعار مستلزمات الإنتاج في شهر ديسمبر وذلك للشهر الثاني والعشرين على التوالي. وعلى الرغم من ذلك. فإن الزيادة الأخيرة كانت الأقل وضوحًا منذ شهر فبراير. وقد أشارت البيانات إلى أن التباطؤ في تضخم إجمالي أسعار مستلزمات الإنتاج يعكس زيادة أسعار الشراء وهبوط طفيف في تكاليف التوظيف.

تكاليف مستلزمات الإنتاج: مؤشر أسعار الشراء

س. يرجى مقارنة سعر مشترياتك (مع اعتبار الحجم) هذا الشهر بالوضع في الشهر الماضي.

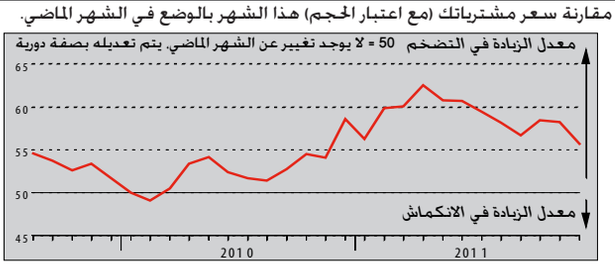

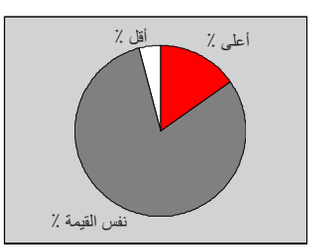

استمرت الأسعار التي تدفعها شركات القطاع الخاص الإماراتي غير النفطية لمستلزمات الإنتاج في الزيادة خلال شهر ديسمبر. وعلى الرغم من ذلك. فإن التضخم قد تراجع إلى أضعف وتيرة له على مدار أكثر من عام. أظهرت التقارير أن هذا التباطؤ عكس تدني أسعار مواد خام محددة. كما أظهرت البيانات أن تضخم أسعار الشراء كان الأقوى لدى الشركات الصغيرة والكبيرة.

تكاليف مستلزمات الإنتاج: مؤشر تكاليف الموظفين

س. يرجى مقارنة متوسط السعر الذي دفعته كرواتب/أجور هذا الشهر بالوضع في الشهر الماضي.

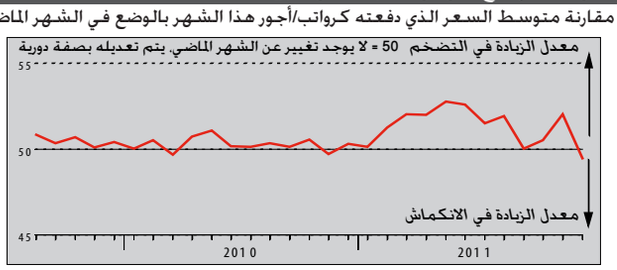

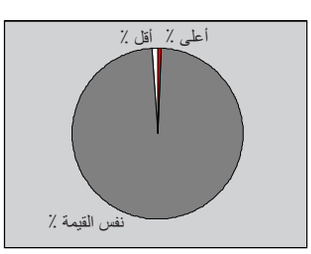

هبط متوسط الأجور والرواتب لدى شركات القطاع الخاص الإماراتي غير العاملة بالنفط خلال شهر ديسمبر وذلك للمرة الأولى منذ شهر نوفمبر 2010. وإن كان ذلك هامشيًا فقط. وقد أبلغت الغالبية العظمى من الشركات التي تم رصدها (98%) عدم تغيير في تكاليف التوظيف. فقط 1.1% من المشاركين سجلت تراجعًا في أجور ورواتب العاملين لديها. مقابل 0.7% سجلت زيادة.

مؤشر عروض الشراء

س. يرجى مقارنة كمية العناصر التي تم شرائها (بالوحدة) هذا الشهر بالوضع في الشهر الماضي.

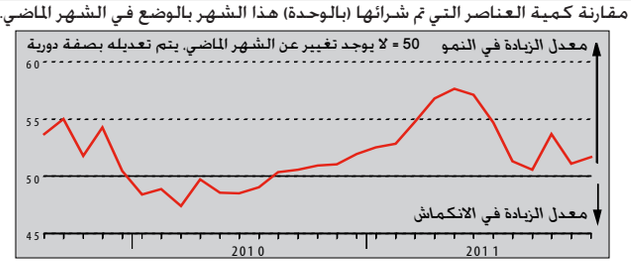

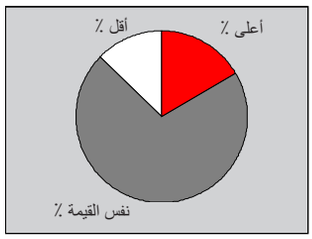

أدت زيادة أنشطة الأعمال الجديدة وتوقعات تحسن الطلب إلى قيام شركات القطاع الخاص الإماراتي غير العاملة بالنفط بزيادة حجم المشتريات في نهاية الربع الأخير. وقد شهد نشاط الشراء زيادة للشهر السابع عشر على التوالي. وبوتيرة أسرع بشكل طفيف. قامت الشركات الصغيرة بزيادة حجم المشتريات بدرجة أكبر من الشركات الكبيرة والشركات المتوسطة.

مؤشر المخزون من المشتريات

س. يرجى مقارنة مخزون المشتريات (بالوحدة) بالوضع في الشهر الماضي.

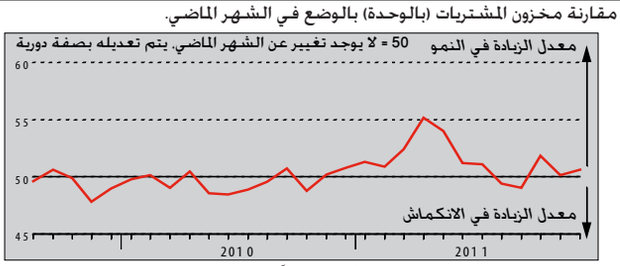

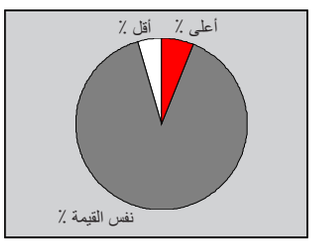

شهد مخزون مستلزمات الإنتاج تراكمًا بوتيرة أسرع قليلاً خلال شهر ديسمبر. بعد تراجع النمو مقتربًا من الركود خلال شهر نوفمبر. وقد عكس تحسن معدل التوسع زيادة حادة في نشاط الشراء. وعلى الرغم من ذلك من ذلك، فإن تراكم المخزون جاء هامشيًا فقط ودون مستواه في شهر أكتوبر والذي كان أعلى مستوى في خمسة أشهر.

مؤشرات PMI™ الدولية

الاقتصاد العام للملكة العربية السعودية

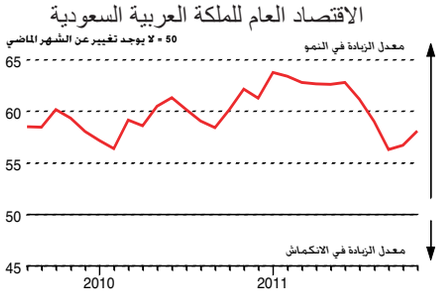

المصدر: Markit.

استمرت أوضاع العمل لدى شركات القطاع الخاص السعودي غير النفطية في التحسن خلال شهر نوفمبر. مع صعود كل من النشاط والطلبات الجديدة والتوظيف بمعدلات أسرع. ورغم ذلك فإن التوسعات في كل من الإنتاج والتوظيف ظلت دون الاتجاه. أدى تحسن المكونات الرئيسية لمؤشر مدراء المشتريات (*PMI™*) إلى ارتفاع المؤشر، حيث صعد من 56.7 نقطة في شهر أكتوبر إلى 58.1 نقطة.

المؤشر المركب لمنطقة اليورو

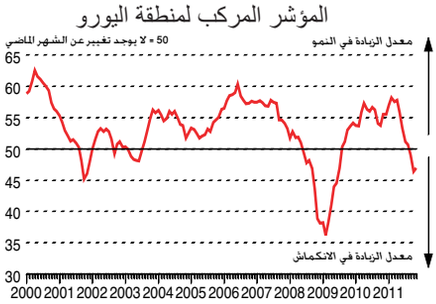

المصدر: Markit.

شهد اقتصاد القطاع الخاص في منطقة اليورو تراجعًا للشهر الثالث على التوالي في شهر نوفمبر. أظهر مؤشر الإنتاج المركب التابع لمؤشر مدراء المشتريات (*PMI™*) في منطقة اليورو تحررًا طفيفًا في معدل التراجع بصعوده من 46.5 نقطة في شهر أكتوبر إلى 47.0 نقطة في شهر نوفمبر. تراجع الإنتاج لقطاعي الصناعات والخدمات مجتمعين في كافية الأسواق الناشئة الأربعة الكبرى للمرة الأولى منذ شهر يوليو 2009.

قطاع الصناعات والخدمات الأمريكي

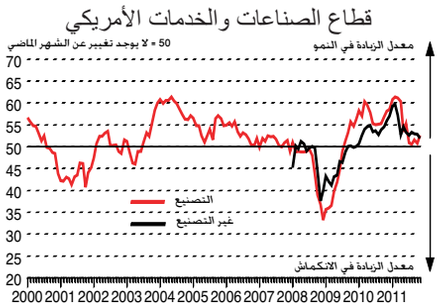

المصدر: معهد إدارة الإمداد (ISM).

صعد مؤشر مدراء المشتريات (*PMI™*) لمعهد إدارة التوريدات الأمريكي ISM للتصنيع إلى أعلى ارتفاع له في خمسة أشهر بصعوده من 50.8 نقطة في شهر أكتوبر إلى 52.7 نقطة في شهر نوفمبر. وجاء هذا الاتجاه المتصاعد مدعومًا بزيادات حادة في مؤشرات الإنتاج والطلبات الجديدة. في الوقت ذاته هبط المؤشر غير الصناعي إلى أدنى مستوى له خلال 22 شهر بعد هبوطه من 52.9 نقطة إلى 52.0 نقطة. وقد ألقى تراجع التوظيف عبئًا على المؤشر غير الصناعي NMI، والذي حدث بالرغم من النمو الحاد في النشاط والأعمال الجديدة.

ملاحظات على البيانات وطريقة العرض

يستند مؤشر مدراء المشتريات (*PMI™*) إلى البيانات المجمعة من الإجابات الشهرية على الاستبيانات التي يتم إرسالها للمسئولين التنفيذيين في أكثر من 400 شركة من شركات القطاع الخاص، والتي تم انتقائها بعناية لتمثل الهيكل الحقيقي لاقتصاد الإمارات العربية المتحدة، بما في ذلك التصنيع، والخدمات، والإنشاء، والبيع بالتجزئة. اللجنة متطابقة مع مجموعة التصنيف الصناعي القياسي (SIC)، بناء على إسهام الصناعة في إجمالي الناتج المحلي (GDP). تعكس إجابات الاستبيان حجم التغيير، إن وجد، في الشهر الحالي مقارنة بالشهر الماضي بناء على البيانات التي يتم جمعها في منتصف الشهر. يعرض «التقرير» لكل مؤشر من المؤشرات النسبة المئوية التي توضحها كل إجابة، وصافي التغيير بين رقم أعلى/ أفضل التغييرات وأقل/أسوء الإجابات، ومؤشر «الانتشار». وهذا المؤشر عبارة عن مجموعة من الردود الإيجابية، إضافة إلى أن نصف هذه الإجابات تشير إلى «نفس القيمة».

إن مؤشر مدراء المشتريات (*PMI™*) هو مؤشر مركب من خمسة مؤشرات فردية تضم القيم التالية المستمدة من استبيانات الشراء والإمداد التالية: الطلبات الجديدة - 0.3، الناتج - 0.25، التوظيف - 0.2، ومواعيد تسليم الموردين - 0.15، مخزون العناصر التي تم شراؤها - 0.1، مع عكس مؤشر مواعيد التسليم بحيث تتحرك في اتجاه قابل للمقارنة.

تعتبر مؤشرات الانتشار ذات خصائص مؤشرات رئيسية، وهي ملخص قياس مناسب يوضح الاتجاه السائد للتغيير. تشير قراءة المؤشر الأعلى من 50 إلى زيادة شاملة في المتغير، والأدنى من 50 إلى الانخفاض. لا تقم ماركيت Markit بتعديل بيانات الدراسة الأساسية بعد النشر الأول، في حين يمكن إعادة النظر في عوامل التعديل الموسمية من حين لآخر وفقاً لما يقتضيه الأمر الذي سيؤثر على سلسلة البيانات التي يتم تعديلها بصفة موسمية.

تحذير

تمتلك Markit Economics Limited حقوق الملكية الفكرية لمؤشر الأداء الاقتصادي (*PMI™*) لشركة HSBC الإمارات العربية المتحدة. ولا يسمح بأي استخدام غير مصرح. يتضمن على سبيل المثال لا الحصر، النسخ، أو التوزيع، أو النشر، أو نقل البيانات بأي وسيلة كانت دون موافقة مسبقة من مجموعة Markit. ولا تتحمل مجموعة Markit أي مسئولية، أو التزام حيال المحتوى أو المعلومات («البيانات») الواردة في هذا التقرير، أو أي أخطاء، أو حالات عدم الدقة، أو حالات الحذف، أو تأخير للبيانات، أو عن أي إجراء يتخذ على أساس هذا التقرير. ولا تتحمل مجموعة Markit أي مسئولية في أي حال من الأحوال عن الأضرار الخاصة، أو العارضة، أو التبعية التي تنتج عن استخدام البيانات الواردة في التقرير. يعتبر *Purchasing Managers' Index™* و*PMI™* علامات تجارية مسجلة باسم Markit Economics Limited، ويقوم HSBC باستخدام العلامات الواردة أعلاه بموجب ترخيص. تعتبر كلمة Markit وشعار Markit علامات تجارية مسجلة باسم Markit Group Limited

All Intellectual Property Rights owned by Markit Economics Limited